

A thick dark blue vertical bar runs down the left side of the page. A blue arrow-shaped banner points to the right from this bar, containing the date. In the bottom left corner, several thin, curved lines in dark blue and light grey sweep upwards and to the right.

15-8-2018

Manual de usuario


Sistema de Administración de
Expedientes Médicos

Freddy Soto Murillo
Daniel Murillo Sánchez
PROYECTO GRADUACIÓN UTN



SISTEMA DE ADMINISTRACION DE EXPEDIENTES MEDICOS

Para ingresar al sistema dar clic en el link de Iniciar Sesión ubicado en la parte superior derecha de la página principal.

SAEM

Iniciar Sesión

Inicio de sesión

E-Mail

Contraseña

☐ Recuérdame

Ingresar

[Olvidaste tu contraseña?](#)

Aparecerá la pantalla de inicio de sesión, para lo cual se seguirán los siguientes pasos:

1. Introducir el correo previamente registrado.
2. Introducir la contraseña correspondiente con el correo que se está introduciendo.
3. Dar clic en el botón de ingresar.

Después de realizar estas acciones se le redirigirá al panel de control del sistema.

Nota: Si el usuario olvido su contraseña, podrá dar clic sobre el link “Olvidaste tu contraseña?” lo cual lo llevara a la sección de recuperación de contraseña.

Resetear Contraseña

E-Mail

Enviar enlace para restablecer contraseña

En la sección de recuperación de contraseña se le solicitara al usuario digitar el correo de usuario correspondiente. Al hacer esto se le enviara un link de recuperación de contraseña al respectivo correo.

Reestablecer contraseña

Correo electrónico

Contraseña

Confirmar contraseña

Reestablecer contraseña

Al realizar clic en un link de recuperación de contraseña se desplegara una pantalla que le solicitara el correo, una contraseña nueva y la confirmación de esta contraseña. Después de realizar estas acciones se le redirigirá al panel de control del sistema.

SAEM Inicio Administración ▾ Control de Expedientes ▾ Citas ▾ Daniel Murillo Sanchez ▾

Bienvenido Daniel Murillo Sanchez

Desde aquí podrá visualizar la información más importante de sus pacientes y consultas para este día.

[+Registrar Paciente](#)

Consulta para hoy

Paciente agendados para hoy 15-08-2018

Hora	Paciente	Descripción
11:00:00	Daniel Murillo Sánchez	tobillo

En el panel de control del sistema se encontrar información rápida como las citas del día.

En el menú del sistema podremos encontrar las diferentes funcionalidades que posee el sistema. A continuación se explicaran las mismas.

SAEM Inicio Administración ▾ Control de Expedientes ▾ Citas ▾ Daniel Murillo Sanchez ▾

Usuarios

En primer lugar encontramos el acceso a la administración de usuarios. Donde se podrán crear y editar usuarios.

SAEM Inicio Administración ▾ Control de Expedientes ▾ Citas ▾ Daniel Murillo Sanchez ▾

Pacientes

Luego tenemos el Control de expedientes y en este encontramos el módulo de pacientes. Donde se podrán crear, modificar y realizar algunas funcionalidades

SAEM Inicio Administración ▾ Control de Expedientes ▾ Citas ▾ Daniel Murillo Sanchez ▾

Asignar Citas
Recordatorio de citas

Después está el módulo de citas donde podemos asignar citas a pacientes y el recordatorio de citas que permitirá enviar una notificación al correo del paciente sobre su cita.

SAEM Inicio Administración ▾ Control de Expedientes ▾ Citas ▾ Daniel Murillo Sanchez ▾

Cerrar Sesión

Y al finar tenemos al usuario que ha iniciado sesión y el respectivo link de cierre de sesión.

En modulo de usuarios podremos obtener una lista de todos los usuarios que tienen acceso al sistema. Aquí se podran crear y editar usuarios.

Lista de usuarios

<div><div>+ Nuevo Usuario</div><div>Buscar usuario</div><div>Buscar</div></div>			
#	Nombre	E-mail	Acciones
1	Daniel Murillo Sanchez	dgerardo94@gmail.com	<div>Modificar</div>
2	Luis	l@l.com	<div>Modificar</div>
3	Olga	o@o.com	<div>Modificar</div>

Crear usuario

Nuevo usuario

Atrás

Nombre

E-mail

Contraseña

Rol

Seleccione una opción... ▾

Guardar

Nota: El formulario de edición es igual al formulario de creación de usuarios.

Para el formulario de pacientes se encontrara la lista de los respectivos pacientes registrados en el sistema. Desde aquí se gestionara la creación y edición de pacientes, su información de historial clínico, la consulta médica y los reportes clínicos de los pacientes.

Listado de Pacientes

+Nuevo Paciente

Buscar pacientes

Buscar

Cedula	Nombre	Movil	Acciones			
115620288	Daniel Murillo Sánchez	12345678	Modificar	+Historial Clínico	Consulta Medica	Reportes Clinicos
123456789	Mario Eduardo Martinez Aguilar	12345678	Modificar	+Historial Clínico	Consulta Medica	Reportes Clinicos
2131231	sue	12345678	Modificar	+Historial Clínico	Consulta Medica	Reportes Clinicos

Cuando se ingresa al módulo de historial clínico se obtiene acceso al panel para agregar la respectiva información de historial clínico del paciente.

Paciente: Daniel Murillo Sánchez

Diagnóstico

[Ingresar](#)

Patologías

[Ingresar](#)

No Patológicos

[Ingresar](#)

Ginecológico

[Ingresar](#)

Actividad Física









[Ingresar](#)

Observaciones

[Ingresar](#)







Cuando se ingresa al módulo de consulta médica se obtiene acceso al panel para agregar la respectiva información de la consulta del paciente.

Paciente: Daniel Murillo Sánchez

Test Postural Bípedo Posterior  Ingresar	Test Postural Bípedo Anterior  Ingresar	Test Postural Lateral  Ingresar	Test Postural Sedente  Ingresar
Test Postural Evaluación Marcha  Ingresar	Seguimiento  Ingresar	Valoración Goniométrica  Ingresar	Manual Muscular  Ingresar

Cuando se ingresa al módulo de reportes clínicos se obtiene acceso al panel para obtener la respectiva información agregada al historia y en la consulta médica del paciente.

Paciente: Daniel Murillo Sánchez

Reporte de Seguimiento  Ver	Reporte Historial Clínico  Ver	Reporte de Test Postural  Ver	Reporte de Valoración Goniométrica  Ver
Reporte de Valoración Manual Muscular  Ver	Reporte de Antropometría  Ver		

En el módulo de asignar citas se podrá crear, modificar y borrar citas de pacientes.

Hoy < >

agosto 2018

Mes Semana Día

lun.	mar.	mié.	jue.	vie.	sáb.	dom.
30	31	1	2	3	4	5
6	7	8	9	10	11	12
13	14	15	16	17	18	19
9 Iola	11 Daniel Murillo Sánchez	11 Daniel Murillo Sánchez	14 Sue Mora Blanco 15 Mario Eduardo Martir 16 Daniel Murillo Sánchez			
20	21	22	23	24	25	26
27	28	29	30	31	1	2
3	4	5	6	7	8	9

Control de citas

Paciente:

Descripción:

Fecha:

2018-08-17

Hora inicio:

Hora final:

Color:

Agregar

Modificar

Borrar

Cerrar

En el módulo de recordatorio de citas se podrá enviar una notificación a los pacientes que poseen una cita para el siguiente día.

Listado de citas para el día de mañana

Listado de citas			Enviar notificación
Hora	Paciente	Descripción	
16:00:00	Daniel Murillo Sánchez	dgerardo09@outlook.com	
15:00:00	Mario Eduardo Martinez Aguilar	dgerardo94@gmail.com	