

Parcial 1

ISIS3710 - 202510

Programación con tecnologías web

Parcial No. 1

Instrucciones generales

1. Lea completamente las instrucciones antes de iniciar
2. Suba el proyecto a un repositorio en su cuenta personal en GitHub
3. Genere un *release* antes del final de la clase, envíe la URL del repositorio vía BloqueNeon

Contexto del problema

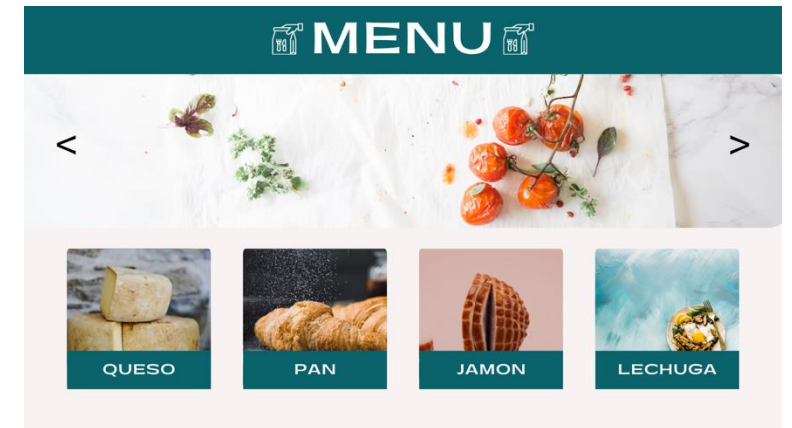

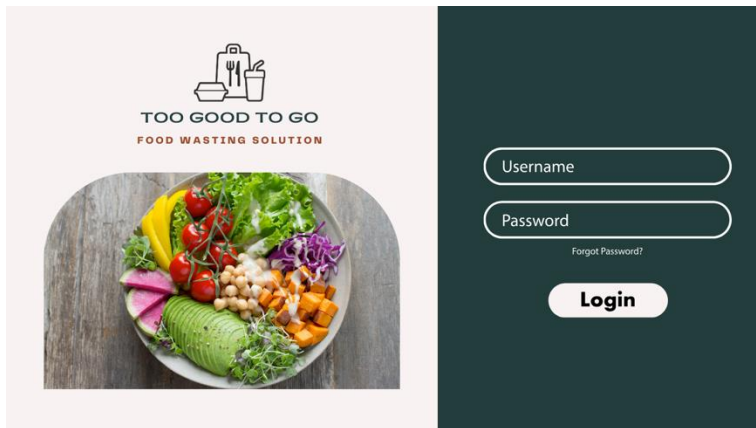
El profesor Camilo está cansado de ver la cantidad de comida que se desperdicia diariamente en los alrededores de la U, para esto quiere crear una app que le permita a los restaurantes cercanos ofrecer los alimentos que no se vendieron diariamente, obviamente a un precio menor. Debido a esto, su tarea como el mejor estudiante del curso de desarrollo con tecnologías web es desarrollar el MVP de la aplicación enfocandose en la parte gráfica. El profesor propone que la app debería tener por lo menos las siguientes tres pantallas:

Pantallas (Clase – 80%)

Login (20%)

Home (25%)

Detalle (35%)



más detalles ->

Login (20%)

$5 < \text{longitudPassword} < 8$



[Forgot Password?](#)

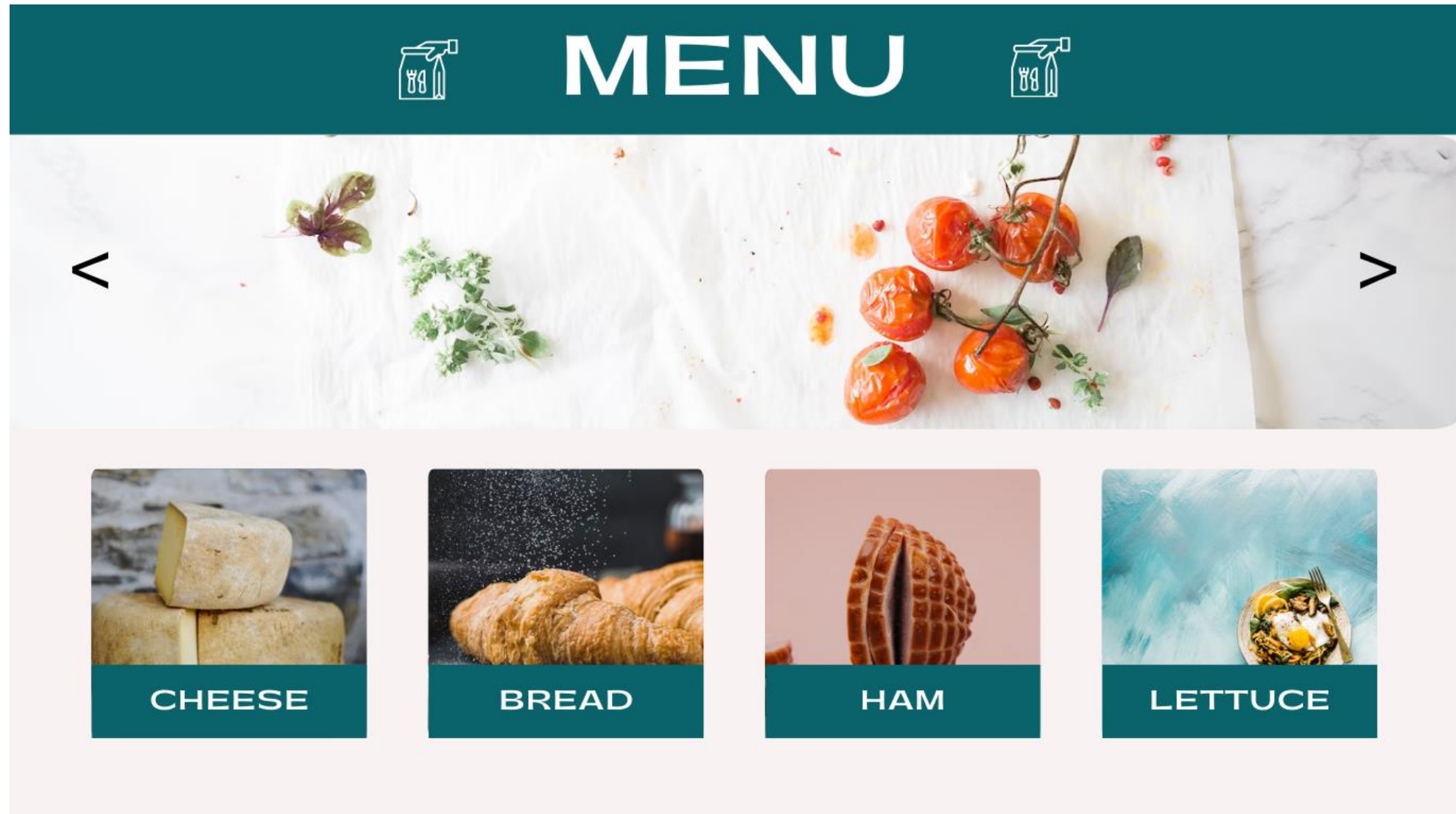
Login

Home (25%)



Detalle (25%) - Aplica para menu, stores y cart

Galería tiene 3 fotos generadas, foto y nombre de productos son generados






STORES



CHEESE



BREAD



HAM



LETTUCE




CART



CHEESE



BREAD



HAM



LETTUCE

Requerimientos Adicionales (Casa – 20%)

I18N (10%) – Puede ser entregado fuera de clase

Los *labels* estáticos de la aplicación deben ser internacionalizables. Asegúrese de soportar al menos dos idiomas (inglés y español).

ReadME (10%) – Puede ser entregado fuera de clase

Agregue a su repositorio un archivo README que contenga un paso a paso para la ejecución de su parcial junto con un reporte de las decisiones y explicando el proceso de desarrollo de su parcial. Debe mencionar los componentes y elementos pertenecientes al ambiente de desarrollo de REACT que haya utilizado dentro de su solución.

Entrega trabajo en clase

Cuando finalice el parcial suba los cambios a su repositorio de GitHub

Haga un *release* en su repositorio con la etiqueta v1.0.0 y el título **parcial_1_clase**.

Suba el enlace del *release* como respuesta a la actividad ***Parcial1*** de Bloque Neón.

Tenga en cuenta que no se revisaran cambios después de este *release*.

OPCIONAL Entrega en casa

Si usted decide realizar en casa la entrega de los dos componentes finales de este examen, debe crear un nuevo *release* a más tardar el domingo a media noche. No es necesario realizar un nuevo envío.