

SENAC  
Campus Santo Amaro

TADS - Análise Desenvolvimento de Sistemas  
PW - Programação Web



## **Plataforma de Consulta Médica Online**

Daniel Pereira Assunção  
Eduardo Margem Cerqueira de Jesus  
Professor: Carlos Veríssimo

São Paulo. SÃO PAULO.

15/03/2024

## **Elementos comuns a todas as páginas**

A escolha dos elementos comuns foi feita de acordo com o que é mais necessário para uma melhor navegação do usuário. Dentre eles: Área de login, menu e rodapé.

**Menu:** No menu o usuário terá acesso as demais páginas do site.

- Área do paciente.
- Profissionais.
- Ajuda (FAQ).

**Área do paciente:** Na área do paciente se encontrará informações pessoais do usuário.

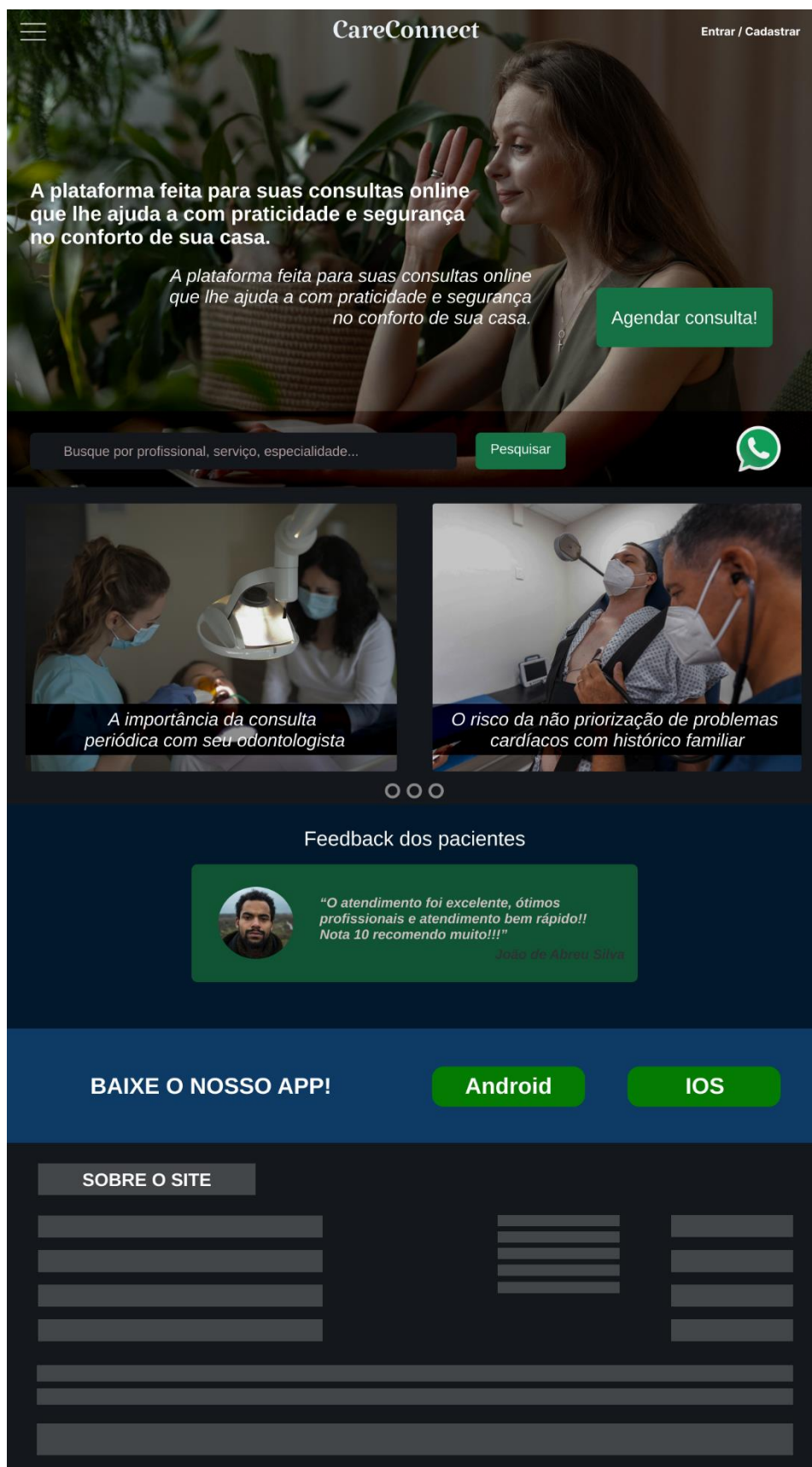
- Dados de cadastro.
- Informações de pagamento.
- Histórico de consultas e agendamentos.
- Prescrições médicas.
- Diagnósticos.
- Exames.
- Receitas solicitadas.

**Rodapé:** Dentro desta área ficará descrito de forma mais técnica a forma de trabalho da plataforma. Será uma “prévia” de quais serviços o usuário pode encontrar no site de uma forma listada.

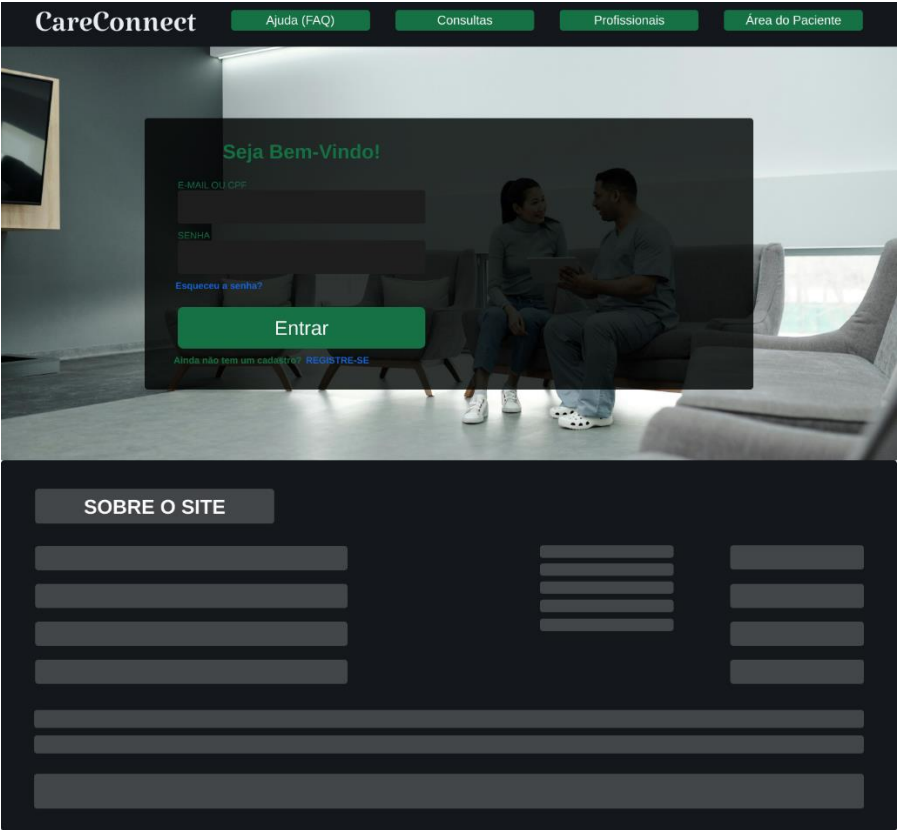
- Constarão informações como métodos de pagamento aceitos pela plataforma.
- Políticas de acesso de dados.
- Segurança e criptografia dos serviços.
- Detalhes sobre os profissionais envolvidos.
- E-mails e números de contato.
- Informações legais sobre a empresa.
- Links de acesso aos serviços de modo a dar mais praticidade a plataforma.

## Estrutura do Site

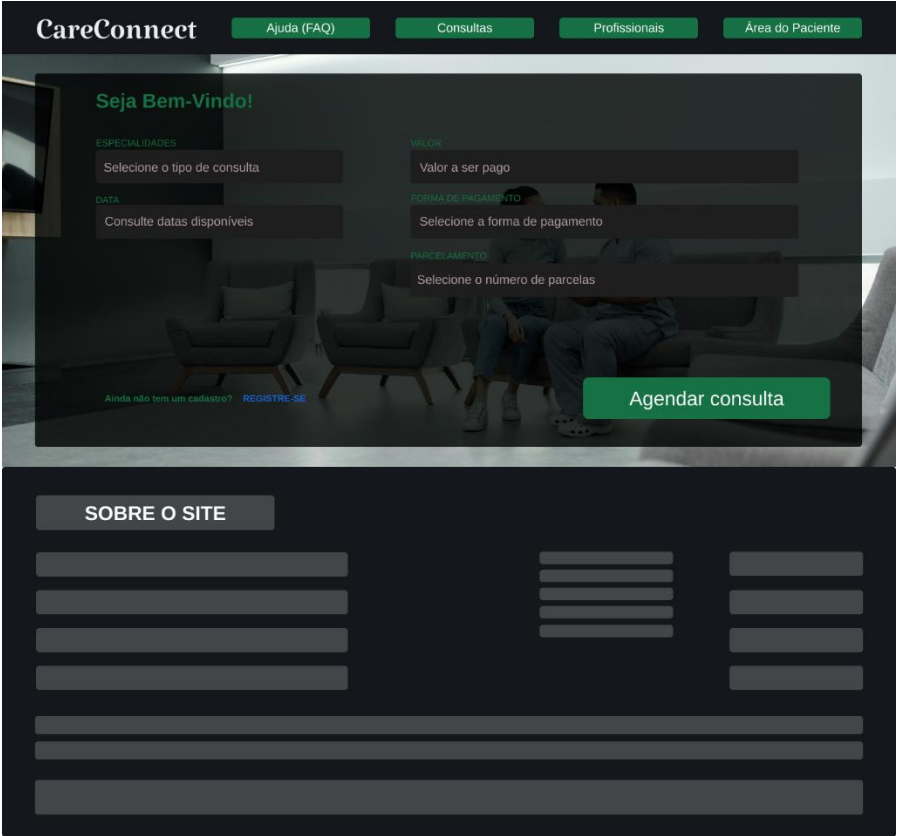
### Página de Início:



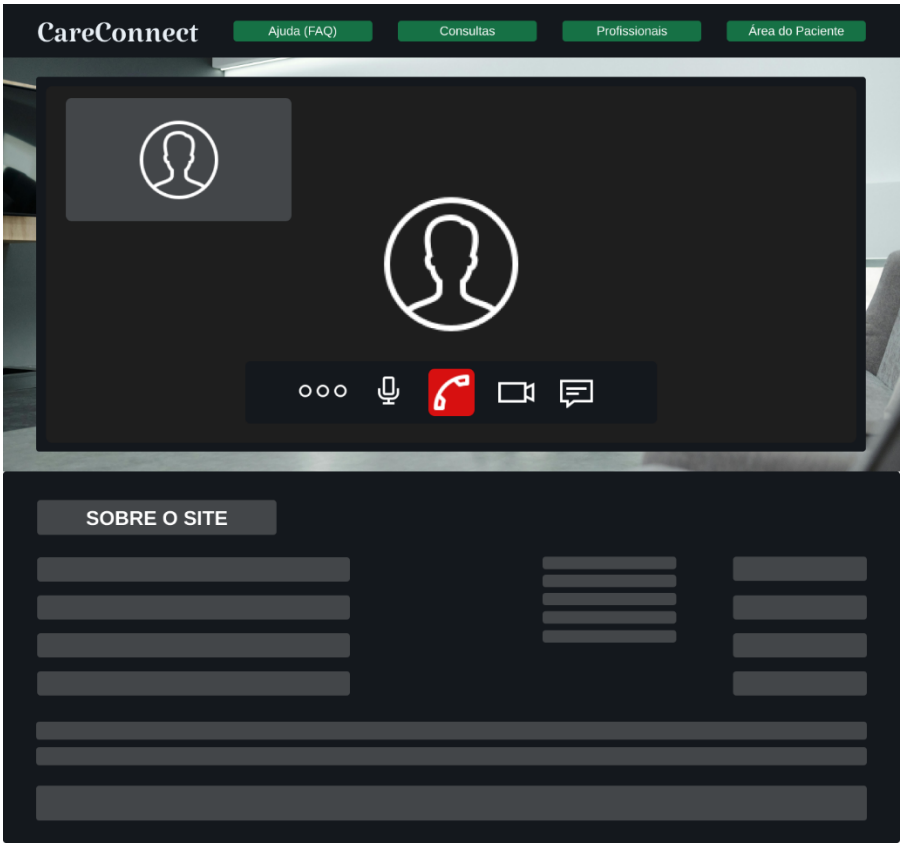
Página de Login:



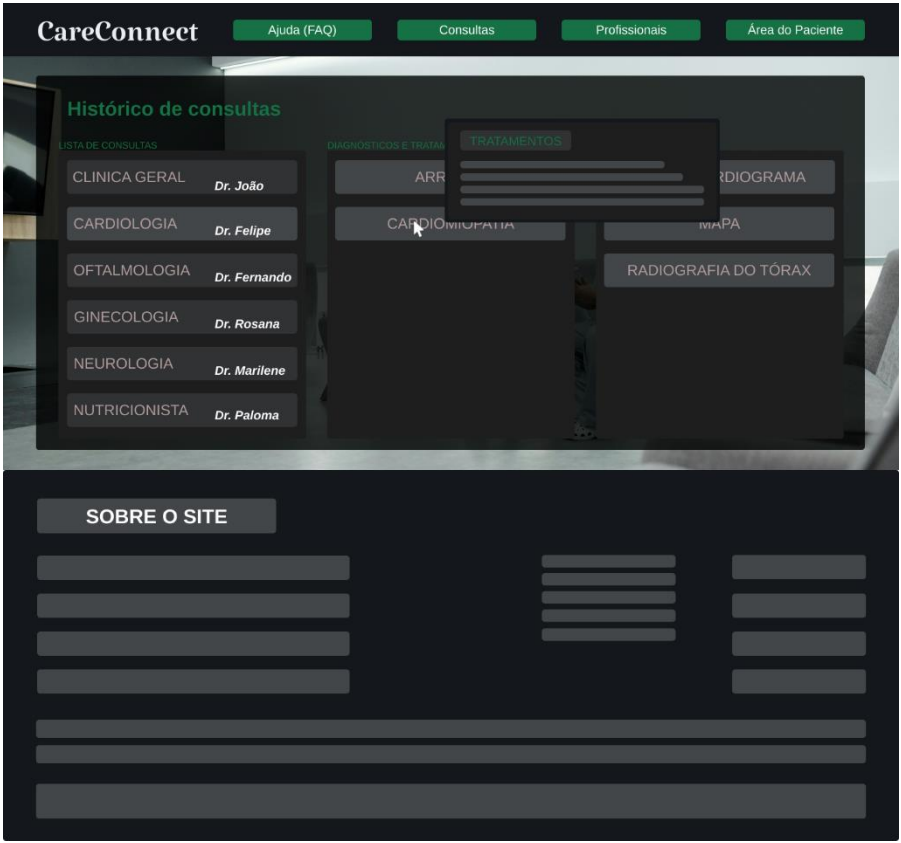
Página de Agendamento de Consultas:



Página de Videoconferência:



Histórico de Consultas e Prescrições:



## Prescrição Eletrônica e Integração com Prontuário Eletrônico:

The screenshot displays the CareConnect web application interface. At the top, there is a navigation bar with the logo 'CareConnect' and four menu items: 'Ajuda (FAQ)', 'Consultas', 'Profissionais', and 'Área do Paciente'. The main content area is titled 'Prontuário de paciente' and is divided into three columns: 'PACIENTE', 'RECEITAS', and 'PRESCRIÇÃO ELETRÔNICA'. The 'PACIENTE' column shows the patient's name 'MARIA DAS GRAÇAS' and sections for 'DIAGNÓSTICO' and 'TRATAMENTO'. The 'RECEITAS' column has fields for 'Selecione o medicamento', 'Selecione a dosagem', 'Selecione o período', and 'Observações'. The 'PRESCRIÇÃO ELETRÔNICA' column has a field for 'Selecione farmácia credenciada' and a green 'Enviar receita' button. At the bottom of the main area, there are two buttons: 'Gerar receita' and 'Integrar ao EHR'. Below the main content area, there is a section titled 'SOBRE O SITE' with several lines of placeholder text.

### Listar Conteúdo

- Cadastro/Login:
  - Fazer cadastro (paciente/médico);
  - Fazer login (paciente/médico).
- Agendamento:
  - Buscar por profissionais;
  - Buscar por serviços;
  - Buscar por especialidades;
  - Agendar consulta.
- Fazer videoconferência entre médico e paciente;
- Prescrição eletrônica:
  - Fazer o diagnóstico do paciente;
  - Definir o tratamento do paciente;
  - Gerar receita para o paciente.

## Mapa do Site

