



MANUAL USUARIO NUTREETIVE



6 DE DICIEMBRE DE 2024
DANIEL PIÑERA FERNÁNDEZ



ÍNDICE

1.	INTRODUCCIÓN.....	2
2.	ENTRAR A LA APLICACIÓN WEB.....	2
3.	PÁGINA DE INICIO	2
3.1.	CABECERA.....	3
3.2.	CARROUSEL DE OFERTAS.....	4
3.3.	IMÁGENES DE LAS RECETAS	5
3.4.	SECCIÓN DE OFERTAS POR TIEMPO LIMITADO	6
3.5.	SECCIÓN DE NOVEDADES	7
3.6.	PRODUCTOS RECOMENDADOS	8
3.7.	POPUP DE SUSCRIPCIÓN Y DETALLES DE LA PÁGINA.....	9
3.8.	OPINIONES DE USUARIOS.....	10
3.9.	FOOTER DE LA PÁGINA	10
4.	REGISTRO E INICIO DE SESIÓN.....	10
5.	SECCIÓN DE PRODUCTOS (ALIMENTACIÓN, NUTRICIÓN DEPORTIVA, HERBOLARIO...)	13
6.	SECCIÓN DE OFERTAS.....	14
7.	SOBRE NOSOTROS, AVISOS LEGALES Y DEMÁS.....	15
8.	PÁGINA DEL BLOG	15
9.	FORMULARIO DE CONTACTO	16
10.	PÁGINA DEL PRODUCTO Y CARRITO DE COMPRA.....	16

1. INTRODUCCIÓN

Este manual está diseñado para proporcionarte una guía completa sobre cómo utilizar todas las funcionalidades disponibles de manera fácil y eficiente. A través de estas instrucciones, podrás navegar sin problemas por la plataforma, solucionar posibles inconvenientes y aprovechar al máximo todas las herramientas que ofrecemos.

2. ENTRAR A LA APLICACIÓN WEB

Para empezar, simplemente ingresa a nuestra página web en <https://nutreetive.web.app/>. Una vez allí, encontrarás todo lo que necesitas para comenzar.

3. PÁGINA DE INICIO

Una vez accedas al enlace, serás dirigido a la página de inicio. A continuación, te detallaremos las funcionalidades y secciones que encontrarás en cada parte de la página.



3.1. CABECERA

En este apartado encontrarás el logo de la empresa. Si haces clic en él, la página se recargará y te llevará nuevamente a la página de inicio. Esta configuración está presente en todas las páginas de la web.

A continuación, verás un texto informativo sobre el envío.

La barra de búsqueda funciona de la siguiente manera: si ingresas una palabra clave que hemos añadido manualmente en nuestra lista, te llevará directamente a la página del producto correspondiente con solo hacer clic en el botón de búsqueda.

En la cabecera de la página, encontrarás dos enlaces anclados: uno para crear una cuenta y otro para iniciar sesión una vez hayas creado tu cuenta.

Además, en el carrito de compras hay un apartado que, además de permitirte hacer clic en el icono, te lleva a la página donde se encuentran los productos que hayas añadido. También se sumará el precio total en el círculo rojo, reflejando la cantidad correspondiente a los productos que vayas agregando.

En la parte inferior de la página, encontrarás la barra de navegación, que incluye una serie de apartados. Al posicionarte sobre la sección de "Productos", aparecerá un desplegable con las diferentes categorías de productos disponibles en la web.

En el apartado de "Ofertas", al hacer clic, se abrirá una página donde podrás ver todas las ofertas disponibles.

La sección de "Sobre nosotros" te llevará, al hacer clic, a una página con información sobre la empresa, lo mismo ocurre con el apartado del "Blog", que abre una página con nuestras publicaciones y novedades.

Finalmente, al final de la barra de navegación, encontrarás un acceso al formulario de contacto, donde podrás ponerte en contacto con la compañía para cualquier consulta o solicitud.



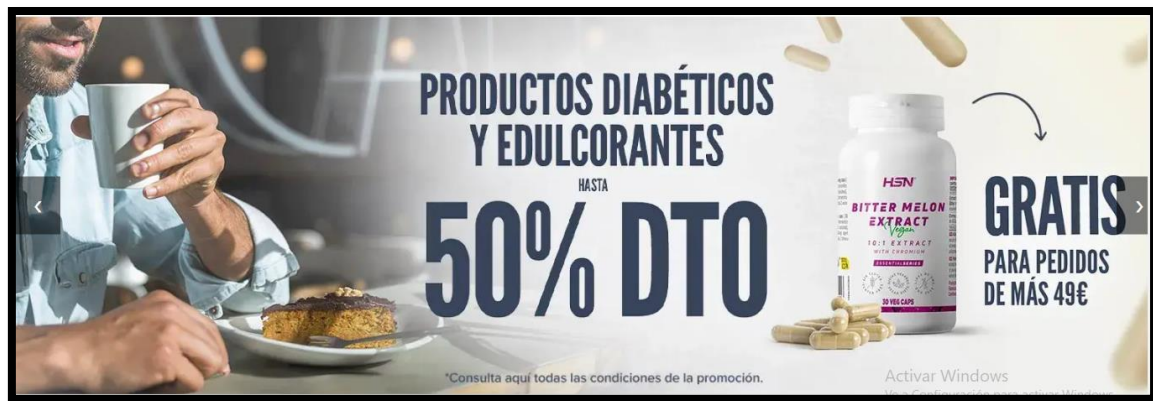
La lista que contiene los productos que se pueden buscar en el buscador es la siguiente:

"aceite", "adelgazante", "alcachofa", "almond", "antiansiedad", "arbol", "arroz blanco", "aswaghand", "aztecas", "brain care", "castaño", "cafe proteico", "caldo de pollo", "calendula", "caramelo", "champú anticaspa", "chips de coco", "coenzima", "colageno", "copos de avena", "crema de arroz", "crema de cacao", "crema de coco", "crema de veneno de abeja", "dong quai", "dormesan", "duo stick", "energrees", "evoburn", "evocakes", "evogumy", "evokaly", "evolytes", "evomeal", "evoripped", "flapjack", "fresh", "gel de aloe vera", "gel de baño", "glucomanano", "harina de coco", "hidratante", "husk", "hydrogel", "te ingles", "te irlandes", "keto cafe", "keto matcha", "lavanda", "lentejas", "mango", "mantequilla", "multivitaminico", "nutry bowl", "omega 3", "pack de entrenamiento", "pack de alimentacion", "pack energetico", "pack de chocolate", "pack para gimnasio", "pack de bienvenida", "paleo", "pan", "piel", "prenatal", "preventiva", "respibiotic", "salsa de queso", "salsa de soja", "te rojo", "triphala", "vitamina b".

3.2. CARROUSEL DE OFERTAS

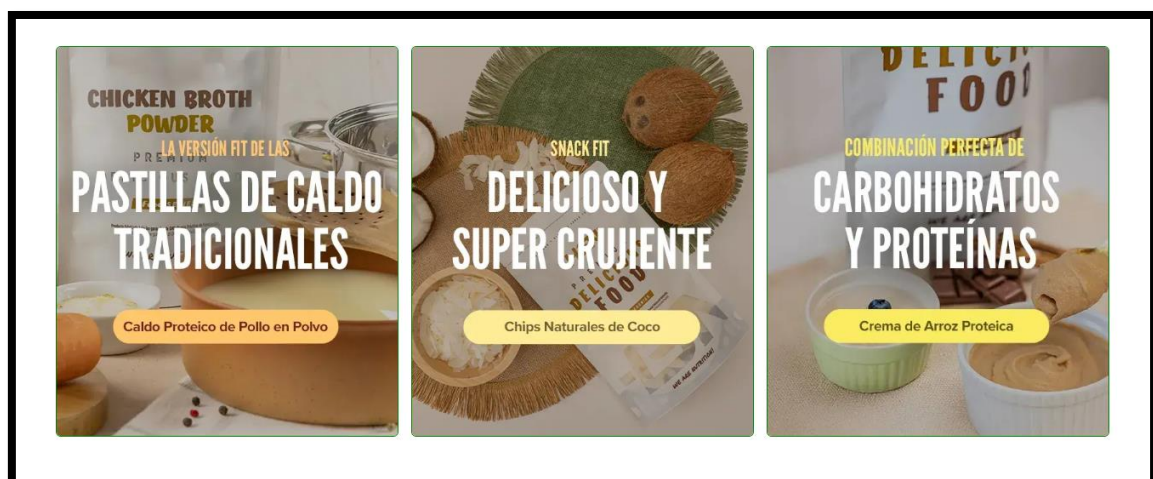
El carrusel funciona de la siguiente manera: al hacer clic en las flechas ubicadas en los laterales de la página, podrás avanzar o retroceder entre las diferentes imágenes de las ofertas disponibles en la web. Además, si haces clic en cualquiera de las fotos del carrusel, serás redirigido directamente a la página de ofertas.





3.3. IMÁGENES DE LAS RECETAS

En esta sección encontrarás tres imágenes, cada una representando una receta. Al hacer clic en cualquiera de ellas, accederás a una página donde se mostrará el producto utilizado para preparar dicha receta. Dentro de cada producto, encontrarás un texto detallado con la receta correspondiente, además de opiniones de diferentes usuarios que han probado la receta, lo que te ayudará a conocer sus experiencias y recomendaciones.

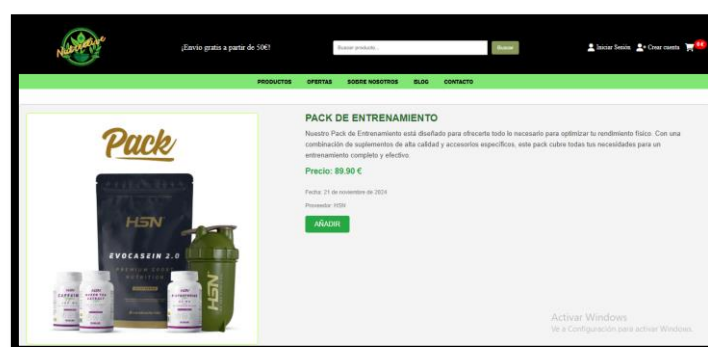


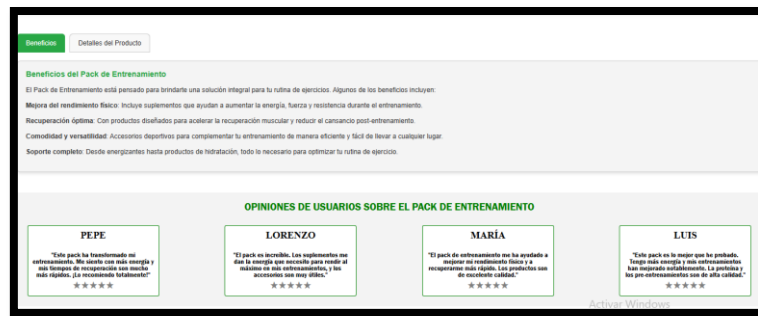


3.5. SECCIÓN DE NOVEDADES

En la sección de Novedades encontrarás una selección de imágenes correspondientes a las últimas incorporaciones dentro de la web. Actualmente, estas novedades incluyen los diferentes packs que ofrecemos.

Al pulsar sobre cada imagen, serás redirigido a la página relacionada con ese pack, donde podrás ver el producto, conocer sus beneficios y detalles, además de leer las opiniones de otros usuarios que han probado el pack.



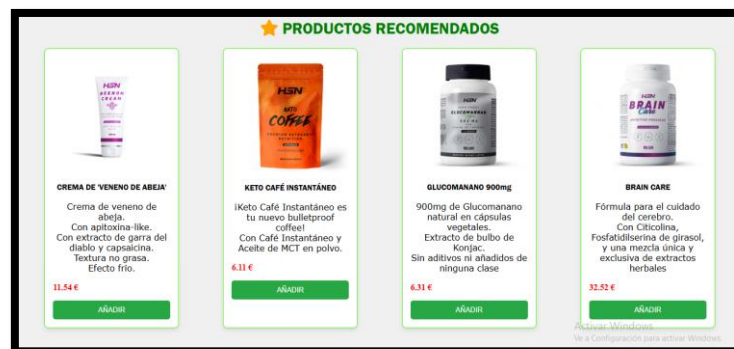


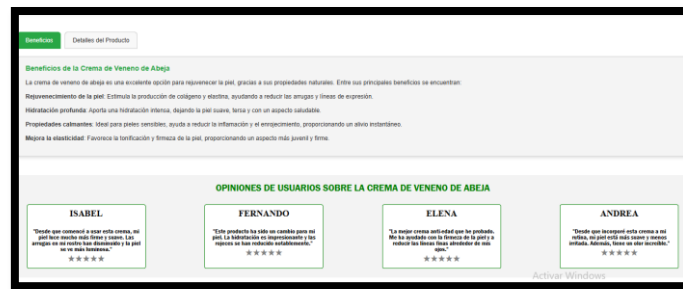
3.6. PRODUCTOS RECOMENDADOS

En el siguiente apartado encontrarás los productos recomendados. Cada uno se presenta con su imagen, nombre, una pequeña descripción, el precio y el botón de "Añadir".

Si haces clic en la imagen de cualquier producto, serás redirigido a la página del producto, donde podrás ver una descripción más detallada, los beneficios y características del producto, además de las opiniones de otros usuarios.

Si decides añadir el producto a tu carrito, simplemente pulsa el botón "Añadir" y el producto se agregará automáticamente al carrito de compras.





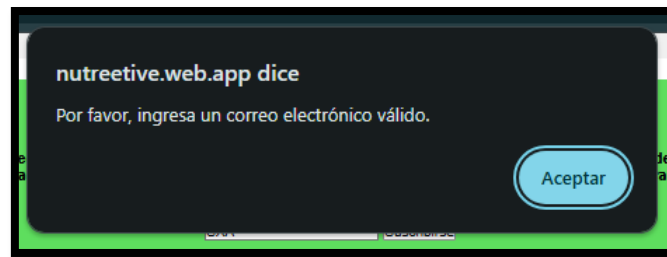
3.7. POPUP DE SUSCRIPCIÓN Y DETALLES DE LA PÁGINA

En la siguiente sección encontrarás un popup para suscribirte a nuestra web. En este popup, deberás introducir tu correo electrónico. El sistema verificará si el correo es correcto. Si el correo no es válido, aparecerá una alerta en la pantalla informándote del error.

Si el correo es correcto, se mostrará un cuadro de agradecimiento, en el cual podrás hacer clic en la cruz para cerrar el mensaje.

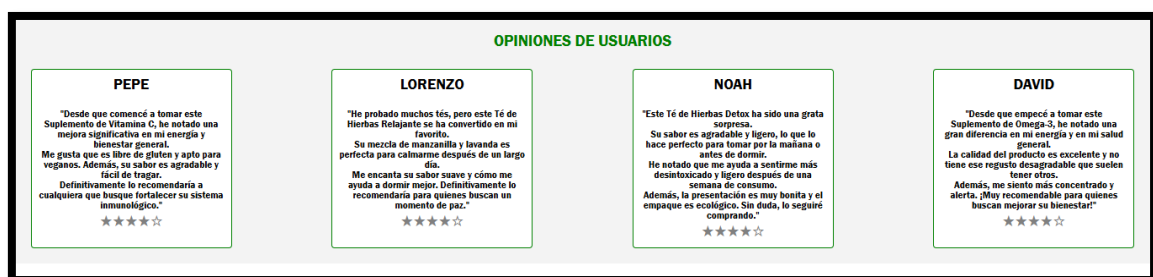
A continuación, encontrarás una zona donde te damos la bienvenida a la web y te contamos sobre nuestra misión, así como los productos y servicios que ofrecemos.





3.8. OPINIONES DE USUARIOS

En esta sección se encuentran las opiniones de diferentes usuarios de la web, quienes comparten sus experiencias y valoraciones sobre nuestros productos y servicios.



3.9. FOOTER DE LA PÁGINA

En el footer encontrarás cuatro apartados. En ellos se incluye información relevante como el teléfono y correo electrónico de la empresa, enlaces a las páginas informativas sobre los diferentes apartados legales y de contacto, así como los iconos de nuestras redes sociales y más detalles sobre la empresa.

Al hacer clic en cada sección, serás redirigido a la página correspondiente. Además, al pulsar sobre los iconos de las redes sociales, serás llevado directamente a la red social de tu preferencia.

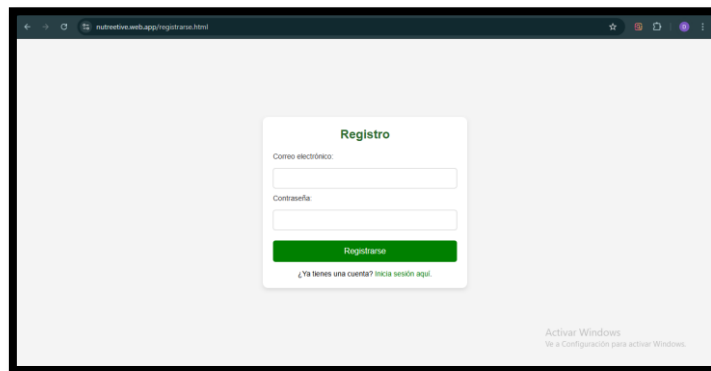


4. REGISTRO E INICIO DE SESIÓN

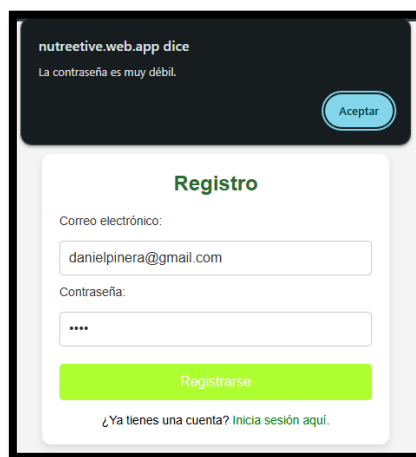
Durante el proceso de registro, deberás completar un formulario en el que ingresar un correo electrónico y una contraseña válida. La contraseña debe tener al menos 6 caracteres, mientras que el correo debe incluir un "@" y un dominio válido, como ".com" o ".es".

Si la contraseña tiene menos de 6 caracteres, aparecerá una alerta indicando que la contraseña es muy débil. Si el correo no contiene un "@" o un dominio válido, se mostrará un error del sistema.

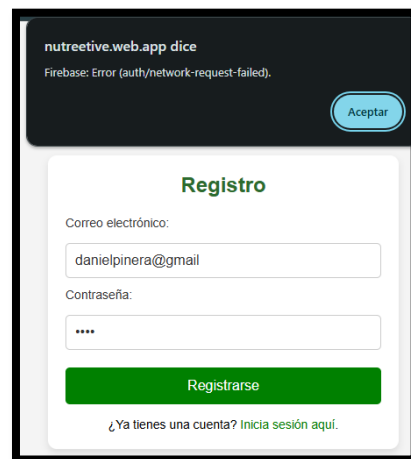
Si ambos campos son correctos, aparecerá una alerta confirmando que el usuario se ha registrado correctamente. A continuación, verás un texto con un enlace que, al hacer clic, te llevará a la página de inicio de sesión.



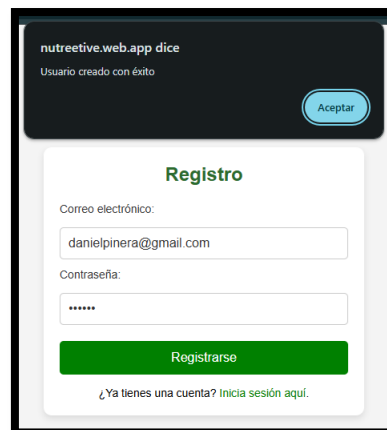
A screenshot of a web browser window showing a registration form titled "Registro". The form has two input fields: "Correo electrónico:" and "Contraseña:". Below the fields is a green button labeled "Registrarse". At the bottom of the form, there is a link that says "¿Ya tienes una cuenta? Inicia sesión aquí." The browser's address bar shows "nutreitive.web.app/registrarse.html".



A screenshot of the registration form with an error message at the top: "nutreitive.web.app dice La contraseña es muy débil." Below the message is a blue "Aceptar" button. The form fields are filled with "danielpinera@gmail.com" and "****". The "Registrarse" button is green. The link at the bottom is "¿Ya tienes una cuenta? Inicia sesión aquí."



A screenshot of the registration form with an error message at the top: "nutreitive.web.app dice Firebase: Error (auth/network-request-failed)." Below the message is a blue "Aceptar" button. The form fields are filled with "danielpinera@gmail" and "****". The "Registrarse" button is green. The link at the bottom is "¿Ya tienes una cuenta? Inicia sesión aquí."



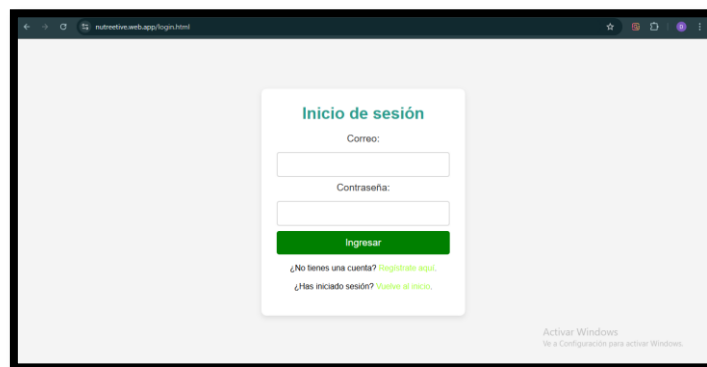
A screenshot of the registration form with a success message at the top: "nutreitive.web.app dice Usuario creado con éxito." Below the message is a blue "Aceptar" button. The form fields are filled with "danielpinera@gmail.com" and "*****". The "Registrarse" button is green. The link at the bottom is "¿Ya tienes una cuenta? Inicia sesión aquí."

En el inicio de sesión, deberás introducir el correo electrónico y la contraseña con los que te registraste previamente. El sistema verificará si estás correctamente registrado y te mostrará una alerta en función del resultado.

Si las credenciales son correctas, recibirás una confirmación de que te has logueado exitosamente.

Si introduces un correo o contraseña incorrectos, o si no estás registrado en el sistema, aparecerá una alerta de error.

Además, el correo debe ser válido. Si no lo es, recibirás una notificación informándote de que el correo no es válido.



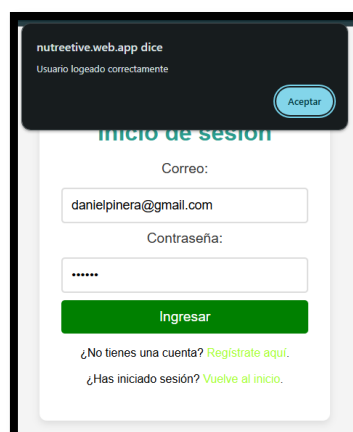
A screenshot of a web browser showing the login page of 'nutreitive.web.app'. The page has a light gray background. In the center, there is a white card with the title 'Inicio de sesión' in teal. Below the title, there are two input fields: 'Correo:' and 'Contraseña:'. Below these fields is a green button labeled 'Ingresar'. Under the button, there are two links: '¿No tienes una cuenta? [Regístrate aquí.](#)' and '¿Has iniciado sesión? [Vuelve al inicio.](#)'. In the bottom right corner of the browser window, there is a small Windows logo and the text 'Activar Windows. Ve a Configuración para activar Windows.'



A screenshot of the login page with a dark blue header bar. The header bar contains the text 'nutreitive.web.app dice' and 'El correo no es válido.' on the left, and a blue button labeled 'Aceptar' on the right. The main content area is white and shows the login form with the title 'Inicio de sesión'. The 'Correo:' field contains the text 'scdasdas'. The 'Contraseña:' field contains six dots. Below the fields is a green button labeled 'Ingresar'. At the bottom, there are two links: '¿No tienes una cuenta? [Regístrate aquí.](#)' and '¿Has iniciado sesión? [Vuelve al inicio.](#)'.



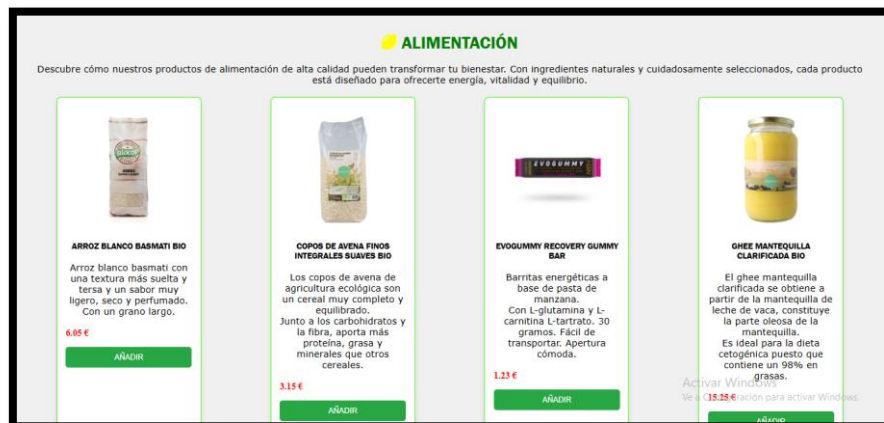
A screenshot of the login page with a dark blue header bar. The header bar contains the text 'nutreitive.web.app dice' and 'Error: Firebase: Error (auth/invalid-login-credentials).' on the left, and a blue button labeled 'Aceptar' on the right. The main content area is white and shows the login form with the title 'Inicio de sesión'. The 'Correo:' field contains the text 'danielpinera@gmail'. The 'Contraseña:' field contains six dots. Below the fields is a green button labeled 'Ingresar'. At the bottom, there are two links: '¿No tienes una cuenta? [Regístrate aquí.](#)' and '¿Has iniciado sesión? [Vuelve al inicio.](#)'.



A screenshot of the login page with a dark blue header bar. The header bar contains the text 'nutreitive.web.app dice' and 'Usuario logeado correctamente' on the left, and a blue button labeled 'Aceptar' on the right. The main content area is white and shows the login form with the title 'Inicio de sesión'. The 'Correo:' field contains the text 'danielpinera@gmail.com'. The 'Contraseña:' field contains six dots. Below the fields is a green button labeled 'Ingresar'. At the bottom, there are two links: '¿No tienes una cuenta? [Regístrate aquí.](#)' and '¿Has iniciado sesión? [Vuelve al inicio.](#)'.

5. SECCIÓN DE PRODUCTOS (ALIMENTACIÓN, NUTRICIÓN DEPORTIVA, HERBOLARIO...)

En la sección de productos, al colocar el cursor sobre la opción de "productos", aparecerá un menú desplegable con las diferentes categorías disponibles. Al hacer clic en una de estas categorías, se abrirá una página con los productos relacionados con ella. En la parte superior de la página, encontrarás una imagen representativa de la categoría; si haces clic en esta imagen, la página se recargará y mostrará los productos de esa categoría. Cada producto se presenta con una imagen, y al hacer clic en ella serás redirigido directamente a su página. Además, verás el nombre del producto, una breve descripción, el precio y un botón para añadirlo al carrito. Más abajo en la página, encontrarás un texto informativo sobre la categoría y, al final, las opiniones de los usuarios sobre los productos disponibles.



6. SECCIÓN DE OFERTAS


En la página de ofertas, al ingresar, encontrarás una selección de productos en promoción por tiempo limitado. En la parte superior, verás una imagen destacada relacionada con las ofertas actuales, y si haces clic en ella, serás redirigido a la página de las ofertas.

Cada producto en oferta incluirá una imagen, su nombre, una breve descripción, el precio anterior y el precio de la oferta. Al hacer clic en el botón "Añadir al carrito", el producto se agregará automáticamente al carrito, y el precio con descuento se reflejará en la cabecera de la página, sumándose al introducir más productos. Más abajo en la página, encontrarás un texto informativo y las opiniones de otros usuarios sobre los productos en promoción.



7. SOBRE NOSOTROS, AVISOS LEGALES Y DEMÁS

En la sección "Sobre Nosotros", encontrarás información detallada acerca de nuestra empresa, su misión y visión. Aquí te explicamos quiénes somos, qué nos motiva y cómo trabajamos para ofrecerte los mejores productos y servicios. Además, podrás conocer más sobre nuestros valores, el compromiso con la calidad y el servicio al cliente. Esta sección también te brindará una visión general de nuestra historia y el enfoque que seguimos para mejorar constantemente y satisfacer las necesidades de nuestros usuarios. En las secciones de Aviso Legal, Política de Privacidad, Política de Cookies, Envíos y Devoluciones y Reembolsos encontrarás información importante sobre cómo usamos tus datos, las condiciones de uso del sitio, las opciones de envío y devoluciones.



8. PÁGINA DEL BLOG

En la página del blog, encontrarás una serie de artículos y publicaciones relacionadas con los consejos de bienestar. Cada entrada del blog ofrece información útil y actualizada que te ayudará a conocer mejor nuestros productos, cómo utilizarlos y cómo mejorar tu bienestar en general.

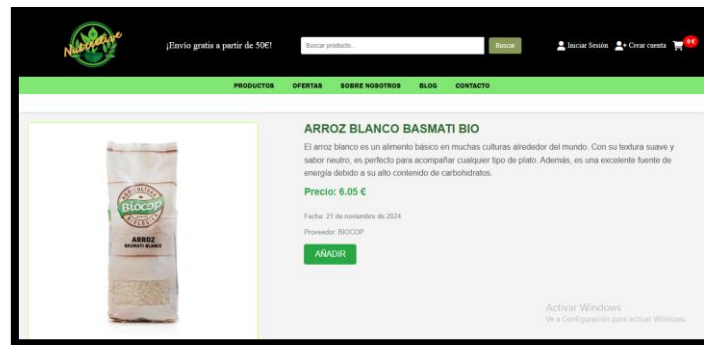


9. FORMULARIO DE CONTACTO

En la página del formulario de contacto, podrás enviarnos tus consultas o mensajes de manera sencilla. Solo tendrás que completar tres campos: el nombre, donde deberás introducir tu nombre completo; el correo electrónico, para que podamos responderte correctamente; y el mensaje, en el cual podrás escribir tu consulta o solicitud. Al enviar el formulario, nos pondremos en contacto contigo lo antes posible para ofrecerte la asistencia que necesites.

10. PÁGINA DEL PRODUCTO Y CARRITO DE COMPRA

En nuestra página del producto encontrarás una imagen del artículo, su descripción detallada, el precio, la fecha de expedición, el proveedor y un botón para agregarlo a tu carrito. Más abajo, disponemos de un selector con dos opciones: al hacer clic en cualquiera de ellas, podrás ver los beneficios o los detalles del producto. Además, en la parte inferior, podrás consultar las opiniones de otros usuarios para conocer sus experiencias.




En el carrito de la compra se almacenan todos los productos que vayas añadiendo, uno a uno. Cada producto incluye una foto, el nombre y el precio. Una vez añadido, tendrás la opción de eliminarlo mediante un botón específico. El precio total se ajusta automáticamente según la cantidad de productos que hayas agregado; si aumentas la cantidad, el total se incrementa, y si eliminas algún producto, el total se actualiza de manera inmediata.

En el carrito aparecen tres botones: uno para pagar con PayPal, que al pulsarlo abrirá una ventana para ingresar tu cuenta; otro para pagar con tarjeta, donde se mostrará la cantidad a pagar y podrás introducir tus datos; y un último botón para borrar toda la lista de compras. Si no decides eliminar los productos, el carrito se guardará, permitiéndote seguir navegando por el resto de la web sin perder los artículos que hayas añadido.

Tanto para el botón de PayPal como para el de pago con tarjeta, si cierras la ventana o la pestaña antes de completar la transacción, aparecerá un mensaje de alerta indicando que el pago ha sido cancelado. Esto te permitirá saber que la operación no se ha realizado y podrás intentarlo nuevamente en cualquier momento.



Tu Carrito de Compras


EVOENERGY HYDROGEL CON CAFEINA: 1.74 € Eliminar

Resumen

Total: 1.74 €


Pagar con PayPal


☐ Tarjeta de débito o crédito

Desarrollado por PayPal

Borrar Carrito

Tu Carrito de Compras


EVOENERGY HYDROGEL CON CAFEINA: 1.74 € Eliminar


ASHWAGANDHA + MAGNESIO COMPLEX: 12.45 € Eliminar

Resumen

Total: 14.19 €

Pagar con PayPal

☐ Tarjeta de débito o crédito

Desarrollado por PayPal

Borrar Carrito

Inicio sesión en tu cuenta PayPal - Google Chrome

sandbox.paypal.com/checkoutnow?atomic-event-state=eyJkb21haW4...

Pagar con PayPal

Las compras que cumplan los requisitos se incluirán en la Protección del comprador de PayPal. [Ver condiciones](#)

Correo electrónico o número de móvil
sb-cy31v34501375@personal.example.com

Contraseña

[¿Has olvidado la contraseña?](#)


Iniciar sesión

☐ Pagar con tarjeta de débito o crédito


Esta página dice
Pago cancelado

Aceptar

Tu Carrito de Compras


PPayPal
EVOENERGY HYDROGEL CON CAFEINA: 1.74 € Eliminar

¿No ve el navegador seguro de paypal? Abriremos la ventana nuevamente para que pueda completar su compra


ASHWAGANDHA + MAGNESIO COMPLEX: 12.45 € Eliminar

Continuar

☐ Tarjeta de débito o crédito

Número de tarjeta

Vencimiento CSC

Dirección de facturación

Nombre Apellidos

Línea de dirección 1

Línea de dirección 2

Código postal

Ciudad

Provincia/Ciudad autónoma

Móvil +34

Correo electrónico

☒ Enviar a la dirección de facturación

Declaras conocer las [condiciones](#) del servicio que PayPal presta al vendedor y aceptas la [Declaración de privacidad](#). No se requiere una cuenta PayPal.

Pagar \$14.19

Esta página dice
Pago cancelado

Aceptar

Resumen

Total: 14.19 €

Pagar con PayPal

☐ Tarjeta de débito o crédito

Desarrollado por PayPal