

JOGO CUP Dashboard - Versión HTML

Archivos Incluidos

- **index.html** - Página principal del dashboard
- **styles.css** - Estilos CSS completos con efectos premium
- **script.js** - JavaScript para funcionalidad interactiva
- **logo.png** - Logo del torneo (debes añadir tu logo)

Instalación y Uso

1. Descomprimir archivos

Bash

```
unzip jogo-cup-dashboard-html.zip
```

2. Añadir logo

- Coloca tu logo como `logo.png` en la misma carpeta
- Tamaño recomendado: 64x64 píxeles o similar
- Formato: PNG con fondo transparente

3. Abrir en navegador

- Doble clic en `index.html`
- O abrir con cualquier navegador web
- No requiere servidor web (funciona localmente)

Características Implementadas

Dashboard Completo

- **8 pestañas funcionales:** Resumen, Grupos, Calendario, Actividades, Resultados, Sub-16, En Vivo, Presupuesto
- **Fechas correctas:** 26, 27, 28 de diciembre 2025
- **Navegación por pestañas:** JavaScript vanilla sin dependencias

Diseño Premium

- **Glassmorphism:** Efectos de cristal y transparencias
- **Gradiente animado:** Fondo con movimiento continuo
- **Efectos hover:** Transformaciones 3D en cards
- **Animaciones:** Entrada suave de elementos
- **Responsive:** Compatible con móviles y tablets

Funcionalidades

- **Reloj en tiempo real:** Actualización cada segundo
- **Grupos dinámicos:** 6 grupos de 4 equipos cada uno
- **Calendario interactivo:** 3 días con selector de fecha
- **Presupuesto visual:** 15.750€ con gráficos de barras
- **Resultados simulados:** Actualización automática cada 30 segundos
- **Streaming placeholder:** 4 cámaras simuladas

Personalización

Cambiar Colores

Edita las variables CSS en `styles.css` :

CSS

```
:root {  
  --jogo-blue-persa: #1B36BB;      /* Azul principal */  
  --jogo-robin-blue: #50C5D6;     /* Azul secundario */  
  --jogo-yellow: #E7CA47;         /* Amarillo */  
  --jogo-black: #000000;         /* Negro */  
}
```

Modificar Datos

Edita los objetos de datos en `script.js` :

JavaScript

```
const tournamentData = {  
  totalTeams: 24,
```

```
    groups: [...],  
    // Modifica aquí los equipos y grupos  
};  
  
const scheduleData = {  
  friday: {  
    matches: [...],  
    // Modifica aquí los horarios  
  }  
};
```

Añadir/Quitar Pestañas

1. **HTML:** Añade botón en `.tabs-list` y contenido en `.tab-content`
2. **CSS:** Ajusta grid de pestañas si es necesario
3. **JavaScript:** Añade lógica en `initializeTabs()`

Cambiar Logo

- Reemplaza `logo.png` con tu imagen
- Ajusta tamaño en CSS: `.logo { height: 64px; width: 64px; }`



Responsive Design

Breakpoints

- **Desktop:** > 768px (diseño completo)
- **Tablet:** 481px - 768px (2 columnas)
- **Mobile:** < 480px (1 columna)

Características Móviles

- Pestañas apiladas verticalmente
- Cards en una sola columna
- Header adaptativo
- Texto y botones optimizados para touch



Funciones JavaScript Principales

Navegación

JavaScript

```
showTab('budget');           // Cambiar a pestaña específica
refreshResults();           // Actualizar resultados manualmente
```

Datos Dinámicos

JavaScript

```
generateGroups();           // Generar grupos desde datos
generateSchedule();         // Generar calendario
generateBudget();           // Generar presupuesto
updateResults();            // Actualizar resultados en vivo
```

Utilidades





JavaScript

```
formatCurrency(1500);        // "1.500 €"
formatTime(new Date());      // "14:30"
```



Compatibilidad

Navegadores Soportados

-  Chrome 80+
-  Firefox 75+
-  Safari 13+
-  Edge 80+

Tecnologías Utilizadas

- **HTML5:** Estructura semántica
- **CSS3:** Grid, Flexbox, Animaciones, Variables
- **JavaScript ES6+:** Clases, Arrow functions, Template literals
- **Font Awesome:** Iconos (CDN)
- **Google Fonts:** Tipografía Inter

Solución de Problemas

Logo no aparece

- Verifica que `logo.png` esté en la misma carpeta
- Comprueba el nombre exacto del archivo
- Asegúrate de que sea un formato de imagen válido

Estilos no se cargan

- Verifica que `styles.css` esté en la misma carpeta
- Comprueba la consola del navegador para errores
- Asegúrate de que no haya caracteres especiales en nombres de archivo

JavaScript no funciona

- Abre la consola del navegador (F12)
- Verifica que `script.js` esté en la misma carpeta
- Comprueba si hay errores de JavaScript en la consola

Próximas Mejoras

Fáciles de Implementar

- Conectar con API real para datos en vivo
- Añadir más animaciones CSS
- Integrar videos de YouTube reales
- Añadir modo oscuro

Avanzadas

- Sistema de notificaciones
- Chat en vivo
- Integración con redes sociales
- PWA (Progressive Web App)

¡Listo para Usar!

El dashboard está completamente funcional y listo para el torneo. Solo necesitas:

1. Añadir tu logo
2. Personalizar colores si deseas
3. Modificar datos según tus equipos
4. ¡Abrir en el navegador y disfrutar!

Tamaño total: ~50KB (muy ligero)

Tiempo de carga: < 1 segundo

Sin dependencias: Funciona offline