

Дашборд продаж с 2023 г.

Выберите дату

Выберите ID продукта

янв. 10, 2026

Актуальность данных

5.1T

Сумма продаж

998.0k

Количество покупателей

5.1M

Выручка на клиента

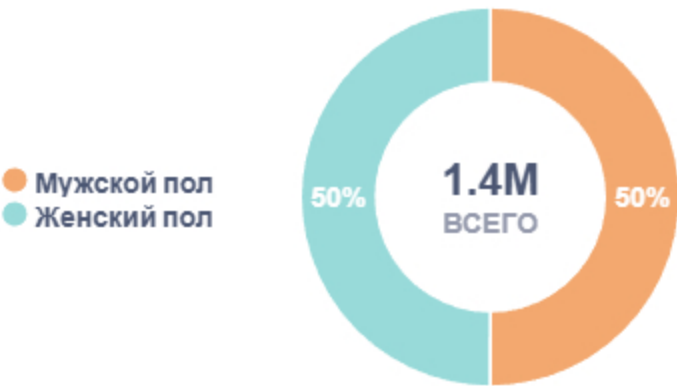
50%

Ср. % скидки

205.6M

Продано единиц товара

Распределение покупок по полу



826,607.98

Средний чек

Сумма продаж VS пр.пер

5.2B

январь 10, 2026

↑ 143.71%

Сумма продаж VS пр.мес

43.1B

январь 2026

↓ 71.26%

Количество покупателей VS пр.пер

6,451

январь 10, 2026

↑ 162.56%

Кол-во покупат. VS пр. месяц

50,788

январь 2026

↓ 69.34%

Кол-во продаж VS пр.день

211,649

январь 10, 2026

↑ 159.18%

Кол-во продаж VS пр.мес

1,724,809

январь 2026

↓ 71.17%

График суммы продаж

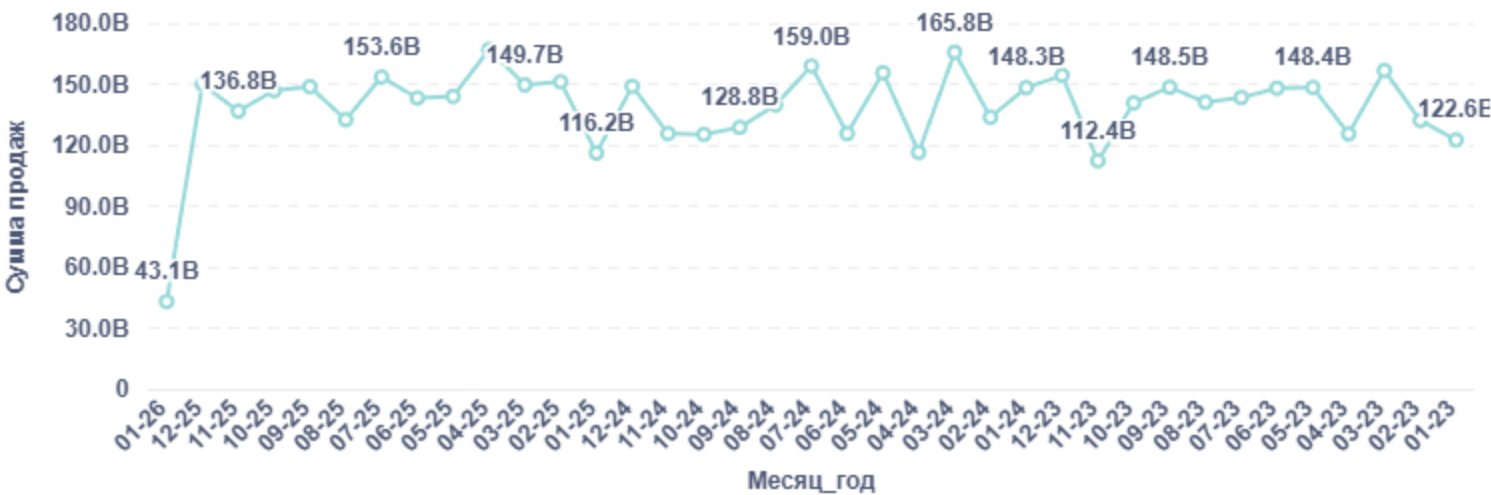


График количества покупателей

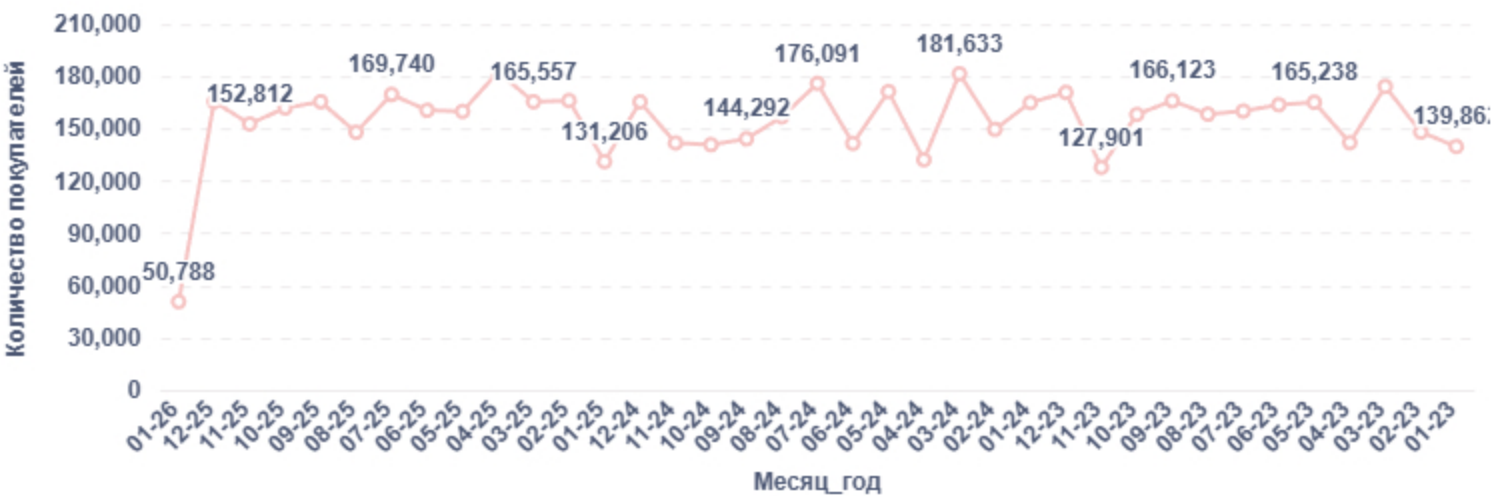
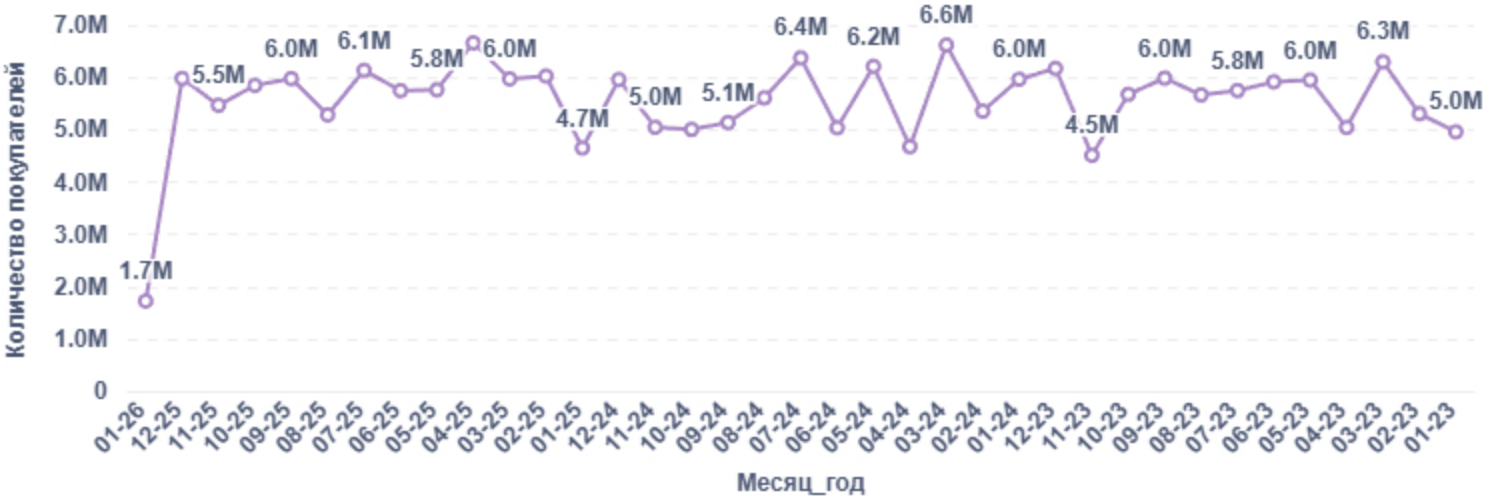


График количества проданных товаров



Кол-во покупателей, проданных товаров и суммы продаж			
my	client_count	purch_count	sum_purch
01-2026	50,788	1,724,809	43,123,635,912
12-2025	165,634	5,983,428	150,059,586,742
11-2025	152,812	5,470,928	136,790,441,839
10-2025	161,990	5,851,009	146,960,779,854
09-2025	165,525	5,979,801	148,796,894,755
08-2025	148,026	5,286,903	132,609,910,863
07-2025	169,740	6,138,098	153,567,793,450
06-2025	160,669	5,750,297	143,267,294,590
37 строк			