

## Оглавление

Элементы оглавления не найдены.

## Где взять ID Instance и Api Token?

Для получения ID instance и Api Token нужно перейти на сайт GreenApi (ссылка: <https://green-api.com/>)




Рис. 1 – Сайт GreenApi

Далее нужно нажать «Войти»

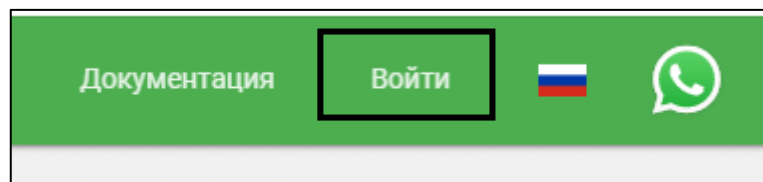
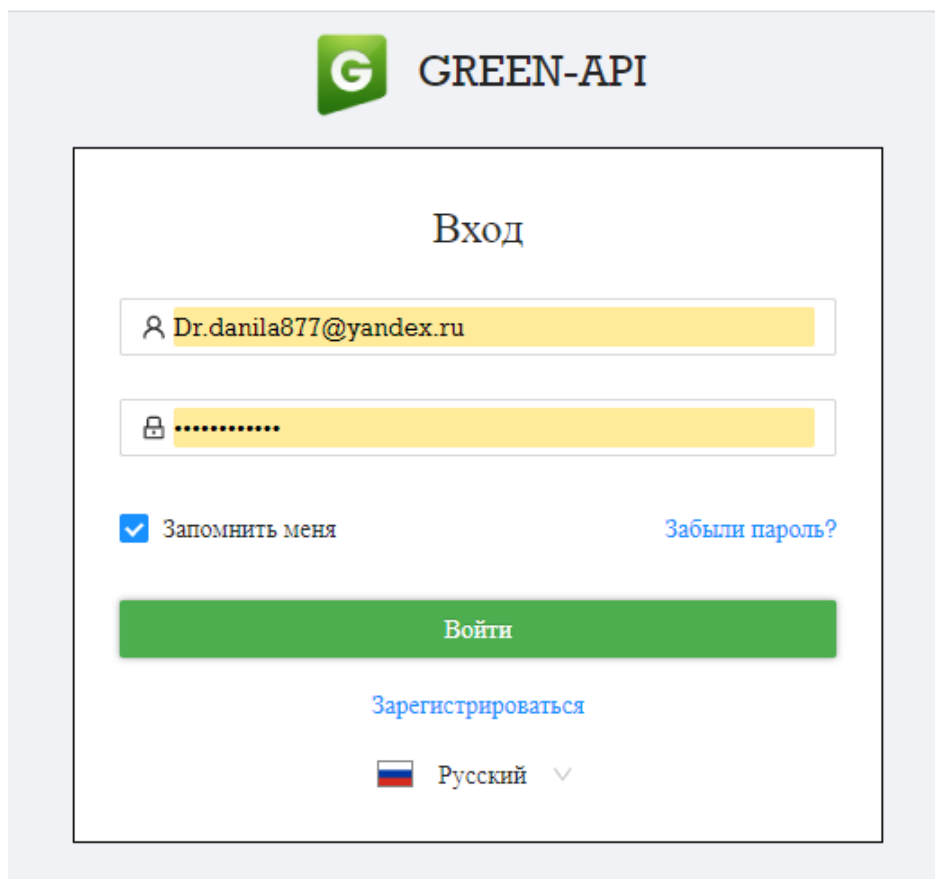


Рис. 2 – «Войти»

Откроет форма входа. Под полями есть ссылка для регистрации. Переходим по ней



GREEN-API

### Вход

☒ Запомнить меня [Забыли пароль?](#)

[Зарегистрироваться](#)


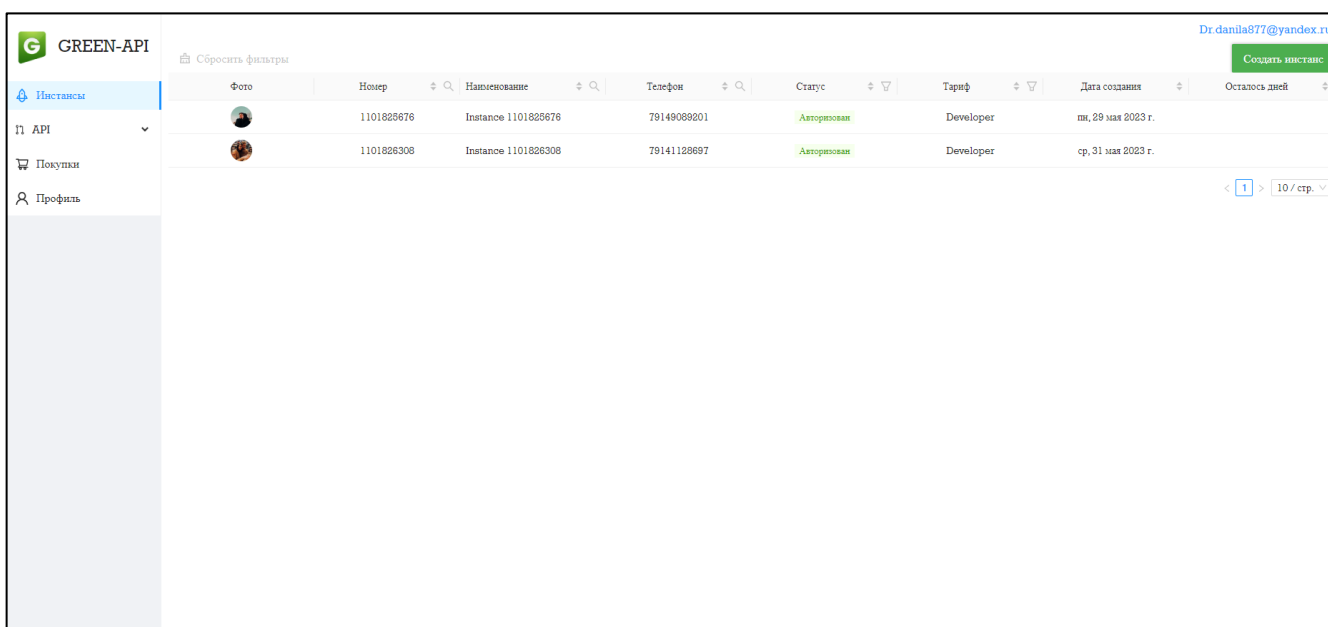
 Русский ▾

Рис. 3 – Форма входа

Далее вводим все данные и регистрируем аккаунт. После входа откроется главная страница административного меню Green Api





GREEN-API		Dr.danila877@yandex.ru						
		<input type="button" value="Создать инстанс"/>						
<input type="button" value="Сбросить фильтры"/>								
Инстансы	Фото	Номер	Наименование	Телефон	Статус	Тариф	Дата создания	Осталось дней
API		1101828676	Instance 1101828676	79149089201	Авторизован	Developer	пт, 29 мая 2023 г.	
Покупки		1101826308	Instance 1101826308	79141128697	Авторизован	Developer	ср, 31 мая 2023 г.	
Профиль	<div>&lt; 1 &gt; 10 / стр.</div>							

Рис. 4 – Админ меню

Для начала работы нужно создать Instance.

Instance – что то вроде аккаунта связывающего ваш аккаунт WhatsApp и Green Api. Отсюда вытекает что для одного аккаунта WhatsApp можно иметь только одну привязку (Instance).

Тут следует заметить, что сам аккаунт WhatsApp можно привязывать неограниченное количество раз к разным Instance но иметь не более одной привязки. То мы можем привязать аккаунт WhatsApp к одному Instance, поработать, отвязаться и привязать аккаунт WhatsApp уже к другому Instance.

На сам Instance мы покупаем подписку и с него отправляются все смс и идет обработка данных.

Для создания Instance нажимаем в правом верхнем углу «Создать инстанс» и выбираем тарифный план в зависимости от потребностей.

Создастся новый Instance



Рис. 5 – Созданный Instance

Нажимаем по созданному Instance и открываем консоль Instance.

< 1101839688

✎ Изменить

🔑 Разлогинить

🔄 Перезапустить

🗑 Удалить

Тариф DEVELOPER

Инстанс оплачен до вт, 01 янв. 2030 г.

API url	https://api.green-api.com
IdInstance	1101839688
ApiTokenInstance	7d18e85038d242f39b3350331b5d49a51e2edc04af904f528e
Наименование	Instance 1101839688
Статус	Неавторизован
Телефон	

Нажмите кнопку получить QR код,  
чтобы появилась картинка с  
актуальным QR

Получить QR

WhatsApp Business

Business tools

CHATS

Archived

Sofia  
You: Xopou

Dima  
test

+7444444444  
Dima: Photo

Angy  
You: Hello

Magie  
You: Po

Elena  
You: Goodnight

Mylee  
You: Code

New group

New broadcast

Labels

Linked devices

Starred messages

Settings

Рис. 6 – Консоль Instance

В самой первой таблице указан IdInstance и ApiTokenInstance, которые нужно скопировать и вставить в нужные поля в программе