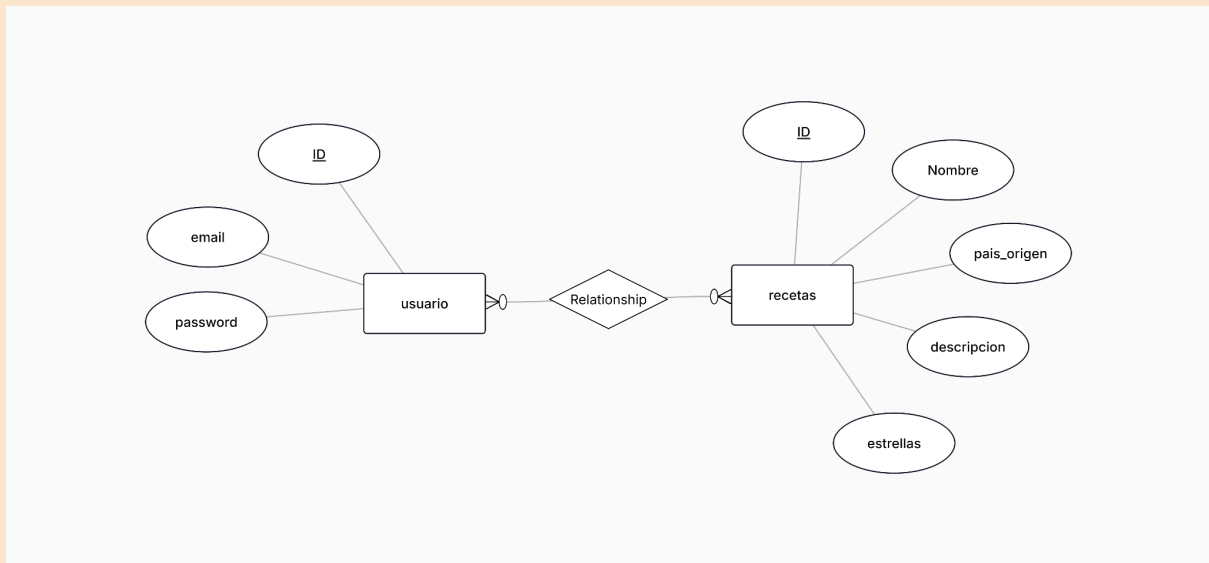


TRABAJO DESARROLLO ENTORNO SERVIDOR

Dana Espinosa Ramos 2DAW

Entidad Relación:



Tengo dos tablas, una de usuario con un ID único, email y contraseña. Unido a recetas, que tiene un ID unico, el nombre, el pais_origen, la descripción y las estrellas de valoración.

Es una relación mucho a muchos por lo que se creará otra tabla en la que tenga de foreign key ambas ids de las entidades. Con un id único y las FKs. Que se llama recetas_usuario.

TUTORIAL DE USO APLICACIÓN:

La imagen muestra la interfaz de usuario de la aplicación 'RECETAS DE COCINA'. En la parte superior, hay una barra de navegación con los enlaces 'Login' y 'Registro'. El título de la aplicación 'RECETAS DE COCINA' está en la esquina superior derecha.

El formulario principal es el 'Registro', que contiene los siguientes campos de entrada:

- Correo electrónico
- Usuario
- Contraseña
- Repetir Contraseña

Debajo de los campos, hay un botón rojo con el texto 'Registrar'.

Esta es la página de registro! Este formulario tiene varias acciones, es decir, si te equivocas al escribir la contraseña, sale el mensajito de error:



The image shows a registration form titled "Registro" on a light gray background. At the top, there is a light green header bar. The form itself is a white rounded rectangle with a subtle shadow. It contains a red error message box at the top that says "Las contraseñas no son las mismas". Below this are four input fields: "Correo electrónico", "Usuario", "Contraseña", and "Repetir Contraseña". At the bottom is a red "Registrar" button.

Registro

Las contraseñas no son las mismas

Correo electrónico

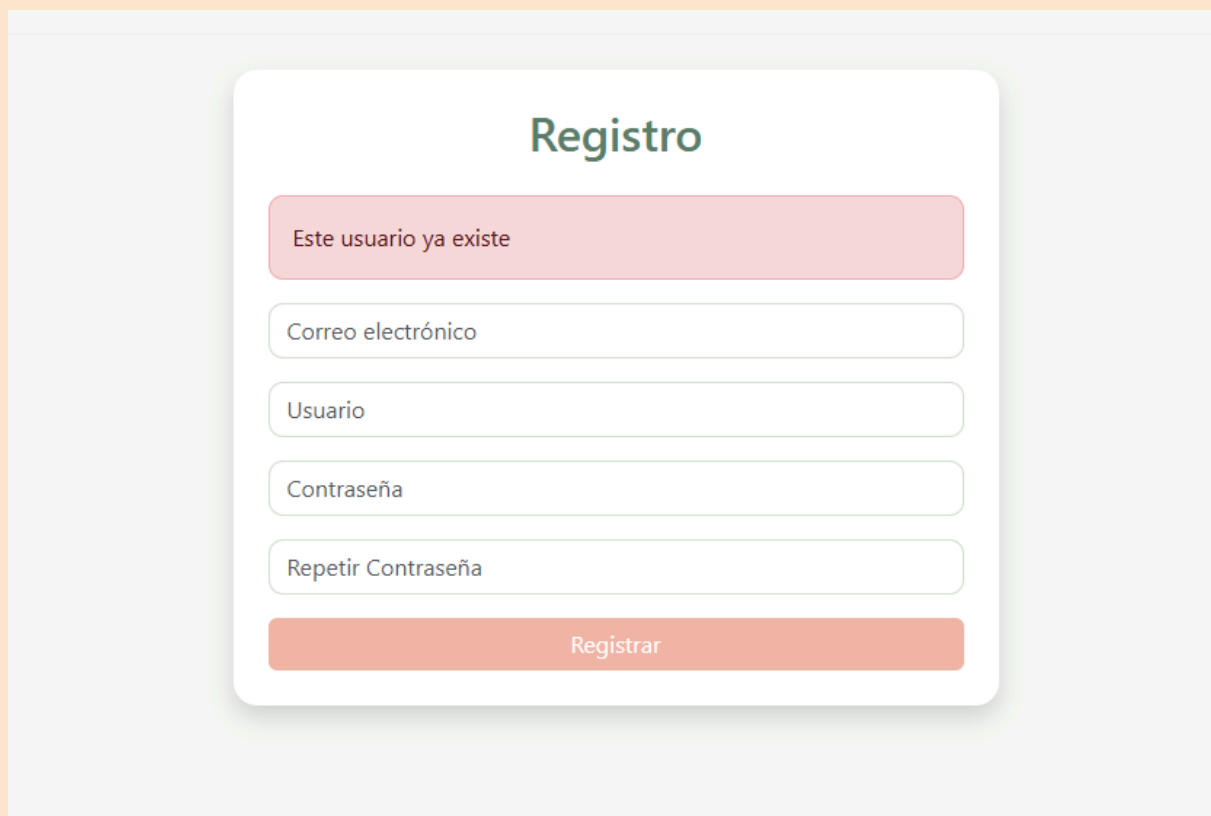
Usuario

Contraseña

Repetir Contraseña

Registrar

O si por ejemplo el usuario ya existe, sale el mensaje:



The image shows the same registration form as above, but with a different error message. The red message box now says "Este usuario ya existe". The input fields and the "Registrar" button remain the same.

Registro

Este usuario ya existe

Correo electrónico

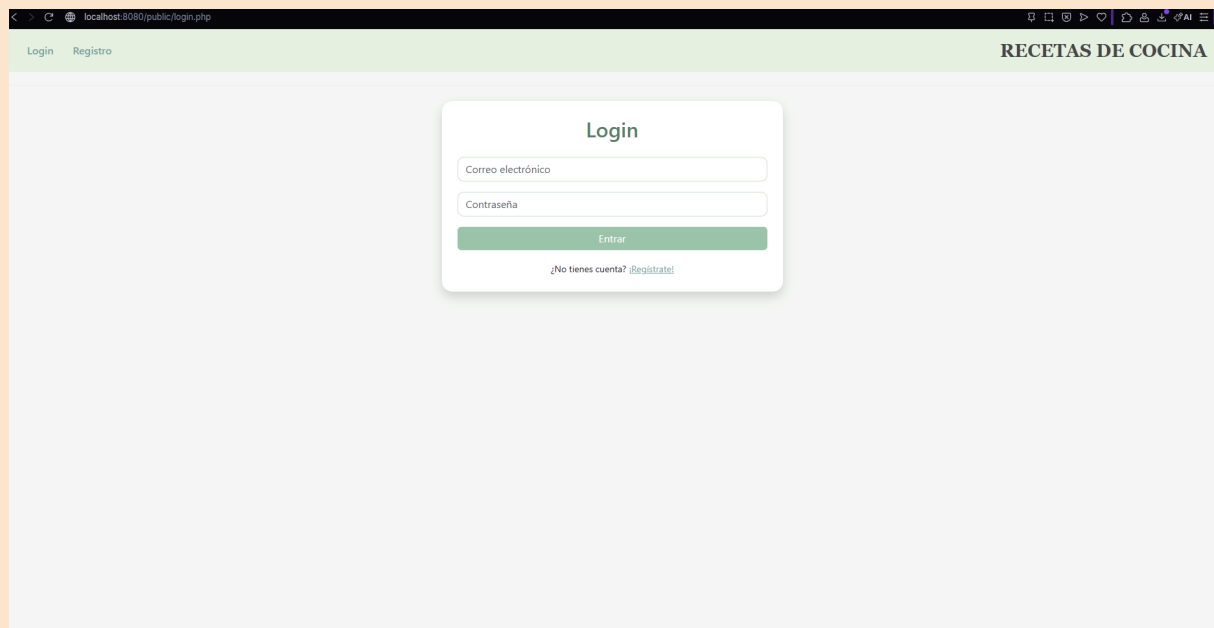
Usuario

Contraseña

Repetir Contraseña

Registrar

Cuando nos registramos correctamente, nos manda al formulario del login:



Por cierto, los botones de la barra de navegación son totalmente funcionales.

Cuando nos logueamos con la cuenta, nos manda al perfil del usuario.



Se vería tal que así. Arriba en la barra de navegación sale el correo correspondiente del usuario, y dos botones de “mi perfil” y “recetas”. En el medio sale una tabla en la que pone mis recetas, ahí, se van a mostrar las recetas que hayamos añadido a nuestro perfil, y como se puede ver, si tenemos muchas recetas, podemos filtrar por país para una búsqueda más sencilla. Y como se puede comprobar, ahora mismo no tenemos ninguna receta añadida, así que vamos a añadir unas cuantas. Podemos darle click al botón que pone Añadir Nueva Receta o en la barra de navegación en la que pone recetas.

prueba@gmail.comMi PerfilRecetasCerrar sesión

RECETAS DE COCINA

Recetas Disponibles

Filtrar por país: TodosFiltrar

Nombre Receta	País de Origen	Descripción	Estrellas	Acción
Paella Valenciana	España	Arroz con marisco, pollo, conejo y verduras, típico de Valencia.	☆☆	Añadir receta
Pizza Margherita	Italia	Pizza clásica con salsa de tomate, mozzarella y albahaca fresca.	☆☆☆☆	Añadir receta
Sushi	Japón	Arroz avinagrado con pescado crudo y algas, presentación en rollos o nigiri.	☆☆☆☆☆	Añadir receta
CROISSAANT	Francia	Pastel hojaldrado y mantecoso. Y ESTÁ DELICIOSO, ESTO ESTÁ EDITADO	☆☆☆☆☆	Añadir receta
Baklava	Turquía	Postre de masa filo rellena de nueces y bañado en miel.	☆☆☆☆☆	Añadir receta
Feijoada	Brasil	Estofado de frijoles negros con carne de cerdo y especias.	☆☆☆☆☆	Añadir receta
Kimchi	Corea del Sur	Col fermentada con picante y ajo, plato tradicional coreano.	☆☆☆☆☆	Añadir receta
Moussaka	Grecia	Pastel de berenjena con carne picada y bechamel.	☆☆☆☆☆	Añadir receta
Biryani	India	Arroz con especias, carne o verduras, muy aromático y colorido.	☆☆☆☆☆	Añadir receta
Pierogi	Polonia	Empanadillas rellenas de patata, queso, carne o fruta, hervidas o fritas.	☆☆☆	Añadir

Y se vería tal que así, una lista de un montón de distintas recetas, aquí también tenemos un filtro por países para facilitar las cosas, voy a añadir 4 y 2 del mismo país se añaden al botón rojo que pone añadir receta.

prueba@gmail.comMi PerfilRecetasCerrar sesión

RECETAS DE COCINA

Mis Recetas

Todos los paísesFiltrar

Nombre Receta	País de Origen	Descripción	Estrellas	Acciones	
Paella Valenciana	España	Arroz con marisco, pollo, conejo y verduras, típico de Valencia.	☆☆	Editar	Eliminar receta
Pizza Margherita	Italia	Pizza clásica con salsa de tomate, mozzarella y albahaca fresca.	☆☆☆☆	Editar	Eliminar receta
Paella de Marisco	España	Arroz con mariscos variados como gambas, mejillones y calamares.	☆☆☆☆☆	Editar	Eliminar receta
Sushi	Japón	Arroz avinagrado con pescado crudo y algas, presentación en rollos o nigiri.	☆☆☆☆☆	Editar	Eliminar receta

Añadir Nueva Receta

Ya tenemos las 4 recetas. Y como podemos ver, tenemos un botón de eliminar y editar. Y vemos que, al filtrar por país en este caso España, nos salen solo las dos que hemos añadido:

Mis Recetas

España

Filtrar

Nombre Receta	País de Origen	Descripción	Estrellas	Acciones
Paella de Marisco	España	Arroz con mariscos variados como gambas, mejillones y calamares.	★★★★★	<div>Editar</div> <div>Eliminar receta</div>
Paella Valenciana	España	Arroz con marisco, pollo, conejo y verduras, típico de Valencia.	★★	<div>Editar</div> <div>Eliminar receta</div>

Añadir Nueva Receta

Voy a darle al botón de eliminar receta de la primera que sale:

Mis Recetas

Todos los países

Filtrar

Nombre Receta	País de Origen	Descripción	Estrellas	Acciones
Pizza Margherita	Italia	Pizza clásica con salsa de tomate, mozzarella y albahaca fresca.	★★★★★	<div>Editar</div> <div>Eliminar receta</div>
Paella de Marisco	España	Arroz con mariscos variados como gambas, mejillones y calamares.	★★★★★	<div>Editar</div> <div>Eliminar receta</div>
Sushi	Japón	Arroz avinagrado con pescado crudo y algas, presentación en rollos o nigiri.	★★★★★	<div>Editar</div> <div>Eliminar receta</div>

Añadir Nueva Receta

Y efectivamente vemos que se ha borrado correctamente. Ahora, le voy a dar a editar la de Italia por ejemplo:



The screenshot shows a form titled "Editar Receta" with four input fields and an "Editar" button. The fields contain the following text:

- Nombre: Pizza Margherita
- Origen: Italia
- Descripción: Pizza clásica con salsa de tomate, mozzarella y albahaca fresca.
- Calificación: 4

The "Editar" button is orange and located at the bottom of the form.

Nos sale esta página, en la que voy a cambiar la descripción y el número de estrellas de ésta para ver la prueba:



The screenshot shows the same "Editar Receta" form, but with the description and rating fields highlighted with a green border, indicating they are the focus of the edit. The fields now contain:

- Nombre: Pizza Margherita
- Origen: Italia
- Descripción: ESTO ES UNA PRUEBA DE EDICIÓN
- Calificación: 1

The "Editar" button remains at the bottom.

Ahora le doy al botón editar para confirmar los cambios.

Mis Recetas				
<div> <div>Todos los países</div> <div> <div></div> </div> </div>			<div>Filtrar</div>	
Nombre Receta	País de Origen	Descripción	Estrellas	Acciones
Pizza Margherita	Italia	ESTO ES UNA PRUEBA DE EDICIÓN	★	<div> <div>Editar</div> <div>Eliminar receta</div> </div>
Pasta de		Aprende a preparar platos con recetas de Italia	★★★★★	<div> <div>Editar</div> <div>Eliminar receta</div> </div>

Y efectivamente vemos que se ha cambiado perfectamente.

Y eso sería todo de mi página, aquí dejo un enlace a youtube con un video haciendo todo lo anterior explicado:

<https://youtu.be/fmQZmRyJSdM>