

# Dolibarr Day

Mars 2022 - NANCY



# Présentation

- 01** Ecosystème Dolibarr
- 02** Les nouveautés de la v15
- 03** Les futures fonctionnalités

# L'écosystème Dolibarr

## Dolibarr ERP & CRM

# Dolibarr en bref

Un logiciel, des fonctionnalités

## UN LOGICIEL DE GESTION POUR TPE ET PME



### ADAPTÉ

Dolibarr répond aux besoins  
des TPE et PME



### OPEN SOURCE

Dolibarr est téléchargeable  
gratuitement !



### PROXIMITÉ

Des partenaires locaux pour  
vous épauler



### PERSONNALISABLE

Dolibarr s'adapte à votre  
entreprise et à vos  
process.

# Quelques chiffres

Dolibarr en 4 chiffres clé

19

**ANS**

Près de 20 années  
d'existence et de  
développements

60

**PAYS**

Dolibarr est présent dans  
plus de 60 pays à travers  
le monde

175

**DÉVELOPPEURS**

Une communauté  
bénévole de plus de 170  
développeurs actifs

4500

**TÉLÉCHARGEMENTS**

Chaque semaine, plus de  
4500 téléchargements en  
moyenne sur le site  
officiel

# L'association



Objectif : promouvoir Dolibarr



Bureau 9 personnes  
Président : Maxime KOHLHAAS



Sites Internet  
Dolibarr Preferred Partners  
Communautés à l'international

**Dolistore**

**Doli**Store

Le marketplace officiel de Dolibarr

Diffusion de tous les modules, modèles, documentations, ...  
Gratuits ou payants

Participe au financement de l'association

# Les Dolibarr Preferred Partner



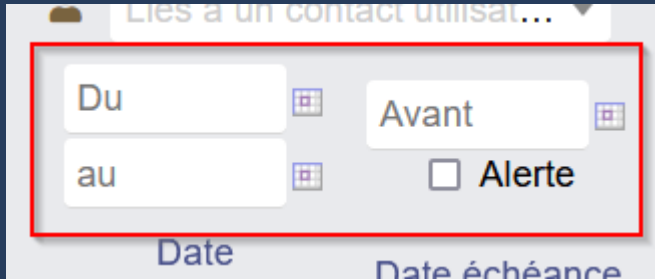
Les principaux éditeurs autour de Dolibarr sont labellisés  
« Dolibarr Preferred Partner » après étude de l'implication  
effective au sein du projet Dolibarr



# Les nouveautés de la V15

## Dolibarr ERP & CRM

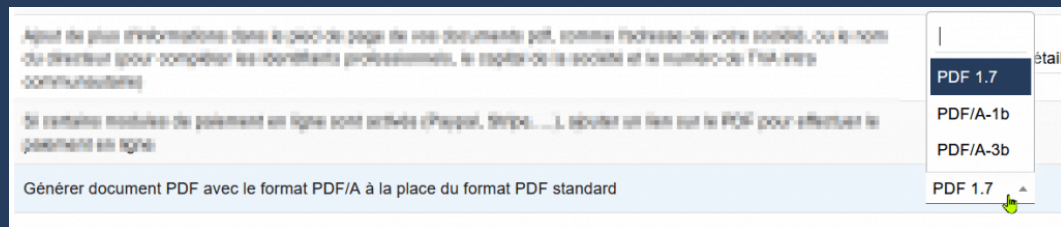
# Interface générale



The screenshot shows a user interface for date selection. A red rectangular box highlights a section containing four date pickers arranged in a 2x2 grid. The top row has two pickers labeled 'Du' and 'Avant'. The bottom row has two pickers labeled 'au' and 'Alerte'. Each picker has a small calendar icon to its right. Below the 'Du' and 'au' pickers, the text 'Date' is visible. Below the 'Avant' and 'Alerte' pickers, the text 'Date échéance' is visible. Above the highlighted area, there is a dropdown menu with the text 'Lies à un contact utilisat...'.

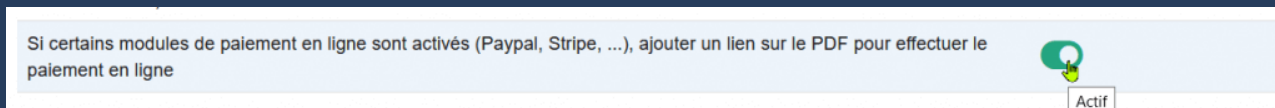
Sur tout les « Sélecteur de date »  
Du/Au

# PDF



**Générer au format PDF/A – 1b**

**Afficher un lien pour réaliser le paiement en ligne**



**Cacher les codes clients**



**Cacher l'expéditeur**



**Cacher le libellé des produits sur les commandes fournisseurs**

# Les modules

## Module BOM

**Dolibarr** ERP CRM

**Mo MO2203-0002**  
A approuver

0007  
50 par boites  
Quantité à produire: 1

Émetteur

**DolibarrDay**  
France

Email: test@test.fr

Réf.	Désignation	Taille	Qté	QtyTot
ADH	Description de mon produit		1	1

Ceci est le fichier PDF généré par une fiche Ordre de fabrication



*Modèle d'impression BOM*



*Nomenclature par défaut  
sur les produits*



*Import des lignes de  
nomenclatures*

# Les modules

Facture et liens de commandes



*Les commandes liées sont désormais dans la note s'il y en a plus d'une*



# Les modules

Fonctionnalités d'actions en masse sur les listes dolibarr



- *La liste des factures permet de classer "payé" les factures cochées*
- *La liste des événements agenda permet d'envoyer un mail à tous les participants de plusieurs événements*
- *La liste des produits/services permet de classer en achat ou en vente les lignes sélectionnées*



# Les modules

Signature en ligne des propositions commerciales

Objets liés Lier à...

Type	Réf.	Date	Montant HT	État
Aucun				

☒ Lien pour signature en ligne

<http://localhost/client/v15/htdocs/public/onlinesign/newonlinesign.p>



*Dolibarr intègre nativement la possibilité de signer en ligne les propositions commerciales. Le lien renvoie le client sur une page spécifique de l'espace public*

**Bienvenue sur la page pour accepter les propositions commerciales de DolibarrDay**

Cet écran vous permet d'accepter et signer en ligne, ou de refuser, le devis ou la proposition commerciale

Voici les informations sur le document à accepter ou refuser :

Bénéficiaire	DolibarrDay
Tiers	JEAN MARTIN
Montant	7,86 €
Désignation	Signature du devis ou proposition commerciale PR2103-0008

**ACCEPTER LA PROPOSITION** **REFUSER LA PROPOSITION**



*Nous pouvons ensuite apposer une signature à main levé*

# Les modules

Signature en ligne des propositions commerciales

**Bienvenue sur la page pour accepter les propositions commerciales de DolibarrDay**  
Cet écran vous permet d'accepter et signer en ligne, ou de refuser, le devis ou la proposition commerciale

Voici les informations sur le document à accepter ou refuser :


Bénéficiaire	 DolibarrDay
Tiers	 JEAN MARTIN
Montant	7,86 €
Désignation	Signature du devis ou proposition commerciale PR2103-0008

RÉINITIALISER LA SIGNATURE



SIGNER ANNULER

Cachet, Date, Signature et mention "Bon pour Accord"




La signature est ensuite utilisée sur le PDF de la proposition commerciale



# Les modules

## Configuration Affichage

 Affichage

Les paramètres affectant l'apparence et la présentation de l'application peuvent être modifiés ici.

Langue et présentation   Thème et couleurs   **Tableau de bord**   Page de connexion

Message du jour ⓘ

Vignette des objets ouverts (à traiter ou en retard) sur le tableau de bord principal

Désactiver complètement toutes les vignettes des éléments ouverts	<input type="checkbox"/>
Désactiver la vignette météo	<input type="checkbox"/>
Désactiver la vignette 'agenda'	<input type="checkbox"/>
Désactiver la vignette 'projets'	<input type="checkbox"/>
Désactiver les vignettes 'clients'	<input type="checkbox"/>
Désactiver les vignettes 'fournisseurs'	<input type="checkbox"/>



*Cette page a subi un changement visuel. Il y a désormais 4 onglets au lieu d'une seule page. De plus, une nouvelle gestion du tableau de bord des éléments ouverts apparaît.*

# Les modules

Module comptabilité partie double



*Import des comptes comptables de ventes / achat par défaut au niveau du tiers*

 Société	Compte bancaire paiements ⓘ	▶
 Société	Incoterms ⓘ	▶
 Société	Code comptable (vente) ⓘ	▶
 Société	Code comptable (achat) ⓘ	▶
 Société	Etat maj Sirene ⓘ	▶
 Société	Date maj Sirene ⓘ	▶

# Les modules

Module comptabilité partie double



Ajout d'une colonne  
« NumFacture »  
dans les exports au  
format FEC

Options

Spécifiez le préfixe pour le nom du fichier

Modèle d'export

Sélectionner un modèle d'export

Autres options

Sélectionnez le format du fichier

Séparateur de colonnes pour le fichier exporté

Caractère utilisé pour le retour chariot

Format de date pour le fichier d'export

Export FEC

Export vers Sage BOB 50

Export vers Sage Ciel Compta ou Compta Evolution

Export vers Sage 50 Suisse

Export vers Sage 100 (Test)

Export vers Charlemagne

Export vers Quadratus QuadraCompta

Export vers Winfic - eWinfic - WinSis Compta

Export vers OpenConcerto

Export vers LD Compta (v9)

Export for LD Compta (v10 & higher)

Modelcsv\_Gestinum\_v3

Modelcsv\_Gestinum\_v5

Export vers ACD Compta (Test)

Export FEC

Export FEC (Avec dates génération écriture / document inversée)

# Les modules

## Module Base de connaissances

Article

Fichiers joints

Événements

**KM2203-0001**

Retour liste < >

Validé

Question

Comment réaliser un ticket ?

Suggéré pour les tickets lorsque le groupe est

Other

Langue

Français

Tags/catégories

Solution

Pour se faire, vous devez :

- Aller sur le portail public
- Cliquer sur le bouton Nouveau ticket
- Renseigner les champs obligatoires en gras

RETOUR EN BROUILLON

MODIFIER

CLONER

SUPPRIMER

★ *Le module base de connaissances permet de réaliser une FAQ, interne ou externe, et se situe dans le menu Ticket. Une fonctionnalité est en cours de validation afin de proposer les articles FAQ à l'utilisateur lors de la création d'un ticket sur l'espace public.*

# Les modules

Module comptabilité partie double

- ★ *Export iSuite Expert*
- ★ *Gestion des codes comptables clients / fournisseurs en multi-entités*
- ★ *Autocomplétions des groupes des comptes comptables*
- ★ *Réécriture de la suggestion d'affectation des comptes comptable*






21

# Les futures fonctionnalités

## Dolibarr ERP & CRM

# Les modules

Modules V15 en Expérimental

	<b>GRH</b> Gestion des ressources humaines (gestion du département, contrats d... <div>Expérimental</div>
	<b>DÉCLARATION D'ÉCHANGES INTRAC...</b> Gestion des déclarations d'échanges intracommunautaires (y compris... <div>Expérimental</div>
	<b>PRIX CALCULÉS DYNAMIQUEMENT</b> Active l'usage d'expressions mathématiques <div>Expérimental</div>

	<b>POSTE DE TRAVAIL</b> Gestion des postes de travail <div>Expérimental</div>
	<b>ORGANISATION D'ÉVÉNEMENTS</b> Organisation d'événements par le biais du module Projet <div>Expérimental</div>
	<b>PROTECTION DES DONNÉES</b> Module de gestion de la protection des données (RGPD) <div>Expérimental</div>


# Les modules

Modules V15 en Développement




**GESTION DES PARTENARIATS**  
Module de gestion des partenariats

Développement




**IMMOBILISATIONS**  
Assets module

Développement



**COLLAB**  
Enable the public collaboration features, like shared pad, shared...

Développement



**ZAPIER**  
Interface avec Zapier

Développement



# VOUS VOULEZ METTRE A JOUR VOTRE DOLIBARR ?



Faire des sauvegardes  
*(code + documents + base de données)*



Vérifier la  
compatibilité des  
modules externes



S'assurer de la  
stabilité du système

# MERCI A VOUS

## Des questions ?