

## Отчёт.

1. Для сравнения частоты употребления слов «ныне» и «сейчас» были построены 2 графика (годы с 1700 по 1999)( желтый- ныне, синий- сейчас)

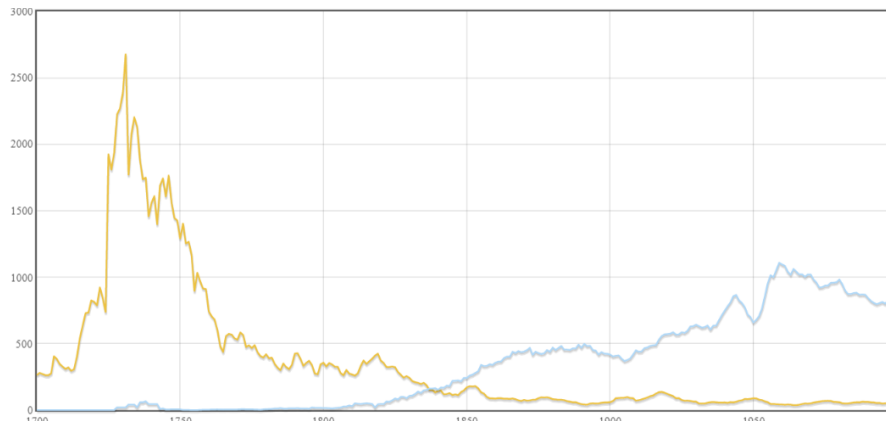


Диаграмма для «ныне»

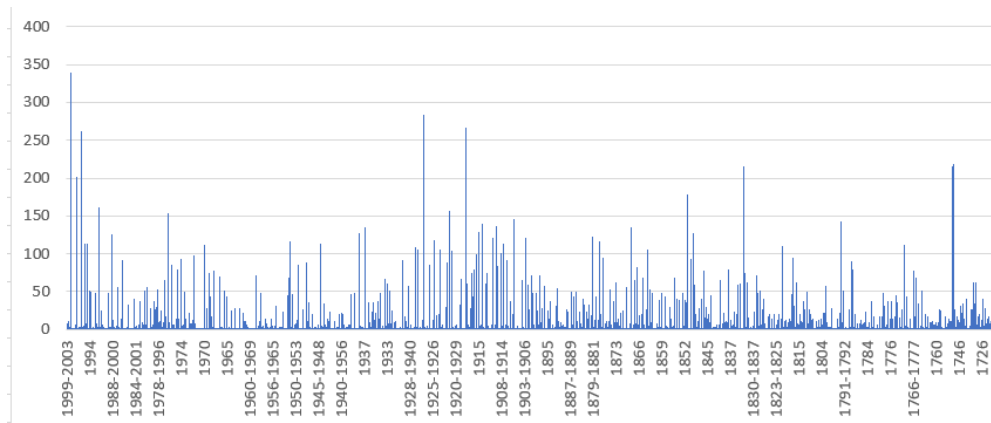
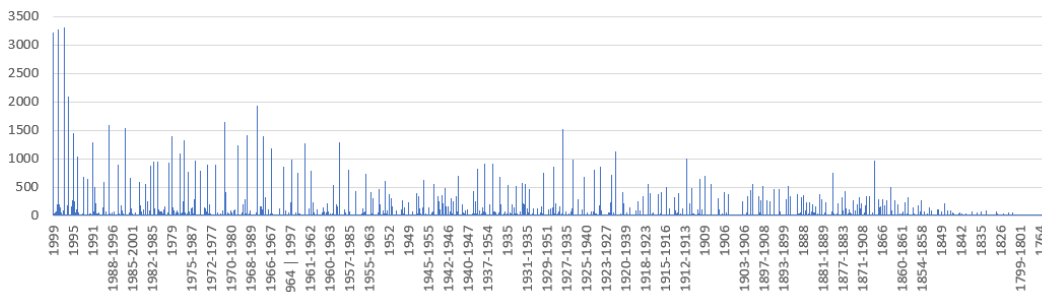


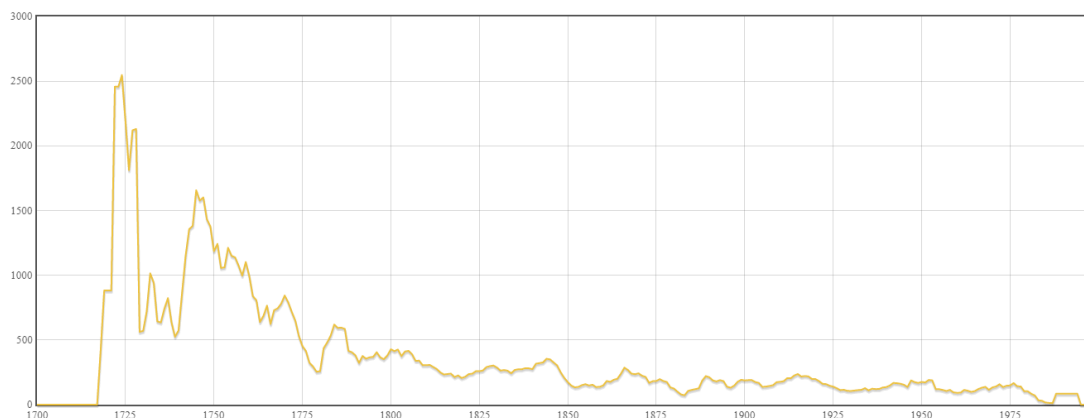
Диаграмма для «сейчас»



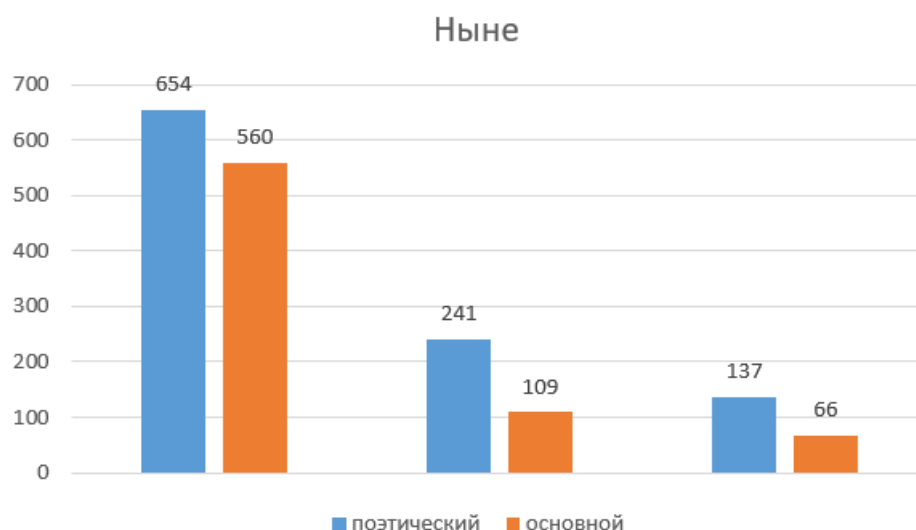
В начале на протяжении примерно 27 лет слово «сейчас» не употреблялось совсем. Частота употребления слова «ныне» достигла пика в 1731 году, в это же время начинает встречаться слово «сейчас». Дальше частота

употреблений «ныне» и «сейчас» сокращается. Примерно с 1819 года слово «сейчас» начинает встречаться чаще, а в 1837 встречается на том же с той же частотой, что и «ныне». При этом «ныне» начинает встречаться всё реже. В 20-ом веке слово «сейчас» встречается чаще, чем слово «ныне».

Частота слова «ныне» в поэтическом подкорпусе вплоть до 1717 года была равна 0, но достигла пика к 1724 году. С течением времени «ныне» стало употребляться всё реже, частота употребления вновь стала равна 0 к середине 1990-х годов:

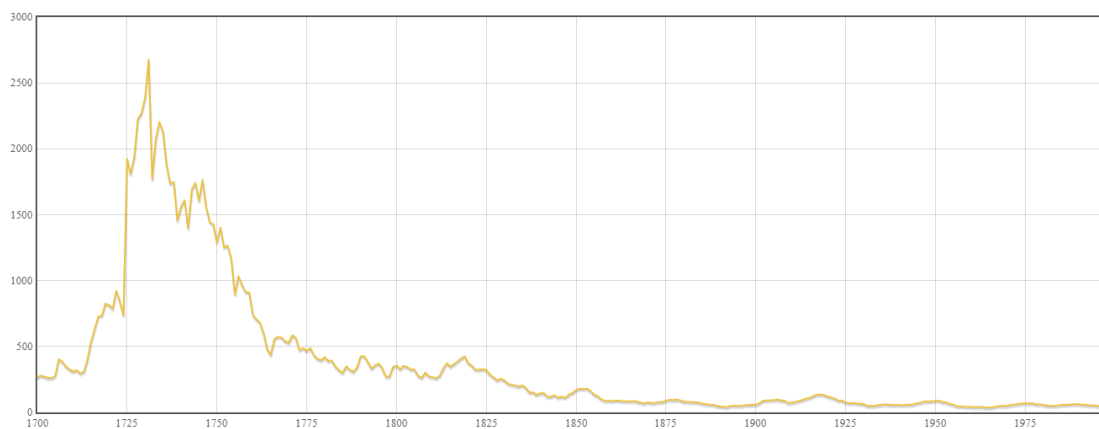


Частота слова ныне в 18-20 вв.:

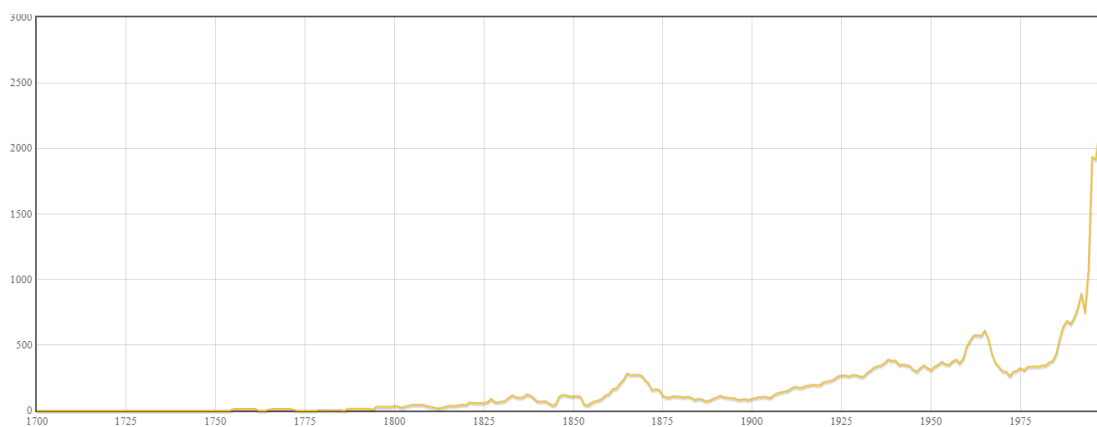


В основном подкорпусе частота употребления ныне с 1700 по 1999 года никогда не была равна 0, достигла пика к 1731 году. В середине 1740-х годов

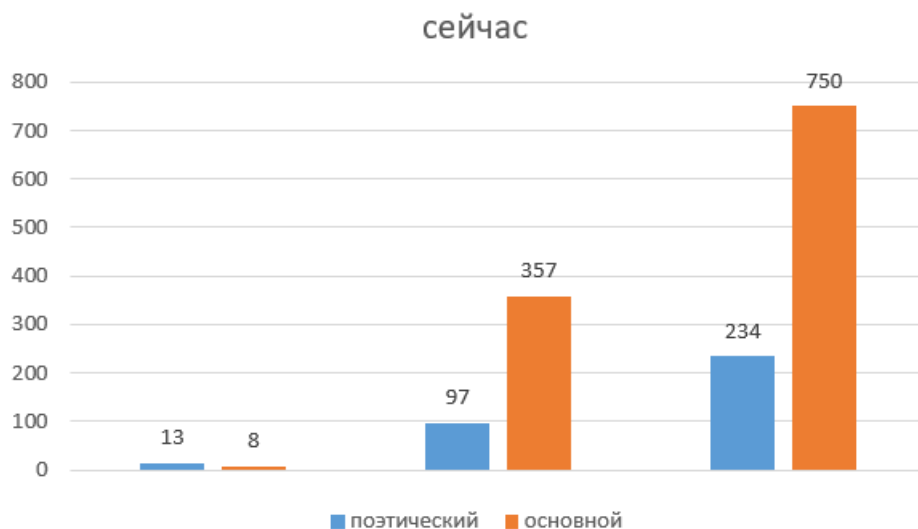
так же, как и по данным поэтического подкорпуса, наблюдался резкий подъём. С течением времени частота употребления «ныне» уменьшалась, но никогда не достигала 0:



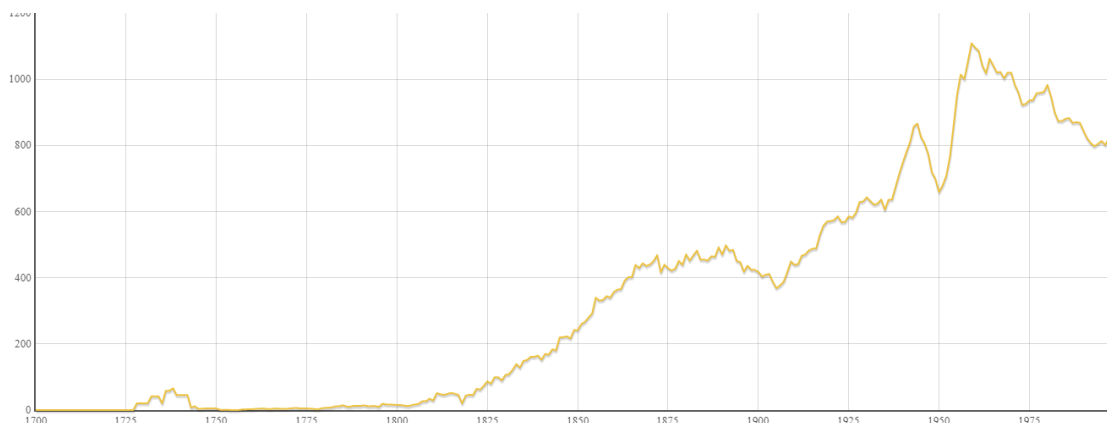
По данным поэтического подкорпуса частота употребления слова «сейчас» была равна 0 вплоть до 1754 года, дальше медленно росла. Резкий подъём произошёл в начале 1990-х годов (в это время частота употребления слова «ныне» упала до 0).



Частота слова сейчас в 18-29 вв:



По данным основного подкорпуса частота употребления слова «сейчас» вплоть до 1725 года была равна 0, с 1725 по 1743 слово стало встречаться немного чаще. С 1743 года частота употребления падает ( в 1756 году снова достигает 0) Начинает резко возрастать с начала 19 века .(По данным поэтического подкорпуса существенный подъём наблюдается только с 20 века)

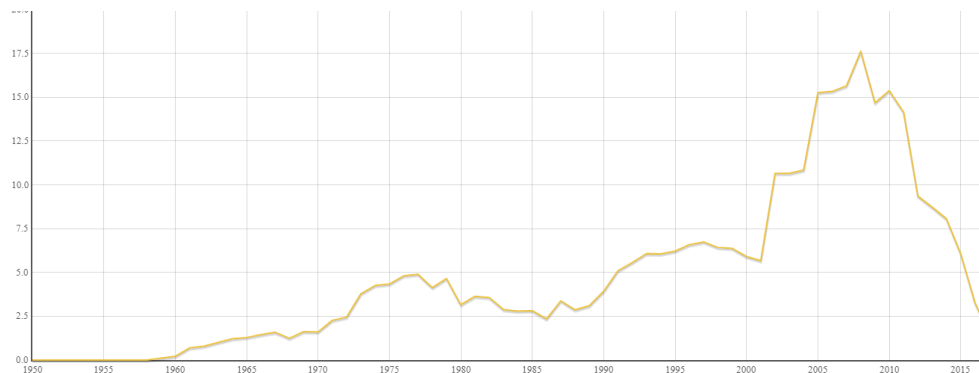


2. Первый диалог не мог встретиться во времена правления Екатерины Второй. Для ответа на вопрос был построен график для выражения «пиши пропало» с 1762 по 1796 года. Частота употребления в данном промежутке времени оказалась равна 0.

Второй диалог также не мог встретиться во времена правления Екатерины Второй- ни слово «лопух», ни «немыслимо» не были найдены в период с 1762 по 1796 года.

Третий диалог мог встретиться во времена правления Екатерины Второй. Для проверки возьмём слово «напасть» и при поиске в основном подкорпусе выберем грамматический признак «существительное». Частота употребления данного слова была максимальной в 1765 году.

3. Частота употребления слова «щас» была равна 0 вплоть до 1958 года, с течением времени медленно повышалась. Резкий скачок - в 2001 году, достигла пика в 2008 году и с этого момента начала спадать.



Среди произведений детской литературы и сатиры слово «щас» (с 1950 года) встретилось 53 раза. Наибольшая частота - в 1993 году.

В произведениях драматургии и исторической прозы – 39 раз.

Наибольшая частота - в 1977 году.

В произведениях учебно-научной литературы «щас» встретилось всего 2 раза.

4. Чаще всего в корпусе встречается словосочетание «история человечества» - 98 раз.