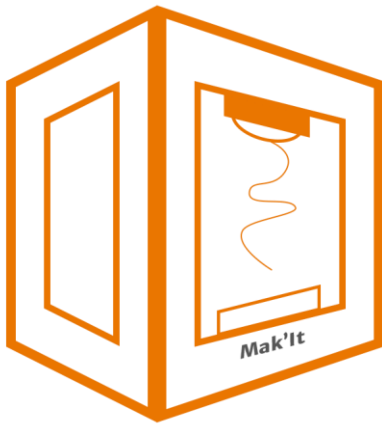


# ***Mak'it***

## ***Site Vitrine Statique***



# *Mak'it*

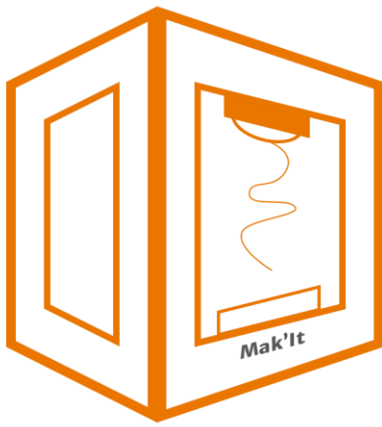
## *Sommaire*

### SOMMAIRE :

La présente charte graphique du site : Mak'it a pour objectif de fixer les règles d'utilisation des logos, couleurs, textes et des images.

### Identité visuelle :

- Page 2 : Typographie
- Page 3 : Couleurs
- Page 4 : Logos
- Page 5 : Structure du site
- Page 6 : Pictogrammes
- Page 7 : Carousel



# Mak'it

## Typographie

Font : Merriweather Sans Bold	Quondam interdum velut ministro aut ut aut ut disceret secreto conscii timebantur etiam conscii.
Font : Merriweather Sans Italic	<i>Quondam interdum velut ministro aut ut aut ut disceret secreto conscii timebantur etiam conscii.</i>
Font : Merriweather Sans Bold Italic	<b><i>Quondam interdum velut ministro aut ut aut ut disceret secreto conscii timebantur etiam conscii.</i></b>
Font : Merriweather Sans Regular	Quondam interdum velut ministro aut ut aut ut disceret secreto conscii timebantur etiam conscii.

### Caractères :

ABCDEFGHIJKLMNOPQRSTUVWXYZ  
abcdefghijklmnopqrstuvwxyz  
1234567890  
'?"!'"(%)[#{@}/&<-+÷×=>®©\$€£¥¢;:,.\*

### Règles typographiques :

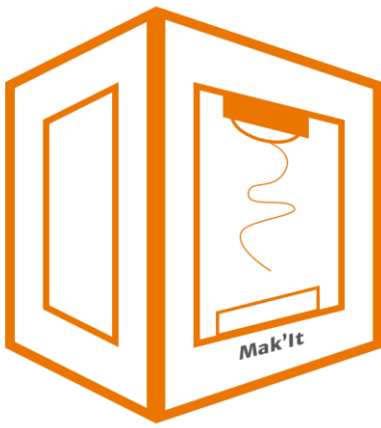
Les titres et sous-titres seront à afficher en majuscule et la police d'écriture « Merriweather Sans Bold »

### Tailles de police à utiliser :

30px pour les balises H1

25px pour les balises H2

Le texte courant sera en 16px







# Mak'it

## Couleurs

### Couleurs principales du site :

La couleur orange servira à la mise en valeur du texte (Titre, surlignage, etc...)  
Les couleurs gris foncé et clair serviront au texte basique (paragraphe, citation, etc...)

La couleur grise très clair servira quant à elle au fonds de bloc du site.

	Orange foncé : #ea7600		Gris foncé : #333333
	Orange clair : #ff891d		Gris clair : #666666
	Orange très clair : #ffc157		Gris très clair : #ecec





### Couleurs secondaires du site :

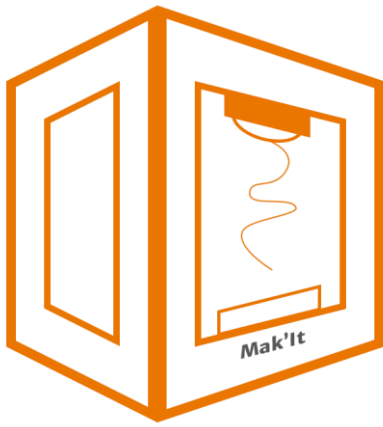
Ces couleurs secondaires pourront être utilisées pour les liens internes/externes et pour de la mise en forme simple.

Par exemple :

Lire la suite -->>

[www.monsite.fr](http://www.monsite.fr)

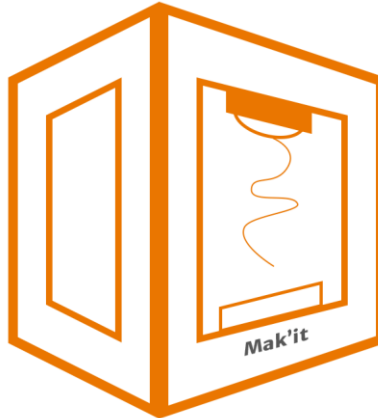
	Vert : #7cb61f		Blanc : #ffffff
	Rouge : #970000		
	Bleu : #002a4b		



# *Mak'it*

## *Logos*

Logo complet :  
Nom du site et marque + Message



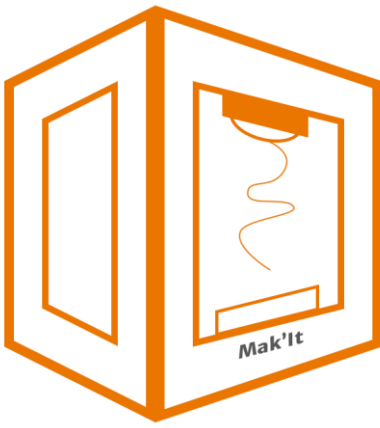
**Mak'it**  
La création n'a plus de limites



Logo seul

Logo blanc seul

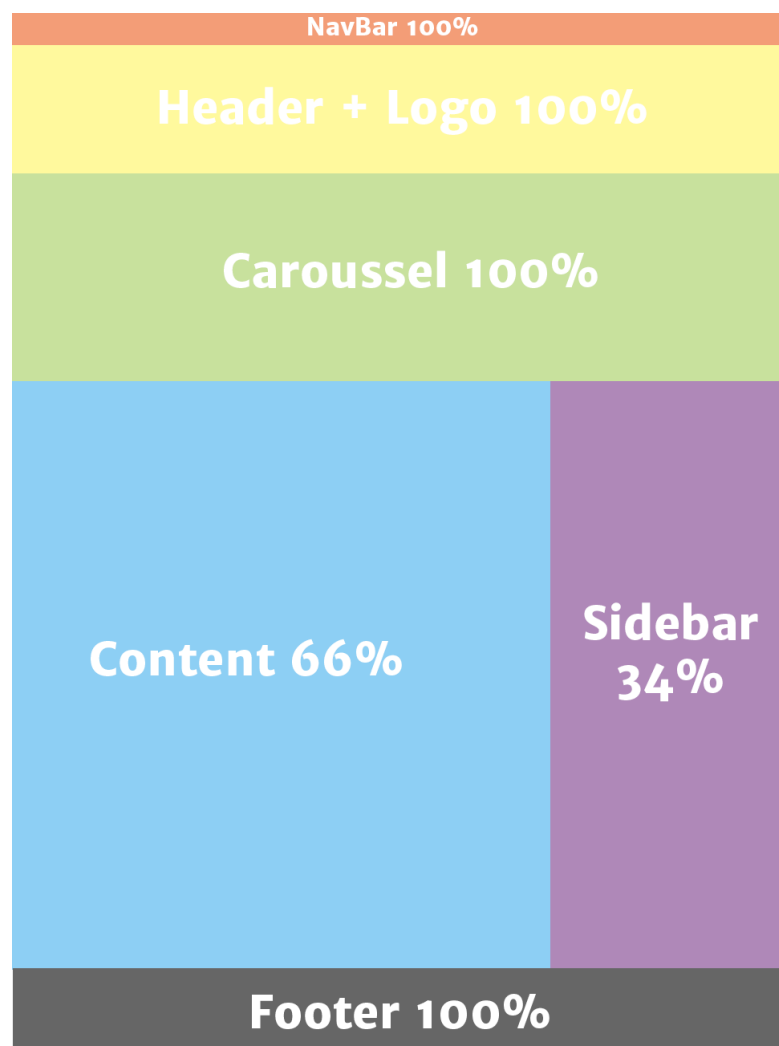


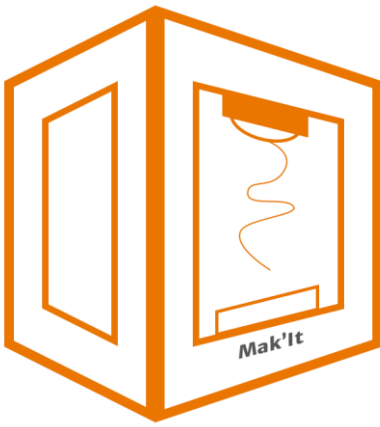


# ***Mak'it***

## ***Structure du site***

Liste des grandes sections et choix d'occupation :





# Mak'it

## Pictogrammes

Les pictogrammes utilisés proviendront du site : <http://fontawesome.io/icons/>

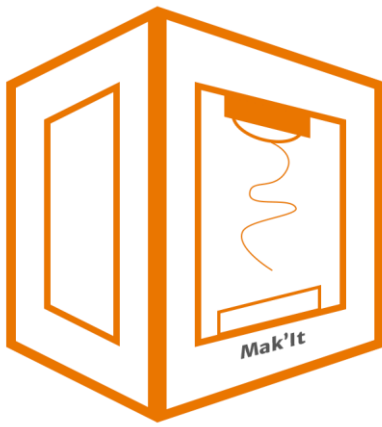
Le site propose une base de données conséquentes et un ajout facile via un des fichiers CSS.

```
<link rel="stylesheet" href="path/to/font-awesome/css/font-awesome.min.css">
```

### Exemples :

#### Web Application Icons

address-book	address-book-o	address-card	address-card-o
adjust	american-sign-language-interpreting	anchor	archive
area-chart	arrows	arrows-h	arrows-v
asl-interpreting (alias)	assistive-listening-systems	asterisk	at
audio-description	automobile (alias)	balance-scale	ban
bank (alias)	bar-chart	bar-chart-o (alias)	barcode
bars	bath	bathtub (alias)	battery (alias)



# *Mak'it*

## *Carousel*

Taille du carousel : 100 % \* auto

Le défilement se fait automatiquement. L'utilisateur peut également cliquer sur les flèches gauche ou droite.

