

# F-Droid Privileged Extension – Module Magisk

---

Installe automatiquement l'extension privilégiée de F-Droid sur Android 13 à 15 via Magisk.  
Testé sur Noble ROM (Samsung S9+)

License [GPLv3](#)

version [v1.3](#)

Android [13-15](#)

---

## Sommaire

-  [Installation](#)
-  [Fonctionnalités](#)
-  [Utilisation](#)
-  [Structure du module](#)
-  [Changelog](#)
-  [Remerciements](#)
-  [Licence](#)

---

## Installation

1. Télécharge le fichier [.zip](#) depuis la release **v1.3**
2. Ouvre Magisk > Modules
3. Sélectionne le fichier : [fdroid-privileged-magisk-v1.3.zip](#)
4. Redémarre ton appareil une fois l'installation terminée ☒

 Ou installe automatiquement via l'URL [update.json](#) :

version [v1.3](#) Magisk [Module](#) Android [13-15](#)


License [GPLv3](#)

Language [FR](#) | [EN](#)

# F-Droid Privileged Extension – Module Magisk

---






Ce module installe l'extension privilégiée de F-Droid via Magisk.

- ☒ Compatible Android 13 à 15
-  Testé sur Noble ROM (Samsung S9+)

---

## Sommaire

-  [Installation](#)
-  [Fonctionnalités](#)

-  Utilisation
-  Structure du module
-  Changelog
-  Remerciements
-  Licence

## Installation

- Télécharge le fichier `.zip` depuis la [release v1.3](#)
- Installe-le via Magisk Manager

## update.json

Utilise ce lien dans Magisk :





<https://raw.githubusercontent.com/Darkos999/fdroid-privileged-magisk/main/update.json>

## Auteur

Eric Lange & Copilot

---


## Fonctionnalités

-  Intégration système de l'APK `org.fdroid.fdroid.privileged`
-  Fonctionne avec les appareils system-as-root
-  Installation automatique via Magisk, sans action manuelle
-  Compatible avec les mises à jour Magisk

---

## Structure de l'archive `.zip`

```
fdroid-privileged-magisk-v1.3.zip
├─ module.prop
├─ install.sh
├─ system/
│   └─ priv-app/
│       └─ F-DroidPrivileged/
│           └─ org.fdroid.fdroid.privileged.apk
```

 L'APK doit être exactement nommé : `org.fdroid.fdroid.privileged.apk`

---

## Installation

1. Ouvrir Magisk > Modules
2. Choisir "Installer depuis le stockage"
3. Sélectionner le fichier :  
`fdroid-privileged-magisk-v1.3.zip`
4. Redémarrer l'appareil une fois l'installation terminée ☒

## 🔧 Utilisation dans Magisk

- Ouvrez **F-Droid**
- L'extension sera détectée automatiquement
- Vous pourrez installer ou mettre à jour des applications **sans confirmation**

---

## 📄 Informations sur le module

```
id=fdroid-privileged-magisk
name=F-Droid Privileged Extension
version=v1.3
versionCode=3
author=Eric Lange & Copilot
description=Installe F-Droid Privileged Extension via Magisk pour intégration système.
```

---

## 📖 Changelog

Consultez [CHANGELOG.md](#) pour les mises à jour et correctifs.

---

## 🤝 Remerciements

Merci à l'équipe F-Droid, à la communauté Magisk et aux utilisateurs qui testent et améliorent ce module !

---

## 📄 Licence

Ce projet est publié sous la licence libre **GNU GPL v3**.

Consultez le fichier [LICENSE](#) pour plus de détails.

---

# 📦 F-Droid Privileged Extension – Magisk Module

This module installs the F-Droid Privileged Extension via Magisk.

- ☑ Compatible with Android 13 to 15
- 🔧 Successfully tested on Noble ROM (Samsung S9+)

---

## 📦 Installation

- Download the [.zip](#) from the [v1.3 release](#)
- Install it using Magisk Manager

## 🔗 update.json

Use this link in Magisk:





<https://raw.githubusercontent.com/Darkos999/fdroid-privileged-magisk/main/update.json>

## Author

Eric Lange & Copilot

---

## Features

-  System-level integration of `org.fdroid.fdroid.privileged`
  -  Supports system-as-root devices
  -  Installs automatically via Magisk
  -  Compatible with future Magisk updates
- 

## Zip Archive Structure

```
fdroid-privileged-magisk-v1.3.zip
├─ module.prop
├─ install.sh
├─ system/
│   └─ priv-app/
│       └─ F-DroidPrivileged/
│           └─ org.fdroid.fdroid.privileged.apk
```

 The APK must be named: `org.fdroid.fdroid.privileged.apk`

---

## Installation

1. Open Magisk > Modules
  2. Tap "Install from storage"
  3. Select: `fdroid-privileged-magisk-v1.3.zip`
  4. Reboot after installation ☒
- 

## Usage with Magisk

- Open **F-Droid**
  - The extension will be auto-detected
  - You can install/update apps silently
- 

## Module Info

```
id=fdroid-privileged-magisk
name=F-Droid Privileged Extension
version=v1.3
versionCode=3
```

```
author=Eric Lange & Copilot
description=Installs F-Droid Privileged Extension via Magisk for system
integration.
```

---

## Changelog

See [CHANGELOG.md](#) for updates and bugfixes.

---

## Thanks

Thanks to the F-Droid team, Magisk community, and users who test and improve this module!

---

## License

This project is released under the open source **GNU GPL v3** license.

See the [LICENSE](#) file for full details.

## Licence

Ce projet est publié sous la licence libre **GNU GPL v3**.

Consultez le fichier [LICENSE](#) pour plus de détails.

## Contribuer

Les contributions sont les bienvenues !

Tu peux proposer des améliorations, signaler des bugs ou soumettre des pull requests.

1. Fork le dépôt
2. Crée une branche (`git checkout -b amélioration-nouvelle`)
3. Commit tes changements (`git commit -m 'Ajout d'une nouvelle fonctionnalité'`)
4. Push la branche (`git push origin amélioration-nouvelle`)
5. Ouvre une Pull Request

## ? Support

Si tu rencontres un problème avec ce module :

- Vérifie que tu utilises une version compatible de Magisk ( $\geq 24$ )
- Assure-toi que l'APK est bien nommé `org.fdroid.fdroid.privileged.apk`
- Consulte le fichier [CHANGELOG.md](#) pour voir les dernières modifications

 Tu peux aussi ouvrir une [issue sur GitHub](#) pour signaler un bug ou poser une question.

Merci pour ton soutien 