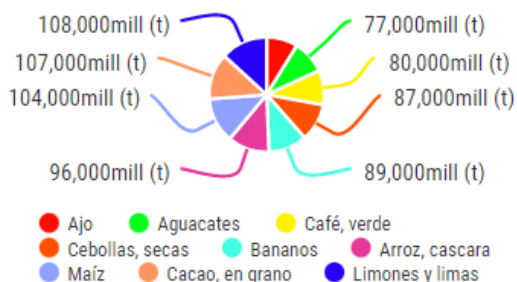


Se realiza el debido tratamiento de datos para una mejor utilidad; de esta manera se obtiene la producción total de los siguientes productos en un rango de 10 años (2009 - 2019) donde se evidencia que el limón es el mas relevante con 108.000 mill (t)

PRODUCCIÓN TOTAL en (t) (2009 - 2019)



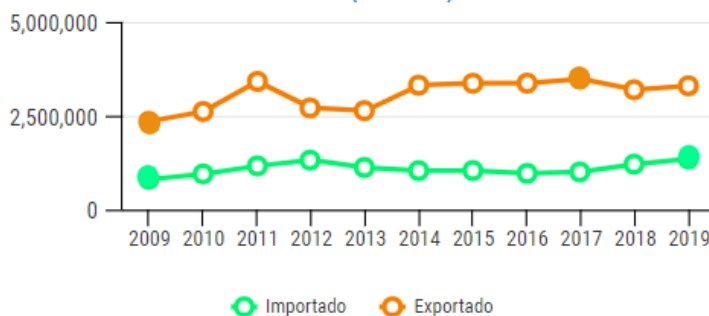
**3'479.322mill**  
> cantidad de  
dólares (expor)  
2017

**2'351.051mill**  
< cantidad de  
dólares (expor)  
2009

**1'351.988mill**  
> cantidad de  
dólares (impor)  
2019

**811.664 mil**  
< cantidad de  
dólares (impor)  
2009

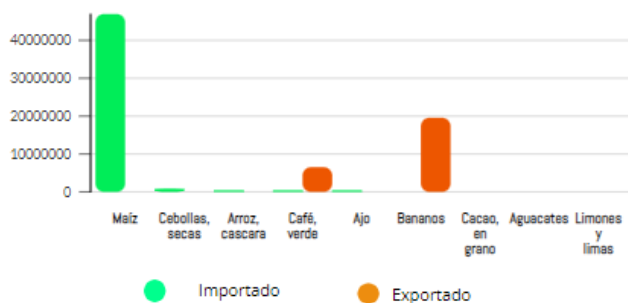
TOTAL DINERO EN DOLARES POR IMPORTACIONES Y EXPORTACIONES (2009 - 2019)



**46'766451mill**  
Producto de mayor  
importación (maíz)

**1'351.988mill**  
Producto de mayor  
exportación (banano)

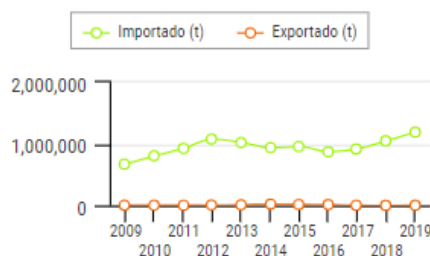
TOTAL POR PRODUCTOS DE IMPORTACIONES Y EXPORTACIONES (2009 - 2019)



**1'190.541mill (t)**  
> cantidad de  
Importación (2019)

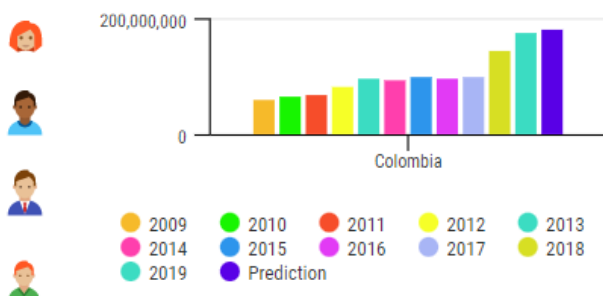
**671.171 mil (t)**  
< cantidad de  
Importación (2009)

TOTAL MAIZ en (t) IMPORTACIÓN Y EXPORTACIÓN (2009 - 2019)



Basado en la cantidad de aguacate  
producido en Colombia

PREDICCIÓN DEL AGUACATE PARA EL 2020



Se espera que para el 2020 se produzca: **184'904.870 mill (t)**

**870.675mil (t)**  
> cantidad de  
Exportación (2019)

**699.891mil (t)**  
< cantidad de  
Exportación (2010)

TOTAL BANANO en (t) IMPORTACIÓN Y EXPORTACIÓN (2009 - 2019)

