

Не использовать js и css фреймворки, можно использовать jquery, скрипты слайдеров, и тп

Сверстать адаптивный для любых устройств лендинг, состоящий из 5 блоков. Красиво оформить его с помощью css.

Название продукта: "LevelUp". Продукт для повышения потенции.

Все материалы в директории облака.

Тексты и описания не имеют значения, можно использовать рыбу.

Ссылку на директорию с выполненным заданием в git скинуть в ответ на hh.

---

### 1 Блок. Промо

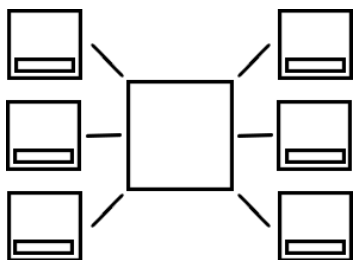
Название продукта. Ниже фото продукта и 3 его характеристики в виде списка. Фон блока: произвольный видеоролик. Кнопка заказать (должна скроллить к форме заказа)



---

### 2 Блок. Состав продукта


По центру фото продукта, по бокам в столбик по 3 ингредиента (кружок внутри с картинкой) и надписью рядом. Фон: произвольный градиент или паттерн. Кнопка заказать (должна скроллить к форме заказа)



---

### 3 Блок. Отзывы

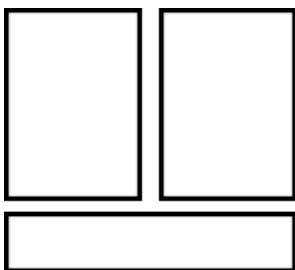
Карусель из трех элементов (отзывов). Каждый элемент должен состоять из фото, имени человека, оставившего отзыв, и текста отзыва. Фон: произвольный градиент или паттерн.



---

#### 4 Блок. Промо

Фото человека с продуктом (заменить продукт на картинке). Небольшое описание продукта. Ниже 3 характеристики продукта в виде списка в линию. Фон: произвольный градиент или паттерн. Кнопка заказать (должна скроллить к форме заказа)



---

#### 5 Блок. Форма заказа.

Название продукта. Таймер обратного отсчета(30 мин), фото продукта, старая и новая цена, форма заказа с именем, телефоном и кнопкой. Фон: произвольный градиент или паттерн.

- Старая цена должна быть меньше и зачеркнута. Новой цене добавить произвольную css анимацию.
- При селекте инпутов в форме в правом верхнем углу инпутов должны отображаться подсказки с примером имени и телефона.
- В инпуте телефона разрешить ввод только цифр (без маски).

