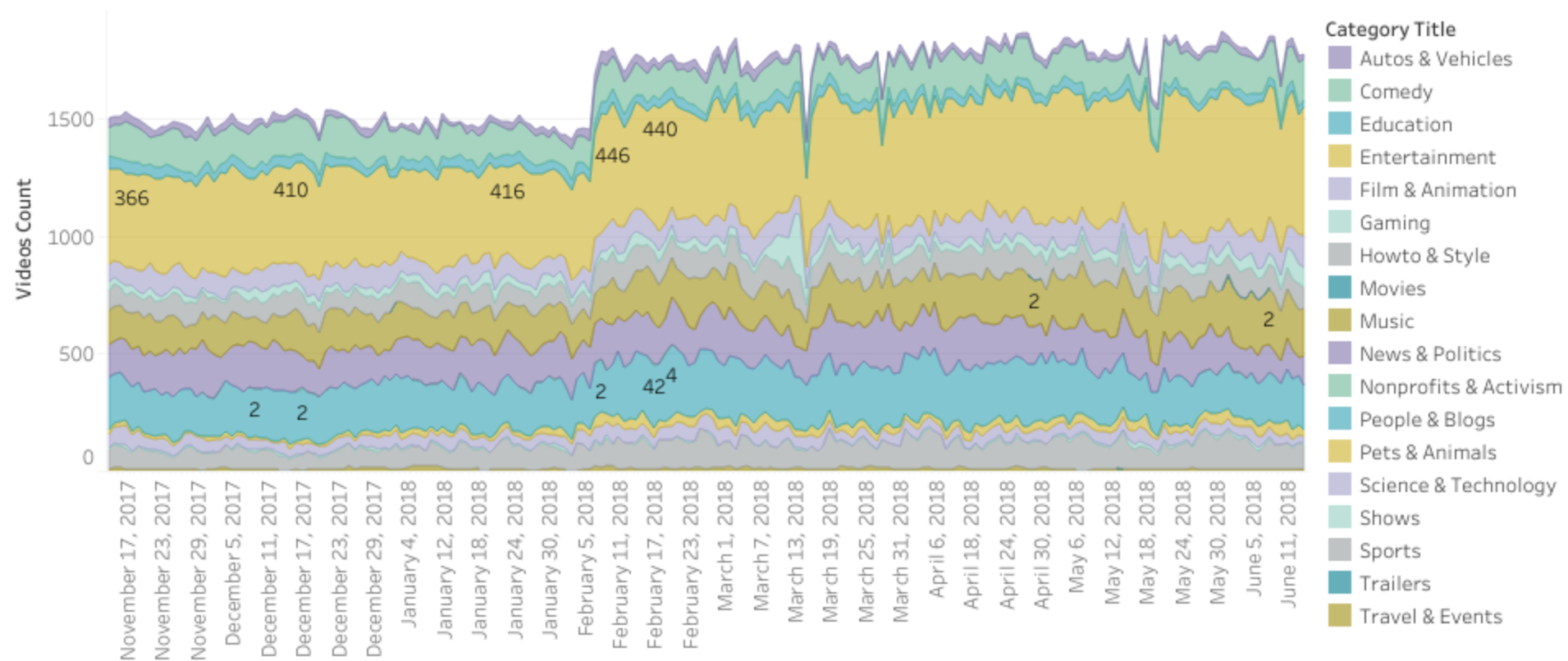


Dashboard_proyecto_sprint_12_amv

Agencia de publicidad Sterling & Draper

Análisis de tendencias de videos en YouTube

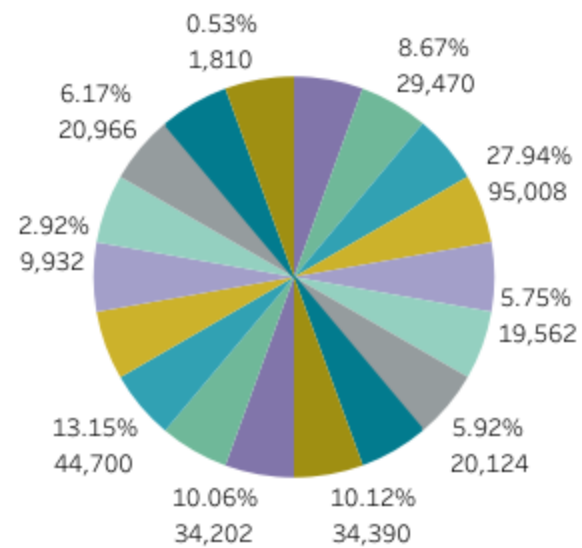
Historial de tendencia por día y categoría



Categoria entre las categorias y los paises

Category Title	Region					Videos Count
	France	India	Japan	Russia	United S..	
Autos & Vehicles	1,220	138	538	3,116	758	232,924
Comedy	8,446	6,814	1,372	5,968	6,870	
Education	1,480	2,360	212	1,326	3,284	19,638
Entertainment	19,020	32,924	11,734	11,692	19,638	
Film & Animation	3,768	3,298	2,140	5,676	4,680	1,606
Gaming	2,786	132	1,834	2,050	1,606	
Howto & Style	4,668	1,674	1,574	3,928	8,280	2
Movies	22	32		2		
Music	7,658	7,714	2,480	3,664	12,874	4,818
News & Politics	6,526	10,346	2,654	9,858	4,818	
Nonprofits & Activism					106	6,122
People & Blogs	9,346	4,988	5,792	18,452	6,122	
Pets & Animals	468	6	2,250	1,154	1,832	4,722
Science & Technology	1,588	1,096	300	2,226	4,722	
Shows	198	410		388	114	4,250
Sports	8,002	1,424	3,606	3,684	4,250	
Trailers	4					804
Travel & Events	204	16	276	510	804	

Eventos por cada país



Category Title

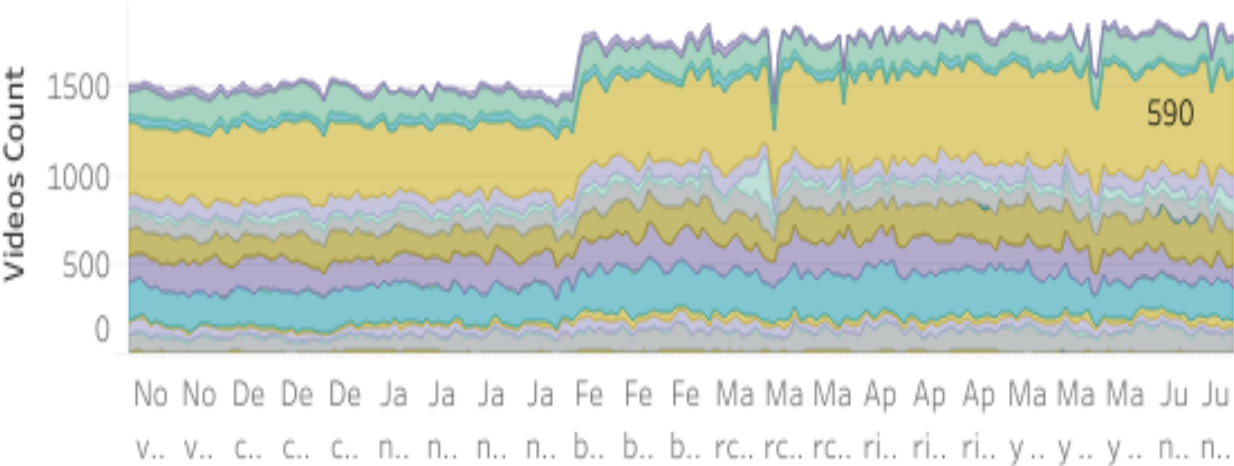
- Autos & Vehicles
- Comedy
- Education
- Entertainment
- Film & Animation
- Gaming
- Howto & Style
- Movies
- Music
- News & Politics
- Nonprofits & Activism
- People & Blogs
- Pets & Animals
- Science & Technology
- Shows
- Sports
- Trailers
- Travel & Events

Historial de tendencias de videos en YouTube

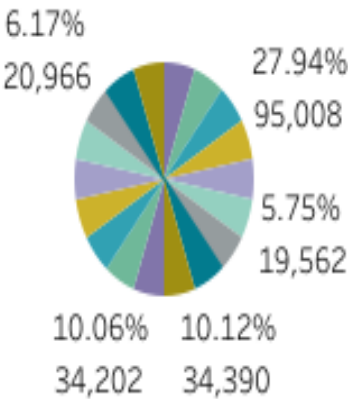
Trending Date
All values

Region
All

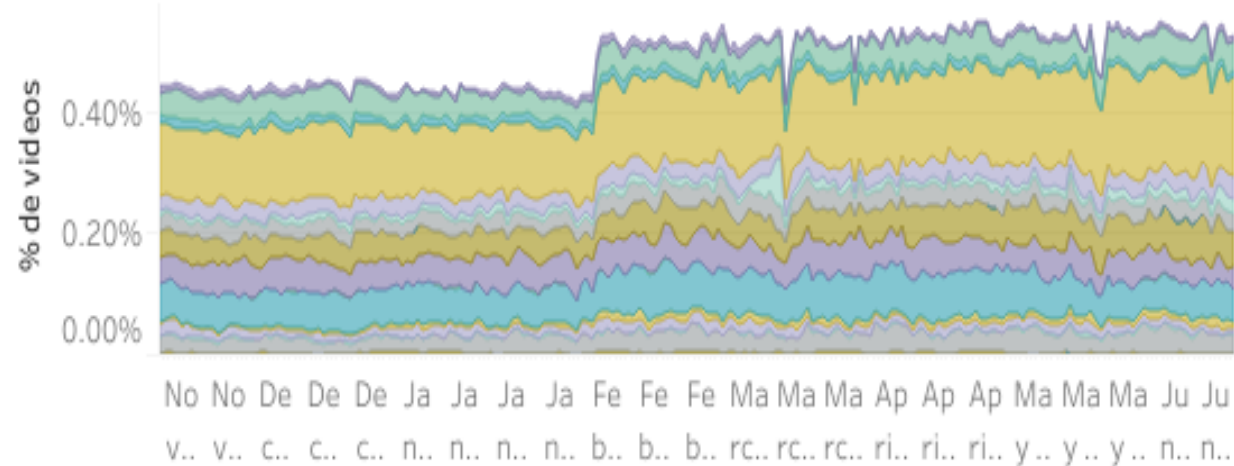
Historial de tendencia por día y categoria



Eventos por cada país



Historial de tendencias en % por día y categoria



Categoria entre las categorias y los paises

Category Title	Region				
	France	India	Japan	Russia	United S..
Gaming	2,786	132	1,834	2,050	1,606
Howto & Style	4,668	1,674	1,574	3,928	8,280
Movies	22	32		2	
Music	7,658	7,714	2,480	3,664	12,874
News & Politics	6,526	10,346	2,654	9,858	4,818
Nonprofits & Activism					106

Respondiendo a las siguientes preguntas del Negocio:

1. ¿Qué categorías de videos estuvieron en tendencia más frecuentemente?

Entertainment y People & Blogs.

2. ¿Cómo se distribuyeron en las regiones?

Entertainment: India con 32,934 / US con 19,638 / Francia con 19,020

People & Blogs: Rusia con 18,452

3. ¿Qué categorías fueron particularmente populares en los Estados Unidos? ¿Hubo diferencias entre las categorías populares en Estados Unidos y en otros lugares?

Entertainment y music, Entertainment es la más popular.