




COLEGIO AMERICANO NICARAGÜENSE

**INTITUTO DEL IDIOMA INGLES
ENGLISH LANGUAGE INSTITUTE**



INSTRUCTIVO



COLEGIO AMERICANO NICARAGÜENSE
 INSTITUTO DEL IDIOMA INGLES
 ENGLISH LANGUAGE INSTITUTE
 E.L.I
 TELEPAGO

DÍA	MES	AÑO
13	06	2024

SEDE/UBICACIÓN: 1

NOMBRE Y APELLIDOS: 2
 EMPRESA/RUC: 3

TUTOR O CONTACTO: 4
 CORREO: 5
 FECHA DE NACIMIENTO: 6
 TELÉFONO: 7

CURSO: 8
 CATEGORÍA: 9
 NIVEL: 10
 NOMBRE DEL LIBRO: 11

NÚMERO DE AUTORIZACIÓN: 12

CÓDIGOS/DESCUENTOS/BECAS/OTROS:


-SELECCIONAR- 13
 -SELECCIONAR-
 -SELECCIONAR-

 OBSERVACIONES: 14
 ?
 REPORTE 15

TC	C\$	36.6243
COLEGIATURA:	C\$	0.00
LIBRO:	C\$	0.00
OTROS:	C\$	0.00
DESCUENTO:	C\$	0.00
RETENCIÓN:	C\$	0.00
TOTAL (C\$)	C\$	0.00

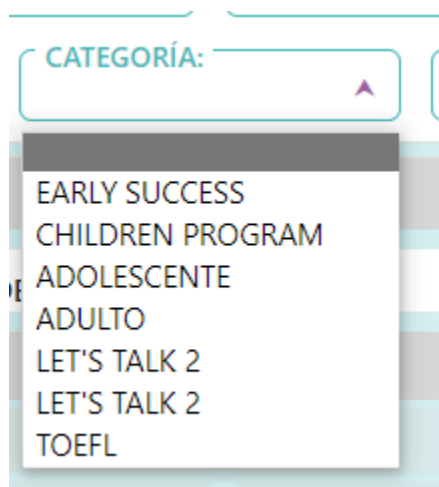
16
 NUEVO
 GUARDAR

- SEDE/UBICACIÓN:** Selecciona la localidad a la que se va a matricular el alumno.
- NOMBRE:** Ingrese el apellido y el nombre en ese orden o selecciones el nombre según se despliegue en el autocompletado.
- EMPRESA/RUC:** Ingrese el nombre de la empresa y su número RUC si es necesario (Campo no obligatorio).
- TUTOR O CONTACTO:** Nombre completo del tutor o contacto del alumno.
- CORREO:** Escriba el correo electrónico del tutor o contacto.
- FECHA DE NACIMIENTO:** Escriba la fecha de nacimiento del alumno.
- TELÉFONO:** Escriba el número telefónico del tutor o contacto.
- CURSO:** Acá seleccione en el desplegable el curso al que corresponda la matrícula que va a realizar.

CURSO: 

CURSO 3
 SABATINO
 SABATINO ONLINE
 REGULAR ONLINE
CURSO 4
 SABATINO
 SABATINO ONLINE
 REGULAR ONLINE


9. **CATEGORÍA:** selecciones en el desplegable la categoría a la que se va a matricular al alumno



CATEGORÍA:

- EARLY SUCCESS
- CHILDREN PROGRAM
- ADOLESCENTE
- ADULTO
- LET'S TALK 2
- LET'S TALK 2
- TOEFL

10. **NIVEL:** Seleccione en el desplegable el nivel al que va el alumno a ser matriculado



NIVEL:

- 1
- 2
- 3
- 4
- 5
- 6
- 7
- 8
- 9
- 10

11. **NOMBRE DEL LIBRO:** Se despliega automáticamente según sea el caso.


12. **NÚMERO DE AUTORIZACIÓN:** Se deberá escribir el número de autorización.



NÚMERO DE AUTORIZACIÓN:

13. **CÓDIGOS/DESCUENTOS/BECAS/OTROS:** Estarán bloqueados ya que para TELEPAGOS no se utilizan.

14. **OBSERVACIONES:** Se escribirá otras observaciones o detalles que sean necesario.



OBSERVACIONES:

15. **BOTÓN REPORTE:** Está destinado para crear el reporte de movimientos según la fecha que defina.
16. **BOTÓN GUARDAR:** Almacena en la base de datos todos los detalles del recibo.