

PR ekologie

Kvantitativní výzkum, forma dotazování CAWI
Sběr dat 16. až 20. července 2020
1000 lidí, reprezentativní vzorek online populace

· B·E·H·A·V·I·O

22. červenec 2020

Třetina lidí je ohledně budoucnosti skeptická.

Budoucnost planety



69 % lidí si myslí, že **žít na Zemi** za 30 let **bude obtížnější**. **76 %** lidí považuje **změnu klimatu** za **velký problém dneška**.

Problémy české krajiny



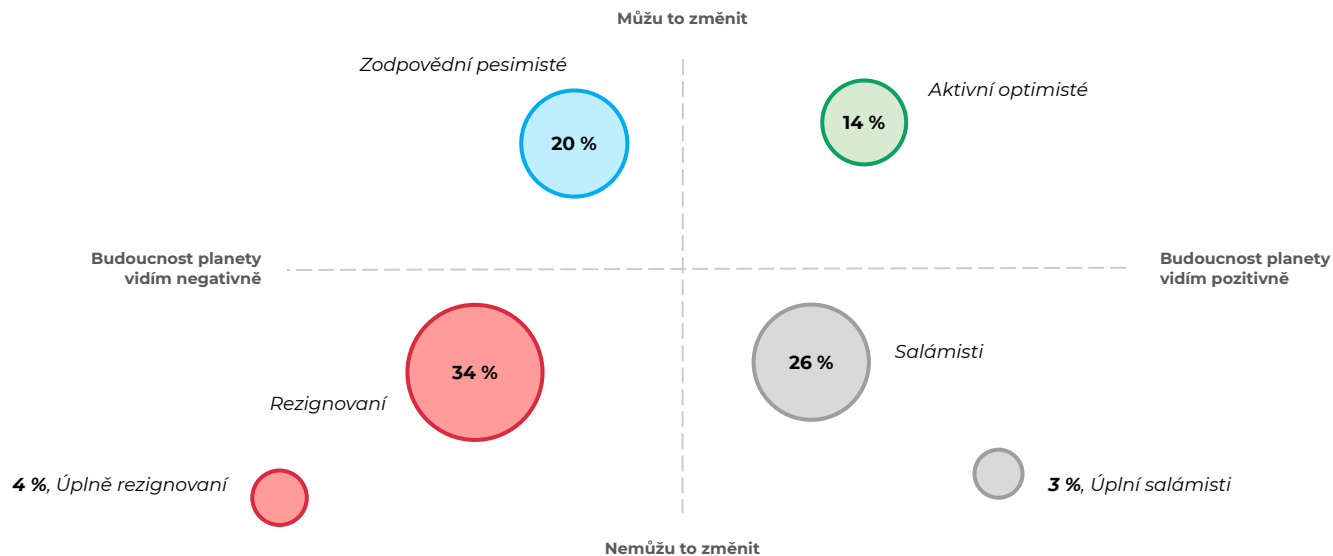
Čtvrtina lidí si myslí, že je to s **českou krajinou** hodně **špatné**. Jako největší problém vnímají **škodlivé látky v prostředí a vymírání včel**.

Co dělají pro českou krajinu



Třetina lidí je přesvědčena, že **může něco udělat pro zlepšení české krajiny**. Nejčastěji lidé **třídí odpad** a **snaží se šetřit vodou**.

Třetina Čechů je ohledně budoucnosti skeptická.



Aktivní optimisté

Kolik je jich v populaci?

14 %

Co jsou zač?

- ✓ Vidí budoucnost planety dobře.
- ✓ Věří, že mohou něco změnit.

Jsou to častěji lidé s **vysokoškolským vzděláním**. Více zastoupená je věková skupina **30–44 let**. Častěji jsou to **muži**.

Jsou to **aktivní lidé**, kteří mají hodně zájmů. Jí **zdravě**, pravidelně **sportují**. Jsou **spokojeni**, jak v oblasti práce, tak ve vztazích. Mají pocit, že toho mohou ve svém životě hodně ovlivnit. Aktivně **řeší problémy** světa, ČR a své obce. Studují **etickou stránku potravin**.

Informace čerpají **napříč mediálními kanály**. A **nesledují** příliš **televizi**.

Podrobnější popis najdete v **Atlasu Čechů** na odkazu: [Aktivní optimisté](#).



Jí zdravě



VŠ



Sportují



Mluví anglicky



Nemají TV



Zodpovědní pesimisté

Kolik je jich v populaci?

20 %

Co jsou zač?

- ✓ Vidí budoucnost planety negativně.
- ✓ Věří, že mohou něco změnit.

Jsou to častěji lidé s **vysokoškolským vzděláním**. Větší zastoupení mají **mladí lidé** do 29 let. Jsou to častěji **ženy**.

Jsou to spíše **liberálně** smýšlející lidé. Mají pocit, že **mohou přispět k řešení problémů** v obci a ČR. Studují **etickou stránku potravin**. Mají více zájmů a hodně cestují.

Zprávy čerpají z **online médií**.

Podrobnější popis najdete v **Atlasu Čechů** na odkazu: [Zodpovědní pesimisté](#).



Cestují



Pečují o
zvířata




Mluví anglicky



Čtou



Divadlo



Bydlí na
vesnici

Bydlí v
domě

Salámisti

Kolik je jich v populaci?

26 %

Co jsou zač?

- ✓ Vidí budoucnost planety dobře.
- ✓ Myslí si, že toho sami moc nezmění.

Jsou lidé, kteří častěji žijí v domácnosti se **středním příjmem**. Více zastoupená je věková skupina **nad 65 let**.

Jsou to spíše **konzervativně** smýšlející lidé. Myslí si, že živatelem rodiny má být muž. Mají rádi českou kuchyni. Příliš **neřeší, jak se stravují**.

Tráví čas u **televize** a čerpají z ní i informace. Sledují pravidelně TV Nova.

Podrobnější popis najdete v **Atlasu Čechů** na odkazu: [Salámisti](#).



Nejí zdravě



Nemluví anglicky



Český pop



Sledují TV



Nesportují

Rezignování

Kolik je jich v populaci?

34 %

Co jsou zač?


- ✓ Vidí budoucnost planety negativně.
- ✓ Myslí si, že toho sami moc nezmění.

Tito lidé se od online populace příliš neliší.

Nejsou příliš **spokojeni** se svou **prací a vztahy**. Častěji mají pocit, že **nemohou přispět k řešení problémů** světa, ČR a své obce. **Neřeší**, jak se **stravují**.


Sledují občas **Nova Cinema a TV Barrandov**.

Podrobnější popis najdete v **Atlasu Čechů** na odkazu: [Rezignování](#).



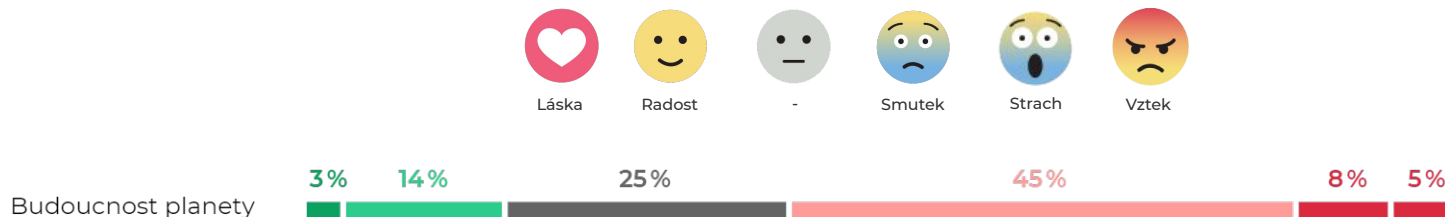
KAPITOLA I.

Budoucnost a změna klimatu



58 % lidí vidí budoucnost planety negativně.

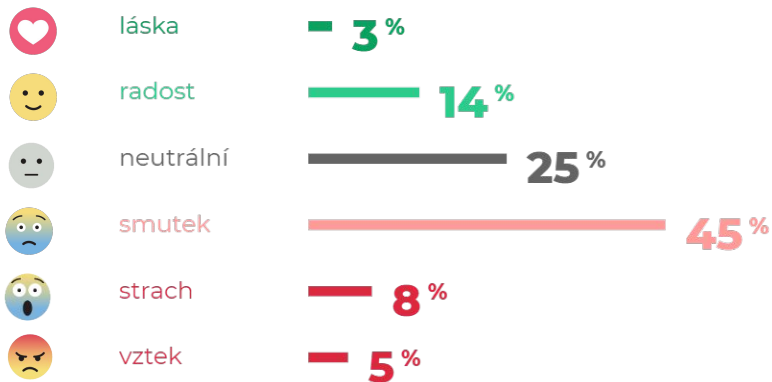
Dobrý pocit z budoucnosti planety má 17 % lidí - častěji muži než ženy a také lidé nad 65 let. Právě ti, kteří vnímají budoucnost pozitivně, mají také častěji pocit, že ji dokáží ovlivnit.



58 % lidí vidí budoucnost planety negativně.

Dobrý pocit z budoucnosti planety má 17 % lidí - častěji muži než ženy a také lidé nad 65 let. Právě ti, kteří vnímají budoucnost pozitivně, mají také častěji pocit, že ji dokáží ovlivnit.

Jaký mají pocit z budoucnosti planety?



69 % Čechů si myslí, že se v roce 2050 bude lidstvu na Zemi žít obtížněji.

Naopak, že se bude žít lépe si častěji myslí muži. Optimističtější jsou také lidé z větších měst.

Jak se bude lidem žít na Zemi v roce 2050?

Bude to lepší.

— 12 %

Stejně jako dneska.

— 15 %

Bude to obtížnější.

— 69 %

Lidský život na Zemi už nebude.

— 4 %

Podrobnější popis najdete v **Atlasu Čechů** na odkazech: [Bude to lepší](#), [Bude to stejné](#), [Bude to obtížnější](#), [Lidský život nebude](#).

Co bude v roce 2050 horší?

ZNEČIŠTĚNÉ OVZDUŠÍ

NEDOSTATEK JÍDLA

EKONOMICKÁ SITUACE

ŽIVOTNÍ PROSTŘEDÍ

SUCHO

NEMOCI

GLOBALNÍ OTEPLOVÁNÍ

NEDOSTATEK VODY

PŘELIDNĚNÍ

MIGRACE

VYČERPÁNÍ ZDROJŮ

MEZILIDSKÉ VZTAHY

VÁLKY

18 % lidí spontánně řeklo, že bude horší životní prostředí.

Z lidí, kteří budoucnost vidí hůře, si vybavilo životní prostředí 27 %.

životní prostředí

nedostatek vody

globální oteplování

přelidnění

ekonomická situace

nedostatek jídla

Proč bude život obtížnější?

18 %

12 %

11 %

10 %

6 %

5 %

Co bude v roce 2050 lepší?

Z lidí, kteří budoucnost vidí lépe, řeklo spontánně technologie 21 %.

Proč bude život lepší?

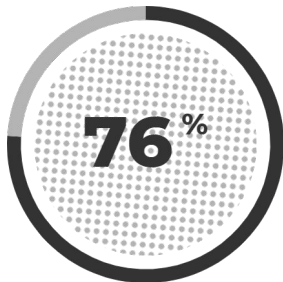
technologie	▪ 2 %
všechno	▪ 2 %
životní prostředí	▪ 2 %
věda	▪ 1 %
zdravotnictví	▪ 1 %
mezilidské vztahy	▪ 1 %

Co bude v roce 2050 lepší?


VĚDA ŽIVOTNÍ PROSTŘEDÍ
TECHNOLOGIE
ZDRAVOTNICTVÍ VŠECHNO

Jaký mají Češi postoj ke změně klimatu?

*Změna klimatu je
velký problém dneška:*



*Změna klimatu je převážně
důsledkem lidské činnosti:*



76 % Čechů považuje změnu klimatu za velký problém dneška.

Častěji to tak vnímají ženy než muži.

Naopak ti, podle kterých se bude žít lépe, častěji říkají, že klimatická změna je spíš nafouklá bublina.

Změna klimatu je spíš:

velký problém dneška

76 %

nafouklá bublina

24 %

Podrobnější popis najdete v **Atlasu Čechů** na odkazech: [ZK jako problém dneška](#), [ZK jako nafouklá bublina](#).

72 % ji považuje spíše za důsledek lidské činnosti.

Jako důsledek lidské činnosti ji vnímají častěji ženy.

Změna klimatu je převážně důsledkem:

lidské činnosti

72 %

přírodních procesů

21 %

ještě něčeho jiného

3 %

KAPITOLA II.

Češi a česká krajina



Čtvrtina si myslí, že je na tom česká krajina hodně špatně.

Mladí lidé jsou optimističtější. Myslí si méně často, že je na tom česká krajina hodně špatně.

Lidé, co si myslí, že je na tom špatně česká krajina, častěji vidí změnu klimatu jako problém a jsou také pesimističtější, co se týká budoucnosti.

Jak je na tom česká krajina?

Je na tom skvěle.

— 4 %


Mohlo by to být lepší.

————— 71 %

Je to hodně špatné.

————— 25 %

Největší problémy české krajiny spontánně:



PLASTY ZNEČIŠTĚNÉ OVZDUŠÍ ŘEPKA

AUTOMOBILY **ODPADY** KŮROVEC

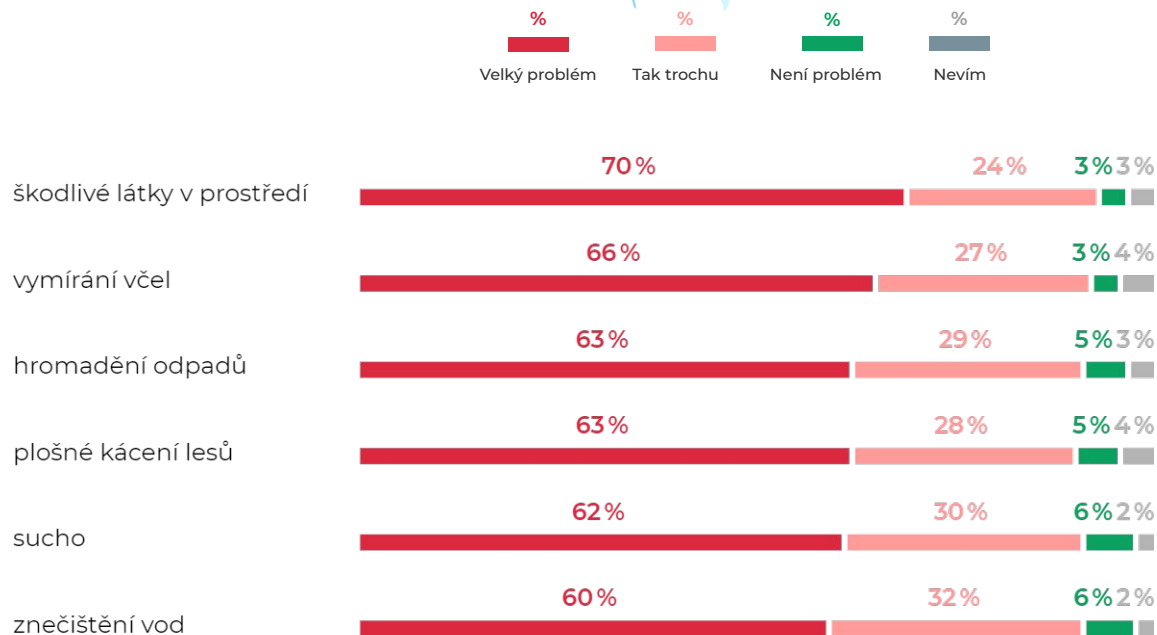
KÁCENÍ LESŮ **SUCHO**

TOVÁRNY **DEGRADACE PŮDY** PESTICIDY

SKLÁDKY CHEMIE V PROSTŘEDÍ

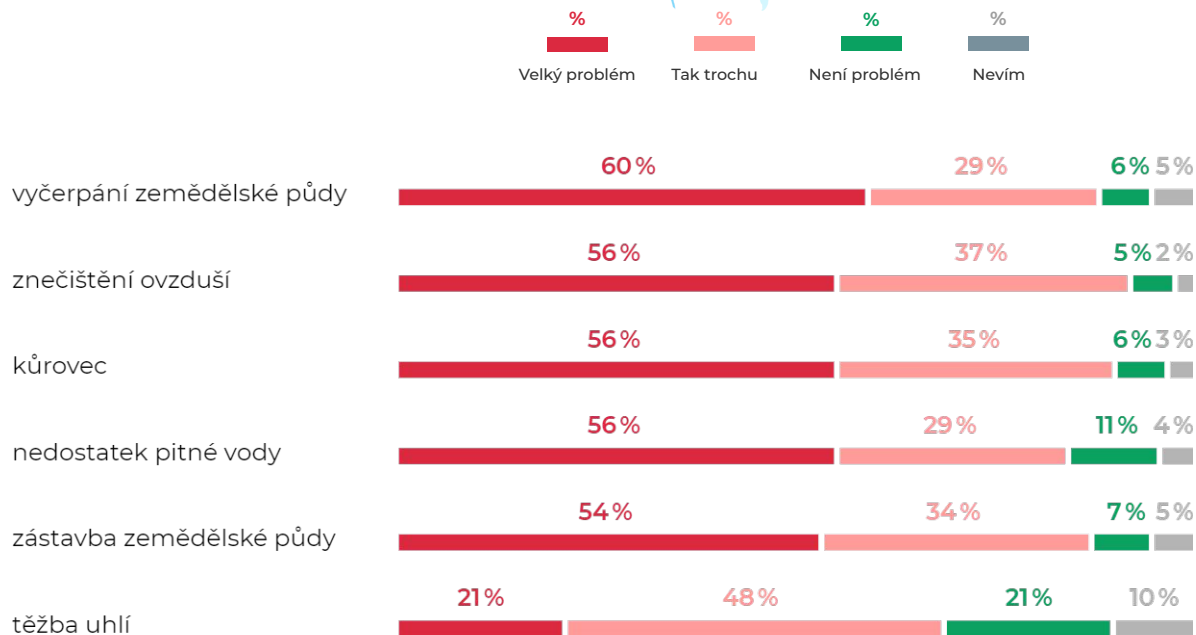
Největším problémem jsou škodlivé látky a vymírání včel.

Kácení lesů je častěji problém pro ženy.




Nejmenší problém je pro ně těžba uhlí.

Mladí lidé častěji nevnímají jako problém nedostatek pitné vody.




Trochu víc se jich dotýká znečištěné ovzduší.

Projevilo se u nich sucho:




Projevilo se u nich znečištěné ovzduší:



Jak se u nich projevilo sucho?

Sucho pociťují nejvíce lidé z malých obcí.

Projevilo se u nich sucho:



Jak konkrétně se u nich projevilo?

Sucho na zahrádce

Pokles vody ve studni

Málo vody při zalévání

Malá úroda (ovoce a zelenina)


Usychají stromy (kůrovec)

Suchá tráva

Vyšší ceny plodin

Jak se u nich projevilo znečištěné ovzduší?

Osobně se jich dotklo znečištěné ovzduší:



Jak konkrétně se u nich projevilo?

Špatně se dýchá
Zvýšený výskyt prachu
Astma
Alergie
Smog

Lidé mají pocit, že česká vláda ani Evropská unie není v řešení příliš úspěšná.



česká vláda

Zlepšuje stav naší krajiny.

— 6 %

Zkouší to, ale moc jí to nejde.

— 57 %

Nic nedělá.

— 37 %



EU

Zlepšuje stav naší krajiny.

— 9 %

Zkouší to, ale moc jí to nejde.

— 66 %

Nic nedělá.

— 25 %

33 % lidí si myslí, že může zlepšit stav krajiny.

Ano, má to smysl.

33 %

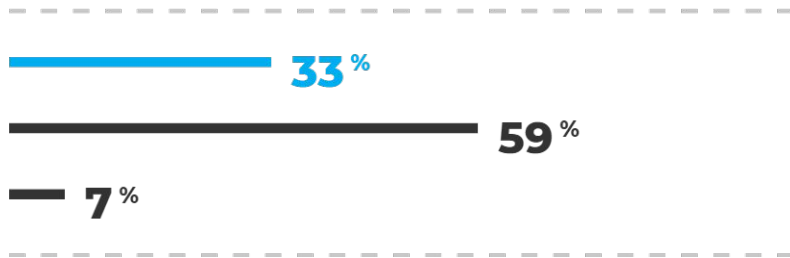
Moc toho změnit nemůžu.

59 %

Mám pocit, že to nemá smysl.

7 %

Myslí si, že mohou změnit stav krajiny?



Nejčastěji třídí odpad a šetří vodou.

93 % třídí odpad

82 % šetří vodou

81 % omezují igelitky

68 % vyhýbají se nadbytečným obalům

65 % kupují lokální potraviny

Naopak nechtějí jíst méně masa nebo dělat aktivismus.

82 % nebudou chodit na demonstrace za klima

54 % nebudou snižovat konzumaci masa

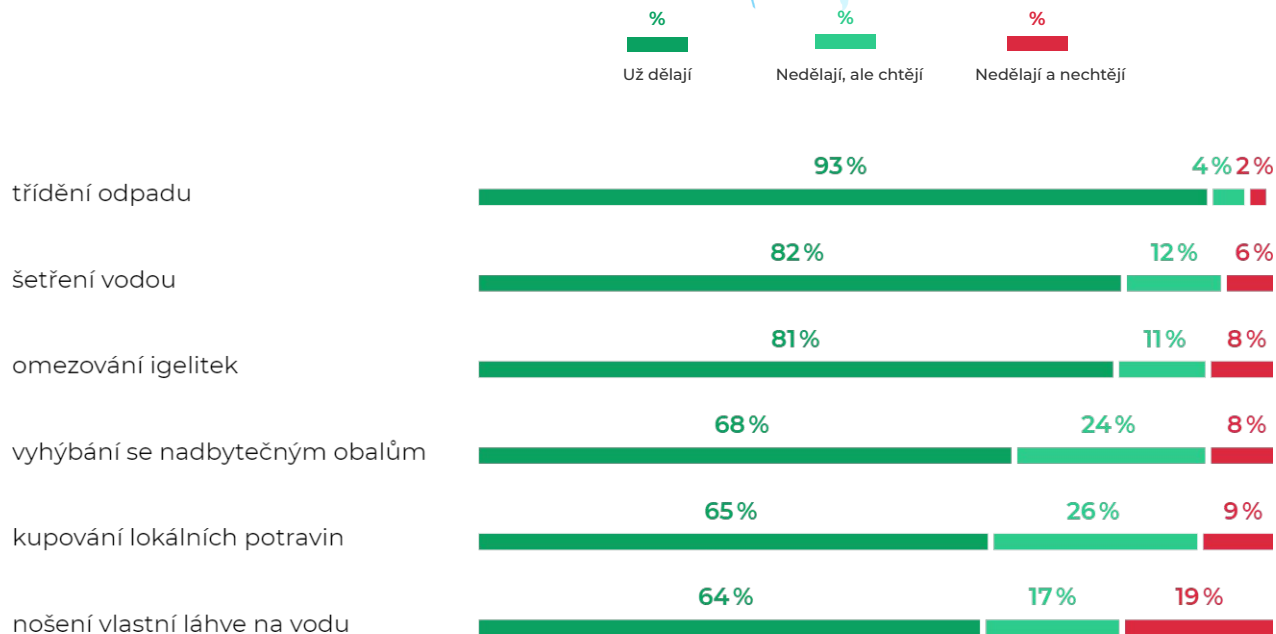
51 % nebudou podepisovat petice

41 % nebudou nelétat letadlem

33 % nebudou ježdit MHD místo autem

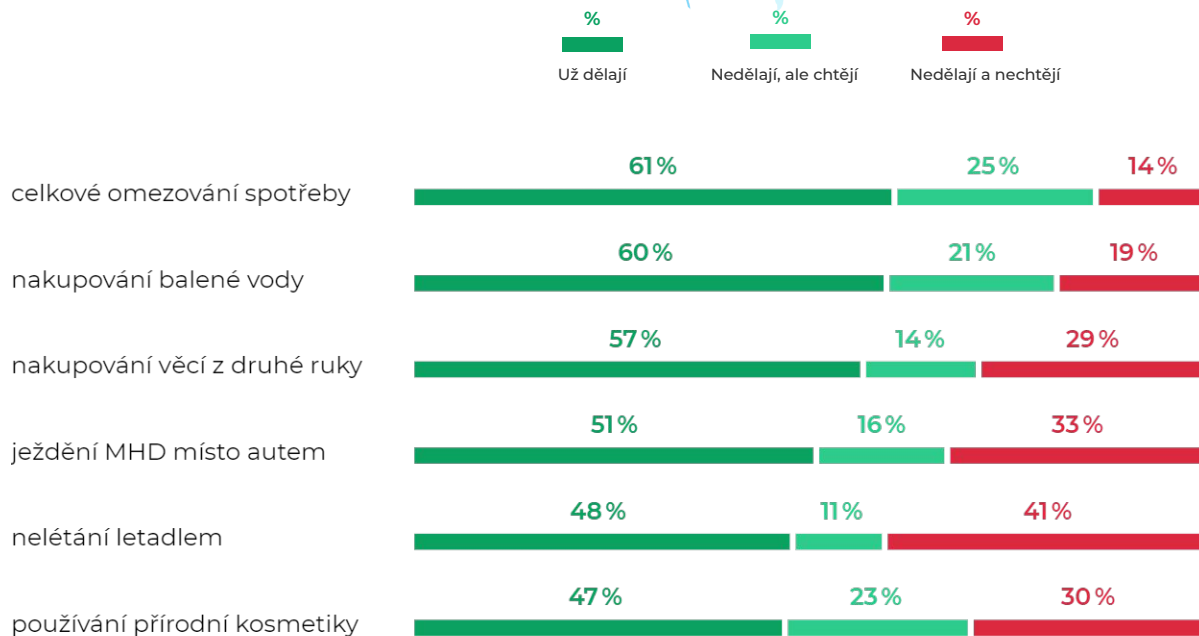
Nejčastěji třídí odpad a šetří vodou.

Ženy častěji dělají tyto aktivity: vyhýbání se obalům, kupování lokálních potravin a nošení vlastní láhve na vodu. Vlastní láhev na vodu si nosí častěji mladí lidé.



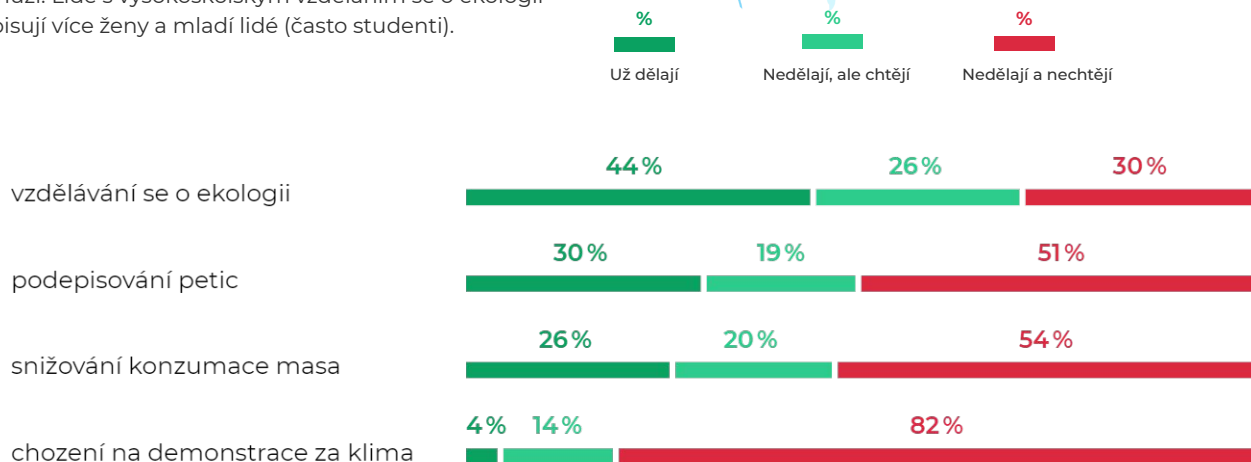
Další aktivity, které dělají:


Všechny tyto aktivity dělají častěji ženy.



Nejméně dělají věci spojené s aktivismem a snižování konzumace masa.

Konzumaci masa snižují více ženy než muži. Lidé s vysokoškolským vzděláním se o ekologii vzdělávají více než ostatní. Petice podepisují více ženy a mladí lidé (často studenti).





Vojtěch Prokeš

Research Director | 777 575 168 | vojtech.prokes@behaviorlabs.com

**Těšilo nás, rádi
zase pomůžeme!**

· **B·E·H·A·V·I·O**



**Těšilo nás, rádi
zase pomůžeme!**

Kateřina Hambergerová

Sociologist | 777 848 788 | katerina.hambergerova@behaviolabs.com

· B·E·H·A·V·I·O