



ПРАВИТЕЛЬСТВО
МОСКВЫ

ФОРУМ БУДУЩЕГО БРИКС. ОБЛАЧНЫЕ ГОРОДА

18-19 СЕНТЯБРЯ 2024

МОСКВА, МКЗ «ЗАРЯДЬЕ»


СПРАВОЧНИК ЭКСПОНЕНТА



Форум будущего БРИКС пройдет в зале «Зарядье», в самом престижном концертном зале Москвы, расположенном в футуристичном парке напротив Кремля.

Комплекс был спроектирован известным нью-йоркским архитектурным бюро Diller Scofidio + Renfro. В конкурсном отборе приняли участие 420 ведущих архитектурных компаний мира.

В 2018 году комплекс «Зарядье» был признан «Проектом года» по версии ведущего мирового архитектурного издания Archdaily.



Уважаемый участник форума!

Дирекция форума будущего БРИКС Облачные города приветствует Вас в качестве официального партнера форума и предлагает ознакомиться с информацией, которая будет необходима Вам при подготовке к работе на мероприятии.

Дирекция форума готова также предоставить Вам помощь и консультации в решении организационных вопросов. Желаем Вам успешной работы!

Дирекция мероприятия
Форум будущего БРИКС. Облачные города 2024

ОСНОВНЫЕ КОНТАКТНЫЕ ДАННЫЕ

Официальный сайт: <https://brics-forum.com>

BK: <https://vk.com/cloudcituconf>

Telegram: <https://t.me/cloudcitymoscow>

Всем партнерам и участникам доступна опция размещения на информационных ресурсах форума.

Контакты

Общие вопросы, эксклюзивная застройка:

+7 901 903 25 88 Слепцов Дмитрий

Техническая дирекция: +7 916 242 43 45 Абросимов Денис

Отдел работы с партнерами форума: +7 968 896 80 79

Саржинская Светлана



ПОКАЗАТЕЛИ ПРОДВИЖЕНИЯ В 2023 ГОДУ

800+

публикаций в СМИ

100 млн

охват в СМИ

БЛОГЕРЫ

12

международных
блогеров

21 млн

общий охват

СОЦСЕТИ

816

постов в соцсетях

34,8+ млн

общий охват



ОГЛАВЛЕНИЕ


- Основные документы и сроки подачи
- Аккредитация стенда
- Стенд: ограничения по застройке
- Общий и технический планы застройки форума
- Монтаж/Демонтаж: сроки, пути заезда, порядок заезда, основные правила



ОСНОВНЫЕ ДОКУМЕНТЫ И СРОКИ ПОДАЧИ

| НАИМЕНОВАНИЕ ДОКУМЕНТА | ФОРМА ДОКУМЕНТА | СРОК ПРЕДОСТАВЛЕНИЯ ДОКУМЕНТА |
|---|---|-------------------------------|
| Визуализация стенда | 3D визуализация и схема конструкции | Не позднее 26 июля |
| Паспорт стенда | Регламент и пример паспорта стенда доступен по ссылке | Не позднее 16 августа |
| Письмо на ввоз/вывоз оборудования | ФОРМА 1 , | Не позднее 6 сентября |
| Список участников застройки в период монтажа площадки | ФОРМА 2 , | Не позднее 6 сентября |
| Список иностранных участников застройки в период монтажа площадки | ФОРМА 3 , | Не позднее 10 сентября |
| Список автомобилей в период монтажа площадки | ФОРМА 4 , | Не позднее 13 сентября |
| Список участников Экспонента в период проведения Форума | ФОРМА 5 | Не позднее 13 сентября |

ВАЖНО: в случае нарушения сроков подачи документации Дирекция форума вправе не допустить экспонента к застройке стенда



АККРЕДИТАЦИЯ СТЕНДА

Для удобства и оперативной подготовки предоставляем Вам подробный перечень необходимых документов, которые необходимы для прохождения аккредитации.

ПОЖАРНАЯ БЕЗОПАСНОСТЬ

1. Приказ на ответственного лицо за обеспечение требований норм пожарной безопасности ([ссылка на шаблон](#))
2. Заверенные копии квалифицированных удостоверений (сертификатов) ответственных сотрудников о прохождении пожарно-технического минимума
3. Заверенные печатью организации копии действующих удостоверений об обучении по программе дополнительного профессионального образования в области пожарной безопасности ответственных лиц, назначенных приказом за обеспечение требований норм пожарной безопасности
4. Копии журналов о проведении инструктажа по пожарной безопасности работников, участвующих в подготовке и проведении Мероприятия
5. Сертификаты пожарной безопасности на материалы декораций и оборудования
6. Акты огнезащитной обработки материалов и конструкций, копия договора с организацией, проводившей противопожарную обработку, сертификаты на используемые при противопожарной обработке материалы
7. Документы, подтверждающие класс горючести материалов и копию лицензии МЧС организации, проводившей огнезащитную обработку

АККРЕДИТАЦИЯ СТЕНДА

Для удобства и оперативной подготовки предоставляем Вам подробный перечень необходимых документов, которые необходимы для прохождения аккредитации.

ЭЛЕКТРОБЕЗОПАСНОСТЬ

1. Приказ о назначении ответственного лица за электробезопасность ([ссылка на шаблон](#))
2. Заверенный перечень планируемого к использованию электрооборудования, в том числе контрольно измерительного и прочего электрооборудования (включая ручной электроинструмент) с отметкой об аттестации, эксплуатационных испытаниях и поверке
3. Протоколы поверки кабельной продукции, заземления
4. Заверенные копии квалификационных удостоверений (сертификатов) ответственных работников арендатора помещений о допуске к работе в электроустановках до 1000 В с группой допуска по электробезопасности не ниже III
5. Заявка на подключение к сетям электроснабжения ([ссылка на шаблон](#))

При проведении монтажных работ запрещается осуществлять подключение к электросети в отсутствие сотрудников зала!

АККРЕДИТАЦИЯ СТЕНДА

Для удобства и оперативной подготовки предоставляем Вам подробный перечень необходимых документов, которые необходимы для прохождения аккредитации.

ОХРАНА ТРУДА

1. Приказ о назначении ответственного лица за безопасное проведение работ, охрану труда и технику безопасности
2. Квалифицированные удостоверения (сертификаты) работников арендаторов помещений об обучении ОТ
3. Список сотрудников задействованных при проведении работ;

АККРЕДИТАЦИЯ СТЕНДА

Для удобства и оперативной подготовки предоставляем Вам подробный перечень необходимых документов, которые необходимы для прохождения аккредитации.

ПАСПОРТ СТЕНДА

1. Паспорт на комплекс временных сооружений, с указанием
 - количества, размера и веса каждой устанавливаемой единицы оборудования и устанавливаемого на него балласта
 - схемы расположения оборудования, с указанием на ней размеров и весовых данных всех устанавливаемых на планшет сцены частей декораций и оборудования с указанием режимов работы (динамичный) и нагрузки на каждую точку опоры
 - чертежей и инструкций по монтажу/демонтажу устанавливаемого оборудования
([ссылка на пример паспорта стенда](#))
2. Приказ о назначении ответственного за безопасное производство монтажных работ ([ссылка на шаблон](#))
3. Копия свидетельства о допуске к определенному виду или видам работ, которые оказывают влияние на безопасность объектов капитального строительства
4. Акт готовности смонтированного оборудования с указанием что
 - вес и иные контролируемые параметры оборудования соответствуют реальной нагрузке на планшет сцены
 - оборудование (в соответствии с технической документацией на оборудование) признано готовым к эксплуатации
5. Визуализация стенда (3D и схема) и расположение конструкции на техническом плане


СТЕНД. ОГРАНИЧЕНИЯ ПО ЗАСТРОЙКЕ

На территории ЦКЗ “Зарядье” существует ряд правил и ограничений, которые следует соблюдать в процессе монтажа и демонтажа конструкций.

Убедительно просим Вас ознакомиться и учитывать ограничения в процессе проектировки Вашего стенда

На территории Зала Зарядье запрещены:

1. Электрогазосварочные работы, огневые работы, использование искрообразующих инструментов (УШМ и пр.)
2. Внос и использование любых видов легковоспламеняющихся (ЛВЖ) и горючих жидкостей (ГЖ) пороха, взрывчатых веществ, пиротехнических изделий, баллонов с горючими газами, товаров в аэрозольной упаковке и других пожаровзрывоопасных веществ и материалов, кроме случаев, предусмотренных нормативными документами по пожарной безопасности в сфере технического регулирования
3. Размещение электрических осветительных приборов ближе 3 метров к потолочным оросителям системы водяного пожаротушения
4. Размещение не закрепленных ковровых покрытий, покрытия должны быть плотно закреплены, особенно на стыках полотен и по границе разнородных покрытий
5. Возводить конструкции высотой более 3,5 м. на 1 этаже и не более 2 м. на -1 и 2 этажах
6. Блокирование путей эвакуаций, технических проходов, коридоров и т.д. в период монтажа и демонтажа



Общий план 1 этаж

- 3. ВИП гостиная
- 4. Стенды Партнеров
- 5. Стенд Инновационного центра «Сколково»
- 6. Зона пресс-подхода
- 7. Штабные комнаты
- ЗБ - Зеленый БРИКС
- i - Информационная стойка

Большой зал

Спикерские



[ССЫЛКА НА ТЕХНИЧЕСКИЙ ПЛАН ЗАСТРОЙКИ](#)

МОНТАЖ/ДЕМОНТАЖ. СРОКИ, ПУТИ И ПОРЯДОК ЗАЕЗДА, ОСНОВНЫЕ ПРАВИЛА

Монтаж: круглосуточно с 16 сентября 00:01 по 17 сентября 23:59

Настройка оборудования без возможности проведения монтажных и строительных работ: 18 сентября с 00:01 по 06:00

Время работы форума: 18-19 сентября с 10:00 по 20:00

Демонтаж: с 19 сентября 23:00 по 20 сентября 23:59

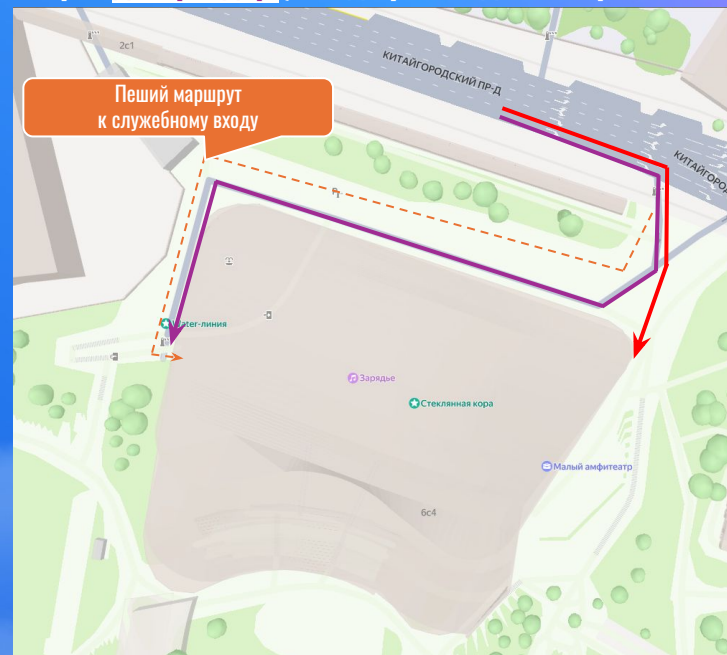
Вход монтажников происходит через **служебный вход**

Важно! Вход на территорию ЦКЗ “Зарядье” производится **ИСКЛЮЧИТЕЛЬНО** через служебный вход, в период монтажа действует система монтажных браслетов.

В загрузо-погрузочную зону допускаются грузовые автомобили с габаритами не более 3,4 м в высоту и 8 м в длину.
Транспорт на газовом топливе в загрузо-погрузочную зону не допускается

Заезд осуществляется 2 способами:

- через **запасной вход**
- через **дебаркадер** (заезд производится через тоннель)



Настоятельно рекомендуем использовать дебаркадер исключительно в случае заезда крупногабаритного груза