


ID	NOMBRE	RESUMEN	ASIGNADA PARA DETALLAR A	REVISADA POR	IMPLEMEN- TADA POR
HU_01	Consultar sedes disponibles	Como usuario visitante quiero ver todas las sedes para escoger la que más me interese.	DAVID FERNANDO	LUIS HERNAN	DAVID FERNANDO
HU_02	Consultar detalles de las sedes	Como usuario visitante quiero ver el detalle de una sede para conocer información relevante sobre ella.	LUIS HERNAN	DAVID FERNANDO	LUIS HERNAN
HU_03	Filtrar sedes por horario de atención	Como usuario visitante quiero filtrar las sedes por su horario de atención para encontrar las que siguen abiertas	SANTIAGO	KAREN ANDREA	SANTIAGO
HU_04	Consultar horarios disponibles para test drive en una sede.	Como usuario visitante quiero ver los horarios disponibles de test drive de una sede seleccionada para ver si se ajustan a mi horario.	JUAN FELIPE	SAMARA	JUAN FELIPE
HU_05	Consultar vehículos disponibles	Como usuario visitante quiero ver todos los vehículos disponibles para escoger los que me interesa comprar.	KAREN ANDREA	SANTIAGO	KAREN ANDREA
HU_06	Consultar detalles de los vehículos	Como usuario visitante quiero ver el detalle de un vehículo para conocer información relevante sobre este.	SAMARA	JUAN FELIPE	SAMARA
HU_07	Filtrar vehículos por medio de sus características	Como usuario visitante quiero buscar vehículos por sus diferentes características para encontrar los que se ajustan a mis necesidades	DAVID FERNANDO	JUAN FELIPE	DAVID FERNANDO
HU_08	Ordenar vehículos por su valor	Como usuario visitante quiero ordenar los vehículos por su valor para encontrar los que se ajustan a mis necesidades	LUIS HERNAN	SAMARA	LUIS HERNAN
HU_09	Visualizar lista de asesores de una sede	Como usuario visitante quiero ver todos los asesores de una sede para escoger uno.	SANTIAGO	DAVID FERNANDO	SANTIAGO
HU_10		Como usuario visitante quiero ver el detalle de un asesor para conocer información relevante sobre este.	JUAN FELIPE	SANTIAGO	JUAN FELIPE
HU_11	Consultar entidades	Como usuario visitante quiero ver todas las entidades bancarias con convenio para escoger las que más me guste.	KAREN ANDREA	LUIS HERNAN	KAREN ANDREA

	bancarias con convenio				
HU_12	Consultar detalles sobre entidades bancarias	Como usuario visitante quiero ver el detalle de una entidad bancaria para conocer información relevante sobre ella.	SAMARA	KAREN ANDREA	SAMARA
HU_13	Ordenar entidades bancarias por costo de póliza	Como usuario visitante quiero ordenar las entidades bancarias por el costo de las pólizas que ofrecen para encontrar las más baratas.	DAVID FERNANDO	KAREN ANDREA	DAVID FERNANDO

Listado de historias de usuario

Historia de usuario HU_01: David Caro

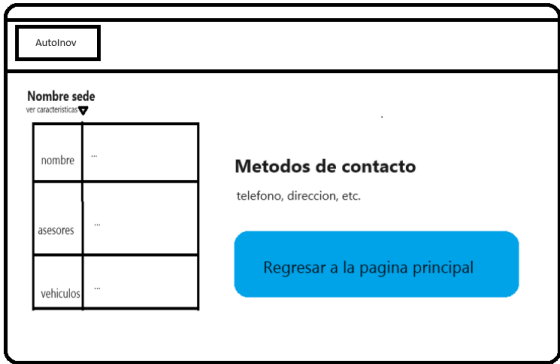
Elemento	Descripción
Consultar sedes disponibles	Como usuario visitante quiero ver todas las sedes para escoger la que más me interese.
Criterios de aceptación	<ol style="list-style-type: none"> 1. Al entrar en la sección de “sedes” deben aparecer todas las sedes de la empresa. 2. Las sedes deben estar acompañadas de su respectivo nombre y dirección. 3. Las sedes deben estar representadas por una imagen. 4. Las sedes deben tener un botón “detalles”
Wireframe de la historia	<p>Sedes</p> 

Revisión HU_01: Nombre

Criterio	Revisión
Independiente	Es independiente porque no utiliza las otras HU.
Negociable	Si es negociable porque no pide nada específico y está abierto a cambios.
Valiosa	Si es valiosa porque es una de las necesidades básicas para paginas como esta.
Estimable	Si es estimable porque parece que no se demora mucho en insertar todo.

Pequeña	Seguramente se pueda hacer en pocas iteraciones, por lo que si es pequeña
Testeable	Si es testeable, porque este tipo de cosas es fácil de probar y no se necesita nada extraordinario

Historia de usuario HU_02: Luis Hernan

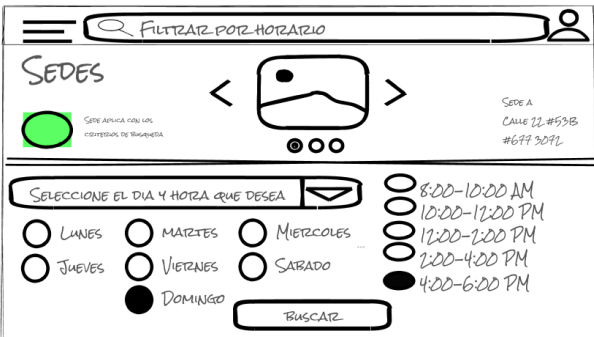
Elemento	Descripción
Consultar detalles de las sedes	Como usuario visitante quiero ver el detalle de una sede para conocer información relevante sobre ella.
Criterios de aceptación	<p>-Al entrar en la página de una sede, debo poder ver la opción de ver detalles como un botón en forma de triangulo, abajo del nombre de la sede.</p> <p>-Al darle al botón, debo poder ver un listado de características en una gráfica dividida en 2xn características.</p> <p>-Cerca de la parte inferior tiene que tener un botón el cual regrese a la página principal.</p> <p>-En la parte inferior de la página tiene que tener los métodos de contacto con la sede seleccionada</p>
Wireframe de la historia	

Revisión HU_02: David Caro

Criterio	Revisión
Independiente	Es independiente porque no depende de ninguna HU, se centra únicamente en conocer los detalles de las sedes.
Negociable	Es negociable porque se puede discutir la forma en la que se van a mostrar los detalles.
Valiosa	Es valiosa porque los usuarios necesitan saber que sedes les convienen para comprar un vehículo, y el objetivo de la empresa es vender vehículos.

Estimable	Es estimable porque dada su descripción, puede lograrse en un rango de tiempo específico.
Pequeña	Es pequeña porque puede lograrse en una iteración.
Testeable	Es testeable porque puede probarse a partir de datos de sedes y comprobar el despliegue.

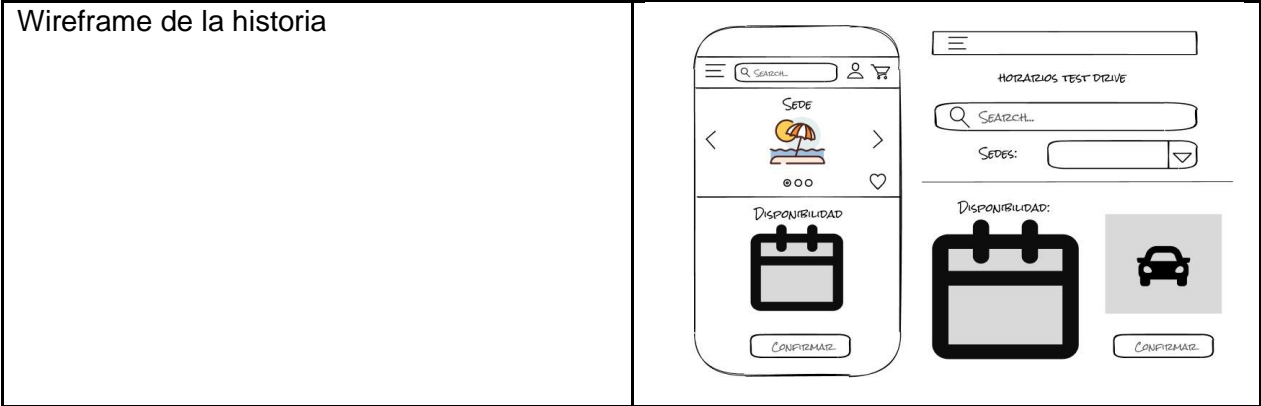
Historia de usuario HU_03: Santiago Orduz

Elemento	Descripción
Filtrar sedes por horario de atención.	Como usuario visitante quiero filtrar las sedes por su horario de atención para encontrar las que siguen abiertas
Criterios de aceptación	<p>-Al ingresar a la aplicación debo poder ver la opción de "Filtrar por Horario de Atención" en la interfaz de búsqueda o en la sección de sedes.</p> <p>-Al seleccionar la opción de "Filtrar por Horario de Atención", la aplicación debe mostrar un menú que tenga la opción de seleccionar el día de la semana y el rango horario deseado.</p> <p>- La aplicación debe actualizar automáticamente la lista de sedes para mostrar solo aquellas cuyo horario de atención coincida con la selección del usuario.</p> <p>- En caso de no haber sedes abiertas según los criterios seleccionados, la aplicación debe proporcionar un mensaje informativo indicando que no hay disponibilidad basada en los datos proporcionados.</p> <p>- La aplicación debe mostrar claramente la información relevante de cada sede que cumple con los criterios de horario seleccionados, incluyendo nombre, dirección y teléfono.</p>
Wireframe de la historia	 <p>The wireframe shows a mobile application interface. At the top, there's a header with a menu icon, a search bar labeled 'FILTRAR POR HORARIO', and a user profile icon. Below the header, the main section is titled 'SEDES'. It features a green circular icon with the text 'SEDE APLICADA CON LOS CRITERIOS DE BÚSQUEDA'. To the right, there's a map icon with left and right arrows. Further right, the text 'SEDE A' is followed by 'CALLE 22 #55B' and '#677 3091'. Below this, there's a section titled 'SELECCIONE EL DIA Y HORA QUE DESEA' with a dropdown arrow. Underneath, there are radio buttons for the days of the week: LUNES, MARTES, MIERCOLES, JUEVES, VIERNES, SABADO, and DOMINGO. To the right of the days, there are radio buttons for time ranges: 8:00-10:00 AM, 10:00-12:00 PM, 12:00-2:00 PM, 2:00-4:00 PM, and 4:00-6:00 PM. At the bottom, there's a 'BUSCAR' button.</p>

Criterio	Revisión
Independiente	La HU es independiente ya que solo se centra en las sedes y sus propiedades, no requiere de otra HU
Negociable	Se puede negociar la interfaz, las maneras de filtrar y la cantidad de sedes que se muestran a la vez
Valiosa	Es valiosa ya que informa de los horarios de las sedes para poder acudir cuando se encuentren abiertas.
Estimable	Es estimable y no requiere de mucho tiempo para realizarse ya que la lógica es clara.
Pequeña	Es pequeña ya que esta acotada a esta única funcionalidad de filtrado de sedes por horario.
Testeable	Es testeable ya que se puede probar su funcionamiento con diferentes horarios.

Historia de usuario HU_04: JFL

Elemento	Descripción
Nombre de la Hu	Como usuario visitante quiero ver los horarios disponibles de test drive de una sede seleccionada para ver si se ajustan a mi horario.
Criterios de aceptación	<ul style="list-style-type: none"> • Visualización de Horarios: Cuando un usuario seleccione una sede, debe poder ver una lista de los horarios disponibles para realizar un test drive. • Selección de Horarios: Los usuarios deben poder seleccionar un horario que se ajuste a su disponibilidad. • Actualización en Tiempo Real: La lista de horarios debe actualizarse en tiempo real para reflejar la disponibilidad actual. • Confirmación de Horario: Una vez que el usuario seleccione un horario, debe recibir una confirmación de que su cita ha sido agendada. • Interfaz Adaptativa: La visualización de horarios debe ser claramente legible en diferentes tamaños de pantalla, desde móviles hasta monitores de escritorio.

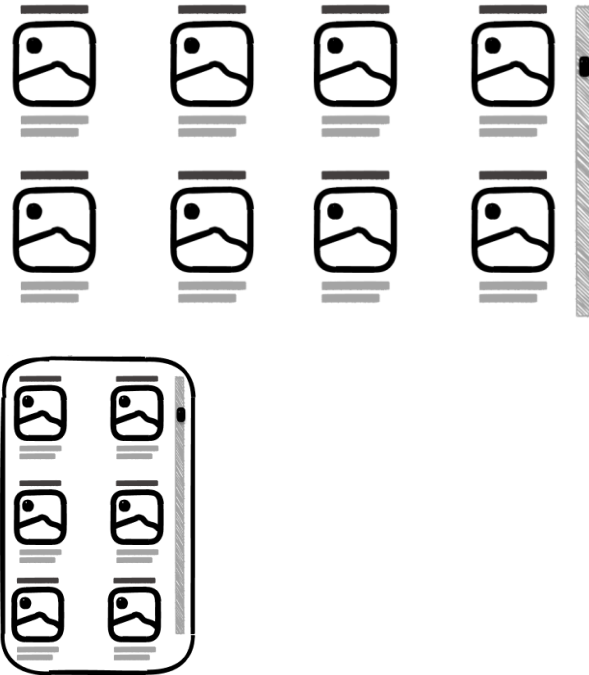


Revisión HU_04: JFL

Criterio	Revisión
Independiente	La historia debe funcionar por sí sola sin depender directamente de otras funcionalidades.
Negociable	Se puede discutir el formato de presentación de los horarios y el método de confirmación.
Valiosa	Proporciona un valor claro al permitir a los usuarios planificar sus test drives según su conveniencia.
Estimable	Debería ser posible estimar el tiempo de desarrollo dado que las necesidades son claras y definidas.
Pequeña	La funcionalidad es pequeña para desarrollarse en un ciclo de trabajo.
Testeable	Se puede probar seleccionando diferentes sedes y comprobando la actualización y confirmación de los horarios disponibles.

Historia de usuario HU_05: Karen Fuentes


Elemento	Descripción
Consultar vehículos disponibles	Como usuario visitante quiero ver todos los vehículos disponibles para escoger los que me interesa comprar.
Criterios de aceptación	<p>Criterio 1: Al entrar a la página el usuario debe ver un despliegue de imágenes del exterior de todos los vehículos disponibles</p> <p>Criterio 2: Por cada carro también se debe mostrar la marca y el precio de venta.</p> <p>Criterio 3: Se debe poder ver una foto del interior de cada vehículo rápidamente.</p> <p>Criterio 4:</p>

	<p>La interfaz gráfica de la página debe adaptarse al tamaño de la pantalla del dispositivo.</p> <p>Criterio 5: Si no hay ningún vehículo disponible, se indicará que hay 0 vehículos para mostrar.</p>
Wireframe de la historia	

Revisión HU_05: Santiago Orduz

Criterio	Revisión
Independiente	La historia de usuario es independiente, centra su funcionalidad en la búsqueda de vehículos disponibles sin depender de otras historias.
Negociable	Los criterios son claros y específicos, aun así, son flexibles lo que da pie a cambios en la implementación si es solicitado.
Valiosa	Agrega valor al permitir al usuario explorar la selección de vehículos de manera efectiva, además de la información visual y detallada de cada vehículo.
Estimable	Los criterios son claros y medibles, y cada uno puede estimarse de manera precisa.
Pequeña	La historia es pequeña y bien definida por sus criterios de aceptación, cada uno puede abordarse individualmente en poco tiempo.
Testeable	Los criterios son verificables, por lo que se pueden probar verificando los atributos de calidad establecidos como imágenes, marca, precios, etc...

Historia de usuario HU_06: Samara Martínez

Elemento	Descripción
Consultar detalles de los vehículos	Como usuario visitante quiero ver el detalle de un vehículo para conocer información relevante sobre este.
Criterios de aceptación	<p>Criterio 1: Cuando el usuario haga clic en un vehículo, se le llevará a otra página donde podrá ver el detalle del vehículo. En esta página aparecerá el nombre del vehículo, la marca, la serie, el último dígito de la placa, el modelo, el tipo, la capacidad de pasajeros y el precio de venta.</p> <p>Criterio 2: El detalle del auto deberá tener la funcionalidad de poder devolverse a la página donde se encuentra el catálogo completo de autos disponibles.</p> <p>Criterio 3: La interfaz gráfica de la página debe adaptarse al tamaño de la pantalla del dispositivo.</p> <p>Criterio 4: En la parte superior de la página aparecerá la imagen completa del carro y diferentes imágenes del carro por dentro, el usuario puede escoger que imagen desea visualizar en grande.</p>
Wireframe de la historia	

Revisión HU_06: Samara Martínez

Criterio	Revisión
Independiente	La Hu es independiente porque se centra en mostrar los detalles del vehículo y no depende de otras Hu.

Negociable	La Hu es negociable porque se puede discutir de que maneras se muestran los detalles del carro.
Valiosa	La Hu es valiosa porque esta le permite al usuario tener una mejor idea del carro para que le quede más fácil tomar una decisión o si este se ajusta a sus gustos.
Estimable	La Hu es estimable porque esta tiene criterios precisos que se pueden desarrollar.
Pequeña	La Hu no requiere de mucho tiempo de trabajo y ya tiene unas características concretas por eso se puede realizar en un ciclo de trabajo porque no pide algo fuera de lo comun.
Testeable	La Hu es testeable porque se puede probar si al seleccionar el automóvil se muestran los detalles correctamente o no.

Historia de usuario HU_07: David Caro

Elemento	Descripción
Filtrar vehículos por medio de sus características	Como usuario visitante quiero buscar vehículos por sus diferentes características para encontrar los que se ajustan a mis necesidades
Criterios de aceptación	<ol style="list-style-type: none"> 1. Al entrar en la sección de “vehículos” debe haber un recuadro llamado “filtrar”. 2. En el recuadro “filtrar” debo poder ser capaz de filtrar los vehículos por marca, modelo, placa, tipo, capacidad y precio. 3. Debe haber un botón buscar y al oprimirlo deben aparecer todos los vehículos filtrados, junto con su respectiva imagen.
Wireframe de la historia	<p>Vehiculos</p>

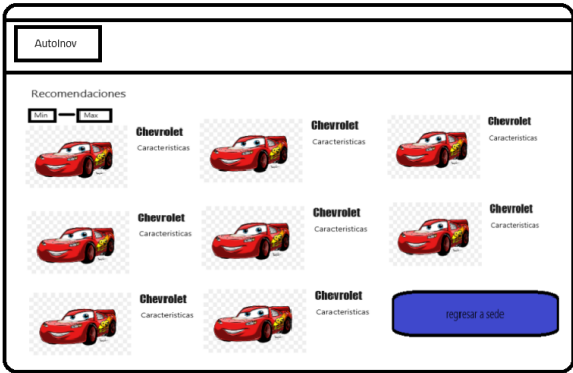
Revisión HU_07:

Criterio	Revisión
Independiente	Al centrar su funcionalidad en la búsqueda de vehículos específicamente, la HU es

	independiente y no interfiere con la implementación de otras.
Negociable	Logra ser flexible pero además es clara y específica lo cual la convierte en una historia de usuario negociable.
Valiosa	Al proporcionar al usuario la opción de elegir un vehículo de forma específica según sus necesidades hace que la historia se valiosa.
Estimable	Al tener criterios medibles se puede estimar el tiempo que llevara su implementación basada en la funcionalidad de búsqueda por características.
Pequeña	Al tener criterios bien definidos la HU puede llevarse a cabo en una sola iteración.
Testeable	Los criterios pueden ser verificables, por lo tanto, se puede probar con casos específicos que denoten la eficacia de la búsqueda por características.

Historia de usuario HU_08: Luis Hernán

Elemento	Descripción
Ordenar vehículos por su valor	Como usuario visitante quiero ordenar los vehículos por su valor para encontrar los que se ajustan a mis necesidades
Criterios de aceptación	<p>Al estar en la página de vehículos, en la parte superior de la página debo encontrar un cuadro que diga mínimo y uno que diga máximo slider, que tenga opciones para cambiar el rango de precio.</p> <p>-Cuando el usuario pone algún máximo o mínimo, tiene que aparecer una cuadrícula de nxm con cada uno de los carros que sean de ese rango.</p> <p>-Al mover el valor mínimo, los carros con valor menor a ese desaparecen, mientras cuando se mueve el valor máximo, los valores arriba de este desaparecen.</p> <p>-En la parte central de la página tiene que haber un listado de vehículos con imágenes y características de este.</p> <p>-Cuando el usuario cambia algún valor le aparecerá un título que diga recomendaciones justo arriba del listado de vehículos.</p>

	-En la parte inferior de la página tiene que tener un botón, el cual regrese al usuario a la página de su sede.
Wireframe de la historia	

Revisión HU_08: Samara Martínez

Criterio	Revisión
Independiente	La Hu es independiente porque se centra en ordenar los vehículos por su valor y no necesita de otras Hu para ser elaborada.
Negociable	La Hu es negociable porque se puede discutir de que maneras se muestran los carros en la interfaz.
Valiosa	La Hu es valiosa porque esta le permite al usuario encontrar los vehículos que más se ajusten a su necesidad.
Estimable	La Hu es estimable porque esta tiene criterios claros que se pueden desarrollar.
Pequeña	La Hu no requiere de mucho tiempo de trabajo por eso se puede realizar en un ciclo de trabajo porque no pide algo fuera de lo común.
Testeable	La Hu es testeable porque se puede comprobar si los automóviles se ordenan por su valor o no.

Historia de usuario HU_09: Santiago Orduz

Elemento	Descripción
Visualizar lista de asesores de una sede	Como usuario visitante quiero ver todos los asesores de una sede para escoger uno.
Criterios de aceptación	<ul style="list-style-type: none"> - Debe haber una sección identificada que presente la lista de asesores asociados a esa sede. - Cada asesor debe estar representado con su nombre, fotografía y datos de contacto, como número telefónico o correo electrónico.


	<p>- La aplicación debe permitir al usuario seleccionar a un asesor específico para establecer contacto, con el icono del correo se puede establecer continuación directa con es asesor seleccionado.</p> <p>- La lista de asesores debe actualizarse dinámicamente para reflejar cambios en la asignación de asesores a la sede.</p>
Wireframe de la historia	

Revisión HU_09: David Caro

Criterio	Revisión
Independiente	Es independiente porque se centra en mostrar los asesores de una sede, por lo que no necesita de otra HU.
Negociable	Es negociable porque se puede discutir la forma en la que se muestra a los asesores.
Valiosa	Es valiosa porque el asesor es el encargado del proceso de negociación entre el cliente y el concesionario.
Estimable	Es estimable porque dados los criterios puede desarrollarse en un rango de tiempo específico.
Pequeña	Es pequeña porque puede lograrse en una iteración.
Testeable	Es testeable porque puede probarse con datos de asesores y verificar el despliegue.

Historia de usuario HU_10: JFL

Elemento	Descripción
Nombre de la Hu	Como usuario visitante quiero ver el detalle de un asesor para conocer información relevante sobre este.
Criterios de aceptación	<ul style="list-style-type: none"> Detalle Completo: Al seleccionar un asesor, se debe mostrar toda la información relevante como nombre, experiencia, especializaciones, y cualquier otro dato que aporte al perfil.



	<ul style="list-style-type: none"> • Facilidad de Acceso: La información del asesor debe ser fácilmente accesible con un mínimo de clics o navegación. • Interfaz de Usuario: La información debe presentarse de forma clara y profesional, con una interfaz que permita una lectura fácil. • Responsividad: Los detalles del asesor deben ser visibles y legibles en cualquier dispositivo o tamaño de pantalla. • Actualización de la Información: La información del asesor debe mantenerse actualizada y reflejar cualquier cambio relevante.
Wireframe de la historia	

Revisión HU_10: Santiago Orduz

Criterio	Revisión
Independiente	Al centrar su funcionalidad en la visualización de los detalles de un asesor su implementación no afectaría otras HU.
Negociable	Los criterios son claros, al no ser tan específicos tiene gran adaptabilidad a cambios de ser necesarios más adelante en la implementación.
Valiosa	El usuario puede obtener la información completa sobre sus asesores, lo que da un valor adicional al decidir quién elegir.
Estimable	Los criterios son claros y medibles, se puede llegar a establecer el tiempo necesario para poder implementar la visualización de los detalles del asesor.
Pequeña	Al tener una funcionalidad tan específica la HU es pequeña para su implementación, a partir de eso se puede abordar en una iteración.
Testeable:	Los criterios son verificables, se puede llegar a probar garantizando que se muestre la

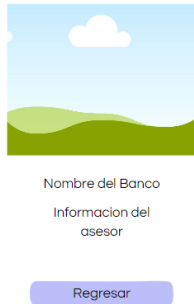
	información relevante sobre un asesor y que su interfaz sea clara.
--	--

Historia de usuario HU_11: Karen Fuentes

Elemento	Descripción
Consultar entidades bancarias con convenio	Como usuario visitante quiero ver todas las entidades bancarias con convenio para escoger las que más me guste.
Criterios de aceptación	<p>Criterio 1: Al entrar a la página, el usuario debe ver un listado con todas las entidades bancarias con convenio.</p> <p>Criterio 2: Cada entidad bancaria se debe mostrar su nombre, logo y teléfono de contacto del asesor financiero.</p> <p>Criterio 3: La interfaz gráfica de la página debe adaptarse al tamaño de la pantalla del dispositivo.</p> <p>Criterio 4: En caso de no haber ninguna entidad bancaria con convenio, debe indicarse que hay 0 entidades para mostrar.</p>
Wireframe de la historia	 

Criterio	Revisión
Independiente	Si es independiente porque no depende de otra HU.
Negociable	Si es negociable porque puede utilizar las entidades bancarias que uno quiera.
Valiosa	Si es valiosa porque esta es una de las partes más importante para ganar dinero.
Estimable	Si es estimable, ya que conseguir las entidades bancarias y hacer en diseño no se demora tanto
Pequeña	Si es pequeña porque es fácil de poner y no tan largo de hacer.
Testeable	Si es testeable, porque las entidades bancarias prestan ese servicio.

Historia de usuario HU_12: Samara Martínez

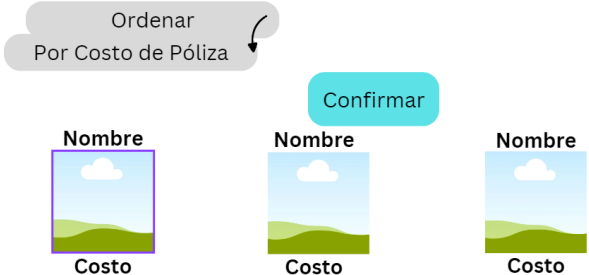
Elemento	Descripción
Consultar detalles sobre entidades bancarias	Como usuario visitante quiero ver el detalle de una entidad bancaria para conocer información relevante sobre ella.
Criterios de aceptación	<p>Criterio 1: Cuando el usuario haga clic en una entidad bancaria, se le llevará a otra página donde podrá ver el detalle del banco. En esta página aparecerá el nombre del banco, el logo y teléfono de contacto del asesor financiero.</p> <p>Criterio 2: El detalle del banco deberá tener la funcionalidad de poder devolverse a la página donde se encuentran los bancos.</p> <p>Criterio 3: La interfaz gráfica de la página debe adaptarse al tamaño de la pantalla del dispositivo.</p>
Wireframe de la historia	

Revisión HU_12: Karen Fuentes

Criterio	Revisión
----------	----------

Independiente	La página de información de la entidad no depende de otras HU.
Negociable	Es negociable en cuanto a como se muestra la información / interfaz
Valiosa	Es valiosa ya que un usuario puede usarla para saber la información necesaria
Estimable	Es estimable ya que en términos de funcionalidad es más simple que las demás HU (i.e. filtrar) . Por lo cual debe demorar menos
Pequeña	Es pequeña ya que esta acotada a esta única acción.
Testeable	Es testable ya que se puede probar al seleccionar una entidad y viendo si se muestra la información correcta.

Historia de usuario HU_13: David Caro

Elemento	Descripción
Ordenar entidades bancarias por costo de póliza	Como usuario visitante quiero ordenar las entidades bancarias por el costo de las pólizas que ofrecen para encontrar las más baratas.
Criterios de aceptación	<ol style="list-style-type: none"> 1. Al entrar en la sección “financiación” deben aparecer todas las entidades bancarias que tienen convenio con la empresa. 2. Las entidades bancarias deben estar acompañadas de su respectivo nombre, costo e imagen. 3. Debe haber un recuadro “ordenar” en donde debo ser capaz de ordenar las entidades por costo de póliza. 4. Debe haber un botón “confirmar” donde debo ser capaz de aplicar los cambios.
Wireframe de la historia	<p>Financiación</p>  <p>The wireframe illustrates the 'Financiación' section. At the top, there is a button labeled 'Ordenar Por Costo de Póliza' with a downward arrow, and a 'Confirmar' button. Below these are three entity cards. Each card has a 'Nombre' label, a landscape image, and a 'Costo' label.</p>

Revisión HU_13: Karen Fuentes

Criterio	Revisión
----------	----------

Independiente	Es independiente ya que la funcionalidad (ordenar) no depende de otras HU
Negociable	Es negociable ya que se puede negociar la manera en la que se ve la interfaz, los criterios de ordenamiento, etc
Valiosa	Es valioso ya que sirve para que los clientes ubiquen los bancos con mejores pólizas
Estimable	Es estimable ya que solo debe cumplir una funcionalidad y tardaría menos tiempo en realizarse que el catálogo de vehículos / entidades bancarias, por ejemplo.
Pequeña	Es pequeña ya que es muy acotada a la opción de filtrar entidades bancarias.
Testeable	Se puede testear al ordenar las pólizas de menor a mayor costo y verificando que el orden sea el adecuado.