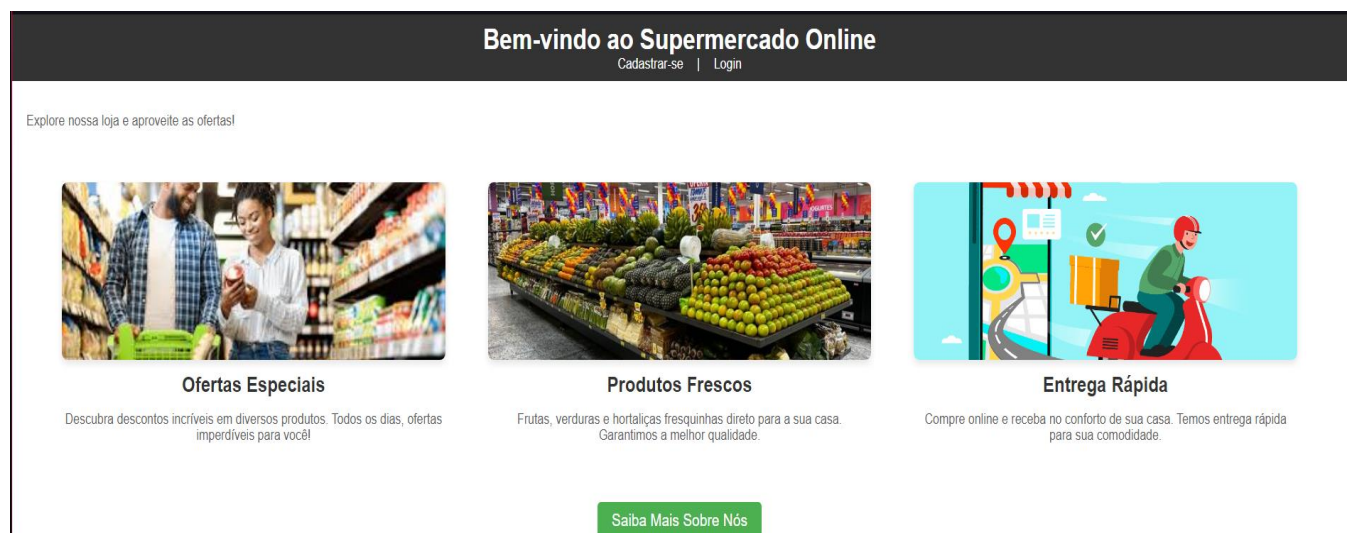


# MANUAL DO USUÁRIO - SISTEMA DE SUPERMERCADO ONLINE

## INDEX.PHP

A **página inicial (index.php)** apresenta ao usuário uma interface simples e amigável, com um cabeçalho que inclui o título *Bem-vindo ao Supermercado Online* e links para páginas de **Cadastro** e **Login**. Abaixo do título, há uma seção com informações promocionais sobre o supermercado:

No final da página, há um **botão "Saiba Mais Sobre Nós"** que redireciona para a página **Sobre Nós**.

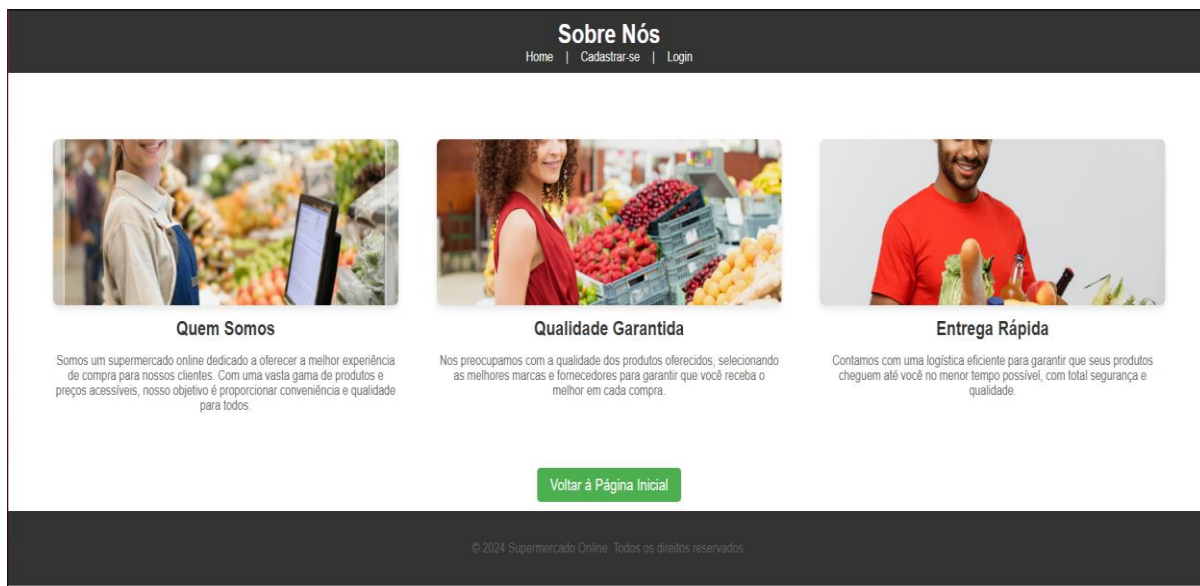


## SOBRE\_NOS.PHP

A página **Sobre Nós (sobre\_nos.php)** fornece informações institucionais sobre o supermercado:

Cada seção conta com uma **imagem** relevante ao tema, ilustrando os pontos mencionados. O usuário pode visualizar as imagens enquanto lê o conteúdo informativo.

Há também um **botão "Voltar à Página Inicial"** que retorna o usuário à página principal do site.

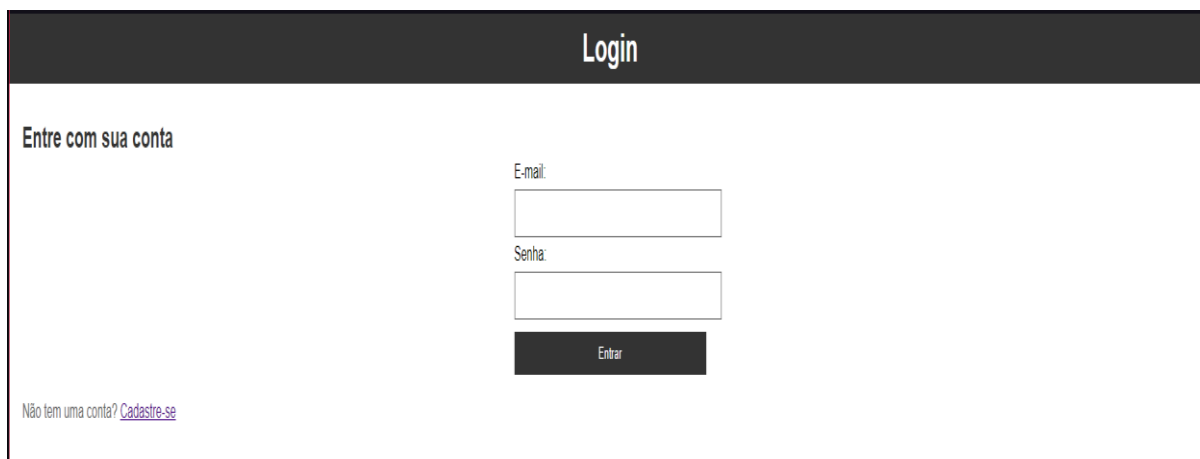


## LOGIN.PHP

A página **Login** permite que os usuários já cadastrados acessem o sistema, inserindo suas credenciais (e-mail e senha). Aqui está o funcionamento da página:

### Campos do Formulário:

1. **E-mail:** O usuário insere o e-mail registrado na plataforma.
2. **Senha:** O usuário insere a senha que foi definida no momento do cadastro.
3. **Botão "Entrar":** Após preencher os campos, o usuário clica no botão **Entrar** para acessar sua conta no sistema.



## CADASTRAR.PHP

A página **Cadastrar-se** permite ao usuário criar uma nova conta no sistema, fornecendo seus dados e selecionando seu nível de acesso. Aqui estão as etapas do formulário de cadastro:

### Campos do Formulário:

1. **Nome:** O usuário deve inserir seu nome completo.
2. **E-mail:** O usuário deve fornecer um e-mail válido, que será usado para login.
3. **Senha:** O usuário cria uma senha segura para acessar sua conta.
4. **Nível de Acesso:** O usuário escolhe o nível de acesso de sua conta. As opções disponíveis são:
  - a. **Usuário:** O usuário pode fazer compras, visualizar e gerenciar seus pedidos.
  - b. **Gerente:** O gerente tem acesso a funcionalidades como gerenciar pedidos e estoque, além de visualizar relatórios.
  - c. **Administrador:** O administrador tem acesso total, podendo gerenciar todos os aspectos do sistema, incluindo usuários, relatórios e configurações gerais.
5. **Botão "Cadastrar":** Após preencher todos os campos, o usuário clica neste botão para criar sua conta.

### Explicação:

- **Usuário:** Ao se cadastrar como "Usuário", o cliente poderá comprar produtos, visualizar o histórico de pedidos e fazer pagamentos.
- **Gerente:** O gerente terá acesso a áreas de gerenciamento do sistema, como pedidos, estoque e entregas.
- **Administrador:** O administrador terá acesso a todas as configurações e gerenciamentos do sistema, incluindo a criação de novos usuários e a geração de relatórios administrativos.

## Cadastro

Crie sua conta

Nome:

E-mail:

Senha:

Nível de Acesso:

## DASHBOARD.PHP

O **Dashboard (dashboard.php)** é a página principal que aparece após o login do usuário. Dependendo do **nível de acesso** (usuário comum, gerente, administrador), as opções mostradas no dashboard variam:

- **Usuário Comum:**
  - O usuário vê apenas informações pessoais e a opção de **Ver Pedidos**.
  - Pode acessar a seção **Visualizar Produtos** para consultar o estoque.
- **Gerente:**
  - Além das opções do usuário comum, o gerente tem acesso à **Gestão de Estoque** e **Relatórios de Vendas**.
- **Administrador:**
  - O administrador tem acesso completo ao sistema, incluindo **Gestão de Usuários**, **Gestão de Produtos** e **Controle de Pedidos**.

Cada nível tem seu próprio conjunto de funções, e o sistema personaliza o acesso conforme as permissões do usuário.

Visão de um administrador:

Bem-vindo ao Dashboard, Davi Chalfum!

[Sair](#)

## Painel de Controle

### Administração

- [Gerenciar Usuários](#)
- [Gerar Relatórios](#)
- [Gerenciar Pedidos Online](#)
- [Gerenciar entregas](#)

### Estoque e Produtos

- [Gerar Consultas no Estoque](#)
- [Gerenciar Estoques](#)
- [Cadastrar Produtos](#)

### Operações Gerais

- [Ver Estoque](#)
- [Realizar Pedido](#)
- [Ver status das entregas](#)
- [Ver seus pedidos](#)

Visão de um moderador:

Bem-vindo ao Dashboard, Lucas Alves!

[Sair](#)

## Painel de Controle

### Estoque e Produtos

- [Gerar Consultas no Estoque](#)
- [Gerenciar Estoques](#)
- [Cadastrar Produtos](#)

### Operações Gerais

- [Ver Estoque](#)
- [Realizar Pedido](#)
- [Ver status das entregas](#)
- [Ver seus pedidos](#)

Visão de um usuario comum:

Bem-vindo ao Dashboard, Nilo bortoloti!

[Sair](#)

Painel de Controle

Operações Gerais

- [Ver Estoque](#)
- [Realizar Pedido](#)
- [Ver status das entregas](#)
- [Ver seus pedidos](#)

## FUNÇÕES DO SISTEMA

### Administração

A seção de **Administração** é exclusiva para **administradores** e permite a gestão de todas as áreas do sistema, incluindo usuários, pedidos, estoques e relatórios. O administrador tem a capacidade de gerenciar todos os recursos do supermercado, garantindo o bom funcionamento do site.

## Administração

- [Gerenciar Usuários](#)
- [Gerar Relatórios](#)
- [Gerenciar Pedidos Online](#)
- [Gerenciar entregas](#)

## Gerenciar Pedidos

### Gerenciar Usuários

O **administrador** pode acessar e editar as informações dos usuários do sistema, incluindo **editar** e **remover** contas, além de alterar o **nível de acesso** (usuário, gerente, administrador).

Gerenciar Usuários			
Nome	Email	Nível de Acesso	Ações
Mateus Alves	Alvesmateus@gmail.com	administrador	<a href="#">Editar</a>   <a href="#">Excluir</a>
Davi Chalfum	davichalfum@gmail.com	administrador	<a href="#">Editar</a>   <a href="#">Excluir</a>
Lucas Alves	alveslucas@gmail.com	gerente	<a href="#">Editar</a>   <a href="#">Excluir</a>
Joao Vitor Lieb Gomes	jvlieb@gmail.com	usuario	<a href="#">Editar</a>   <a href="#">Excluir</a>
Felipe de Sa	felps22babe@gmail.com	usuario	<a href="#">Editar</a>   <a href="#">Excluir</a>
Cezar Gracieli	cezagracieli@gmail.com	gerente	<a href="#">Editar</a>   <a href="#">Excluir</a>
Matias Vina	vinamattias@gmail.com	administrador	<a href="#">Editar</a>   <a href="#">Excluir</a>
Wagner Alvarenga	wagner@gmail.com	gerente	<a href="#">Editar</a>   <a href="#">Excluir</a>
Luana	bacururu@gmail.com	administrador	<a href="#">Editar</a>   <a href="#">Excluir</a>

### Gerar Relatórios

Os **gerentes** e **administradores** podem gerar relatórios sobre o desempenho do supermercado, como **vendas**, **produtos mais vendidos**, e outros dados importantes para o controle da loja.

Gerar Relatório de Pedidos

Filtrar Pedidos para Relatório

Data Inicial:

dd/mm/aaaa

Data Final:

dd/mm/aaaa

Status:

Selecione

Usuário:

Gerar Relatório

Gerar PDF

[Voltar para o Dashboard](#)

Relatório de Pedidos Encontrados:

ID	Data do Pedido	Status	Usuário
11	2024-11-20 23:38:52	Em Andamento	Davi Chalfum
12	2024-11-20 23:39:08	Concluído	Davi Chalfum
13	2024-11-21 22:33:32	Concluído	Davi Chalfum

### Gerenciar Pedidos Online

Os **administradores** podem acessar todos os **pedidos online** feitos pelos usuários, verificar seus status e fazer as modificações necessárias (como marcar um pedido como concluído ou em processamento).

Gerenciar Pedidos				
<a href="#">Voltar ao Dashboard</a>				
Pedidos Realizados				
ID do Pedido	Usuário	Data do Pedido	Status	Ações
11	Davi Chalfum	20/11/2024 23:38	Em Andamento	<div>Em Andamento</div>
				<div>Atualizar Status</div>
				<div>Excluir Pedido</div>
12	Davi Chalfum	20/11/2024 23:39	Concluído	<div>Em Andamento</div>
				<div>Atualizar Status</div>
				<div>Excluir Pedido</div>
13	Davi Chalfum	21/11/2024 22:33	Concluído	<div>Em Andamento</div>
				<div>Atualizar Status</div>
				<div>Excluir Pedido</div>
14	Luana	25/11/2024 17:06	Em Andamento	<div>Em Andamento</div>
				<div>Atualizar Status</div>
				<div>Excluir Pedido</div>

### Gerenciar Entregas

Na seção de **entregas**, o **administrador** ou **gerente** pode gerenciar os detalhes sobre as entregas de pedidos, verificando o status de cada uma e fazendo alterações quando necessário (por exemplo, atualizar o status para "entregue").

Gerenciar Entregas				
<a href="#">Voltar ao Dashboard</a>				
Lista de Entregas				
ID do Pedido	Status	Data de Entrega	Ações	
11	Concluída	20/11/2024 23:44	<a href="#">Excluir</a>	
13	Concluída	21/11/2024 22:33	<a href="#">Excluir</a>	
14	Pendente	02/12/2024 17:06	<a href="#">Marcar como Concluída</a>   <a href="#">Excluir</a>	

### Estoque e Produtos

A gestão de **estoque** e **produtos** é fundamental para manter a loja organizada. **Gerentes** e **administradores** podem adicionar, editar e remover produtos do estoque, garantindo que todos os itens estejam atualizados.



# Estoque e Produtos

- [Gerar Consultas no Estoque](#)
- [Gerenciar Estoques](#)
- [Cadastrar Produtos](#)

## Gerar Consultas no Estoque

Os **gerentes** e **administradores** podem **consultar o estoque** para verificar a quantidade disponível de produtos, produtos mais vendidos e outros detalhes que ajudem a otimizar o gerenciamento do supermercado.

Consulta de Produtos

Filtrar Produtos

Marca:

Quantidade maior que:

100

Quantidade menor que:

500

Tipo:

Consultar

Produtos encontrados:

ID	Nome	Marca	Quantidade	Tipo
3	Coca Cola	Coca Cola	487	Bebida
4	KitKat	Nestle	119	Doce
7	Aroz	Camil	285	Comida

## Gerenciar Estoques

Esta função permite ao **gerente** ou **administrador** fazer a **gestão do estoque**, atualizando as quantidades, ajustando entradas e saídas de produtos e controlando o que está disponível para venda.

Gerenciar Estoque

[Voltar ao Dashboard](#)

Produtos no Estoque

Produto	Preço	Quantidade em Estoque	Atualizar Quantidade
Coca Cola	R\$ 6,20	487	<div><div></div><div>Atualizar</div></div>
KitKat	R\$ 3,20	119	<div><div></div><div>Atualizar</div></div>
Fandangos	R\$ 7,50	1	<div><div></div><div>Atualizar</div></div>
Cerveja	R\$ 4,00	990	<div><div></div><div>Atualizar</div></div>
Arroz	R\$ 31,90	285	<div><div></div><div>Atualizar</div></div>

## Cadastrar Produtos

Os **gerentes** ou **administradores** podem adicionar novos **produtos ao sistema** através de um formulário que inclui informações como nome, descrição, preço e quantidade disponível no estoque e uma imagem do produto que o usuario deve inserir.

Cadastrar Produto

[Voltar ao Dashboard](#)

Nome do Produto:

Nuggets

Tipo do Produto:

Congelado

Marca:

Seara

Preço:

8.20

Quantidade:

100

Imagem do Produto:

Escolher arquivo

imagem\_202\_40940610.png

Cadastrar Produto

## Operações Gerais





As **operações gerais** incluem funções como visualização do **estoque** e a **realização de pedidos**, sendo acessíveis para **usuários comuns** e para **gerentes/administradores**.

## Operações Gerais

- [Ver Estoque](#)
- [Realizar Pedido](#)
- [Ver status das entregas](#)
- [Ver seus pedidos](#)

### Ver Estoque

Os **usuários** podem consultar o **estoque** de produtos, verificando a disponibilidade de itens para compra.

Estoque de Produtos					
Nome	Tipo	Marca	Preço	Quantidade	Imagem
Coca Cola	Bebida	Coca Cola	RS 6,20	487	
KitKat	Doce	Nestle	RS 3,20	119	
Fandangos	Salgadinhos	Elma Chips	RS 7,50	1	
					 Ativar o Windows Acesse Configurações para ativar o Windows.

### Realizar Pedido

Os **usuários** podem realizar pedidos selecionando produtos e adicionando-os ao carrinho de compras. Após isso, o usuário pode concluir a compra.

Realizar Pedido

[Voltar ao Dashboard](#)

Selecione os Produtos

Produto	Preço	Quantidade
Coca Cola	R\$ 6,20	<input type="text" value="0"/>
KitKat	R\$ 3,20	<input type="text" value="0"/>
Fandangos	R\$ 7,50	<input type="text" value="0"/>
Cerveja	R\$ 4,00	<input type="text" value="0"/>
Arroz	R\$ 31,90	<input type="text" value="0"/>
Nuggets	R\$ 8,20	<input type="text" value="0"/>

Confirmar Pedido

Ver Status das Entregas

O **usuário** pode acessar a seção de **status de entregas** para verificar em que fase está o seu pedido (em processamento, enviado, entregue, etc.).

Minhas Entregas

[Voltar ao Dashboard](#)

Lista de Minhas Entregas

ID do Pedido	Status	Data de Entrega	Ações
11	Concluída	20/11/2024 23:44	Concluída
13	Concluída	21/11/2024 22:33	Concluída
15	Pendente	02/12/2024 17:12	<a href="#">Marcar como Concluída</a>

Ver Seus Pedidos

Os **usuários** podem visualizar os pedidos realizados, incluindo detalhes como produtos comprados, datas de pedidos e status de entrega.

Meus Pedidos

[Voltar ao Dashboard](#)

Lista de Meus Pedidos

ID do Pedido	Status	Data do Pedido	Detalhes
11	Em Andamento	20/11/2024 23:38	<a href="#">Ver Detalhes</a>
12	Concluído	20/11/2024 23:39	<a href="#">Ver Detalhes</a>
13	Concluído	21/11/2024 22:33	<a href="#">Ver Detalhes</a>
15	Em Andamento	25/11/2024 17:12	<a href="#">Ver Detalhes</a>

Este **manual do usuário** descreve todas as funcionalidades do sistema de supermercado online. Cada seção foi projetada para ser intuitiva, com imagens ilustrativas para ajudar os usuários a navegar pelo sistema de forma eficiente.