



Prof. Sergio Koch

Sistema Operacional

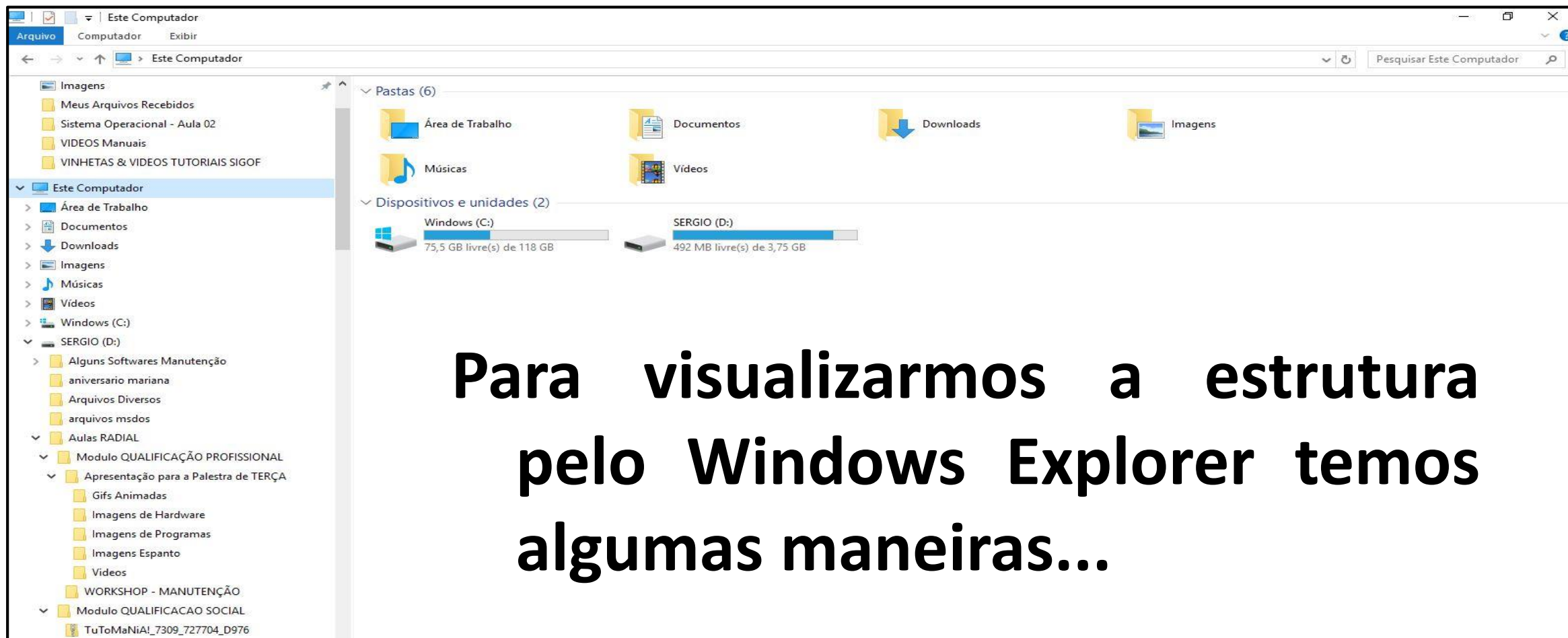
Aula 02

WWW.KULTIVI.COM

Identificando Componentes de uma Janela no S.O.

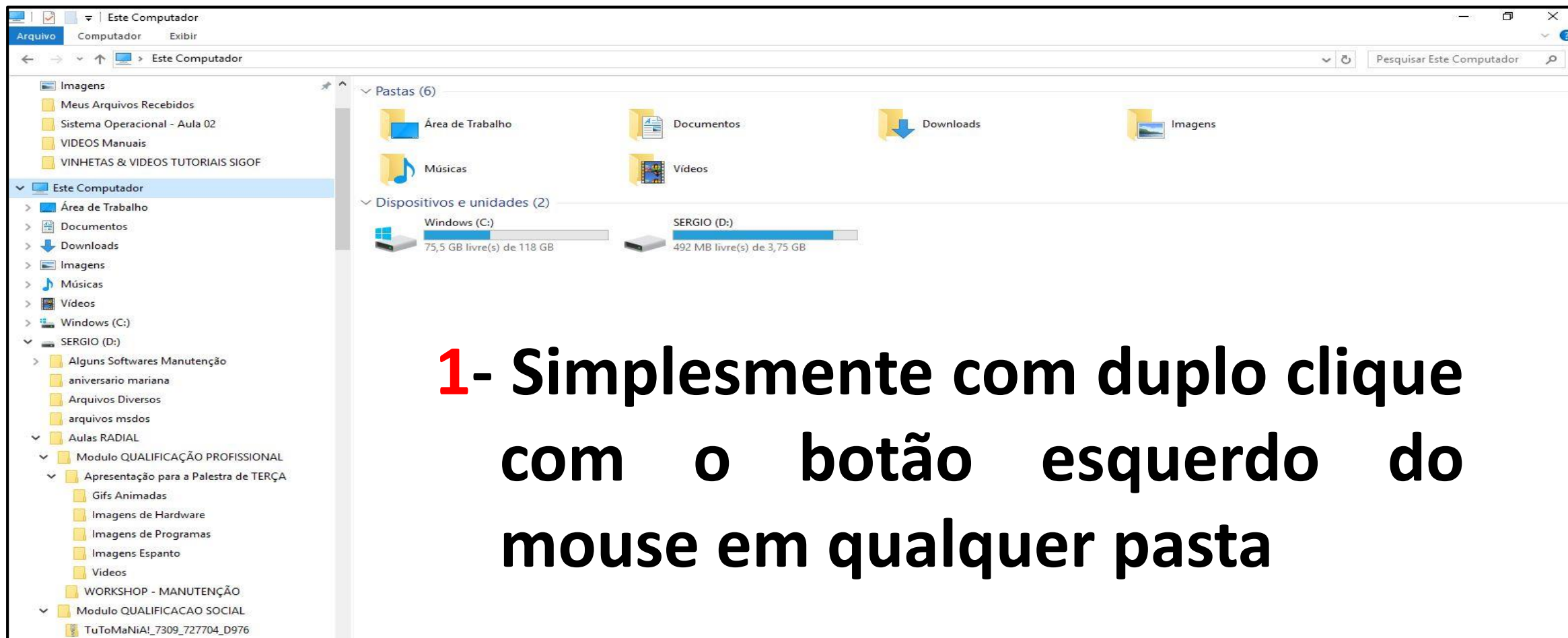
Ao abrir uma janela no Sistema Operacional Windows, encontramos algumas ferramentas as quais auxiliam na Navegação e Gerenciamento das pastas e arquivos. Essa Janela é chamada de ***Windows Explorer***. Vamos agora verificar e entender algumas ferramentas e suas nomenclaturas, para facilitar a visualização da tela, as pastas e seus arquivos.

Windows Explorer



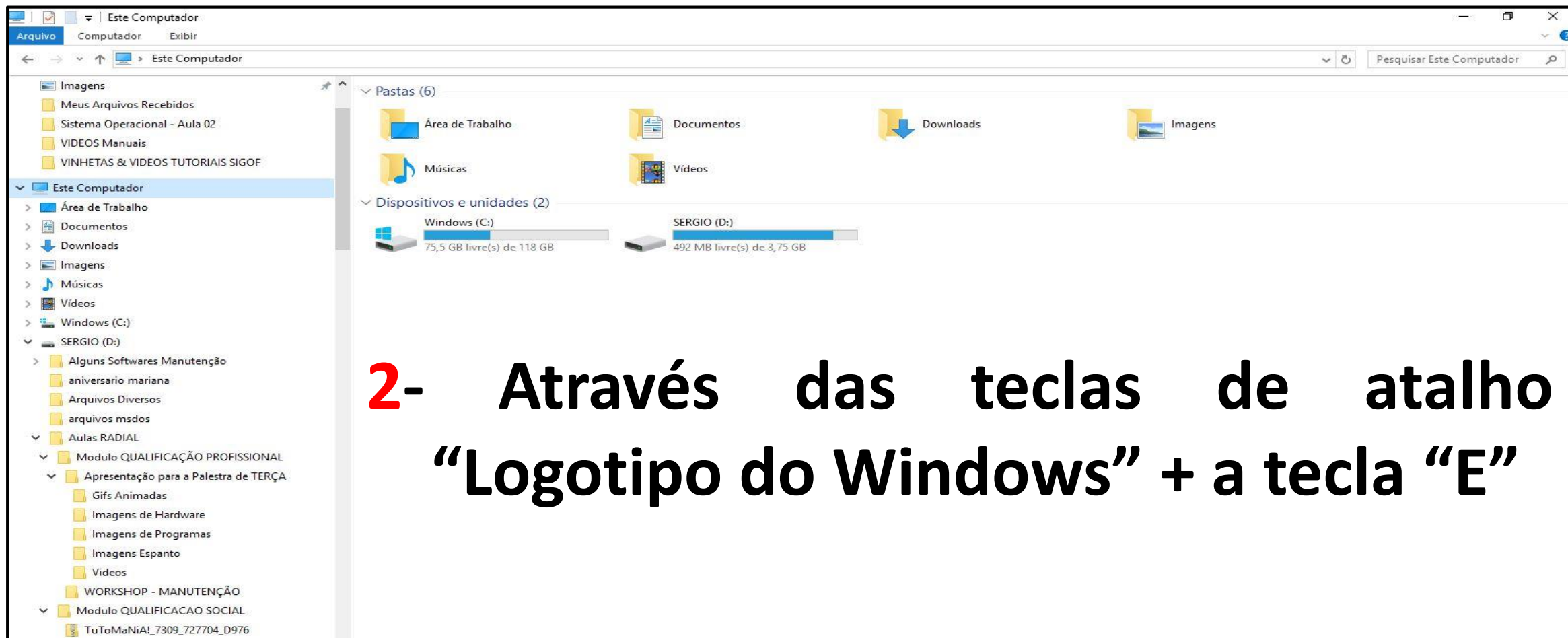
Para visualizarmos a estrutura pelo Windows Explorer temos algumas maneiras...

Windows Explorer



1- Simplesmente com duplo clique com o botão esquerdo do mouse em qualquer pasta

Windows Explorer

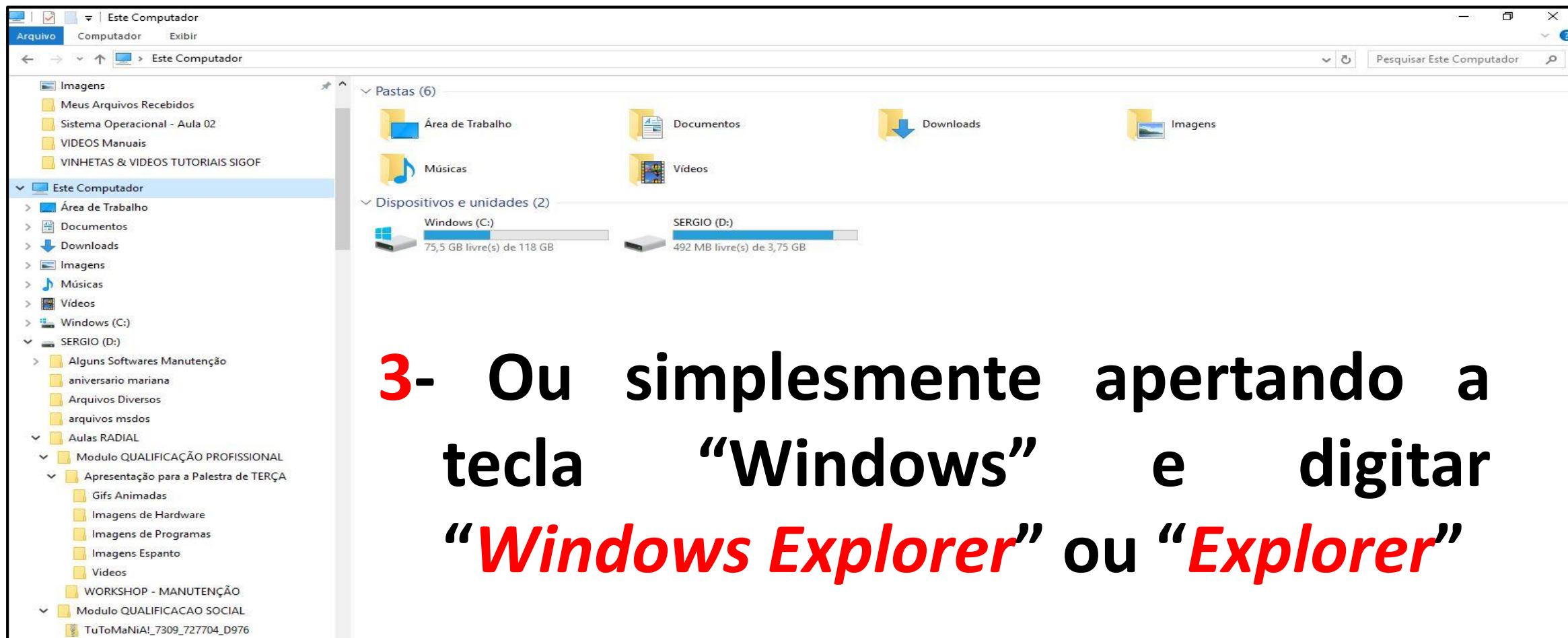


(OAB, Enem, Concursos)|


Windows Explorer



Windows Explorer



Windows Explorer



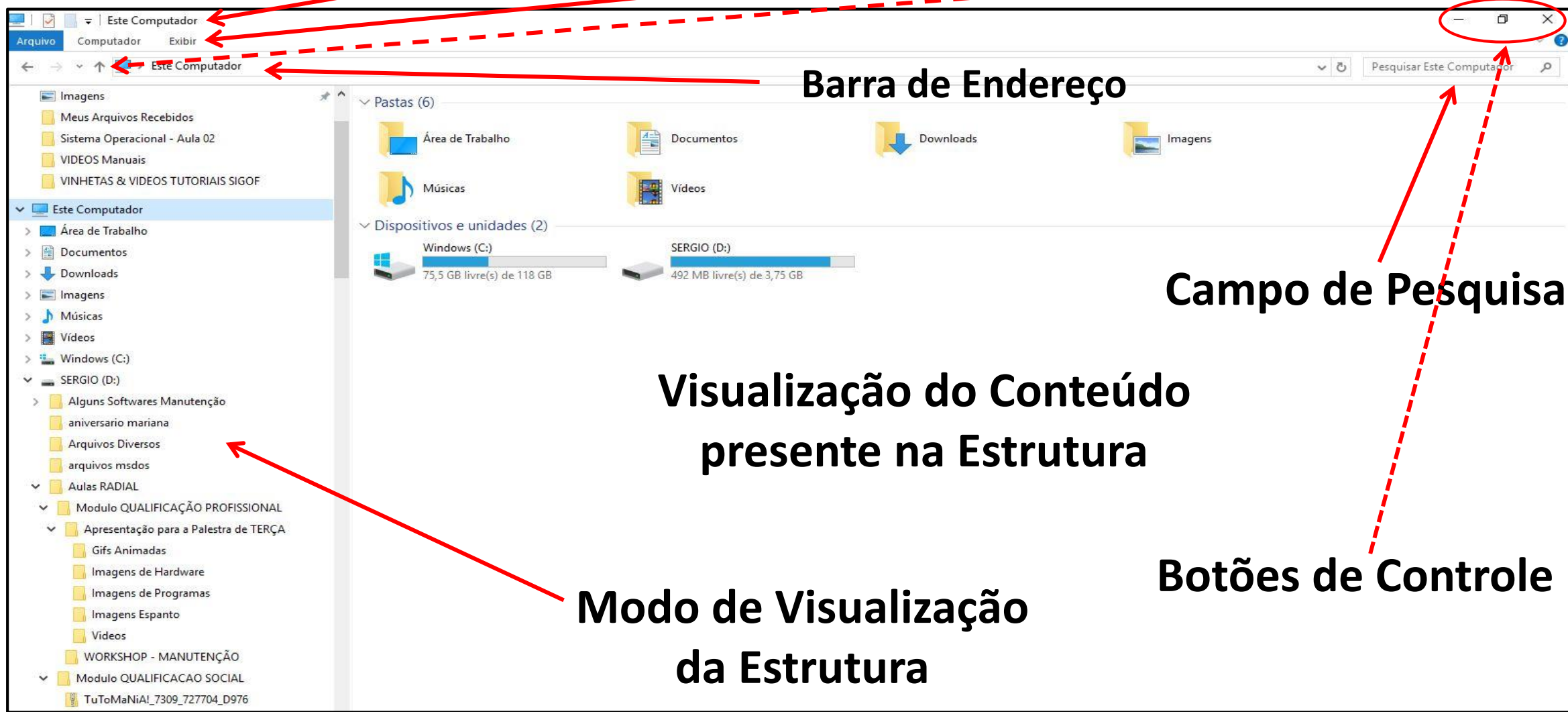
Digitar no campo indicado:
“**Windows Explorer**” ou
“**Explorer**”

(OAB, Enem, Concursos)|

Barra de Título

Barra de Menus

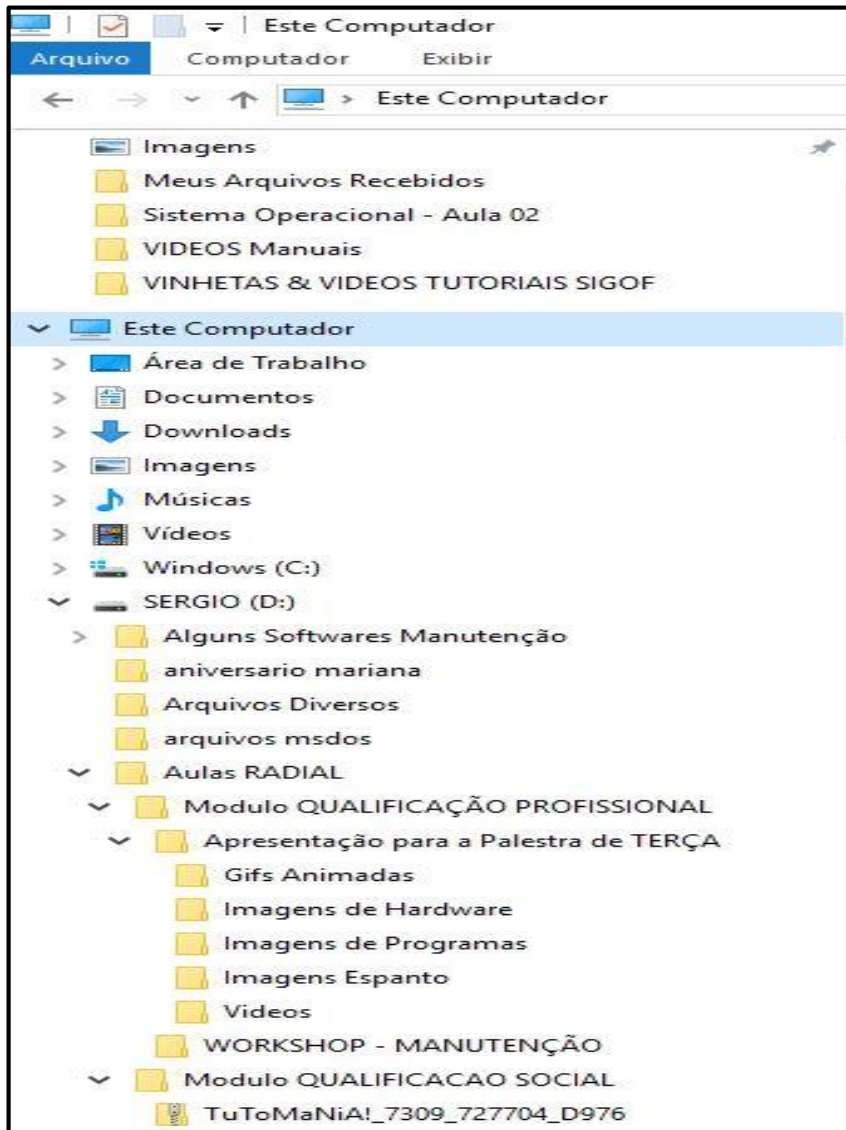
Barra de Ferramentas



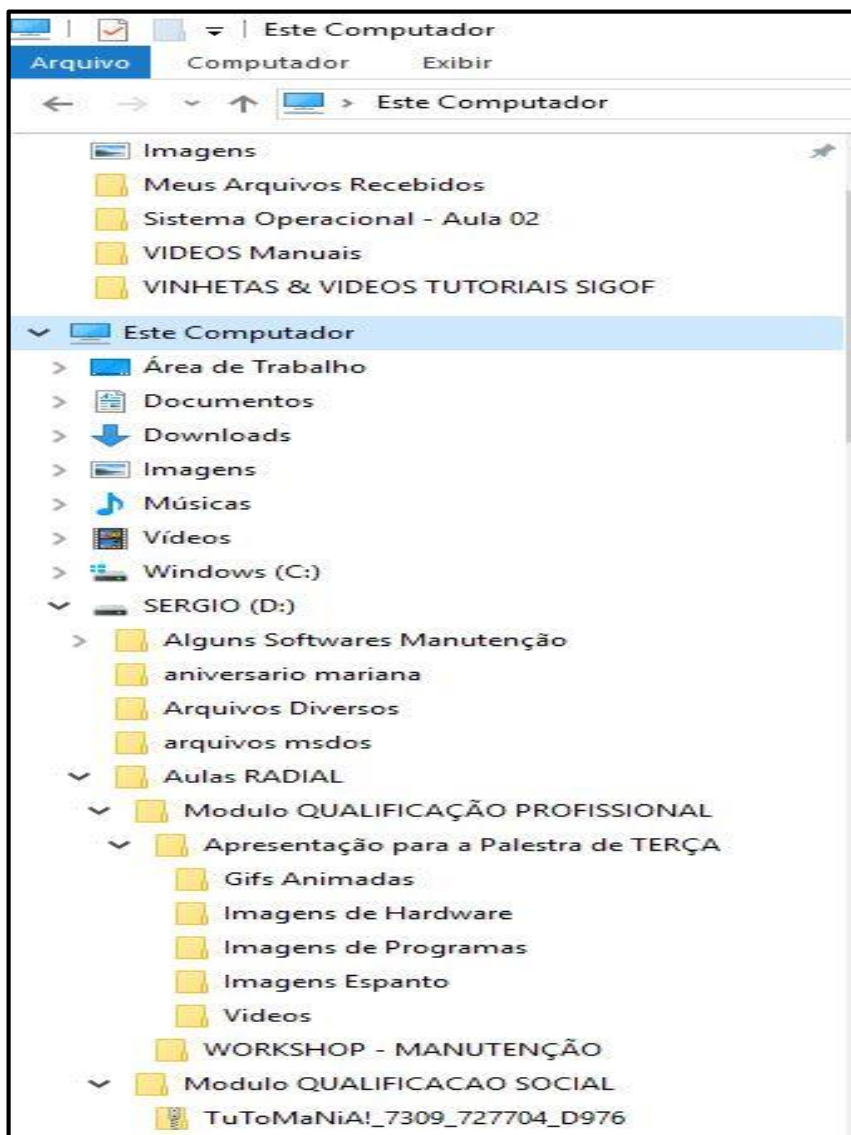
Windows Explorer

Perceba a estrutura das pastas na representação ao lado:

Note que, quando a flecha está para a direita, significa que a pasta está “fechada”, ocultando a visualização do conteúdo pertencente a ela.

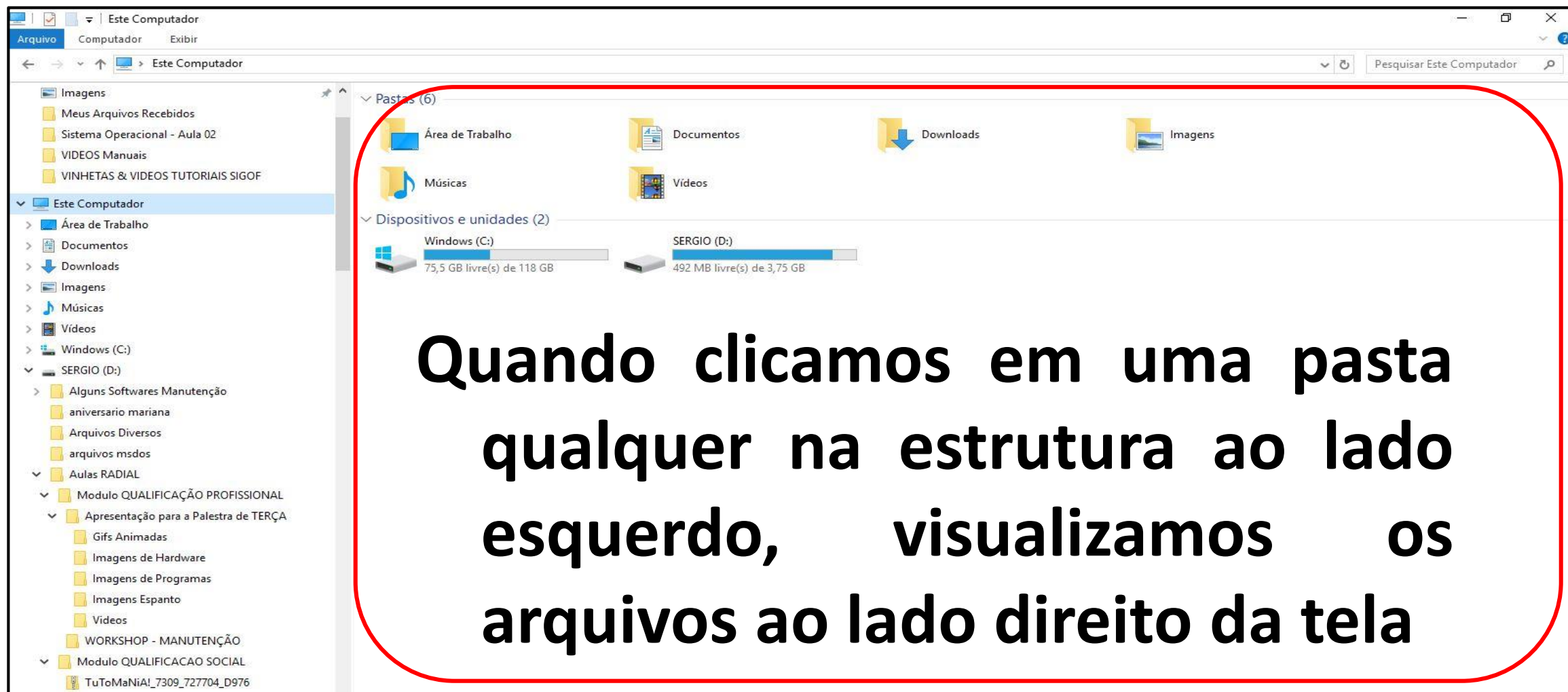


Windows Explorer

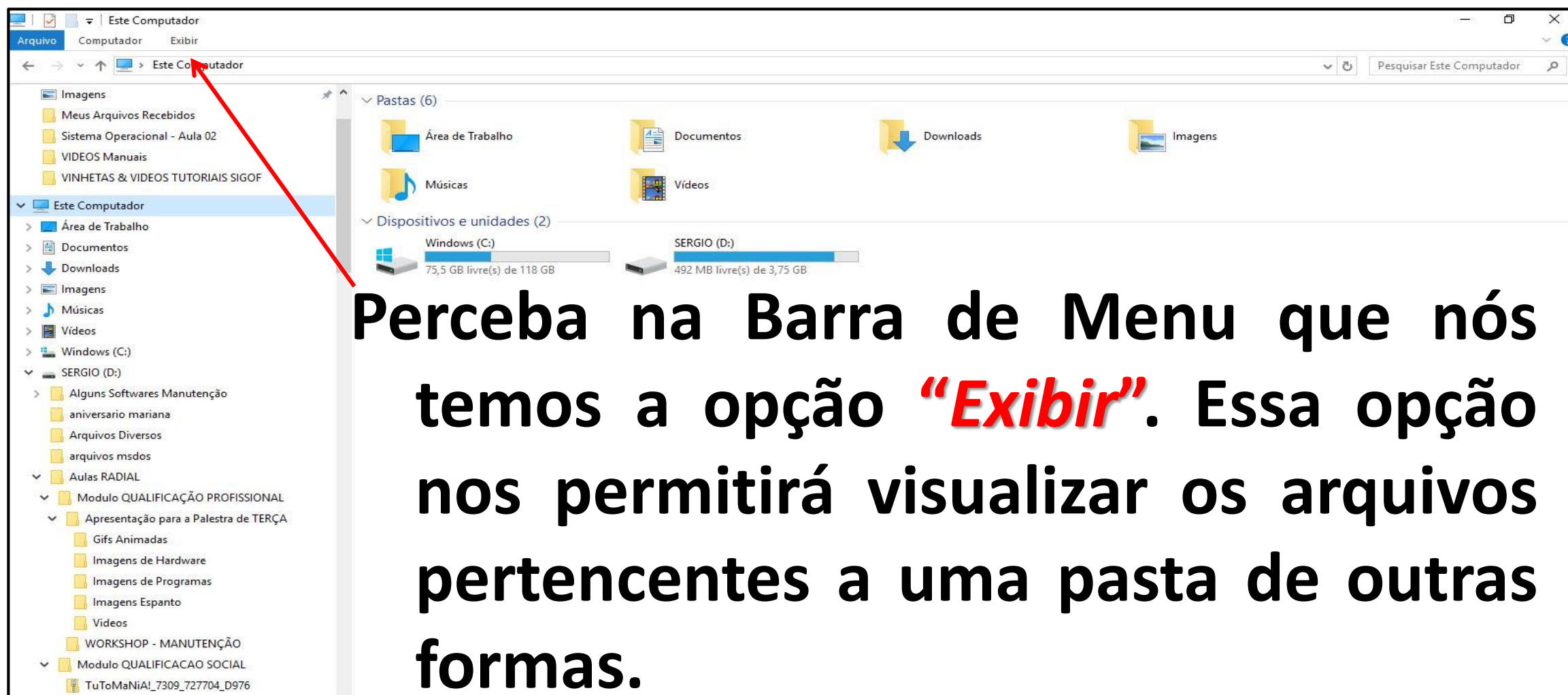


Porém, quando a flecha está para baixo, significa que a pasta está “aberta”, mostrando o conteúdo pertencente a ela.

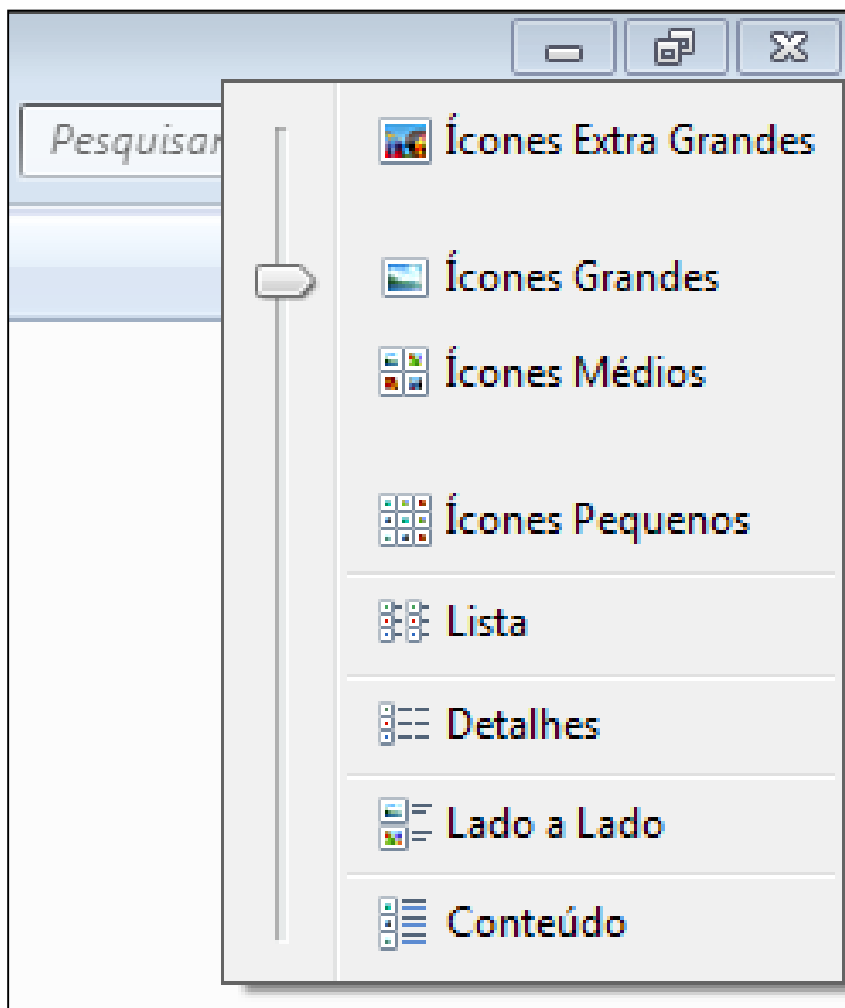
Windows Explorer



Windows Explorer



Windows Explorer



**Modos de Exibição dos
Arquivos pertencentes a
uma Pasta.**

Algumas Teclas de Atalho

Tópico campeão nos Concursos Públicos, as *Teclas de Atalho* ajudam a agilizar um procedimento de pesquisa, fazendo com que Arquivos, Softwares e Janelas sejam executados rapidamente.

A seguir, alguns dos Atalhos mais executados no S.O.



Algumas Teclas de Atalho

Pressione esta tecla	Faz isto
Ctrl + X	Recortar o item selecionado
Ctrl + C (ou Ctrl + Insert)	Copiar o item selecionado
Ctrl + V (ou Shift + Insert)	Colar o item selecionado
Ctrl + Z	Desfazer uma ação
Alt + Tab	Alternar aplicativos abertos
Alt+F4	Fechar o item ativo ou sair do aplicativo ativo
Tecla do logotipo do Windows + L	Bloquear seu computador
Tecla do logotipo do Windows + D	Exibir e ocultar a área de trabalho
F2	Renomear o item selecionado
F3	Procurar um arquivo ou uma pasta no Explorador de Arquivos
F4	Exibir a lista da barra de endereços no Explorador de Arquivos
F5	Atualizar a janela ativa
F6	Percorrer elementos da tela de uma janela ou da área de trabalho





Algumas Teclas de Atalho

Pressione esta tecla	Faz isto
Alt + Seta para a esquerda	Voltar
Alt + Seta para a direita	Avançar
Alt + Page Up	Mover uma tela para cima
Alt + Page Down	Mover uma tela para baixo
Ctrl + F4	Fechar o documento Ativo (vários documentos abertos simultaneamente)
Ctrl + A	Selecionar todos os itens em um documento ou em uma janela
Ctrl + D (ou Delete)	Excluir o item selecionado e movê-lo para a Lixeira
Ctrl + R (ou F5)	Atualizar a janela Ativa
Ctrl + Y	Refazer uma ação
Ctrl + Seta para a direita	Mover o cursor para o início da próxima palavra
Ctrl + Seta para a esquerda	Mover o cursor para o início da palavra anterior
Ctrl + Seta para baixo	Mover o cursor para o início do próximo parágrafo
Ctrl + Seta para cima	Mover o cursor para o início do parágrafo anterior





Algumas Teclas de Atalho

Pressione esta tecla	Faz isto
Ctrl + Esc	Abrir Iniciar
Shift + Delete	Excluir o item selecionado sem movê-lo para a Lixeira primeiro
Esc	Parar ou encerrar a tarefa atual
Tecla do logotipo do Windows	Abrir ou fechar Iniciar
Tecla do logotipo do Windows + A	Abrir a Central de ações
Tecla do logotipo do Windows + D	Exibir e ocultar a área de trabalho
Tecla do logotipo do Windows + Alt + D	Exibir e ocultar data e hora na área de trabalho
Tecla do logotipo do Windows + E	Abrir o Explorador de Arquivos
Tecla do logotipo do Windows + G	Abrir Barra de jogo quando um jogo é aberto
Tecla do logotipo do Windows + I	Abrir Configurações
Tecla do logotipo do Windows + L	Bloquear seu computador ou mudar de conta
Tecla do logotipo do Windows + M	Minimizar todas as janelas
Tecla do logotipo do Windows + R	Abrir a caixa de diálogo Executar





Algumas Teclas de Atalho

Pressione esta tecla	Faz isto
Ctrl + P (nos aplicativos instalados)	Imprimir
Tecla do logotipo do Windows + X	Abrir o menu Link Rápido
Tecla do logotipo do Windows + vírgula (,)	Espiar temporariamente a área de trabalho
Tecla do logotipo do Windows + Pause	Abrir a caixa de diálogo Propriedades do Sistema
Tecla do logotipo do Windows + seta para cima	Maximizar a janela
Tecla do logotipo do Windows + adição (+) ou subtração (-)	Ampliar ou reduzir usando a Lupa
Tecla do logotipo do Windows + Esc	Sair da Lupa
Ctrl + N	Abrir uma nova janela
Ctrl + Shift + N	Criar uma nova pasta
F11	Maximizar ou minimizar a janela ativa
Alt + Tab	Navegar entre as janelas (telas) ativas
Ctrl + Alt + Del	Ir para a tela de Bloqueio ou Saída do S.O.
Tecla do logotipo do Windows + T	Percorrer aplicativos na barra de tarefas





[www.KULTIVI.com](http://www.kultivi.com)