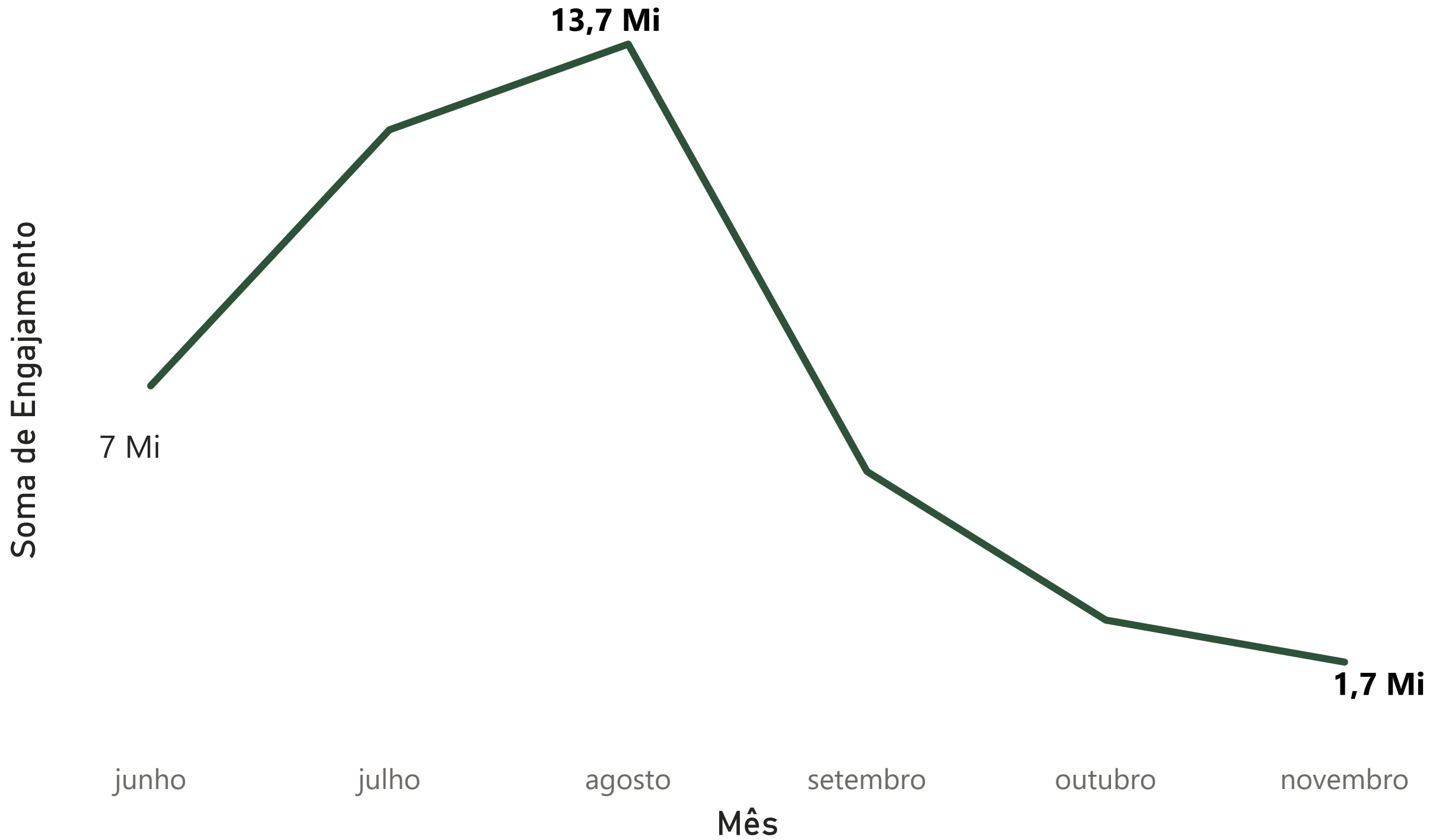


Engajamento por Mês

Soma de clicks, pesquisas e visitas



Crescimento do engajamento

Até Agosto

7 Mi

Depois de Agosto

-12 Mi

Total

-5 Mi

Clique por Vizuaização (CTR)

Até Agosto

0,41

Depois de Agosto

0,36

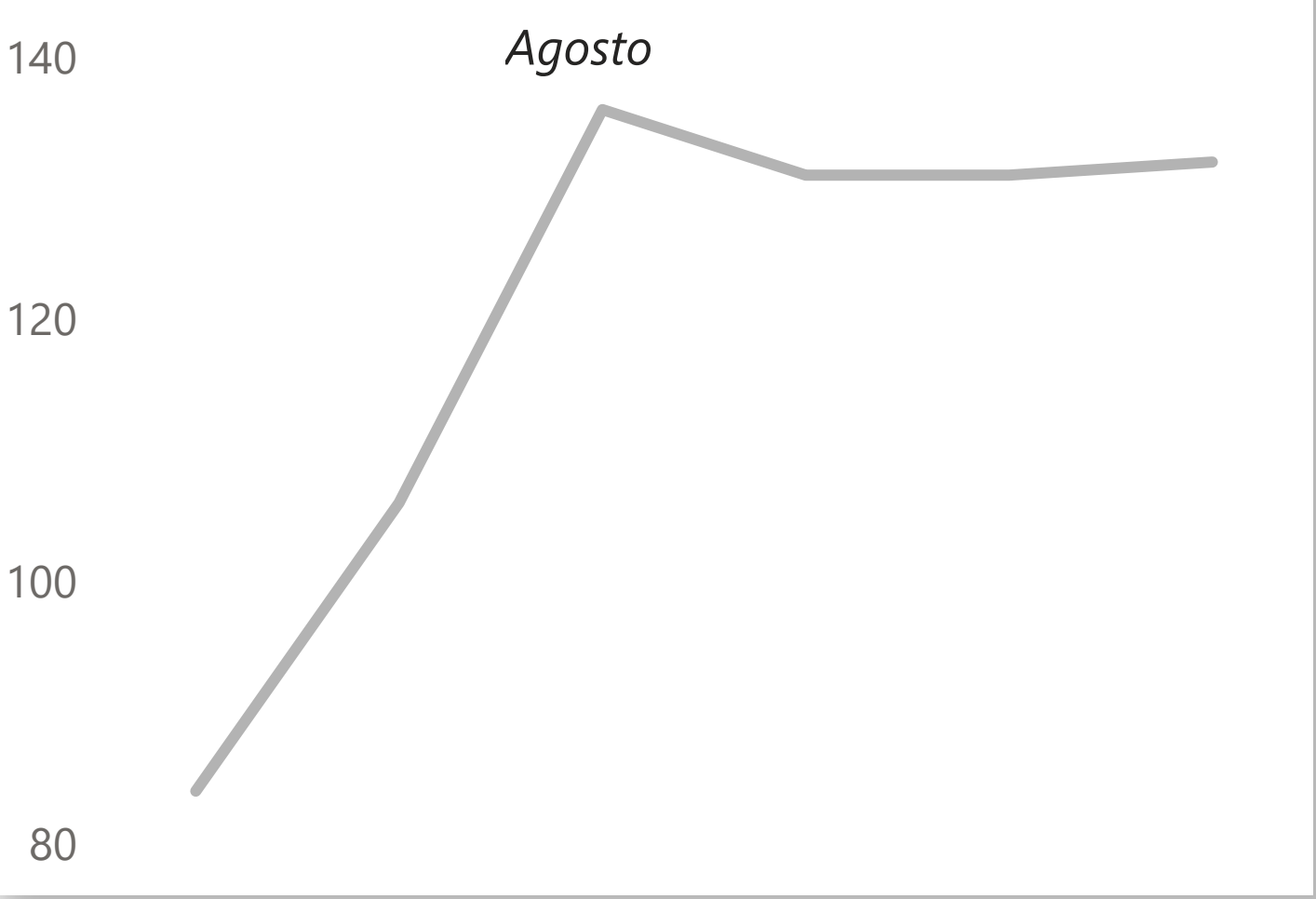
Total

0,38

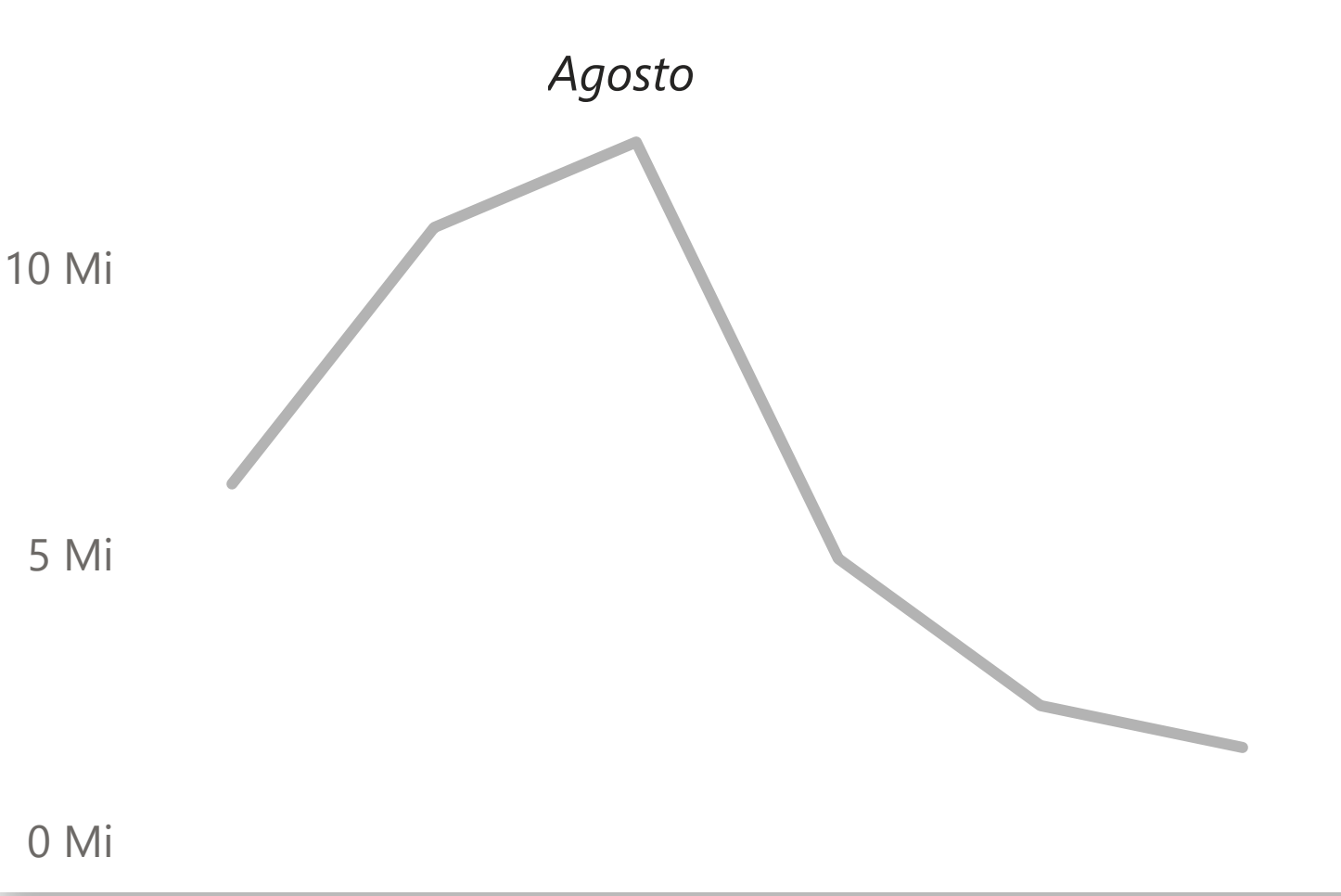
Clicks pagos por Mês



Numeros de Artigos por Mês



Visualizações por Mês





Resultados

Artigos

Categorias

Categoria

Todos

Mês

Todos

Limpar filtros

Insights

Nome do artigo	Categoria	Soma de Total Clicks	Soma de Visualizações
Escuta ativa e como isso mudará sua abordagem	Gestão	1399 Mil	2696 Mil
Conteúdo e marketing além do consumo em massa	Tecnologia	985 Mil	1899 Mil
Melhores práticas para gerenciamento de projetos	Gestão	934 Mil	1805 Mil
Conselho Executivo Parte 2: CFO	Gestão	913 Mil	1761 Mil
Observabilidade da ciência de dados para executivos	Data Science	752 Mil	1451 Mil
Como ler seu trabalho em voz alta melhora sua escrita	Gestão	710 Mil	1242 Mil
Total		19709 Mil	38027 Mil

Novos Artigos por Mês



Mês	Contagem de Nome do artigo
junho	85
julho	35
agosto	38
setembro	1
outubro	2
novembro	2

Média de CTR por Mês



Mês	Média de CTR
junho	0.45
julho	0.41
agosto	0.39
setembro	0.37
outubro	0.35
novembro	0.35

Novos Artigos até e Depois de Agosto

Mês (grupos)

Até Agosto

Depois de Agosto



Grupo	Contagem de Nome do artigo	Porcentagem
Até Agosto	92	92,86%
Depois de Agosto	7	7,14%

<BLOCO DE</CÓDIGO>

Resultados

Artigos

Categorias

Categoria

Todos

Mês

Todos

Limpar filtros

Insights

