

RO Challenge: Lloguer d'eines entre particulars

Enllaç a github

- cases
- cotxe / moto
- eines
- bàsicament objectes

Tips principals:

- Establir les necessitats tecnològiques
 - Quines tecnologies (HTML5, CSS3, PHP, JS)
 - 1 Idioma
- Requisits mínims PMV
- Diagrama de flux
- Establir les pantalles
- Programar HTML / Bàsics CSS

Establir les necessitats tecnològiques

- Les tecnologies pel front seran HTML5, CSS3 i JS
- Les tecnologies pel back seran PHP i MySql
- S'establirà com a idioma principal de la pàgina, el català

Requisits mínims PMV

A nivell de plataforma

- Monetització:
 - Es gestionarà el cobrament contrareembols a l'entrega de l'eina
 - % de l'operació
- Gestió d'usuaris posen a lloguer / lloguen ???
- Gestió d'articles a lloguer (alta / baixa) ???

A nivell d'usuari que posa l'article a lloguer

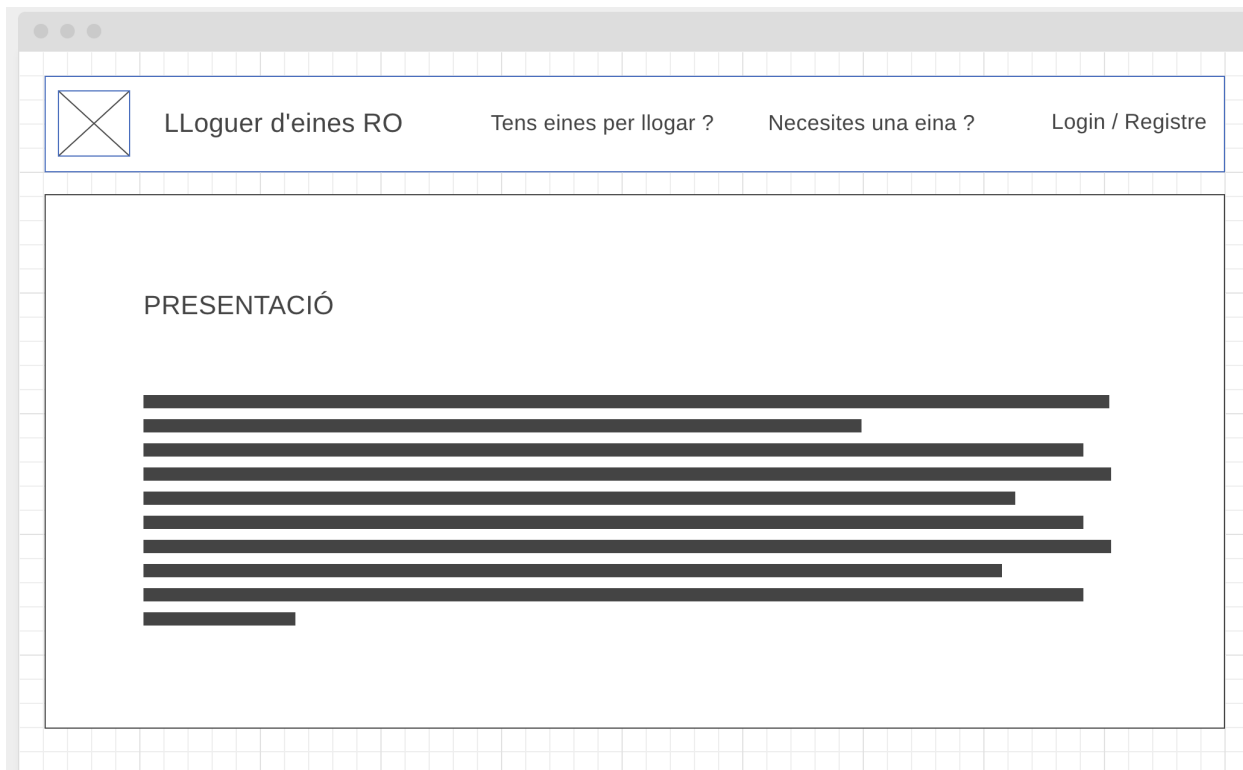
- La persona que vol posar a lloguer haurà d'establir:
 - Registre / Login
 - Objecte a llogar:
 - Preu
 - Temps del lloguer
 - Com i on s'entrega / recull l'eina

A nivell d'usuari que lloga l'article


- Buscador d'articles
- Selecció de l'article
- Lloc d'enviament (retorn de l'eina), que coincidirà amb l'adreça de l'emisor

Pantalles

Estructura pàgina index

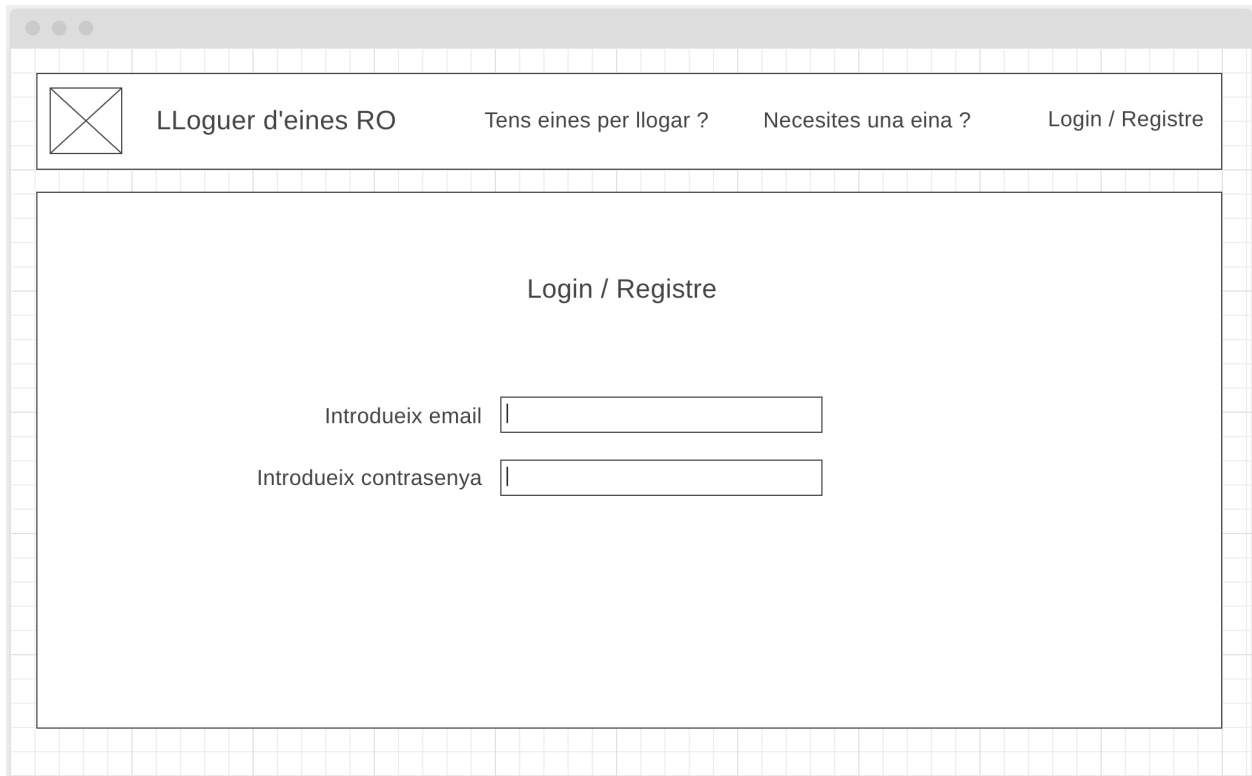


Estructura pàgines eines per llogar / necessito una eina



A part del text explicatiu, et convida a loguejarte / registrarte


Pantalla d'introduccio de mail / contrasenya



The image shows a web browser window with a grid background. The browser's address bar contains the text "LLoguer d'eines RO". To the right of the address bar are three links: "Tens eines per llogar ?", "Necesites una eina ?", and "Login / Registre". The main content area of the browser displays a form titled "Login / Registre". The form has two input fields: "Introdueix email" and "Introdueix contrasenya".


Internament, es fa la comprobacio si l'usuari ja existeix:

- si no existeix, apareix pantalla de registre completa Camps bàsics
 - nom de l'usuari
 - dni usuari
 - carrer
 - codi postal
 - població
 - telefon
- si existeix, vas a la fitxa completa d'usuari


 LLoguer d'eines RO
 Tens eines per llogar ?
 Necesites una eina ?
 Login / Registre

Pàgina d'usuari

Dades personals
Editar fitxa

Cercador d'eines


Articles per llogar
Alta
Edició
Baixa

Articles llogats
Consulta

- Des de l'apartat Dades personals pots editar la fitxa d'usuari
- Des de l'apartat Articles per llogar (forma de llistat) pots donar d'alta, editar (alta i editar - pop-up amb formulari) i donar de baixa (boto i sol·licitud de confirmació) els articles que vulguis posar en lloguer.
 - Les dades bàsiques necessàries són:
 - id: assignat automàticament (us intern) (desapareixerà del llistat però NO de la BBDD)
 - eina disponible (sí/no) (us intern)
 - Nom de l'article
 - Tipus d'eina
 - Preu / Temps disponible
 - Descripció
 - Fotografia

- Des del cercador, en una nova pantalla, apareixerà en forma de llistat, les eines que retorna la cerca. Des del llistat podràs seleccionar l'article i, en forma de modal, podràs confirmar el lloguer.
- Internament es generara:
 - S'haurà de comprovar si l'article està disponible
 - Ordre per l'operador logistic de la recollida (i cobro de l'operació a l'entrega) i entrega al destinatari.
 - Posterior recollida i entrega a origen
- A l'aparta articles llogats, podrem consultar, en forma de llistat els articles que tenim llogats.