



MANUAL CELSUS

LISTADO DE FUNCIONALIDADES

[INICIO](#)[TIPOLOGIA](#)[ESTADOS](#)[FILTROS](#)[COLORES](#)[ENCARGO](#)[PESTAÑAS](#)[BOTONES](#)

Portal Médicos

Medico test



 ENCARGOS VALORACIÓN DOCUMENTAL ENCARGOS CONSULTA/VIDEOCONSULTA LISTADO ASESORÍAS LISTADO PERICIALES MENSAJES 9 VDC ASISTENCIAL 

Pendientes de revisión

Revisados

Finalizados

Filtrar por:

Referencia siniestro

Lesionado

Fecha encargo desde:
dd/mm/aaaa

Fecha encargo hasta:
dd/mm/aaaa

Total casos: 0

Ordenar por:

Fecha encargo

Localidad

Lesionado

Prioridad

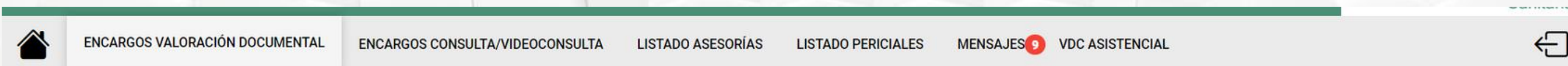
Valorador

Reset

Esta es la interfaz de inicio de celsus, donde estarán todos los listado según la tipología del encargo, así como el ícono para regresar al menú (ícono de la casa) y deslogearse de Celsus (botón de desconectar a la derecha).

[INICIO](#)[TIPOLOGIA](#)[ESTADOS](#)[FILTROS](#)[COLORES](#)[ENCARGO](#)[PESTAÑAS](#)[BOTONES](#)

TIPOLOGÍA DE ENCARGOS



En estas pestañas se podrá diferenciar según el tipo de encargo que sea, según su tipología, pueden ser:

- **Encargos de valoración documental**
- **Encargos con consulta o videoconsulta**
- **Encargos de asesoría**
- **Encargos de VDC asistencial**

Adicional a esto, está la pestaña de mensajería, la cual se podrá revisar si UPSAN nos ha escrito algún mensaje dentro de un encargo activo.

[INICIO](#)

[TIPOLOGIA](#)

[ESTADOS](#)

[FILTROS](#)

[COLORES](#)

[ENCARGO](#)

[PESTAÑAS](#)

[BOTONES](#)

ESTADO DE ENCARGOS

Pendientes de revisión

Revisados

Finalizados

Independiente del encargo que sea siempre estarán las pestañas de Estado del Encargo dentro del listado. Estas son:

- **Pendientes de revisión:** Que un encargo se encuentre aquí quiere decir que el especialista valorador tiene una acción pendiente con ese encargo.
- **Revisados:** La acción pendiente ya fue realizada y se pasó el encargo a Enviados.
- **Finalizados:** UPSAN recibió y validó el informe generado.

[INICIO](#)

[TIPOLOGIA](#)

[ESTADOS](#)

[FILTROS](#)

[COLORES](#)

[ENCARGO](#)

[PESTAÑAS](#)

[BOTONES](#)

FILTROS

| | | | | | | | |
|--------------|-----------------------------|------------------|------------------------------------|----------------------|------------------------------------|----------------------|----------------|
| Filtrar por: | <u>Referencia siniestro</u> | <u>Lesionado</u> | Fecha encargo desde: dd/mm/aaaa | <input type="text"/> | Fecha encargo hasta: dd/mm/aaaa | <input type="text"/> | Total casos: 6 |
| Ordenar por: | <u>Fecha encargo</u> | <u>Localidad</u> | <u>Lesionado</u> | <u>Prioridad</u> | <u>Valorador</u> | Reset | |

| | | | |
|---|--|--------------------------------------|---|
|  |  UP-0001050-267 | Referencia Siniestro xxxxxxxxxxxx | Compañía SEGURCAIXA SA DE SEGUROS Y REASEGUROS |
| |  1 Mensaje | Fecha encargo 04/02/2022 | Tipo de encargo SEGUIMIENTO DIVERSOS |
| | | | Lesionado PERSONAL PRUEBAS |

Desde la sección de los filtros, se podrá filtrar los encargos por:

- **Referencia del siniestro**
- **Nombre del lesionado**
- **Fecha del encargo: Desde / Hasta (Rango de fechas)**

Adicional a estos aparecerá el contador de encargos en esa tipología y en ese estado.

[INICIO](#)

[TIPOLOGIA](#)

[ESTADOS](#)

[FILTROS](#)


[COLORES](#)

[ENCARGO](#)





[PESTAÑAS](#)

[BOTONES](#)

COLORES

| | | | | |
|---|-----------------|--------------------------------------|---|-------------------------------|
|  | UP-0001050-267 | Referencia Siniestro XXXXXXXXXXXX | Compañía SEGURCAIXA SA DE SEGUROS Y REASEGUROS | |
|  | 1 Mensaje | Fecha encargo 04/02/2022 | Tipo de encargo SEGUIMIENTO DIVERSOS | Lesionado PERSONAL PRUEBAS |
|  | UP-0001050-1403 | Referencia Siniestro XXXXXXXXXXXX | Compañía SEGURCAIXA SA DE SEGUROS Y REASEGUROS | |
|  | 0 Mensaje | Fecha encargo 26/05/2022 | Tipo de encargo VALORACIÓN VIDEO-CONSULTA | Lesionado PERSONAL PRUEBAS |

Los encargos aparecerán bordeados de un color u otro dependiendo de las siguientes condiciones:

| | | | | | | | |
|---|---------|---|--|---|--|---|---|
|  | Urgente |  | Fecha actual menor a dos días antes de la fecha límite |  | Fecha actual mayor a dos días antes fecha límite |  | Fecha actual igual o mayor a fecha límite |
|---|---------|---|--|---|--|---|---|

[INICIO](#)

[TIPOLOGIA](#)

[ESTADOS](#)

[FILTROS](#)

[COLORES](#)

[ENCARGO](#)

[PESTAÑAS](#)

[BOTONES](#)

ENCARGO

Portal Médico

Medico test

UP-0001050-1648

0 Mensaje

Fecha encargo

2022-06-10 10:15:41

Estado

Pendiente de revisión

Tipo de encargo

VALORACIÓN VIDEO-CONSULTA

Fecha Limite

Lesionado

PERSONAL PRUEBAS

Datos Generales

Informe

Documentación

Mensajes

Histórico del siniestro

Nombre del lesionado

PERSONAL PRUEBAS

Referencias del Siniestro

xxxxxxxxxxxx

Forma de producción

COLISION MULTIPLE

Responsabilidad

responsabilidad test

Peticion

peticion test

Condición del lesionado

Otros

Teléfono

658974613

Provincia

ÁLAVA

Compañía

SEGURCAIXA SA DE SEGUROS Y REASEGUROS

Localidad

ALGECIRAS

La vista general dentro de un encargo, es esta, en secciones posteriores se explicará la función de cada una.

[INICIO](#)

[TIPOLOGIA](#)

[ESTADOS](#)

[FILTROS](#)

[COLORES](#)

[ENCARGO](#)

[PESTAÑAS](#)

[BOTONES](#)

PESTAÑAS DEL ENCARGO

● UP-0001050-1648

0 Mensaje

Datos Generales

Informe

Documentación

Mensajes

Histórico del siniestro

Una vez dentro del encargo, aparecerán estas pestañas en el lateral izquierdo, las cuales contienen:

- **Datos generales:** Información básica del lesionado y la petición
- **Infome:** Información detallada del lesionado y plantilla de valoración
- **Documentación:** Archivos de la fuente documental.
- **Mensajes:** Mensajería con UPSAN.
- **Histórico de siniestro:** Aparecerán los encargos históricos del lesionado.

[INICIO](#)

[TIPOLOGIA](#)

[ESTADOS](#)

[FILTROS](#)

[COLORES](#)

[ENCARGO](#)

[PESTAÑAS](#)

[BOTONES](#)

BOTONES

Estos botones permiten realizar las siguientes acciones:



- **Descargue masivo:** Descarga toda la información que esté colgada del lesionado



- **Añadir archivo:** Permite al especialista subir archivos relacionados con el encargo para UPSAN.



- **Enviar encargo:** Una vez rellenados los campos, permite pasar el encargo a Revisados.



- **Guardar:** Guarda el progreso dentro del encargo, salva la información ingresada.



- **Generar informe:** Permite generar un PDF y un WORD con los campos que rellenó el especialista.



www.upsan.es

91 203 19 75