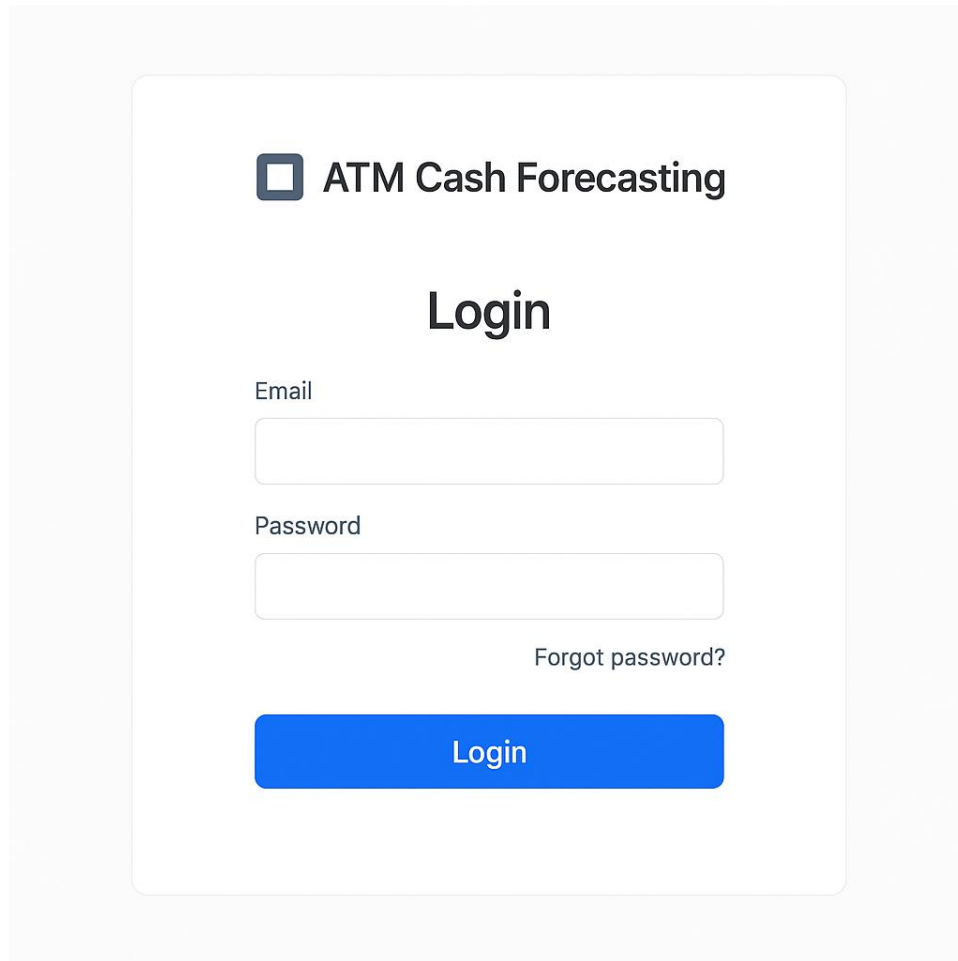



Mockups del Sistema de Predicción de Efectivo en Cajeros Automáticos

1. Pantalla de Login

Esta pantalla permite a los usuarios ingresar al sistema mediante su correo electrónico y contraseña. Se incluye un enlace para recuperar contraseña y el logotipo del sistema en la parte superior.



The mockup shows a login interface for the 'ATM Cash Forecasting' system. It features a logo consisting of a square icon with a smaller square inside, followed by the text 'ATM Cash Forecasting'. Below the logo is the title 'Login'. The form includes two input fields: 'Email' and 'Password'. A link for 'Forgot password?' is positioned to the right of the password field. A blue 'Login' button is located at the bottom of the form.

 **ATM Cash Forecasting**

Login

Email

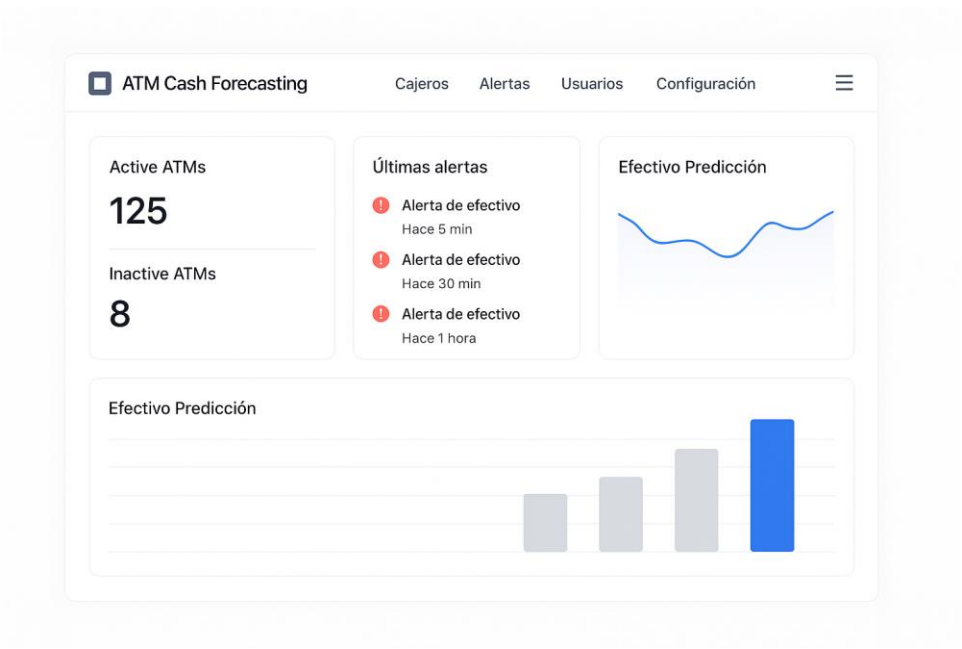
Password

[Forgot password?](#)

Login

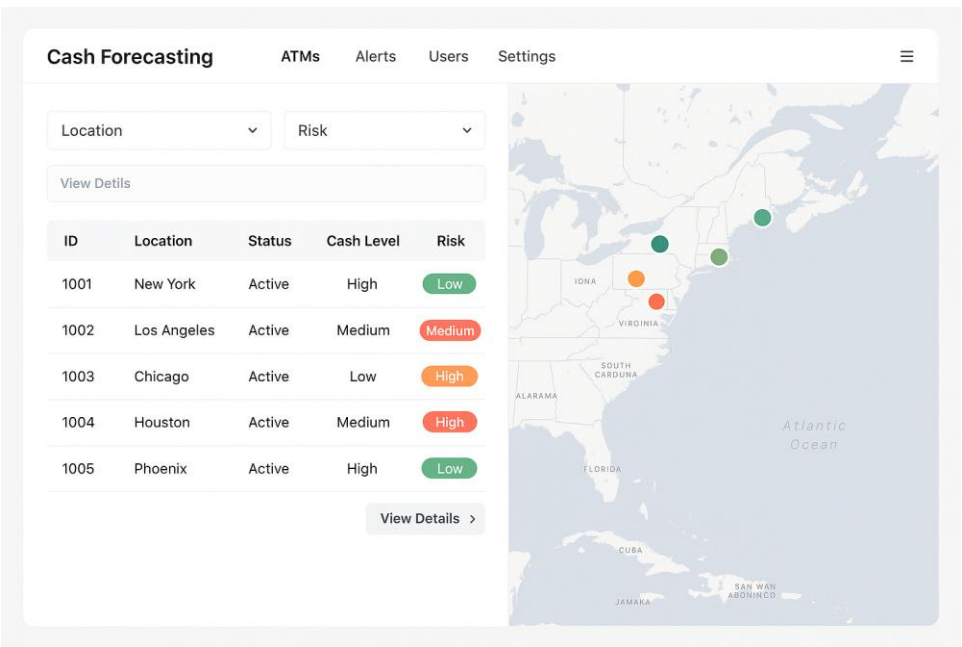
2. Dashboard Principal

Vista principal del sistema donde se visualiza un resumen del estado de los cajeros, alertas recientes y una gráfica con la predicción de efectivo.



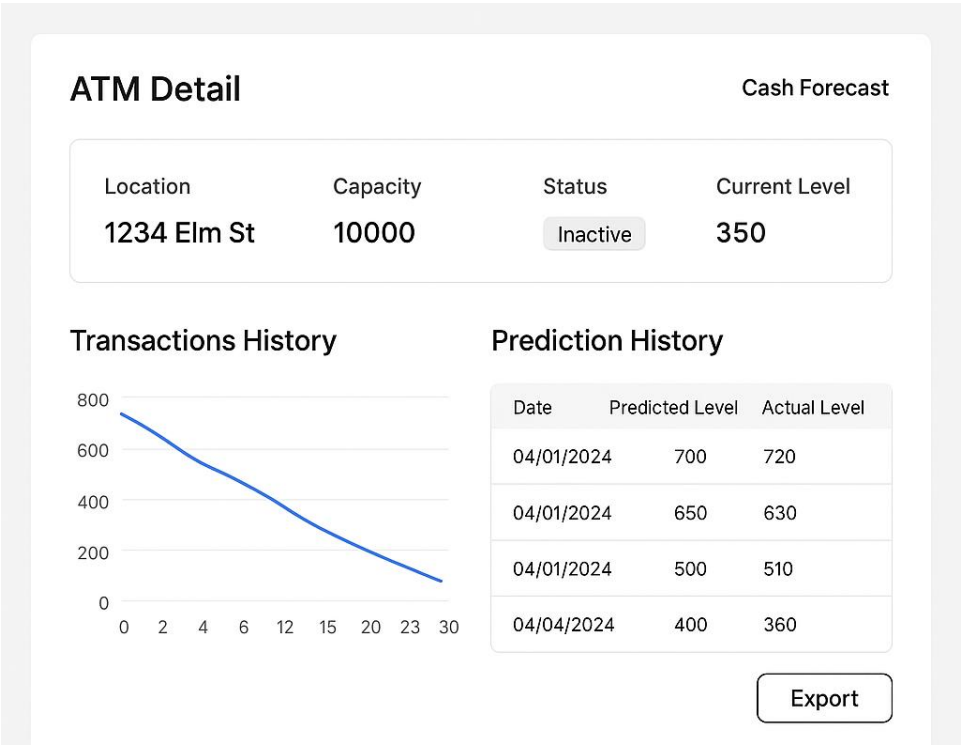
3. Vista de Cajeros

Muestra una tabla con el listado de cajeros, su ubicación, estado, nivel de efectivo y riesgo. Incluye un mapa interactivo y filtros para facilitar la búsqueda.



4. Detalle del Cajero

Pantalla individual del cajero donde se muestra su ubicación, capacidad, estado actual, historial de transacciones y predicciones pasadas.



5. Alertas

Muestra una tabla con alertas generadas por el sistema, con columnas para fecha, cajero, tipo de alerta y estado. Incluye opción para marcar alertas como resueltas.

Alerts

Cash Forecast

Date

ATM

Type

Mark Resolved

Date	ATM	Type of Alert	Status
04/05/2024	ATM 3	Low Cash	Resolved
04/05/2024	ATM 1	Communication Issue	Unresolved
04/04/2024	ATM 2	Low Cash	Unresolved
04/04/2024	ATM 1	Low Cash	Resolved
04/04/2024	ATM 4	Unrensolved	Unresolved


6. Gestión de Usuarios

Vista exclusiva para administradores donde pueden añadir, editar o eliminar usuarios. Cada fila incluye botones para editar o eliminar.

Gestión de Usuarios			+ Añadir Usuario	
Nombre	Correo	Rol		
John Doe	john.doe@example.com	Administrador	Editar	Eliminar
Jane Smith	jane.smith@example.com	Visor	Editar	Eliminar
Alice Johnson	alice.johnson@example.com	Visor	Editar	Eliminar
Bob Brown	bob.brown@example.com	Administrador	Editar	Eliminar
Charlie Davis	charlie.davis@example.com	Visor	Editar	Eliminar
Emma Wilson	emma.wilson@example.com	Administrador	Editar	Eliminar
Frank Miller	frank.miller@example.com	Administrador	Editar	Eliminar
< >				

6.1. Añadir Usuario

Formulario emergente para agregar un nuevo usuario al sistema, con campos para nombre, correo y rol.

 CASH PREDICT

[← Back to Users](#)

Add User

Name

Email

Role

Select role


Administrator

Viewer

Save

7. Configuración

Pantalla para configurar los umbrales de alerta, idioma, zona horaria y tipo de notificaciones (email o SMS).

 **CASH PREDICT**

Settings

Alert Thresholds

Low cash level alert

Language and Time Zone

Language

English ▼

Time Zone

UTC ▼

Notifications

☒ Email

☐ SMS

Save