

BookMyStay

1. Introducere

1.1 Scopul documentului

Planificarea și descrierea funcționalității site-ului.

1.2 Domeniul/contextul de utilizare al sistemului

Site-ul BookMyStay va fi utilizat în general de persoane care călătoresc și doresc să își rezerve cazarea în avans. Acesta poate fi utilizat de către călători individuali sau de către grupuri mari.

2. Descriere generală

2.1 Scurtă descriere a sistemului

Site-ul nostru va permite utilizatorilor să caute și să rezerve cazarea potrivită pentru nevoile lor de călătorie. Acesta poate include informații despre disponibilitatea hotelurilor și a camerelor, precum și despre prețuri și servicii oferite.

2.2 Motivație

Ușurarea procesului de rezervare și căutare a camerelor potrivite nevoilor și intereselor de călătorie.

2.3 Produse similare

Booking.com, Airbnb, Expedia, Hotels.com

2.4 Riscurile proiectului

- Concurarea cu site-uri de booking populare existente - În contextul competiției intense din piața de booking online, poate fi dificil să atragi clienți noi și să concurezi cu site-uri de booking deja bine cunoscute și utilizate, cum ar fi Booking.com
- Securitatea datelor - Site-urile de booking trebuie să protejeze datele personale și financiare ale clienților. Riscuri de securitate, cum ar fi atacurile cibernetice, pot afecta încrederea clienților și pot avea consecințe financiare și de imagine pentru afacere.
- Securitatea datelor - Site-urile de booking trebuie să protejeze datele personale și financiare ale clienților. Riscuri de securitate, cum ar fi atacurile cibernetice, pot afecta încrederea clienților și pot avea consecințe financiare și de imagine pentru afacerea dvs.

3. Sistemul propus

3.1 Descrierea categoriilor de utilizatori

Posibilitățile diferitor categorii de utilizatori:

- Utilizatorul neautentificat – are posibilitatea de a-și crea un cont nou sau să intre într-un cont existent. De asemenea va putea căuta informații despre hoteluri și camere însă nu va avea posibilitatea de a le rezerva.
- Utilizatorul autentificat - va putea căuta informații despre hoteluri și camere, precum și posibilitatea de a le rezerva. De asemenea va putea vedea o istorie a camerelor rezervate și acceptate, precum și a camerelor în așteptare de acceptare.
- Moderator – va accepta sau refuza cerințele de rezervare a camerelor. Va putea adăuga sau șterge hoteluri și camere.

3.2 Cerințe de sistem

- Acces la internet
- Dispozitiv cu posibilitatea de a utiliza un browser

3.3 Modele ale sistemului

Sign Up

Nume: Sign Up

Descriere: Ca utilizator neautentificat doresc să-mi creez un cont nou pe site-ul BookMyStay.

Precondiție: Sunt un utilizator neautentificat și nu mi-am creat până acum cont pe site.

A. Flux de bază:

1. Utilizatorul neautentificat alege opțiunea “Sign Un”
2. Site-ul redirecționează spre o pagină unde trebuie de completat datele de înregistrare
3. Utilizatorul neautentificat introduce numele, email-ul, numărul de telefon și parola și trimite aceste credențiale către sistem.
4. Sistemul introduce datele în baza de date și informează utilizatorul despre finalizarea cu succes a înregistrării.
5. Utilizatorul este redirecționat spre o altă pagină unde acesta trebuie să introducă un One Time Password.

B. Alternative:

1a. Sistemul nu afișează fereastra de înregistrare din cauza unei erori.

1a.1. Sistemul afișează mesaj “O eroare a apărut în timpul înregistrării” de eroare și încheie operația de înregistrare.

3a. Utilizatorul nu completează unul din câmpuri.

3a.1. Sistemul afișează un mesaj ce informează utilizatorul neautentificat despre faptul că nu toate câmpurile au fost completate.

3a.2a. Utilizatorul completează câmpurile incomplete.

3a.2a.1. Sistemul verifică datele introduse

- Dacă toate câmpurile sunt completate trece la pasul 4.
- Dacă există vreun câmp necompletat revine la pasul 3a.

4a. Email-ul există deja în baza de date.

4a.1. Sistemul afișează un mesaj prin care informează utilizatorul neautentificat de existența email-ului specificat.

4a.2a. Utilizatorul modifică email-ul folosit.

4a.2a.1. Sistemul verifică existența email-ului în baza de date.

- Dacă acesta nu există în baza de date trecem la pasul 5
- Dacă acesta există în baza de date revenim la pasul 4a.1

4a.2b. Utilizatorul trece la metoda de autentificare Sign In.

4a.2b.1. Sistemul redirecționează utilizatorul neautentificat spre pagina de logare(Sign In)

Postcondiție: datele sunt înregistrate în baza de date și utilizatorul este redirecționat spre o pagină de introducere a unui OTP.

Sign In

Nume: Sign In

Descriere: Ca utilizator neautentificat doresc să mă conectez la contul meu pe site-ul BookMyStay.

Precondiție: Sunt un utilizator neautentificat și mi-am creat deja cont.

A. Flux de bază:

1. Utilizatorul neautentificat alege opțiunea “Sign In”
2. Site-ul redirecționează spre o pagină unde trebuie de completat datele de logare
3. Utilizatorul neautentificat introduce email-ul și parola și trimite aceste date către sistem.
4. Sistemul verifică corectitudinea datelor introduse.
5. Utilizatorul este redirecționat spre o altă pagină unde acesta trebuie să introducă un One Time Password.

B. Alternative:

1a. Sistemul nu afișează fereastra de logare din cauza unei erori.

1a.1. Sistemul afișează mesaj “O eroare a apărut în timpul logării” de eroare și încheie operația de logare.

4a. Email-ul nu există în baza de date.

4a.1. Sistemul afișează un mesaj prin care informează utilizatorul neautentificat de inexistența email-ului specificat.

4a.2a. Utilizatorul modifică email-ul folosit pentru logare.

4a.2a.1. Sistemul verifică corectitudinea email-ului nou introdus.

- Dacă acesta nu există deja atunci trecem la pasul 5.
- Dacă acesta există în baza de date revenim la pasul 4a.1.

4a.2b. Utilizatorul trece la metoda de autentificare Sign Up.

4a.2b.1. Sistemul redirecționează utilizatorul la pagina de introducere date înregistrare.

4b. Parola introdusă este incorectă

4b.1. Sistemul afișează un mesaj prin care informează utilizatorul neautentificat de faptul că parola introdusă este incorectă.

4b.2a. Utilizatorul introduce o altă parolă

4b.2a.1. Sistemul verifică corectitudinea parolei nou introduse.

- Dacă parolă este corectă atunci trece la pasul 5.
- Dacă parola este incorectă trece la revine la pasul 4b.1.

4b.2b. Utilizatorul selectează opțiunea de recuperare parolă(Recover Password).

4b.2b.1. Sistemul redirecționează utilizatorul la pagina de recuperare parolă

Postcondiție: utilizatorul este redirecționat spre pagina de introducere a OTP.

Recover Password

Nume: Recover Password

Descriere: Ca utilizator neautentificat mi-am uitat parola și doresc să-mi recuperez contul prin setarea unei noi parole.

Precondiție: Sunt utilizator neautentificat și am deja un cont pe site.

A. Flux de bază:

1. Utilizatorul neautentificat alege opțiunea „Recover Password”
2. Site-ul redirecționează spre o pagină unde utilizatorul trebuie să-și introducă email-ul.
3. Utilizatorul introduce email-ul și o trimite către sistem.
4. Sistemul verifică existența email-ului în baza de date.
5. Sistemul trimite un link de resetare a parolei către email-ul specificat

B. Alternative:

- 1a. Sistemul nu afișează pagina de resetare a parolei din cauza unei erori.
 - 1a.1. Sistemul afișează mesajul de eroare “O eroare a apărut în timpul recuperării parolei” și încheie operația de recuperare parolă.
- 4a. Email-ul introdus nu există în baza de date.
 - 4a.1. Sistemul afișează un mesaj prin care informează utilizatorul neautentificat de inexistența email-ului specificat.
 - 4a.2. Utilizatorul modifică email-ul folosit pentru logare.
 - 4a.3. Sistemul verifică existența email-ului nou introdus
 - Dacă acesta există în baza de date trecem la pasul 5
 - Dacă acesta nu există în baza de date revenim la pasul 4a.1.

Postcondiție: Un link de resetare parolă este trimis pe email-ul utilizatorului neautentificat.

Enter OTP

Nume: Enter OTP

Descriere: Ca utilizator neautentificat doresc sa conectez la contul meu de pe site după ce am parcurs pașii de Sign In sau Sign Up.

Precondiție: Sunt utilizator neautentificat și am parcurs deja pașii de Sign In sau Sign Up.

A. Flux de bază:

1. Utilizatorul neautentificat a fost redirecționat către pagina de introducere OTP după procesul de Sign In sau Sign Up.
2. Utilizatorul introduce One Time Password-ul.
3. Sistemul verifică corectitudinea OTP-ului introdus
4. Utilizatorul sa autentificat cu succes și este considerat utilizator autentificat.

B. Alternative:

- 1a. Sistemul nu afișează pagina de introducere OTP din cauza unei erori.
 - 1a.1. Sistemul afișează mesajul de eroare “O eroare a apărut în timpul introducerii OTP” și încheie operația de recuperare parolă.
- 3a. OTP-ul introdus este incorect
 - 3a.1. Sistemul afișează un mesaj prin care informează utilizatorul neautentificat de faptul că OTP-ul introdus este incorect.
 - 3a.2. Utilizatorul introduce un alt OTP
 - 3a.3. Sistemul verifică noul OTP introdus
 - Dacă OTP-ul introdus este corect trecem la pasul 4
 - Dacă OTP-ul introdus este incorect revenim la pasul 3a.1.

Postcondiție: Utilizatorul neautentificat devine utilizator autentificat.

Set Room's Attributes

Nume: Set Room's Attributes

Descriere: Ca utilizator autentificat sau neautentificat doresc să setez anumite criterii după care să fie filtrate camerele ce pot fi rezervate.

Precondiție: Sunt utilizator autentificat sau neautentificat.

A. Flux de bază

1. Utilizatorul autentificat sau neautentificat alege opțiunea „Set Room's Attributes”.
2. Site-ul redirecționează utilizatorul către o pagină unde acesta poate seta după care criterii să fie filtrate camerele.
3. Utilizatorul setează următoarele criterii: prețul, locația, data de început, data de sfârșit și numărul de oameni și trimite aceste criterii către sistem.
4. Sistemul filtrează camerele după criteriile primite.
5. Sistemul afișează utilizatorului o listă de camere care satisfac criteriile stabilite

B. Alternative

- 1a. Sistemul nu afișează pagina de filtrare a camerelor din cauza unei erori.
 - 1a.1. Sistemul afișează mesajul de eroare “O eroare a apărut în timpul setării criteriilor de căutare” și încheie operația de filtrare camere.

Postcondiție: Se afișează o listă de camere care satisfac criteriile stabilite.

View All Available Rooms

Nume: View All Available Rooms

Descriere: User-ul autentificat si cel neautentificat vor avea posibilitatea de pe pagina principala sa se uite la toate camerele disponibile.

Preconditie: User-ul autentificat si cel neautentificat trebuie sa acceseze lista de hoteluri si camera disponibile.

A. Fluxul de baza

1. Userii vor allege optiunea “View All Available Rooms”
2. Sistemul v-a afisa toate camerele disponibile

Postconditia: User-ul v-a putea vizualiza lista cu camerele disponibile

View Room Description

Nume: View room description

Descriere: User-ul autentificat si cel neautentificat dupa ce vor accesa pagina de "View All Available Rooms" v-a avea posibilitatea sa se uite la o camera sau mai multe care il intereseaza, acolo vor fi informatii despre camera, si in ce hotel se afla.

Preconditie: User-ul autentificat si cel neautentificat trebuie sa acceseze lista de camera disponibile pe site, sau cu ajutorul la optiunea "Set room's attributes" sa aleaga criteriile care doreste el.

A. Fluxul de baza

1. Userii vor accesa pagina de "View all Available Rooms"
2. Sistemul v-a afisa toate camerele disponibile
3. User-ul v-a alege o camera la alegere
4. Sistemul v-a afisa informatiile despre camera aleasa

B. Alternative

- 2.a Nu vor fi camere disponibile la moment, sistemul nu v-a afisa in lista nimic

Postconditie: User-ul v-a vedea informatia despre camera Dorita

View My reservations

Nume: View my reservation

Descriere: User-ul autentificat v-a avea posibilitatea de pe pagina principala sa se uite la toate rezervarile lui , de aici el v-a avea o lista de camera, primele de sus vor fi cele care au fost acceptate, dupa acesetea vor fi camerele care sunt in asteptare de a fi acceptate, si ultimele vor fi cele respinse.

Preconditie: User-ul neautentificat trebuie sa intre pe cont-ul lui sau sa isi inregistreze unul, sa faca o rezervare minim ca sa apara in aceasta lista.

A. Fluxul de baza

1. User-ul v-a inregistra s-au se va loga in contul lui
2. Sistemul v-a recunoaste contul s-au v-a crea un nou cont
3. User-ul autentificat v-a face o rezervare
4. Sistemul v-a trimite aceasta rezervare catre procesare
5. User-ul v-a accesa lista de rezervari, unde v-a apare rezervarea lui.

Postconditia: User-ul isi poate vizualiza lista de rezervari

Reserve Room

Nume: Reserve room

Descriere: User-ul autentificat v-a avea posibilitatea sa rezerveze camera dorita

Preconditie: User-ul neautentificat trebuie sa intre pe cont-ul lui si sa selecteze o camera

A. Fluxul de baza

1. User-ul neautentificat se v-a loga in cont
2. Sistemul v-a accepta cererea de logare, daca parola si login-ul este correct
3. User-ul autentificat v-a accesa pagina de vizualizarea a camerelor disponibile
4. Sistemul v-a afisa pagina cu camerele
5. User-ul autentificat v-a alege camera dorita
6. Sistemul v-a afisa pagina cu informatia despre camera
7. User-ul autentificat v-a alege optiunea de rezervare camera
8. Sistemul v-a inregistra intr-o lista cererea de rezervare

B. Alternative

- 1.a User-ul neautentificat v-a crea un cont
- 1.b Sistemul v-a inregistra in baza de date cont-ul nou create
- 1.c User-ul neautentificat se v-a loga in cont(1)
- 7.a User-ul autentificat se v-a intoare ce la pagina cu toate camerele disponibile
- 7.b Sistemul v-a afisa pagina cu camerele(4)

Postconditie: Userul si-a rezervat o camera

View list of hotels

Nume: View list of hotels.

Descriere: Ca administrator al sistemului doresc să vizualizez o listă de hoteluri cu informații despre fiecare sau doresc să adaug un hotel nou sau să șterg un hotel existent.

Precondiție: Sunt administrator al sistemului și am selectat opțiunea „View list of hotels”.

A. Flux de bază:

1. Administratorul selectează opțiunea „View list of hotels”.
2. Sistemul prelucrează cererea primită de la administrator.
3. Sistemul afișează o listă sortată de hoteluri existente și informațiile aferente acestora.

B. Alternative:

- 1a. Sistemul nu afișează lista de hoteluri din cauza unei erori.
 - 1a.1. Sistemul afișează mesajul de eroare “O eroare a apărut în afișării listei de hoteluri” și încheie operația de listare hoteluri.

Postcondiție: O listă cu hotelurile sortate și cu informațiile aferente acestora este afișată.

Add Hotel

Nume: Add Hotel

Descriere: Moderatorul v-a avea optiunea de adaugare a Hotelurilor, dupa ce v-a accesa "View List of Hotels", el v-a putea adauga numele, Locatia, si numarul de telefon a persoanei care raspunde de aceasta rezervare

Preconditie: Moderatorul trebuie sa fie In baza de date, si sa fie contactat de o persoana care vrea sa posteze un anunt despre rezervare.

A. Fluxul de baza

1. Moderatorul acceseaza pagina "View List of Hotels"
2. Sistemul v-a afisa pagina cu o lista de Hoteluri
3. Moderatorul v-a alege optiunea de "Add Hotel"
4. Sistemul v-a afisa pagina unde moderatorul v-a putea adauga informatii despre hotel
5. Moderatorul introduce toate informatiile necesare
6. Sistemul introduce Hotelul nou in baza de date

B. Alternative

- 6.a Sistemul nu v-a putea introduce hotelul din cauza ca deja exista
- 6.b Moderatorul v-a sterge hotelul
- 6.c Sistemul v-a sterge hotelul din baza de date
- 6.d Moderatorul v-a alege optiunea de "Add Hotel"

Postconditie: Hotelul a fost adaugat in baza de date

View Hotel Information

Nume: View hotel information

Descriere: Ca moderator doresc sa am posibilitatea sa ma uit la toata informatia despre hotel

Preconditie: Sunt un user autentificat cu drepturi de moderare si administrare. Am accesat pagina "View Hotel Information" sau am fost redirectat la pagina "View Hotel Information" dupa ce am adaugat un hotel nou.

A. Flux de baza

1. Moderatorul va alege optiunea "View hotel information"
2. Sistemul va redirecta moderatorul catre pagina unde va disponibila informatia despre hotel si lista cu cameri disponibile.

B. Alternative

2a. Pagina la care a fost redirectat moderatorul este goala

2a.1 Sistemul afiseaza mesaj prin care informeaza moderatorul ca a aparut o eroare sau hotelul nu mai exista.

Postconditie: Moderatorul v-a putea vizualiza informatia despre hotel si o lista de cameri disponibile

Delete Hotel

Nume: Delete hotel.

Descriere: Ca moderator doresc sa am posibilitatea sa sterg un hotel din baza de date

Preconditie: Sunt un user autentificat cu drepturi de moderare si administrare. Am accesat pagina “View Hotel Information” sau am fost redirectat la pagina “View Hotel Information” dupa ce am adaugat un hotel nou, am apasat butonul “Delete” asociat hotelului

A. Flux de baza

1. Moderatorul va alege optiunea “View hotel information”
2. Sistemul va redirecta moderatorul catre pagina unde va disponibila informatia despre hotel si lista cu cameri disponibile.
3. Moderatorul apasa butonul “Delete” asociat hotelului.
4. Sistemul sterge hotelul din baza de date, informeaza moderatorul ca acesta a fost sters, redirectioneaza moderatorul la pagina “View List of hotels”.

B. Alternative

2a. Pagina la care a fost redirectat moderatorul este goala

2a.1 Sistemul afiseaza mesaj prin care informeaza moderatorul ca a aparut o eroare sau hotelul nu mai exista.

4a. Nu a fost afisat mesajul “Hotelul a fost sters cu succes”

4a.1 A aparut eroare la server/client si hotelul nu a putut fi sters din baza de date. Moderatorul ramane pe pagina “View Hotel Information” si vede mesajul “Try again”.

Postconditie: Hotelul a fost sters din baza de date

Add Room

Nume: Add room.

Descriere: Ca moderator doresc sa am posibilitatea sa adaug o camera noua la un hotel existent.

Preconditie: Sunt un user autentificat cu drepturi de moderare si administrare. Am accesat pagina "View Hotel Information" sau am fost redirectat la pagina "View Hotel Information" dupa ce am adaugat un hotel nou, am apasat butonul add room.

A. Flux de baza

1. Moderatorul va apasa butonul "Add Room"
2. Sistemul va redirecta moderatorul catre pagina unde trebuie de completat informatia despre camera
3. Moderatoul introduce data de cand camera va fi disponibila, data pana cand camera va fi disponibila, pretul, numarul de vizitatori.
4. Sistemul introduce datele in baza de date si informeaza moderatorul ca camera a fost adaugata cu succes.
5. Moderatoul va fi redirectionat la pagina "View Hotel Information" hotelului la care a adaugat camera.

B. Alternative

2a. Pagina la care a fost redirectat moderatorul este goala

2a.1 Sistemul afiseaza mesaj prin care informeaza moderatorul ca a aparut o eroare si nu este posibil de adaugat o camera noua.

4a. Nu a fost afisat mesajul "Camera a fost adaugata cu succes"

4a.1 A aparut eroare la server/client si camera nu a putut fi salvata in baza de date. Moderatorul ramane pe pagina "Add Room" si vede mesajul "Try again".

Postconditie: Camera a fost adaugata in baza de date, moderatoul a fost redirectionat la pagina "View Hotel Information" unde poate vedea in lista camera adaugata.

Delete Room

Nume: Delete room.

Descriere: Ca moderator doresc sa am posibilitatea sa sterg o camera din baza de date

Preconditie: Sunt un user autentificat cu drepturi de moderare si administrare. Am accesat pagina "View Hotel Information" sau am fost redirectat la pagina "View Hotel Information" dupa ce am adaugat un hotel nou, am apasat butonul "Delete" asociat unei cameri

C. Flux de baza

5. Moderatorul va alege optiunea "View hotel information"
6. Sistemul va redirecta moderatorul catre pagina unde va disponibila informatia despre hotel si lista cu cameri disponibile.
7. Moderatorul apasa butonul "Delete" asociat unei cameri.
8. Sistemul sterge camera din baza de date, informeaza moderatorul ca camera a fost stersa, updateaza pagina pe care se afla moderatorul, camera stersa nu o sa fie afisata.

D. Alternative

2a. Pagina la care a fost redirectat moderatorul este goala

2a.1 Sistemul afiseaza mesaj prin care informeaza moderatorul ca a aparut o eroare sau hotelul nu mai exista.

4a. Nu a fost afisat mesajul "Camera a fost stersa cu succes"

4a.1 A aparut eroare la server/client si camera nu a putut fi stersa din baza de date. Moderatorul ramane pe pagina "View Hotel Information" si vede mesajul "Try again".

Postconditie: Camera a fost stersa din baza de date

View Reservations

Name: View Reservations

Descriere: Ca moderator doresc sa am posibilitatea sa vizualizez lista cu toate rezervarile. Pe pagina vor fi afisate 3 liste. Prima lista va contine rezarvarile care astept verificarea, a doua va continue rezervari confirmate si a treia cu rezervari refuzate.

Preconditie: Sunt un user autentificat cu drepturi de moderare si administrare. Am accesat pagina "View Reservations".

A. Flux de baza

1. Moderatorul va alege optiunea "View reservations"
2. Sistemul va redirecta moderatorul catre pagina unde vor fi disponibile 3 liste de cu rezervari.

B. Alternative

2a. Pagina la care a fost redirectat moderatorul este goala

2a.1 Sistemul afiseaza mesaj prin care informeaza moderatorul ca a aparut o eroare.

Postconditie: Moderatorul v-a putea vizualiza 3 liste cu rezervari.

Confirm Reservation

Nume: Confirm reservation.

Descriere: Ca moderator doresc sa am posibilitatea sa confirm o cerere de rezervare.

Preconditie: Sunt un user autentificat cu drepturi de moderare si administrare. Am accesat pagina "View Reservations". Am apasat butonul "Confirm" asociat unei rezervari

A. Flux de baza

1. Moderatorul va apasa butonul "Confirm"
2. Sistemul modifica informatia despre rezervare. Statusul rezervarii va fi schimbat pe "Confirmed".
3. Pagina va fi updatata, vor fi modificate lista 1 si 2.

B. Alternative

2a. Pagina la care a fost redirectat moderatorul este goala

2a.1 Sistemul afiseaza mesaj prin care informeaza moderatorul ca a aparut o eroare si nu este posibil de adaugat o camera noua.

3a. Nu a fost modificata nici o lista

4a.1 A aparut eroare la server/client si rezervarea nu a putut fi acceptata. Moderatorul ramane pe pagina "View Reservations" si vede mesajul "Try again".

Postconditie: Rezervare a fost confirmata, Pagina a fost updatata, rezervarea va aparea la utilizator in lista cu rezervari confirmate.

Decline Reservation

Nume: Decline reservation.

Descriere: Ca moderator doresc sa am posibilitatea sa resping o cerere de rezervare.

Preconditie: Sunt un user autentificat cu drepturi de moderare si administrare. Am accesat pagina “View Reservations”. Am apasat butonul “Decline” asociat unei rezervari

C. Flux de baza

4. Moderatorul va apasa butonul “Decline”
5. Sistemul modifica informatia despre rezervare. Statusul rezervarii va fi schimbat pe “Declined”.
6. Pagina va fi updatata, vor fi modificate lista 1 si 3.

D. Alternative

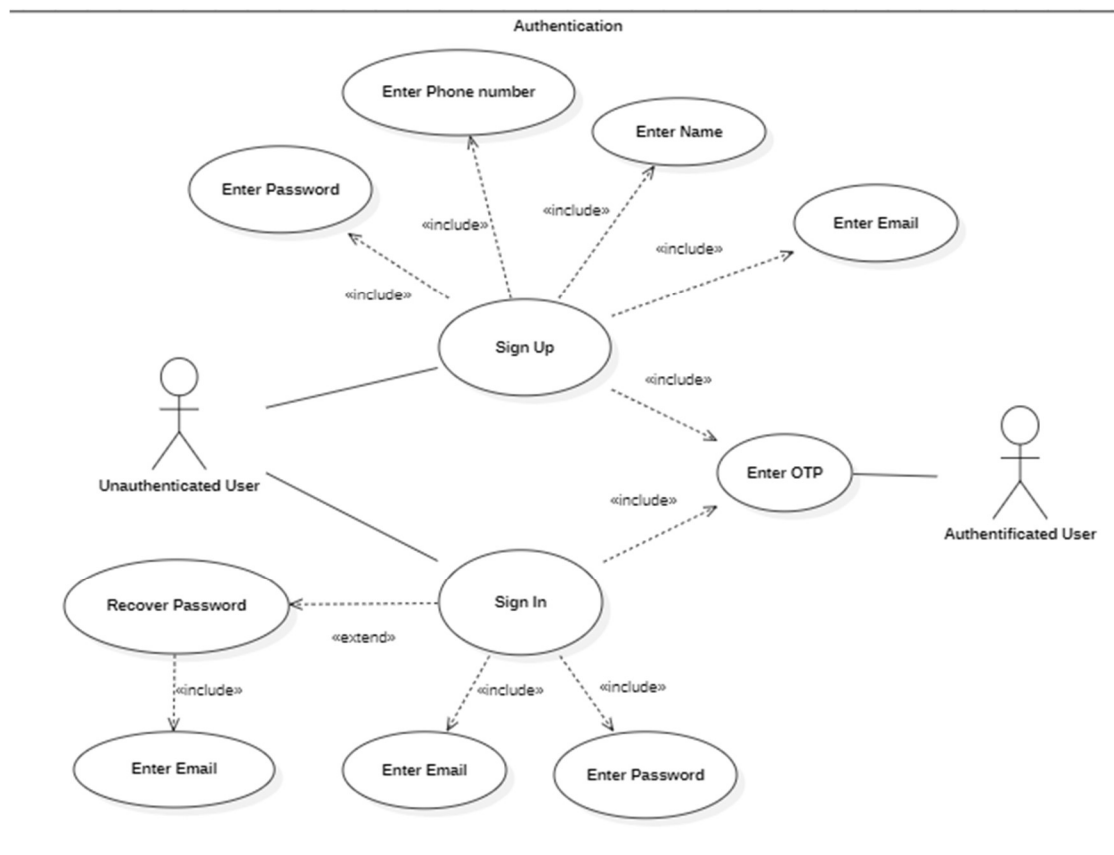
2a. Pagina la care a fost redirectat moderatorul este goala

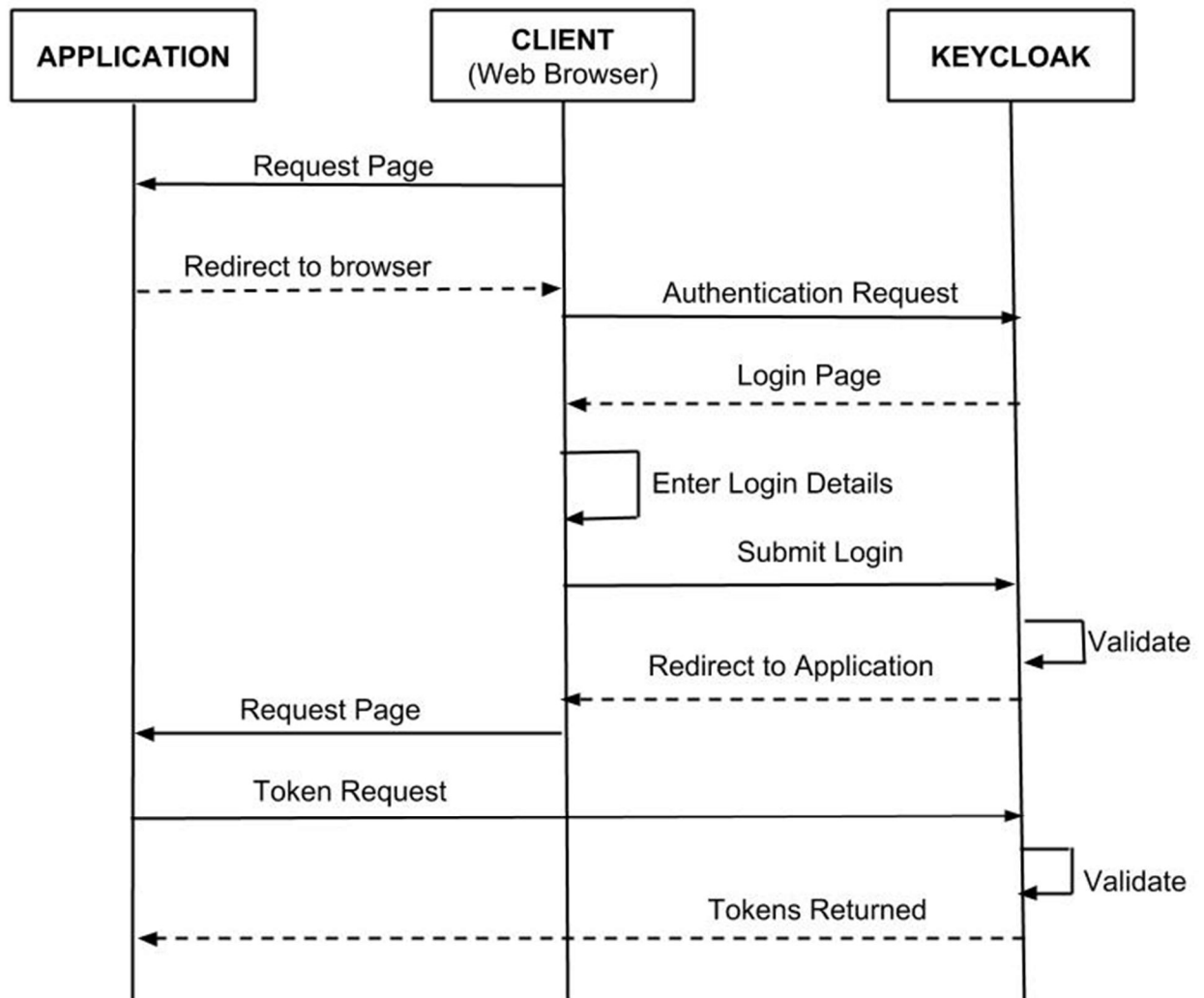
2a.1 Sistemul afiseaza mesaj prin care informeaza moderatorul ca a aparut o eroare si nu este posibil de adaugat o camera noua.

3a. Nu a fost modificata nici o lista

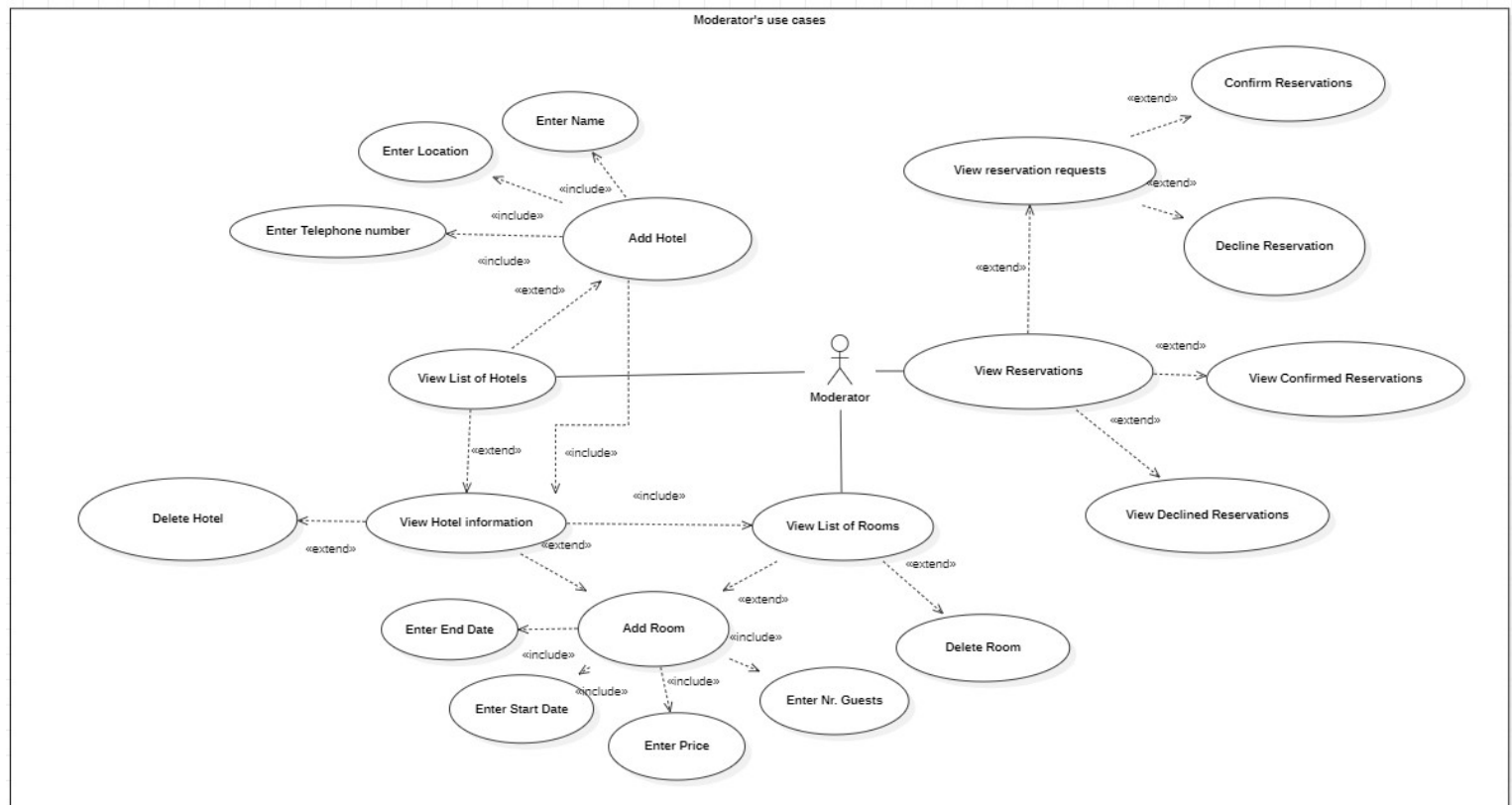
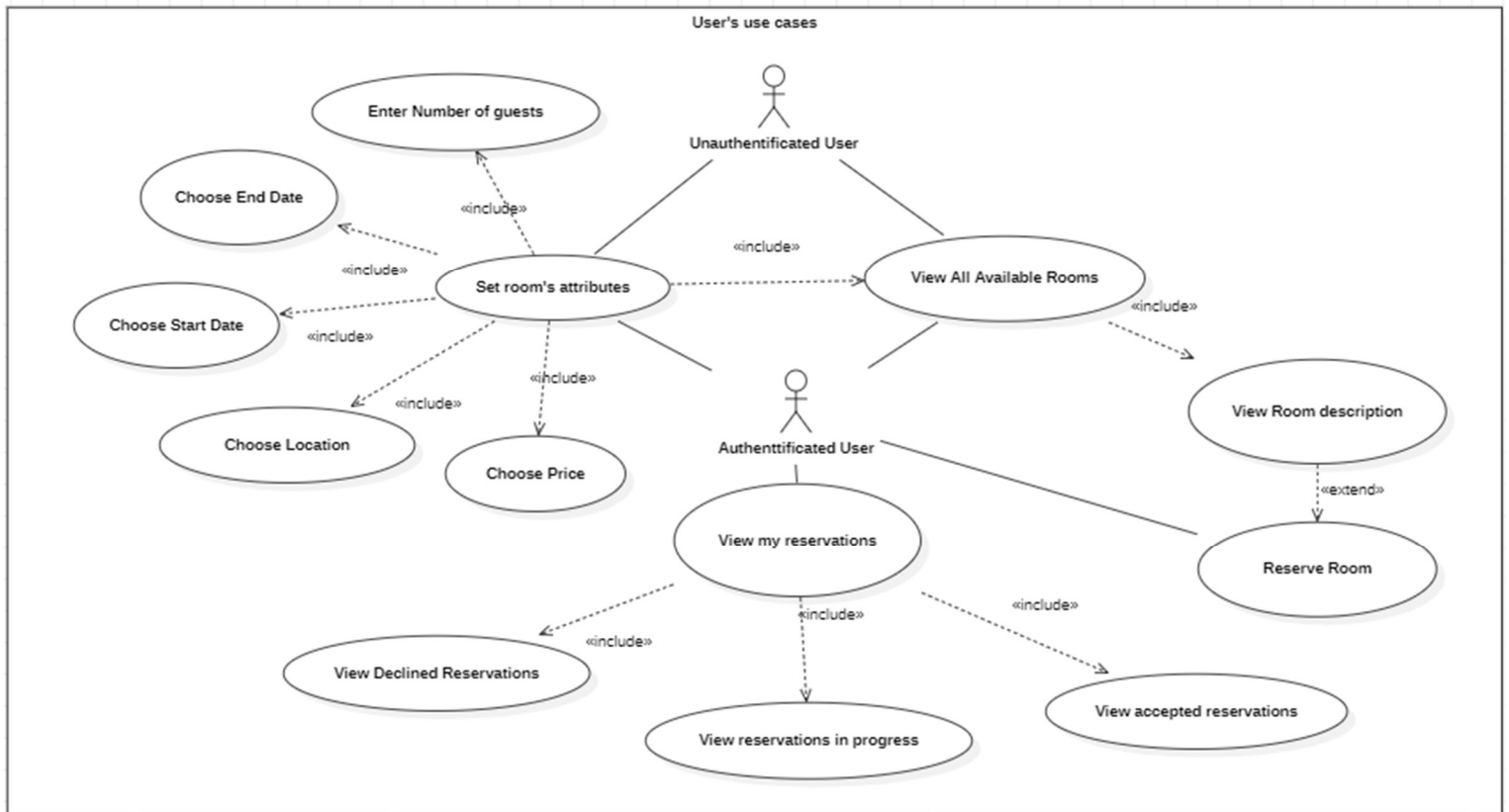
4a.1 A aparut eroare la server/client si rezervarea nu a putut fi respinsa. Moderatorul ramane pe pagina “View Reservations” si vede mesajul “Try again”.

Postconditie: Rezervare a fost respinsa, Pagina a fost updatata, rezervarea va aparea la utilizator in lista cu rezervari respinse.

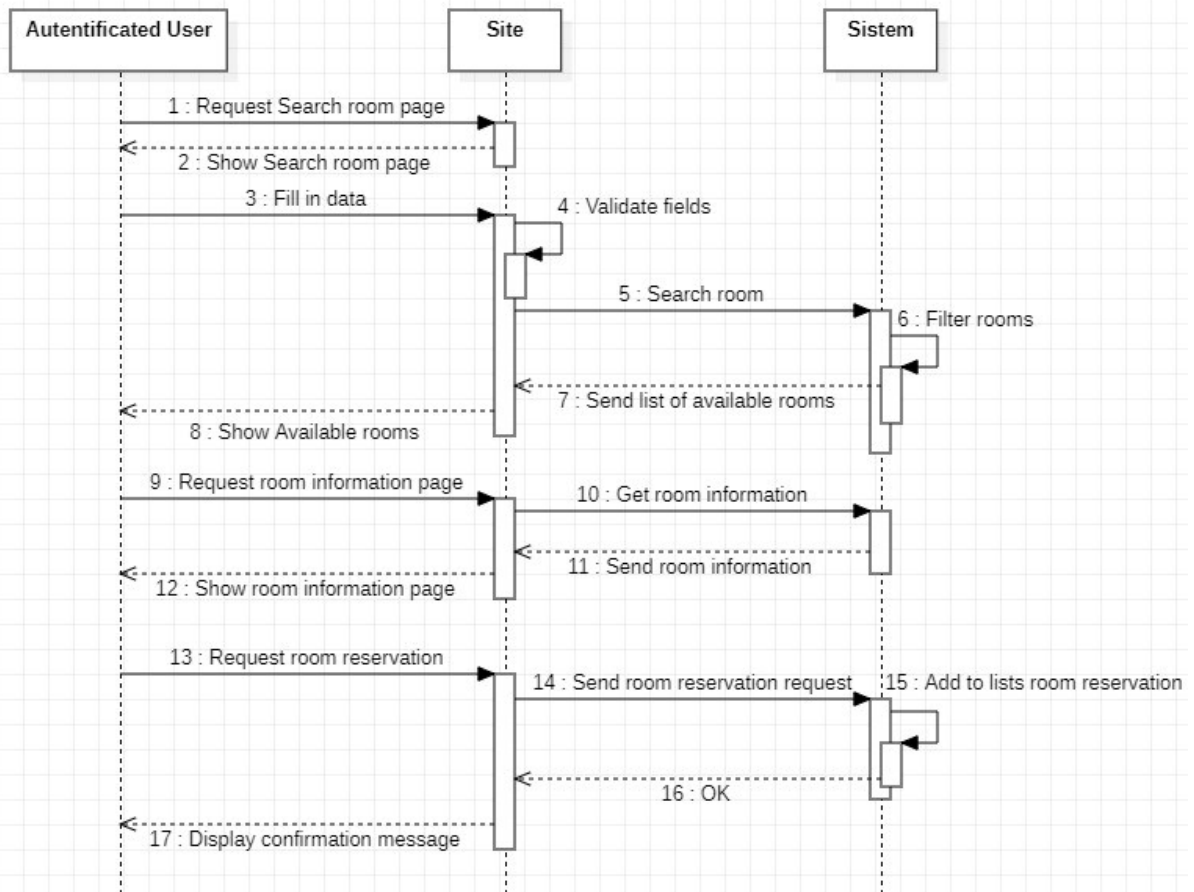




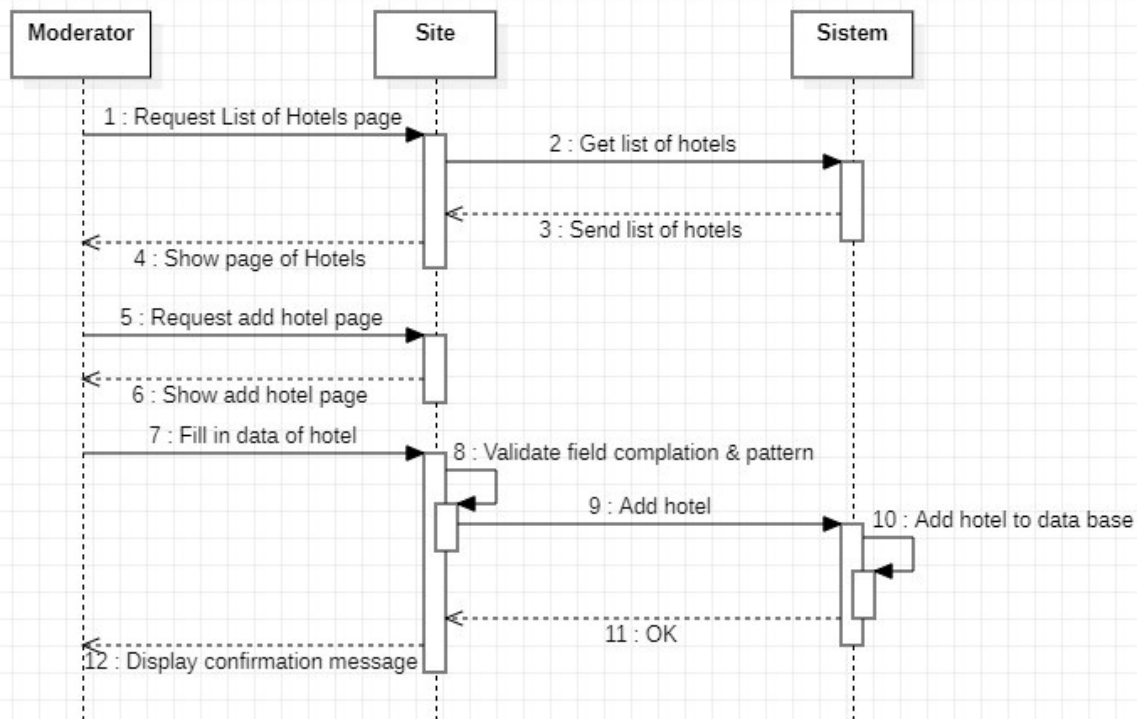
Authentication Flow



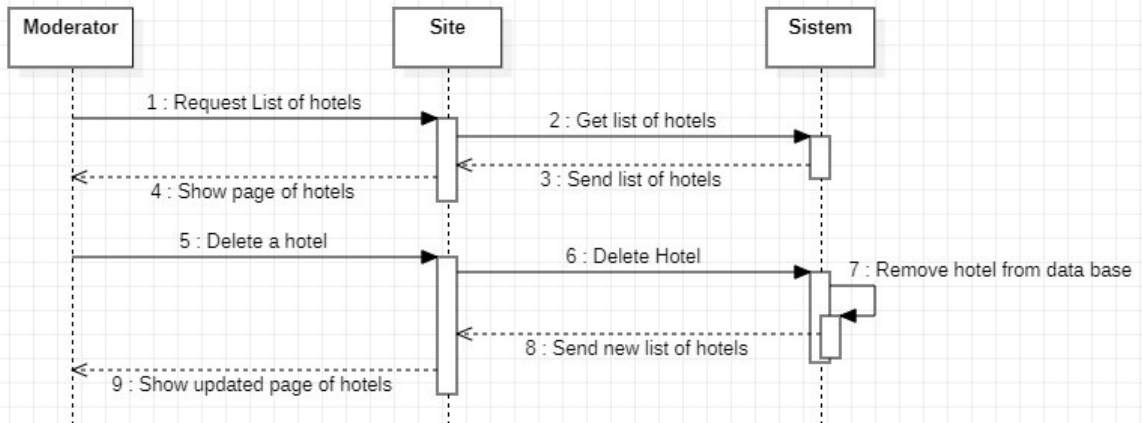
sd Room Reservation



Add Hotel



Delete Hotel



Accept reservation

