

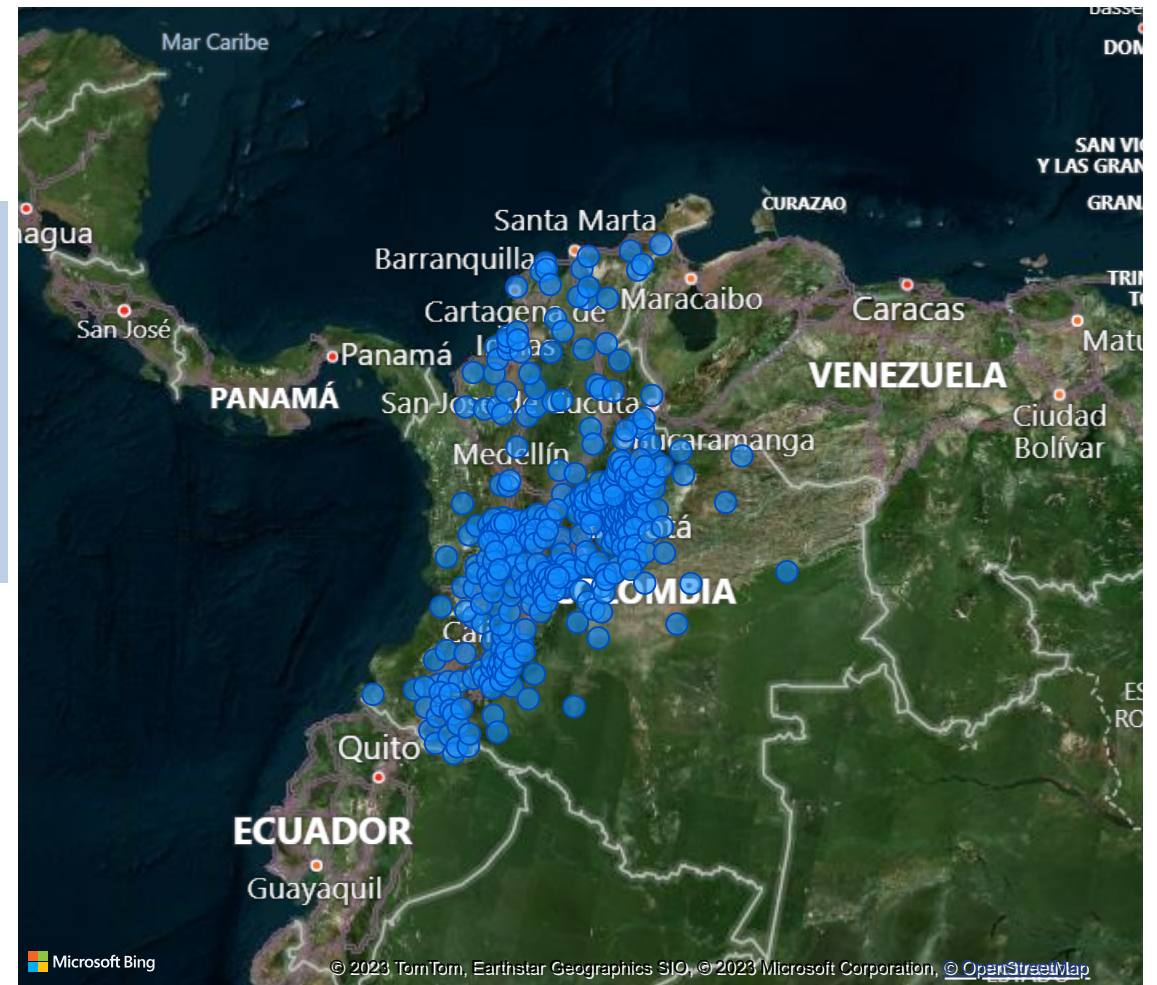
Comportamiento de Transporte de Pasajeros por Carretera en Colombia 2019-2023

Presentado por: David Camelo

Datos importados desde

<https://www.datos.gov.co/Transporte/Operacion-de-pasajeros-y-despacho-de-vehiculos-en-/eh75-8ah6>

DEPARTAMENTO_ORIGEN, LATITUD ORIGEN y LONGITUD ORIGEN



Comportamiento de Transporte de Pasajeros por Carretera en Colombia 2019-2023

Total Despachos
38 mill.

Total Pasajeros
329 mill.

Total Dpto Origen
28

Total Dpto Destino
29

Total Mun Origen
328

Total Mun Destino
328

Fecha

Todas

Nivel de S...

Todas

Clase Vehí...

Todas

Tipo Despa...

Todas

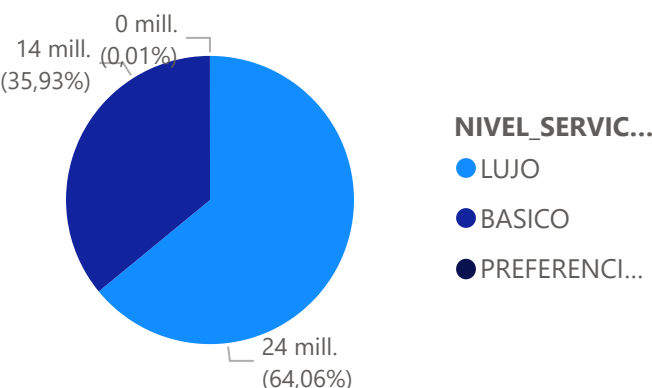
Origen

Todas

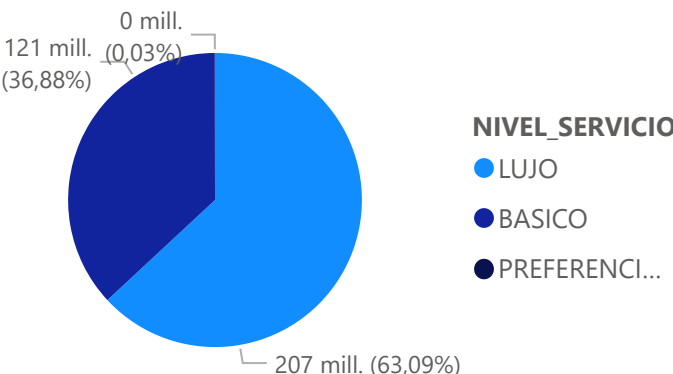
Destino

Todas

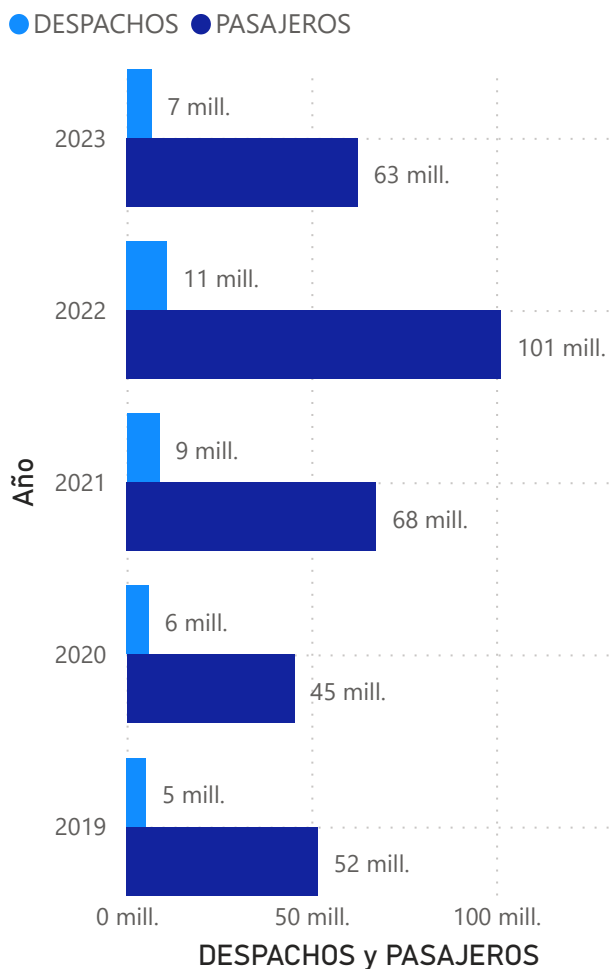
Despachos por Nivel de Servicio



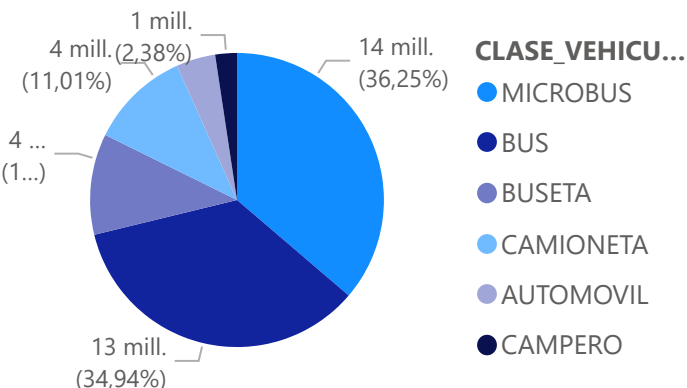
Pasajeros por Nivel de Servicio



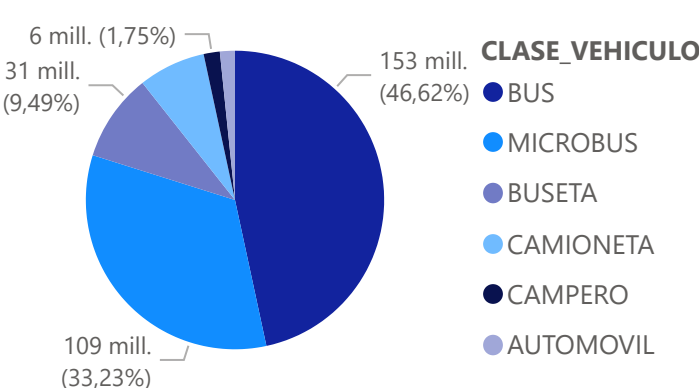
DESPACHOS y PASAJEROS por Año



Despachos por Clase de Vehículo



Pasajeros por Clase de Vehículo



Comportamiento de Transporte de Pasajeros por Carretera en Colombia 2019-2023

| | | | | | |
|-----------------|-----------------|-------------------|--------------------|------------------|-------------------|
| Total Despachos | Total Pasajeros | Total Dpto Origen | Total Dpto Destino | Total Mun Origen | Total Mun Destino |
| 38 mill. | 329 mill. | 28 | 29 | 328 | 328 |

Fecha ▼

Todas ▼

Nivel de S... ▼

Todas ▼

Clase Vehí... ▼

Todas ▼

Tipo Despa... ▼

Todas ▼

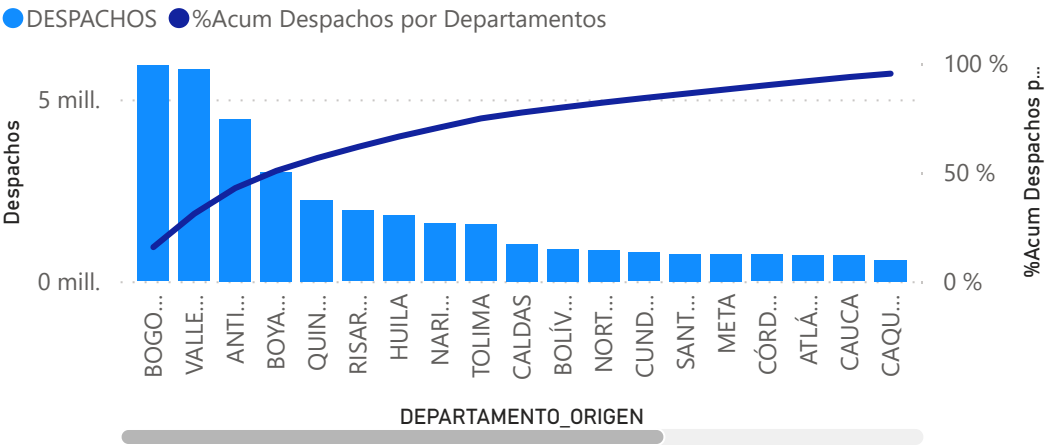
Origen ▼

Todas ▼

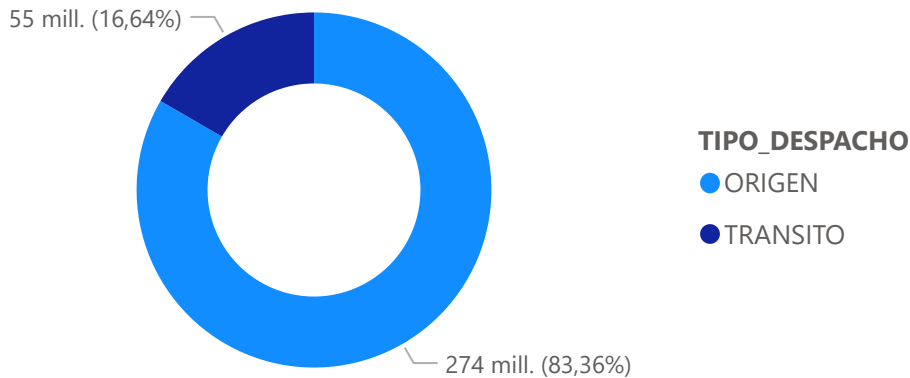
Destino ▼

Todas ▼

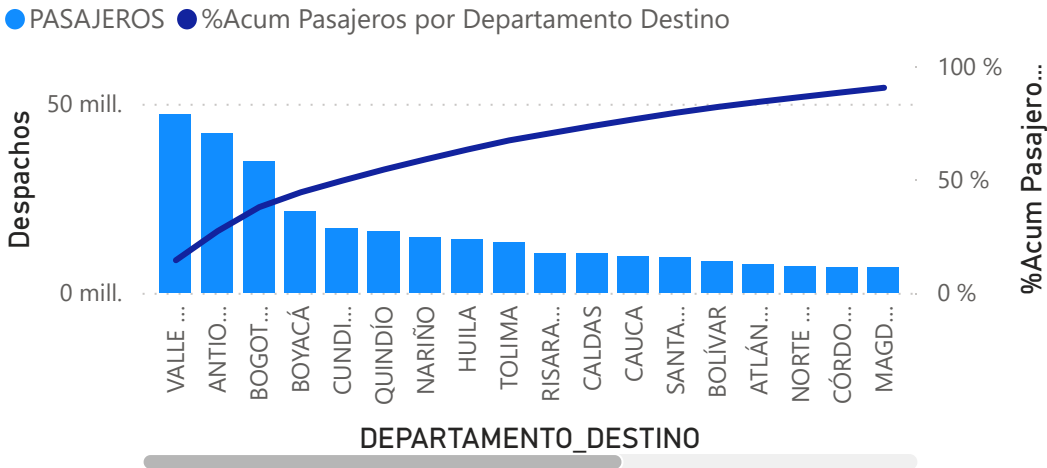
Despachos por Departamento de Origen



PASAJEROS por TIPO_DESPACHO



Pasajeros por Departamento Destino



Si bien en cuestión de Despachos de origen el 80% de estos se ubican en 11 departamentos donde la mayoría son de la región Andina y sólo 2 están por fuera de esta, Siendo Valle del Cauca el de mayor proporción de despachos fuera de esta región.

Los destinos del 80% de pasajeros se encuentran en 13 departamentos diferentes. No obstante, muchos de estos viajes (Ej: Valle con 67% despachos para el mismo departamento destino), son al interior del mismo departamento.



Comportamiento de Transporte de Pasajeros por Carretera en Colombia 2019-2023

Total Despachos
38 mill.

Total Pasajeros
329 mill.

Total Dpto Origen
28

Total Dpto Destino
29

Total Mun Origen
328

Total Mun Origen
328

Fecha

Todas

Nivel de S...

Todas

Clase Vehí...

Todas

Tipo Despa...

Todas

Origen

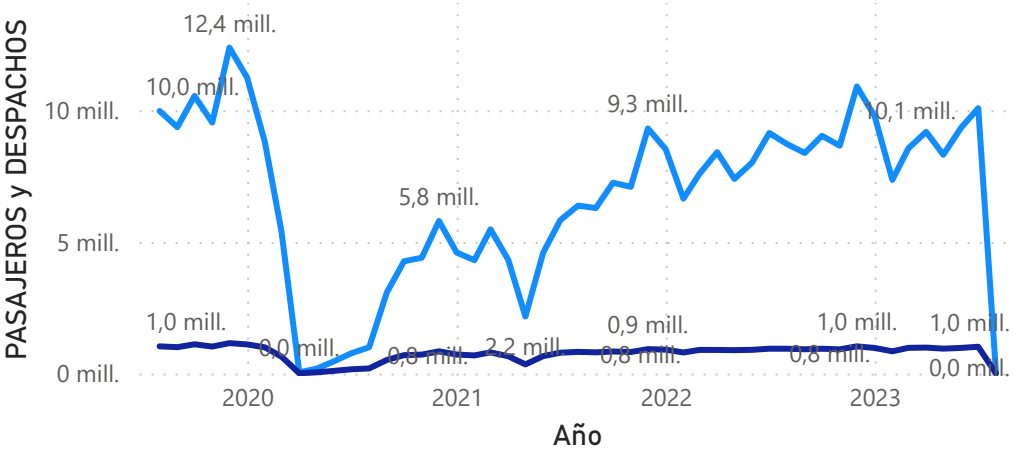
Todas

Destino

Todas

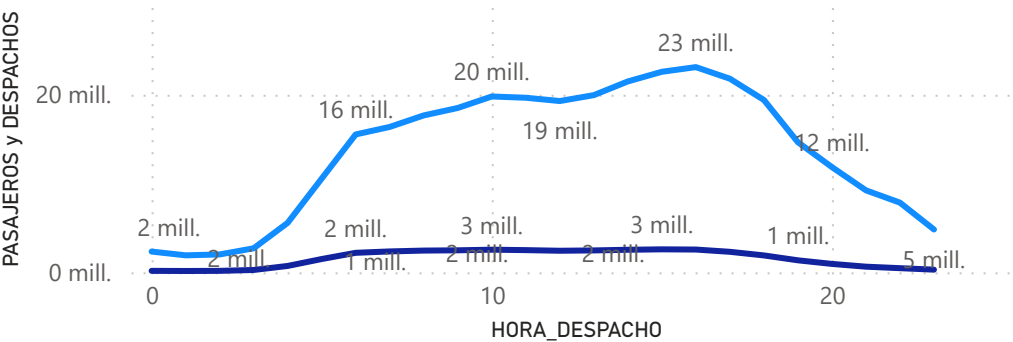
Histórico Pasajeros y Despachos

PASAJEROS DESPACHOS



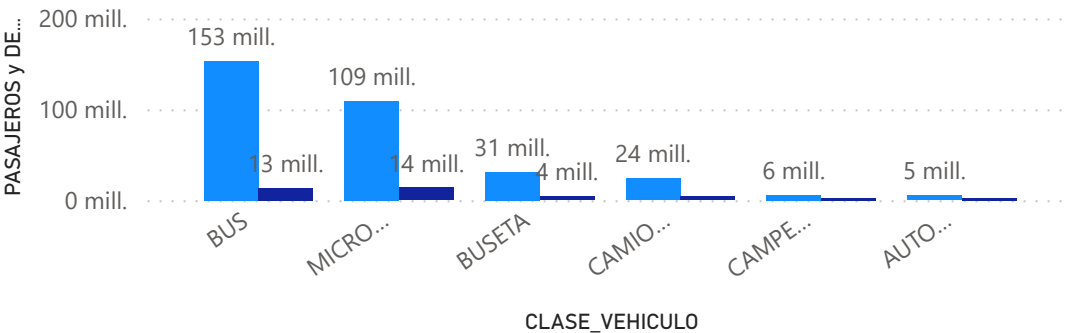
Pasajeros y Despachos por Hora de Despacho

PASAJEROS DESPACHOS



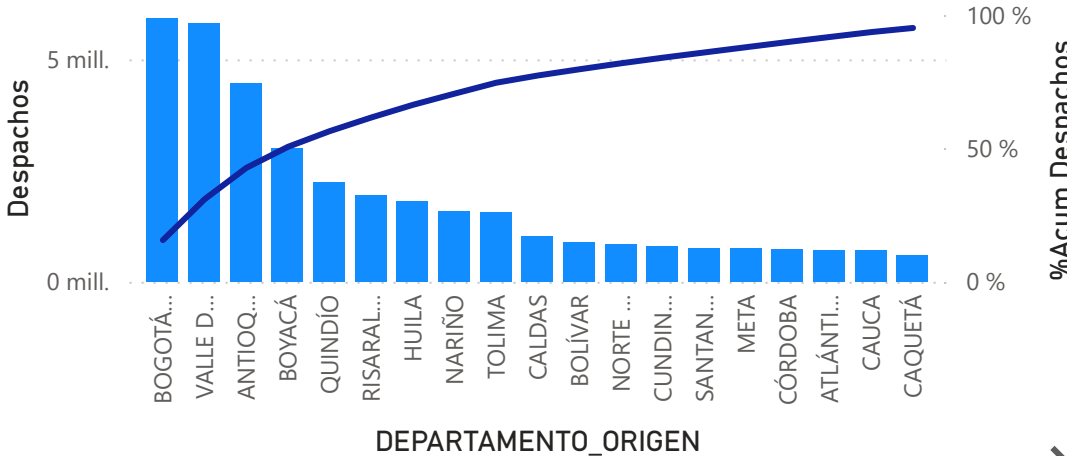
Pasajeros y Despachos por Tipo de Vehículo

PASAJEROS DESPACHOS



Despachos por Departamento de Origen

DESPACHOS %Acum Despachos por Departamentos



Comportamiento de Transporte de Pasajeros por Carretera en Colombia 2019-2023

| | | | | | |
|-----------------|-----------------|-------------------|--------------------|------------------|-------------------|
| Total Despachos | Total Pasajeros | Total Dpto Origen | Total Dpto Destino | Total Mun Origen | Total Mun Destino |
| 38 mill. | 329 mill. | 28 | 29 | 328 | 328 |

Fecha

Todas

Nivel de S...

Todas

Clase Vehí...

Todas

Tipo Despa...

Todas

Origen

Todas

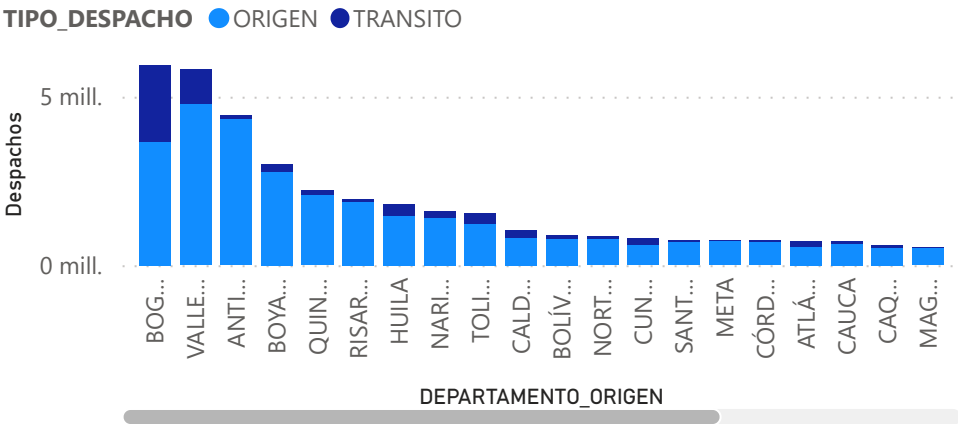
Destino

Todas

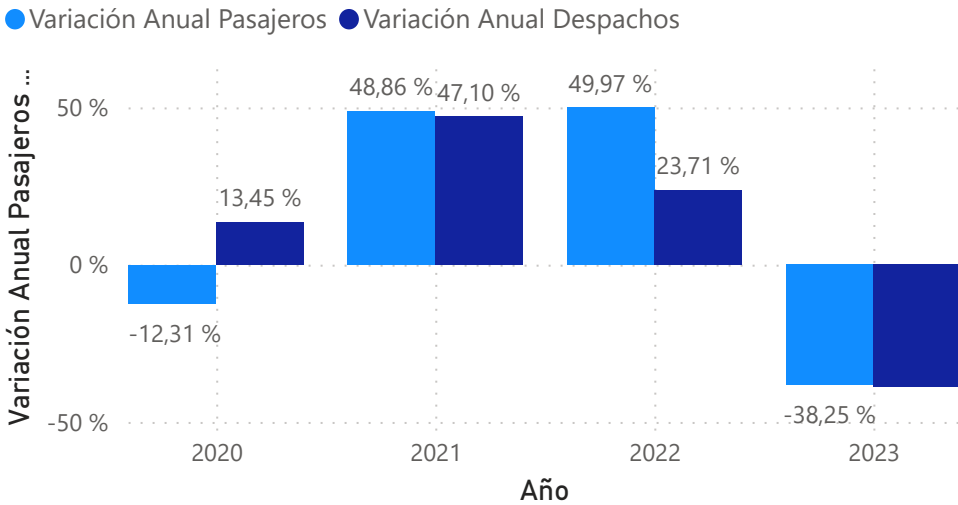
| DEPARTAMENTO_DESTINO | ANTIOQUIA | ARAUCA | ATLÁNTICO | | |
|----------------------|-----------|-----------|-----------|-----------|-----------|
| DEPARTAMENTO_ORIGEN | PASAJEROS | DESPACHOS | PASAJEROS | DESPACHOS | PASAJEROS |
| ANTIOQUIA | 33961036 | 3865795 | | | 242820 |
| ARAUCA | | | 2357 | 590 | |
| ATLÁNTICO | 228410 | 18975 | | | 68000 |
| BOGOTÁ, D.C. | 574648 | 39613 | 691420 | 35087 | 213730 |
| BOLÍVAR | 296337 | 22632 | | | 1774670 |
| BOYACÁ | 199 | 30 | 2319 | 215 | |
| CALDAS | 387892 | 47740 | | | 20000 |
| CAQUETÁ | 50037 | 3682 | | | |
| Total | 42142335 | 4576170 | 1066007 | 59323 | 7456960 |

| MUNICIPIO_ORIGEN | ABEJORRAL | ÁBREGO | ABRIAQUÍ | ACACÍAS | ACEVEDO | AGRADO | AGUIRRE |
|------------------|-----------|--------|----------|---------|---------|--------|---------|
| ACACÍAS | | | | 30 | | | |
| ACEVEDO | | | | | | | |
| AGRADO | | | | | | | |
| AGUA DE DIOS | | | | | | | |
| AGUACHICA | | | | | | | |
| AGUAZUL | | | | | | | |
| ALGARROBO | | | | | | | |
| ALGECIRAS | | | | | | | |
| ALPUJARRA | | | | | | | |
| ALTAMIRA | | | | | | | |
| ANSERMA | | | | | | | |
| Total | 189087 | 132455 | 32897 | 573807 | 443315 | 721 | |

Despachos por Departamento de Origen



Variación Anual Despachos y Pasajeros



Comportamiento de Transporte de Pasajeros por Carretera en Colombia 2019-2023

| | | | | | |
|-----------------|-----------------|-------------------|--------------------|------------------|-------------------|
| Total Despachos | Total Pasajeros | Total Dpto Origen | Total Dpto Destino | Total Mun Origen | Total Mun Destino |
| 27 mill. | 232 mill. | 28 | 29 | 305 | 305 |

Fecha

Todas

Nivel de S...

Todas

Clase Vehí...

Todas

Tipo Despa...

Todas

Origen

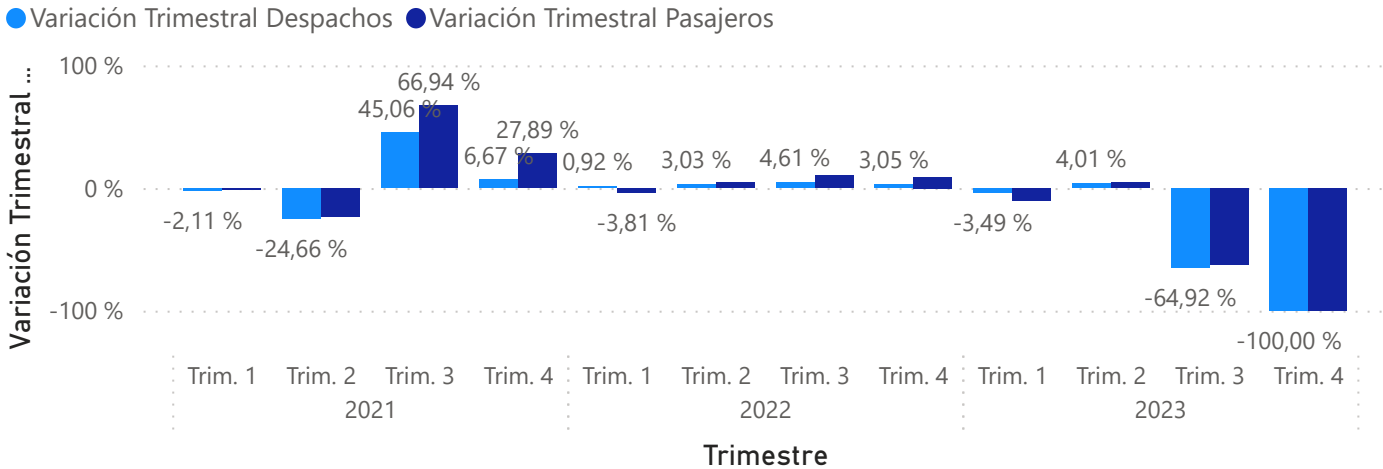
Todas

Destino

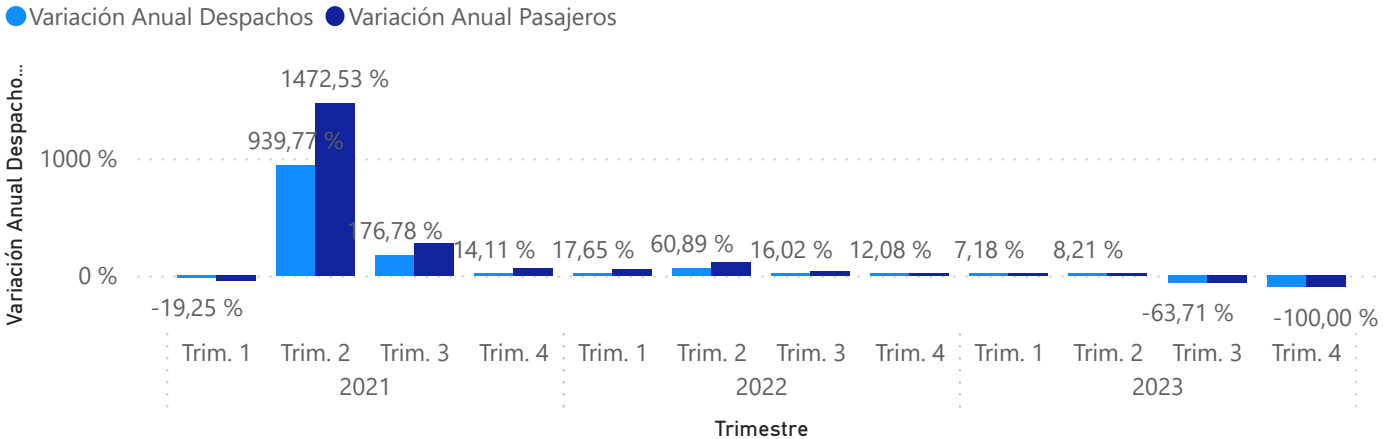
Todas

| Año | DEPARTAMENTO_DESTINO | Variación Anual Despachos | Variación Anual Pasajeros |
|-------|----------------------|---------------------------|---------------------------|
| 2021 | CHOCÓ | -3,71 % | 15,78 % |
| 2022 | CHOCÓ | -3,50 % | 17,99 % |
| 2022 | VICHADA | -0,55 % | 51,31 % |
| 2022 | CAUCA | 7,95 % | 35,79 % |
| 2022 | BOLÍVAR | 8,18 % | 29,20 % |
| 2022 | LA GUAJIRA | 10,18 % | 43,35 % |
| 2022 | CAQUETÁ | 12,91 % | 32,22 % |
| 2022 | ANTIOQUIA | 14,78 % | 40,83 % |
| 2022 | CESAR | 15,13 % | 47,59 % |
| 2022 | RISARALDA | 16,70 % | 44,16 % |
| 2021 | CAUCA | 17,00 % | 20,29 % |
| 2022 | HUILA | 17,07 % | 44,18 % |
| 2022 | BOGOTÁ, D.C. | 20,28 % | 56,75 % |
| 2022 | VALLE DEL CAUCA | 20,88 % | 47,93 % |
| 2022 | TOLIMA | 22,11 % | 41,29 % |
| 2021 | VALLE DEL CAUCA | 22,62 % | 23,76 % |
| 2022 | QUINDÍO | 23,03 % | 40,33 % |
| 2022 | CUNDINAMARCA | 23,11 % | 55,34 % |
| 2022 | CALDAS | 23,28 % | 39,46 % |
| 2022 | SANTANDER | 24,19 % | 55,44 % |
| 2021 | QUINDÍO | 26,08 % | 23,46 % |
| Total | | 33,18 % | 49,52 % |

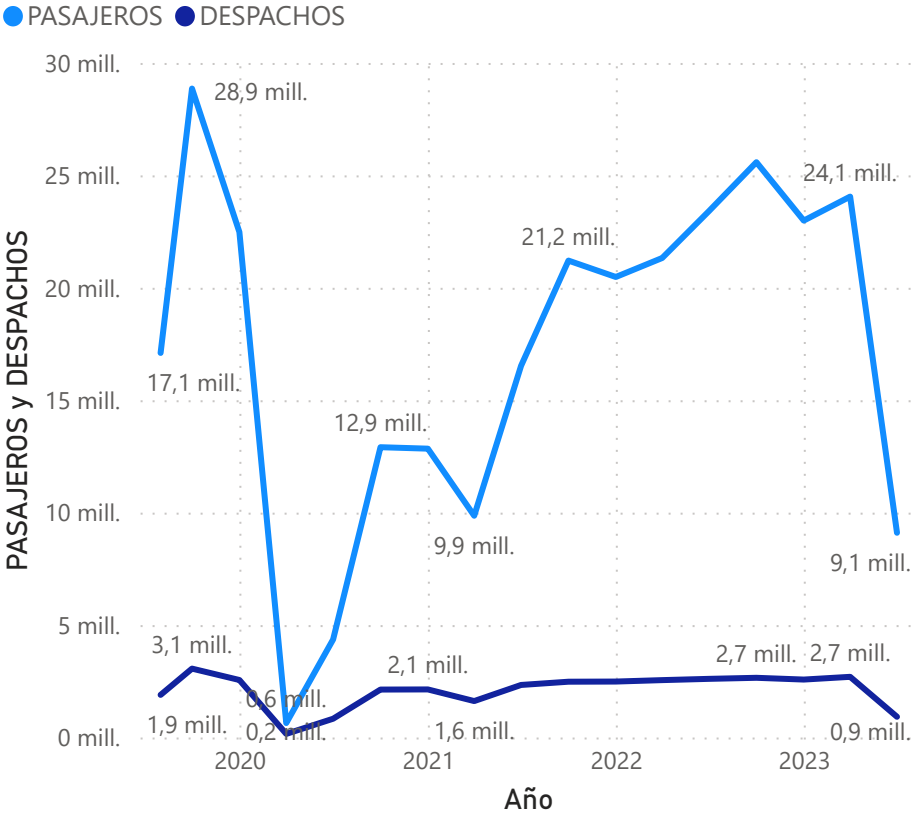
Variación Trimestral Pasajeros y Despachos



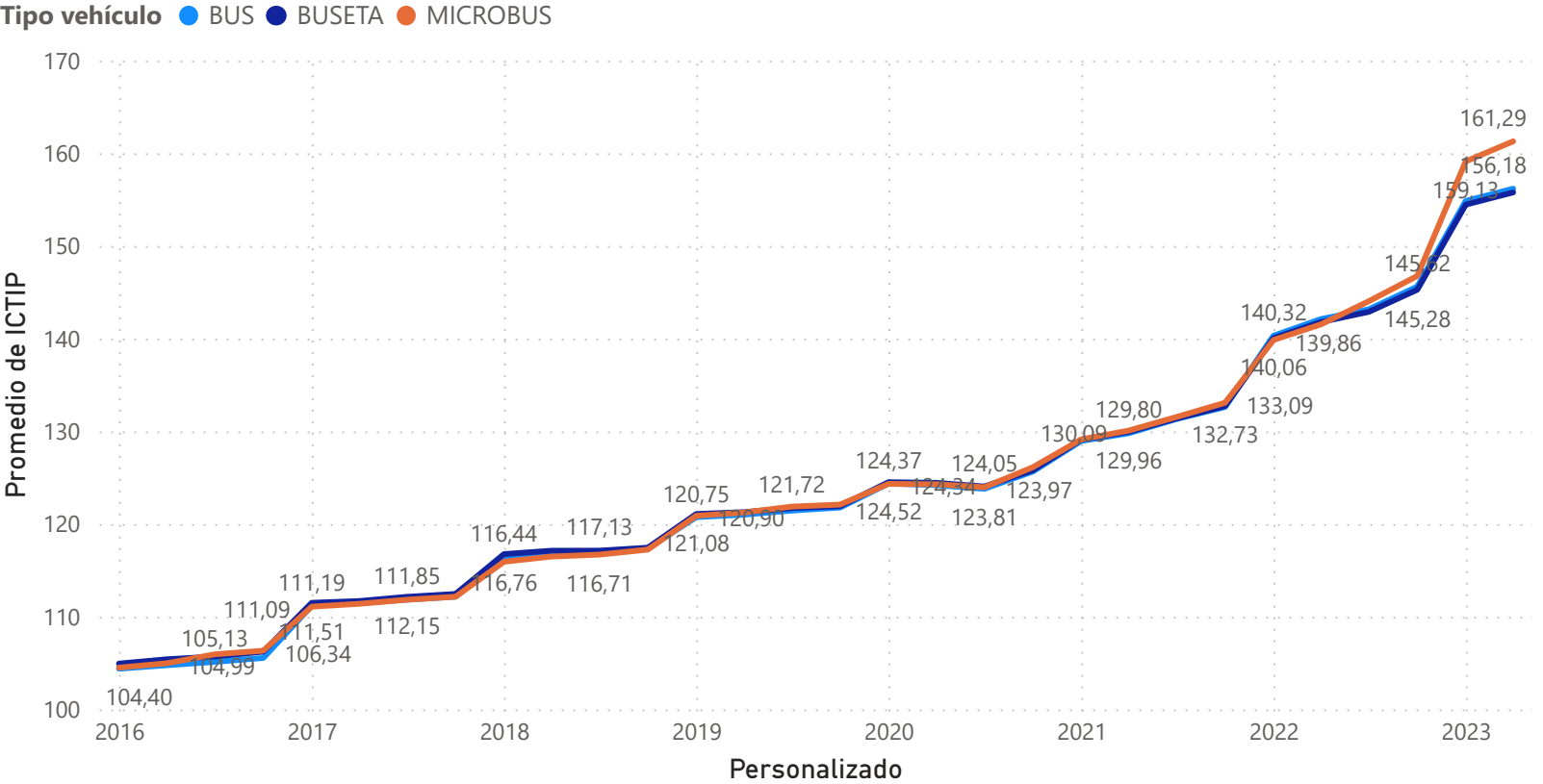
Variación Trimestral Pasajeros y Despachos



Histórico Pasajeros y Despachos



Promedio de ICTIP por Personalizado y Tipo vehículo



| Insumo | 01/01/2016 | 01/04/2016 | 01/07/2016 | 01/10/2016 | 01/01/2017 | 01/04/2017 | 01/07/2017 | 01/10/2017 | 01/01/2018 | 01/04/2018 | 01/07/2018 | 01/10/2018 | 01/01/2019 | 01/04/2019 |
|--------------------------|------------|------------|------------|------------|------------|------------|------------|------------|------------|------------|------------|------------|------------|------------|
| ⊕ Impuestos y Revisiones | 108,33 | 108,19 | 112,13 | 112,36 | 121,19 | 122,36 | 122,44 | 122,44 | 134,87 | 134,96 | 135,04 | 135,05 | 142,37 | 142,37 |
| ⊕ Mano de Obra | 106,30 | 106,30 | 106,30 | 106,30 | 111,23 | 111,37 | 111,37 | 111,39 | 117,25 | 117,25 | 117,25 | 117,26 | 124,52 | 124,52 |
| ⊕ Seguros | 102,57 | 103,10 | 100,67 | 102,19 | 112,86 | 112,22 | 111,65 | 111,84 | 119,44 | 118,68 | 117,37 | 116,25 | 122,33 | 121,88 |
| ⊕ Lubricantes | 102,35 | 103,86 | 104,55 | 105,37 | 108,82 | 109,30 | 110,10 | 110,52 | 111,00 | 111,67 | 111,78 | 112,43 | 113,93 | 114,61 |
| ⊕ Mantenimiento Mecánico | 109,00 | 110,00 | 110,33 | 110,33 | 113,67 | 114,00 | 114,00 | 114,00 | 114,67 | 115,00 | 115,00 | 115,67 | 116,67 | 117,61 |
| ⊕ Uso de terminales | 106,68 | 106,68 | 106,68 | 106,68 | 113,02 | 113,02 | 113,02 | 113,02 | 117,30 | 117,30 | 117,30 | 117,30 | 121,09 | 121,09 |
| ⊕ Peajes | 106,92 | 106,92 | 106,92 | 107,06 | 113,36 | 113,36 | 113,36 | 113,47 | 118,01 | 118,01 | 118,01 | 118,12 | 121,98 | 121,98 |
| ⊕ Combustibles | 97,61 | 98,21 | 98,87 | 100,40 | 103,30 | 103,30 | 106,17 | 108,15 | 109,65 | 112,77 | 114,06 | 116,77 | 118,20 | 118,77 |
| ⊕ Servicios de estación | 101,16 | 101,64 | 102,15 | 102,33 | 104,51 | 105,05 | 105,36 | 105,41 | 106,37 | 106,88 | 107,12 | 106,98 | 107,60 | 107,99 |
| Total | 104,62 | 105,06 | 105,58 | 106,03 | 111,27 | 111,53 | 111,95 | 112,26 | 116,39 | 116,88 | 116,98 | 117,35 | 120,91 | 121,11 |