

## Proyecto Utopía

### Avance

Se realizaron las migraciones para la base de datos de

### Permissions

↑ Opciones

				id	name	guard_name	created_at	updated_at
<input type="checkbox"/>	✎ Editar	📋 Copiar	🗑️ Borrar	7	cotizaciones	1	NULL	NULL
<input type="checkbox"/>	✎ Editar	📋 Copiar	🗑️ Borrar	8	proyectos	2	NULL	NULL
<input type="checkbox"/>	✎ Editar	📋 Copiar	🗑️ Borrar	9	productos	3	NULL	NULL
<input type="checkbox"/>	✎ Editar	📋 Copiar	🗑️ Borrar	10	usuarios	4	NULL	NULL
<input type="checkbox"/>	✎ Editar	📋 Copiar	🗑️ Borrar	11	configuraciones	5	NULL	NULL
<input type="checkbox"/>	✎ Editar	📋 Copiar	🗑️ Borrar	12	actividades	6	NULL	NULL
<input type="checkbox"/>	✎ Editar	📋 Copiar	🗑️ Borrar	13	roles	7	NULL	NULL

### Model\_has\_permissions

✓ MySQL ha devuelto un conjunto de valores vacío (es decir: cero columnas). (La consulta tardó 0,0007 segundos.)

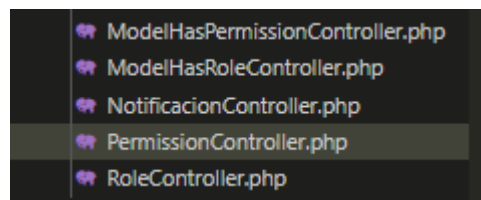
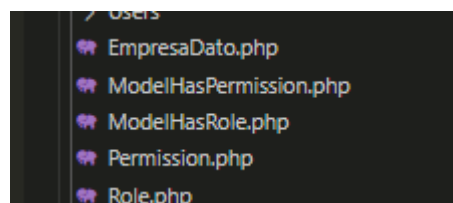
```
SELECT * FROM `model_has_permissions`
```

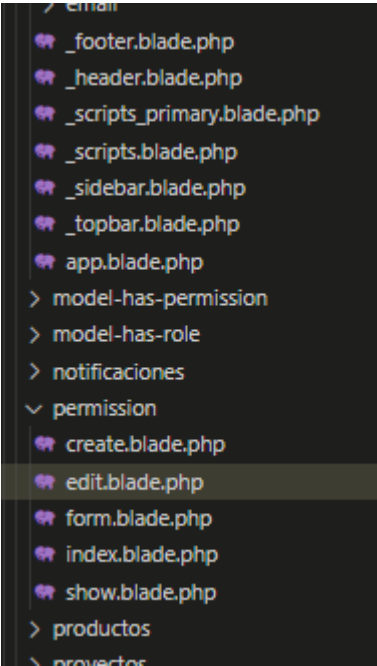
☐ Perfilando [ [Editar en línea](#) ] [ [Editar](#) ] [ [Explicar SQL](#) ] [ [Crear código PHP](#) ] [ [Actualizar](#) ]

permission_id	model_type	model_id
---------------	------------	----------

Operaciones sobre los resultados de la consulta

Se creó: Modelo, controlador y vista para cada uno de estos, al igual que para roles (Roles tiene su respectivo CRUD)





Role

Crear Nuevo

No	Name	Guard Name			
1	admin	web	Ver	Editar	Eliminar
2	sub.admin	web	Ver	Editar	Eliminar
3	lider.electrico	web	Ver	Editar	Eliminar
4	lider.ingenieria	web	Ver	Editar	Eliminar
5	tecnico	web	Ver	Editar	Eliminar
6	comercial	web	Ver	Editar	Eliminar
7	administracion.compras	web	Ver	Editar	Eliminar

Cuando se editan los roles aparecen los permisos de la siguiente manera

Permisos			
No	Name	Guard Name	
1	cotizaciones	1	+ Agregar
2	proyectos	2	+ Agregar
3	productos	3	+ Agregar
4	usuarios	4	+ Agregar
5	configuraciones	5	+ Agregar
6	actividades	6	+ Agregar
7	roles	7	+ Agregar

De esta forma se deberían ir agregando los permisos con cada usuario...

Desconozco como enrutar el id del rol obteniéndolo de la URL una vez se llega a la tabla de permisos y es importante tener ambos para modificar las tablas de la base de dato