

Burraco Timer



Nuovo sito

Adesso per giocare a burraco con il timer non serve più avere per forza l'iPad con l'applicazione, basta andare sul sito

<https://davidepgr.github.io/burraco-timer/>

da un qualunque dispositivo che abbia un browser ed una connessione ad internet.

Il sito è pensato apposta per i dispositivi mobili, in particolare per iOS (Apple) dove si può scaricare l'applicazione come è spiegato dopo in [Mobile - iPhone e iPad](#).

Probabilmente si può "scaricare" anche sui dispositivi Android ma non è ancora pensato e testato per questo, in futuro lo sarà.

Volendo si può usare anche da desktop.

Mobile

Per utilizzarlo da un dispositivo mobile basta andare [sul sito](#) e usarlo come sempre:

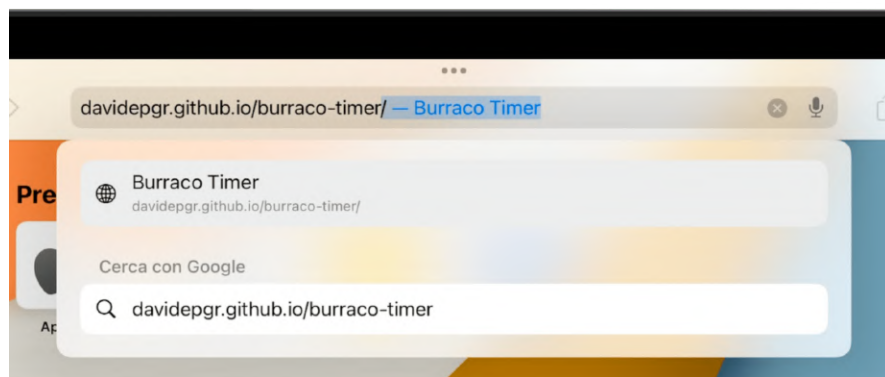
- **Iniziare o passare al prossimo turno:** premere ovunque sullo schermo
- **Fermare il tempo:** tenere premuto con 2 dita per 2 secondi ovunque sullo schermo
- **Pozzetto al volo:** premere il bottone "Pozzetto al volo" in alto a destra (il tempo ripartirà da 60 secondi, non verranno aggiunti 30 secondi al tempo rimanente!)

iPhone e iPad

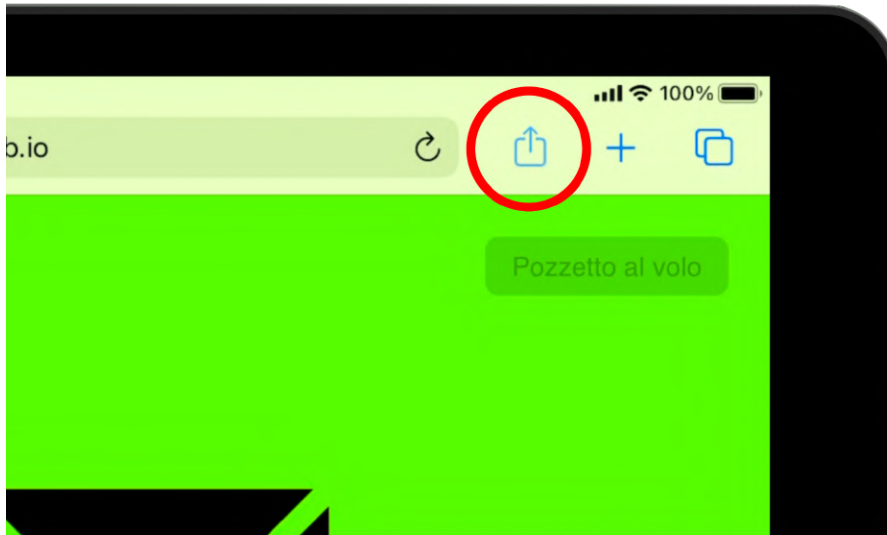
Per avere il massimo dal timer su iPhone e su iPad basta seguire questa procedura la prima volta, serve a scaricare l'applicazione sulla schermata home e per avere un'interfaccia pulita solo con il timer.

In più dovrebbe anche funzionare meglio :)

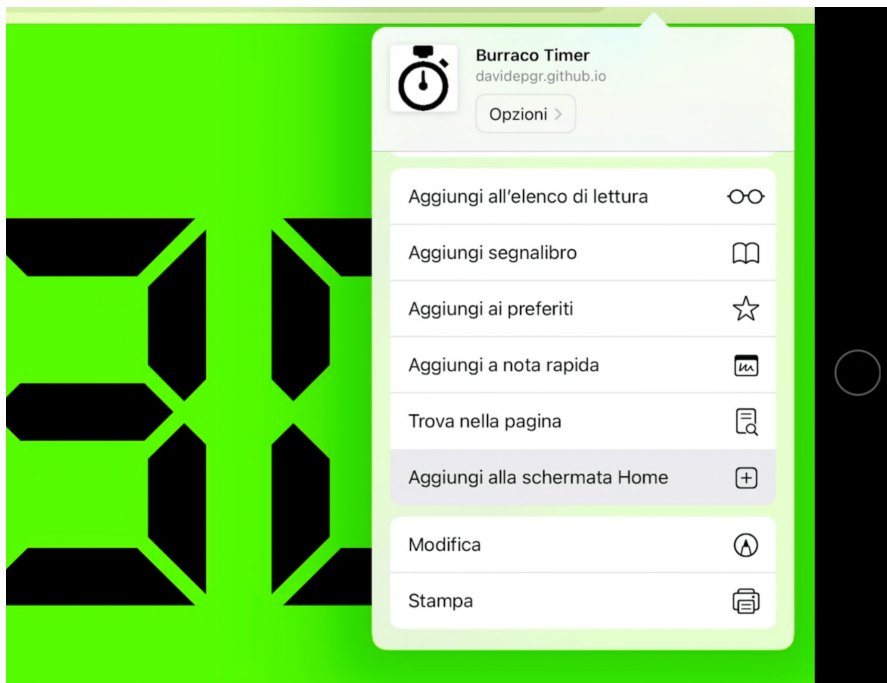
- Aprire il sito da Safari



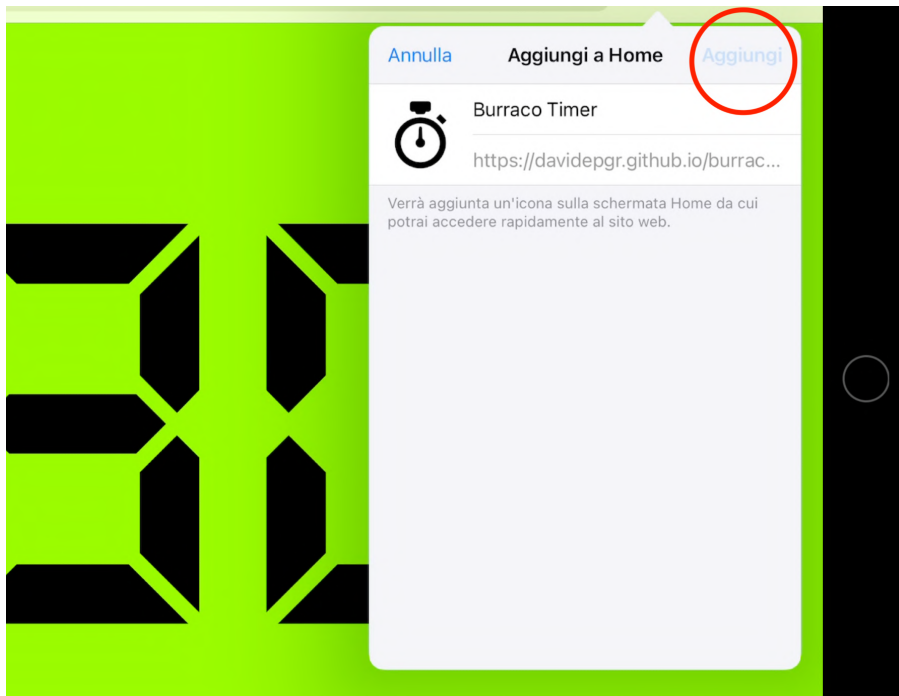
- Cliccare sul simbolo della condivisione



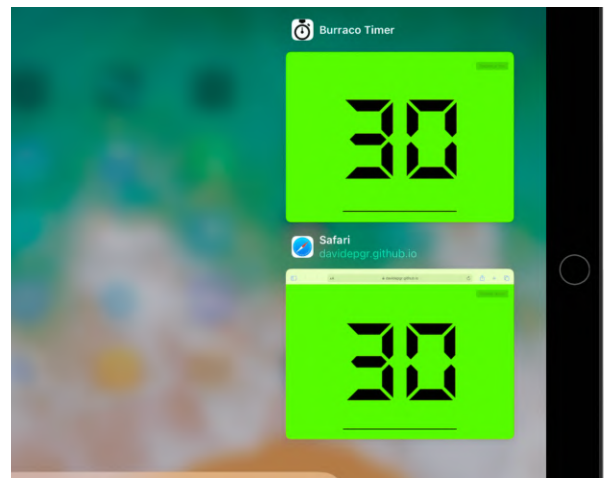

- Nella finestra cliccare su Aggiungi alla schermata Home



- Cliccare su Aggiungi in alto a destra (volendo si può mettere un nome a piacere al posto di Burraco Timer)



- A questo punto ci sarà una nuova icona sulla schermata Home con l'icona del cronometro chiamata Burraco Timer, se si apre si può vedere che è un'applicazione a parte e separata da Safari. Quindi da adesso in poi basterà aprire questa per usare il timer (potrebbe volerci la connessione internet per aprirla, una volta che è aperta non serve più).



Desktop

Se per qualche motivo si volesse utilizzare il timer da desktop, si può fare andando [sul sito](#) e utilizzando il mouse o la tastiera:

- **Iniziare o passare al prossimo turno:** cliccare ovunque sullo schermo con il mouse, oppure premere 'Spazio' o 'Enter' sulla tastiera
- **Fermare il tempo:** premere 'Esc' sulla tastiera, oppure semplicemente ricaricare la pagina
- **Pozzetto al volo:** premere con il mouse il bottone "Pozzetto al volo" in alto a destra, oppure premere 'p' sulla tastiera (il tempo ripartirà da 60 secondi, non verranno aggiunti 30 secondi al tempo rimanente!)