

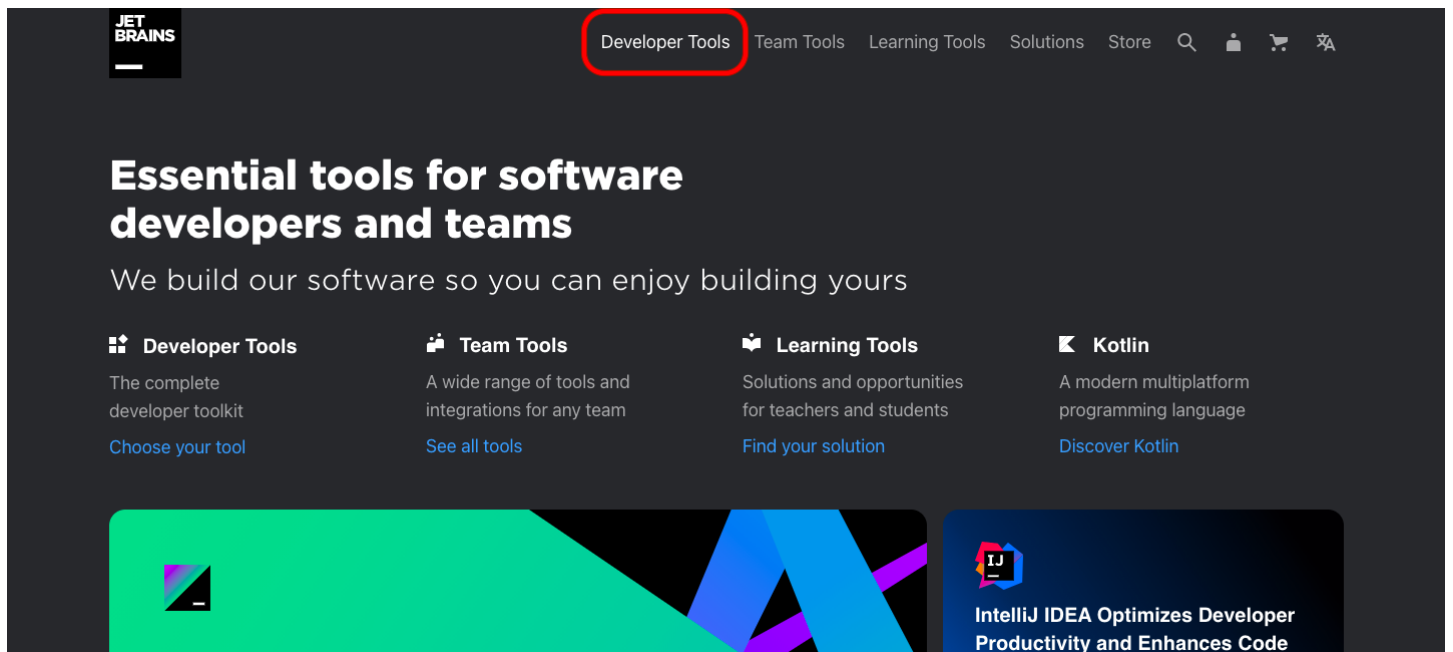
Как получить доступ к продуктам JetBrains

Инструкция подойдёт для регистрации учебной лицензии любого продукта JetBrains.

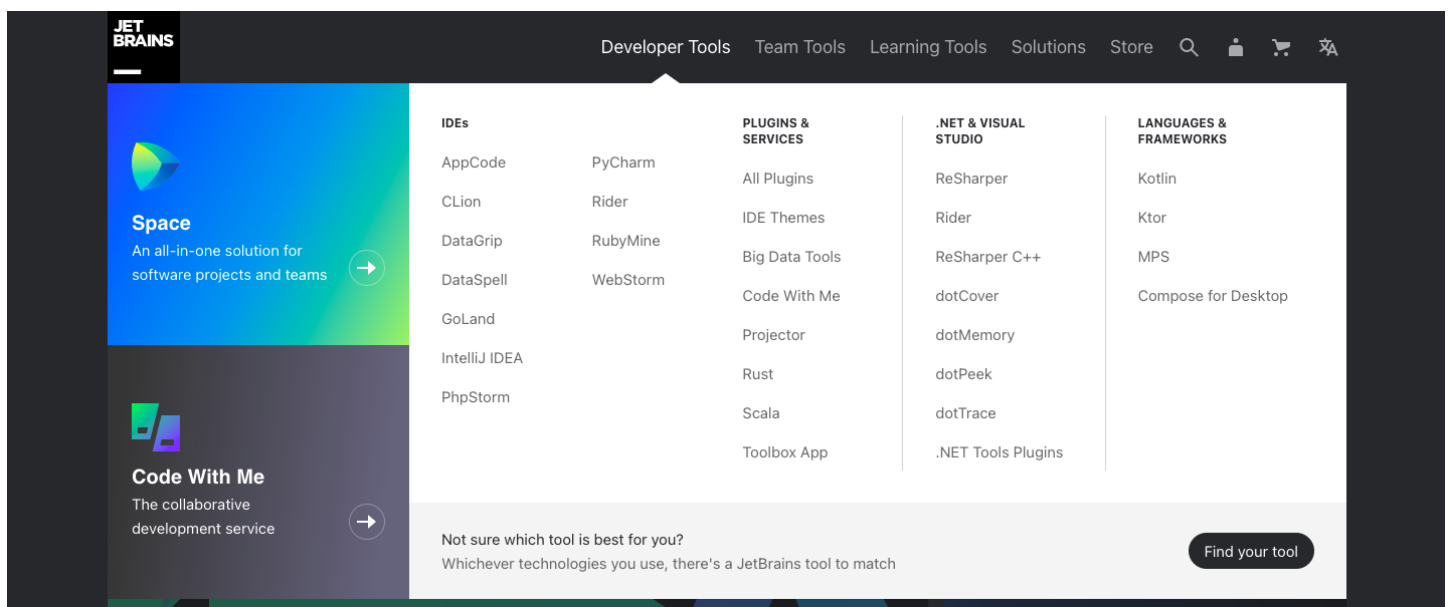
Если для обучения на курсе вам требуется инструмент JDK и среда разработки IntelliJ IDEA — вы можете скачать её бесплатно на неограниченное количество времени пользования с сайта www.jetbrains.com.

Как это сделать:

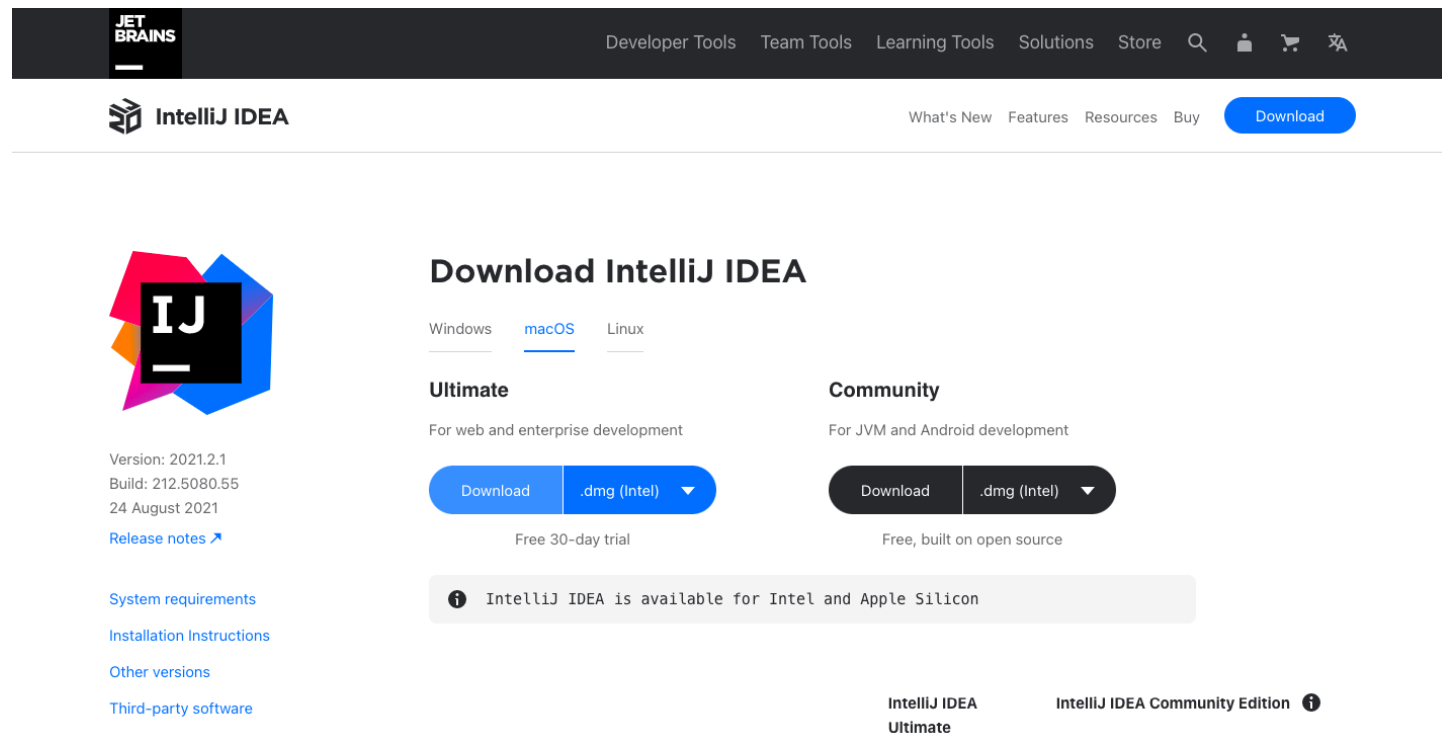
На сайте JetBrains выберите раздел Developer Tools.



Выберите интересующий вас продукт.



Рассмотрим установку на примере среды разработки IntelliJ IDEA



The screenshot shows the IntelliJ IDEA download page. At the top, there's a navigation bar with links like 'Developer Tools', 'Team Tools', 'Learning Tools', 'Solutions', 'Store', and a 'Download' button. Below the navigation bar, the IntelliJ IDEA logo is displayed on the left. To the right of the logo, the text 'Download IntelliJ IDEA' is shown, followed by tabs for 'Windows', 'macOS', and 'Linux'. Under the 'macOS' tab, there are two sections: 'Ultimate' and 'Community'. The 'Ultimate' section is for 'web and enterprise development' and offers a 'Free 30-day trial'. The 'Community' section is for 'JVM and Android development' and is 'Free, built on open source'. Both sections have 'Download' and '.dmg (Intel)' buttons. A note at the bottom states 'IntelliJ IDEA is available for Intel and Apple Silicon'.

Выберите наиболее подходящий для вас вариант установки:

- **Ultimate** подходит для тех, кому нужны JavaScript, TypeScript, SQL, CSS, PhpStorm, GoLand, PyCharm Community Edition, Spring, Java EE, React, Angular, Node.js, Vue.js.
- **Community** подходит для тех, кому нужна JDK и среда разработки IntelliJ IDEA.

Скачайте нужную версию самостоятельно.

- Тriaльная версия Ultimate будет доступна на протяжении 30 дней. Обязательно воспользуйтесь ей: по истечении срока напишите на hello@skillbox.ru, и мы пришлём промокод для дальнейшего бесплатного использования Ultimate. Версия Community будет доступна для вас всегда.

Важно. Купон для дальнейшего использования версии Ultimate выдается тем пользователям, которые воспользовались триальной версией редакции.

Регистрировать триальную версию *Ultimate* необходимо на почтовый адрес, на который зарегистрирован ваш курс.

Воспользуйтесь нашей вспомогательной [статьёй для установки ПО](#) на свой компьютер.

Если у вас нет аккаунта на jetbrains.com, создавать его отдельно не нужно. А если есть — алгоритм получения лицензии тот же.

Как получить промокод для лицензии JetBrains IntelliJ IDEA Ultimate

1. Напишите на почту hello@skillbox.ru:

Добрый день!
Прохожу курс [Введите название курса], пришлите промокод для лицензии на JetBrains IntelliJ IDEA Ultimate.

2. Активируйте промокод [по ссылке](#).
3. Заполните персональные данные. Если у вас уже есть аккаунт, введите его email-адрес — лицензия привяжется к нему.
4. Выберите нужный продукт.
5. Нажмите «Redeem».

Redeem Coupon or Promo Code

Have you received a 100% off promo code for a complimentary subscription? Complete a short form below to redeem your coupon. Once your order is confirmed, you will receive a confirmation email and further instructions on how to activate your Product.



Coupon or Promo code

HL6UW-UYRH8-ZEJ4Z-GLX9N-UA854

введите код

First name

This field is required.

Last name

This field is required.

заполните контактные
данные, email будет
вашим логином

Email address

This field is required.

Country/Region

Russian Federation

Tools & IDEs

Plugins

выберите продукт

IntelliJ IDEA Ultimate

☐ Send me IntelliJ IDEA Ultimate news from time to time (optional)

By submitting this form, I agree that my email address may be used by JetBrains to send me educational materials about the product I use, including commercial communications, and to process my personal data for this purpose. I agree that JetBrains may process said data using [third-party services](#) for this purpose in accordance with the [JetBrains Privacy Policy](#). I understand that I can revoke this consent at any time in [my profile](#). In addition, an unsubscribe link is included in each email.

Redeem

после отправки формы, лицензия придет на ваш email

6. На почту придут письма:

- С подтверждением регистрации, если аккаунт новый. Перейдите и подтвердите аккаунт.
- Со ссылкой для подтверждения активации лицензии. Перейдите по ней и примите лицензионное соглашение.

License Certificate for JetBrains IntelliJ IDEA Ultimate / Order R4563790

JetBrains Sales sales@jetbrains.com
To you:

Dear Konstantin,

Thank you for your order.

Please find the license certificate, R4563790, [attached](#).
JetBrains Toolbox Subscriptions are distributed via invitation and are associated with JetBr
Please follow the link to proceed with software activation:
<https://account.jetbrains.com/order/assets>

We recommend saving this email for future reference. Please feel free to contact us with a

Thanks again!

Best regards,

Elena Prochaskova
Regional Sales Team, CIS

TOOLBOX SUBSCRIPTION AGREEMENT FOR INDIVIDUAL CUSTOMERS

Version 4.1, effective as of January 9th, 2019

IMPORTANT! READ CAREFULLY:
THIS IS A LEGAL AGREEMENT. BY CLICKING THE "I AGREE" (OR SIMILAR) BUTTON THAT IS PRESENTED TO YOU AT THE TIME OF YOUR PURCHASE, OR BY DOWNLOADING, INSTALLING, COPYING, SAVING ON YOUR DEVICE, OR OTHERWISE USING JETBRAINS SOFTWARE, SUPPORT OR PRODUCTS, YOU ARE BECOMING A PARTY TO THIS AGREEMENT. YOU DECLARE YOU HAVE THE LEGAL CAPACITY TO ENTER INTO SUCH AGREEMENT AND YOU ARE CONSENTING TO BE BOUND BY ALL THE TERMS AND CONDITIONS SET FORTH BELOW.

1. PARTIES

1.1. "JetBrains" or "We" means JetBrains s.r.o., having its principal place of business at Na Hřebenech II 1718/70, Prague, 14000, Czech Republic, registered in the Commercial Register maintained by the Municipal Court of Prague, Section C, File 9621, ID. No.: 265 02 275.

1.2. "Customer" or "You" means the individual specified in the Subscription Confirmation who is at least 13 years old or in the case of Redistributable Products a sole proprietor or natural person with sufficient legal capacity to enter into this Agreement using the Redistributable Product in accordance with this Agreement. For the avoidance of doubt, Customer is a natural person and not a corporation, company, partnership or association or other entity or organization.

Please review and accept this license agreement to proceed with product activation.
Please read to the bottom of the document before continuing.

[I Accept](#)

Copyright © 2000-2020 JetBrains s.r.o. | [Help](#) | [Support](#) | [JetBrains Privacy Policy](#) | [JetBrains Account Agreement](#) | Build #202011-2222

7. После подтверждения лицензионного соглашения вы увидите лицензию в личном кабинете.

JETBRAINS | Licenses | Your Account | [Help](#) |

[Transactions / Invoices](#)
[Notifications](#)
[Payment Methods](#)

IntelliJ IDEA Ultimate has successfully been added.
Simply install it and run it, then follow the on-screen prompts to sign in with your JetBrains Account.
Keep in the loop! [Choose which newsletters](#) you'd like to receive, and get all the latest news about your favorite products.

has successfully been added.
Simply install it and run it, then follow the on-screen prompts to sign in with your JetBrains Account.
Let's keep in touch! [Choose the newsletters](#) to get the hot news about your product.

1 Toolbox Subscription

[Buy new license](#)

Please use your JetBrains Account credentials to sign in to software.

IntelliJ IDEA Ultimate
Download

License ID: SPZX4...

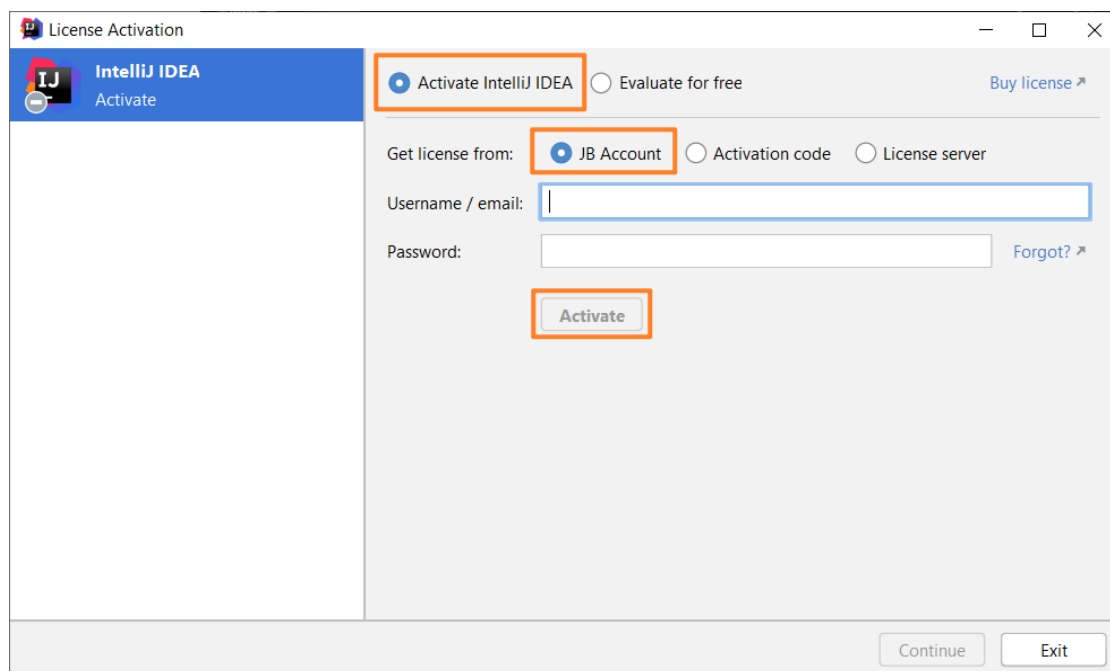
Licensed to:
Billing date: May 18, 2021 for US \$14.90
Taxes may still be added

Setup payment to renew your monthly subscription automatically.

[Switch to All Products Pack](#) | [Get quote](#)
[Switch to annual billing \(at the next renewal\)](#)
[Cancel subscription](#)
[Download activation code for offline usage](#)
[Generate legacy license key](#)

Can't find your license here? Link your past purchases to your JetBrains Account by [providing a license key or domain](#).

8. Скачайте выбранный продукт с сайта jetbrains.com.
При первом запуске введите свой email и пароль от аккаунта с лицензией.



9. После проверки аккаунта запустите приложение. Вы можете проверить, что лицензия активирована верно, перейдя в меню Help → About.



**Наслаждайтесь инструментами для профессионалов
от JetBrains**