



Año

Todas

Tipo Producto

Todas

Categoría Producto

Todas




Análisis de Utilidad y Margen APPOL

Utilidad

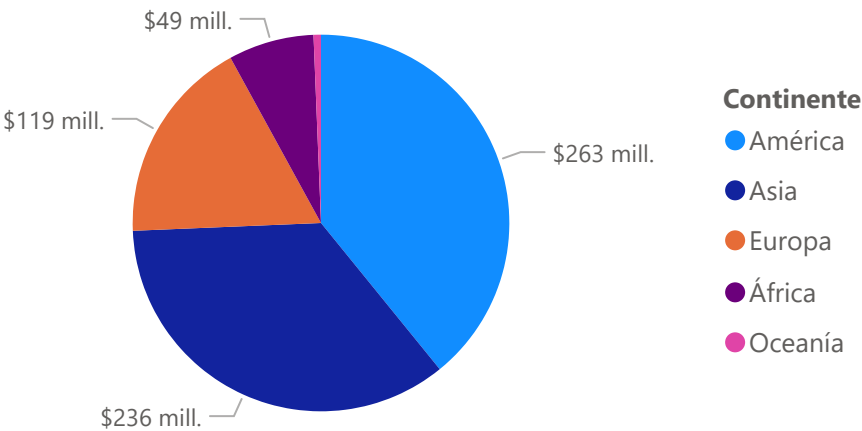


Margen

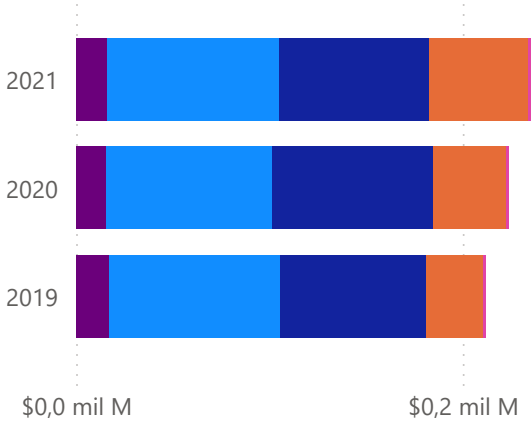


País	Utilidad	Margen
Estados Unidos	\$165.136.069	24,47 %
China	\$86.940.559	16,71 %
Alemania	\$83.741.341	25,75 %
India	\$77.983.959	18,72 %
Canadá	\$48.144.943	20,57 %
Brasil	\$17.902.043	19,46 %
Nigeria	\$14.641.353	18,26 %
Total	\$671.109.499	19,95 %

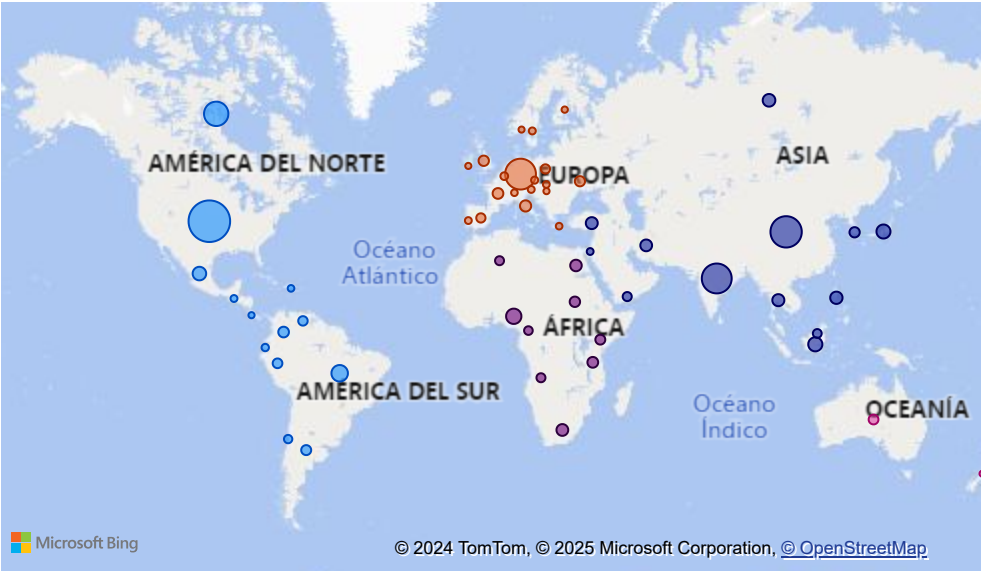
Utilidad y Margen por Continente



Utilidad y Margen por Año y Continente



Utilidad por País y Continente



Utilidad por Año, Trimestre y Continente

