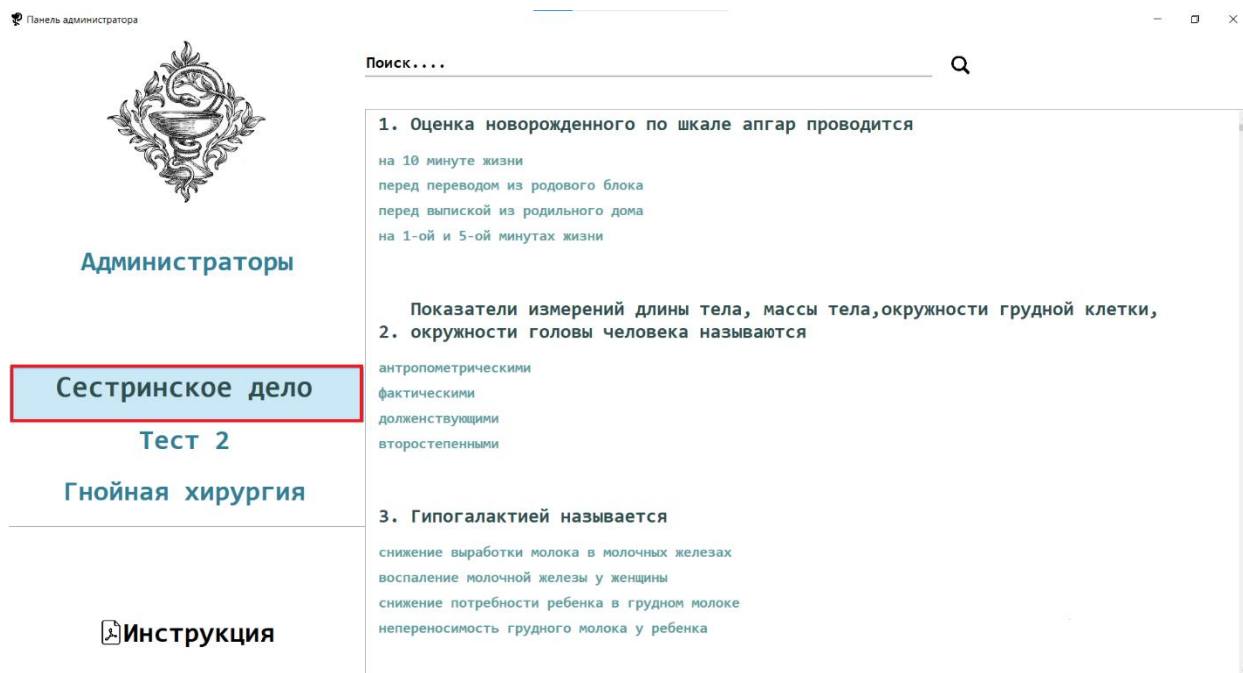


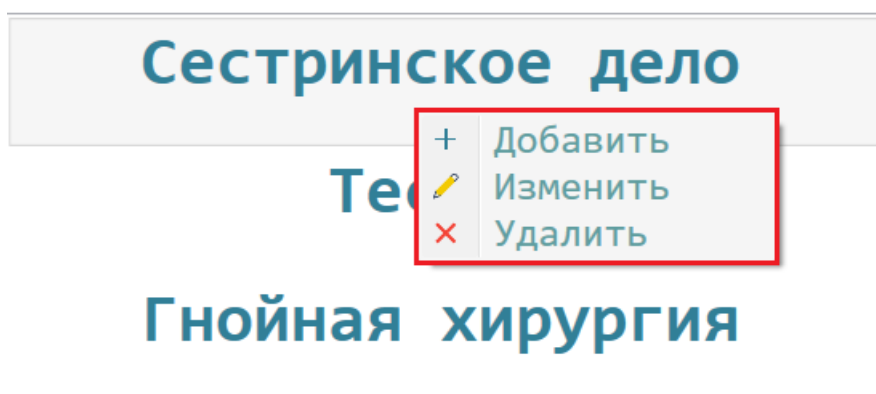
## Инструкция для администраторов программы для тестирования по мед. специальностям.

Для того, чтобы загрузить вопросы, нужно нажать на название соответствующего теста в левом меню.

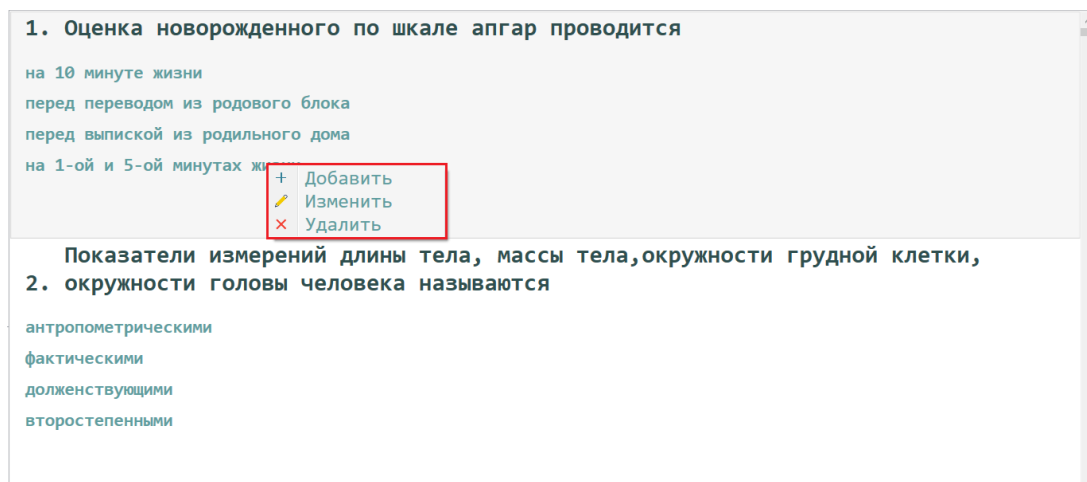


При необходимости добавить, изменить или удалить тест, щёлкните правой кнопкой мыши на нужный тест, после чего откроется специальное контекстное меню.


Будьте внимательны! При удалении теста удалятся и все вопросы, связанные с ЭТИМ тестом.



Также, при необходимости добавить, удалить или изменить вопрос из теста, нужно нажать на вопрос правой кнопкой мыши, после чего откроется контекстное меню.



После чего откроется специальное окно для работы с выбранным вопросом.

 ×

Изменение вопроса

Вопрос:

Оценка новорожденного по шкале апгар проводится

Ответ 1: на 10 минуте жизни

Ответ 2: перед переводом из родового блока

Ответ 3: перед выпиской из родильного дома

Ответ 4: на 1-ой и 5-ой минутах жизни

Ответ 5:

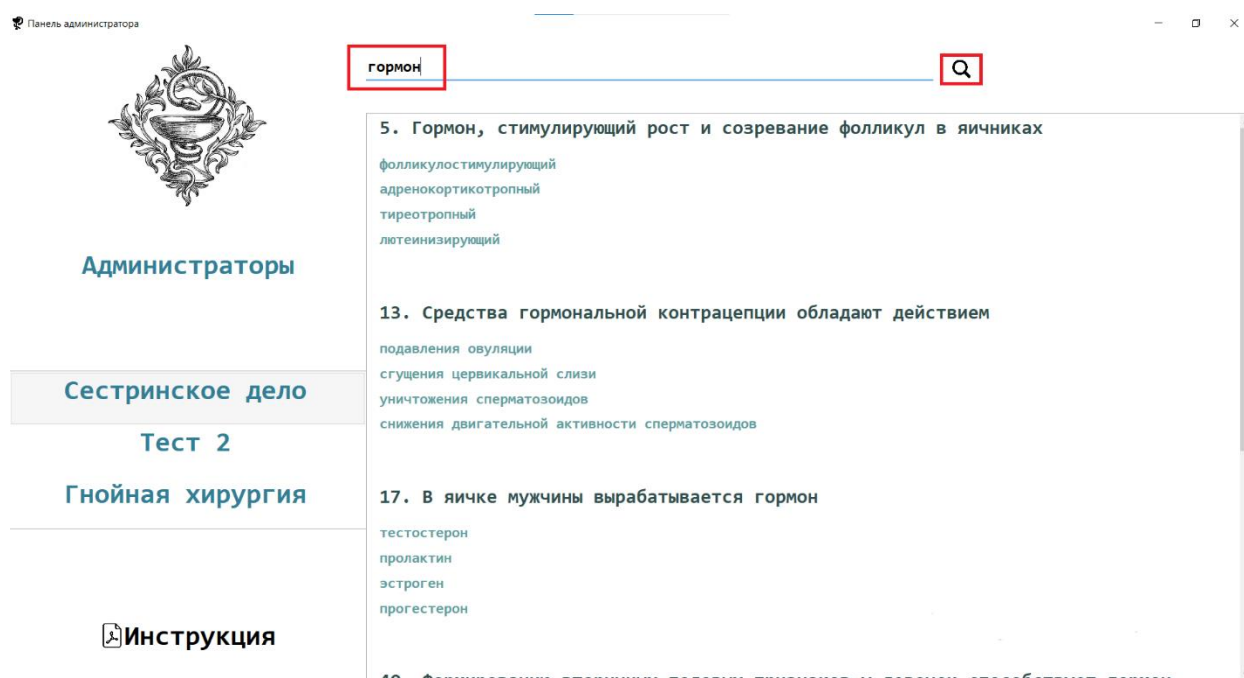
Изменить вопрос

**Будьте внимательны! При добавлении или изменении вопроса, знайте, что правильный ответ всегда будет являться первый ответ (ответ 1).**

Примечание: для обычного пользователя при тестировании варианты ответов располагаются в случайном порядке.

При необходимости найти вопрос, можно воспользоваться строкой поиска, которая расположена в верхней части окна и нажать на кнопку.

Чтобы обратно отобразить список вопросов, просто нажмите соответствующую кнопку в боковом меню (слева).



**Важно!** Если Вы изменили данные по какому-то тесту, либо добавили новый тест, то изменения отобразятся только на компьютере, на котором Вы работали, чтобы изменения распространились на все программы нужно:

1) Открыть целевую папку проекта, после чего открыть папку «resources»:

Имя	Дата изменения	Тип	Размер
resources	6/4/2023 4:35 PM	Папка с файлами	
runtimes	6/1/2023 8:08 PM	Папка с файлами	
AccreditationTests.deps.json	6/4/2023 12:49 AM	JSON File	9 КБ
AccreditationTests.dll	6/4/2023 11:22 PM	Расширение при...	904 КБ
AccreditationTests.exe	6/4/2023 11:22 PM	Приложение	151 КБ
AccreditationTests.pdb	6/4/2023 11:22 PM	Program Debug D...	27 КБ
AccreditationTests.runtimeconfig.json	6/4/2023 12:49 AM	JSON File	1 КБ
Microsoft.Data.Sqlite.dll	1/14/2023 12:07 AM	Расширение при...	166 КБ
SQLitePCLRaw.batteries_v2.dll	1/10/2023 11:21 PM	Расширение при...	5 КБ
SQLitePCLRaw.core.dll	1/10/2023 11:18 PM	Расширение при...	50 КБ
SQLitePCLRaw.provider.e_sqlite3.dll	1/10/2023 11:18 PM	Расширение при...	36 КБ

Далее Вам нужно найти файл «AccreditationTests.db», скопировать его и заменить его в корневой папке программы на остальных компьютерах.

Имя	Дата изменения	Тип	Размер
AccreditationTests.db	6/4/2023 4:35 PM	Data Base File	556 КБ
Инструкция.pdf	6/2/2023 12:41 AM	Opera GX Web Do...	354 КБ