



Análisis de Gastos Compartidos

Reporte generado el 2026-01-01



\$70.300

TOTAL SIN PROPINA



\$77.330

TOTAL CON PROPINA



4

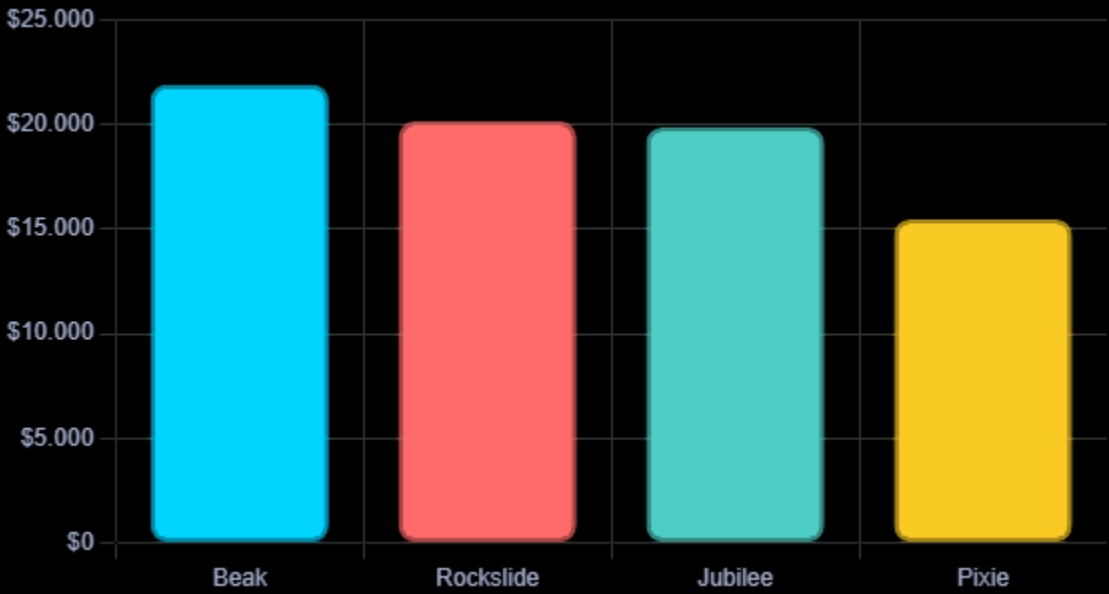
RESPONSABLES



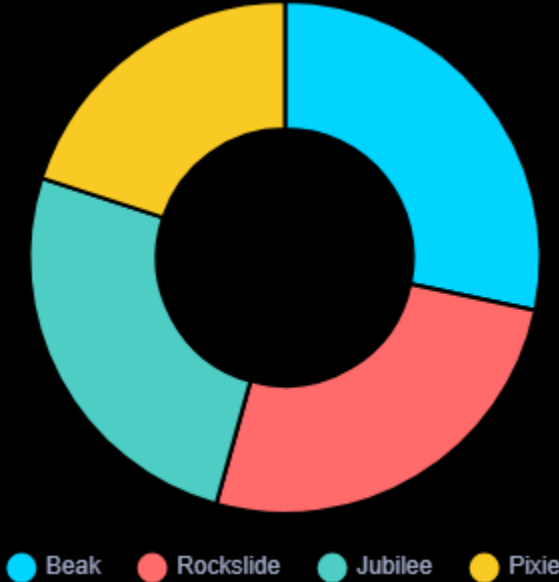
10%

PROPINA APLICADA

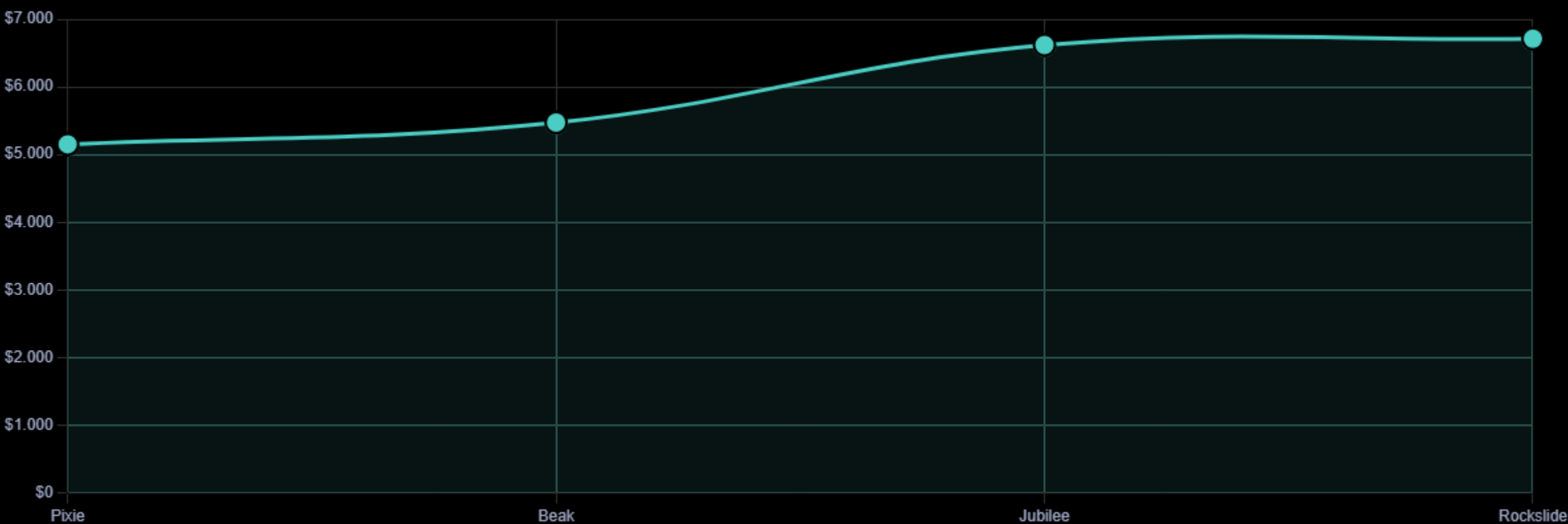
💰 Gastos por Responsable



🍷 Distribución de Gastos



📈 Promedio de Gasto por Item



📋 Detalle por Responsable

RESPONSABLE	TOTAL GASTADO	TOTAL C/PROPINA	CANTIDAD ITEMS	% DEL TOTAL	PROMEDIO POR ITEM
Beak	\$19.900	\$21.890	4	28.31%	\$5.472
Rockslide	\$18.300	\$20.130	3	26.03%	\$6.710
Jubilee	\$18.050	\$19.855	3	25.68%	\$6.618
Pixie	\$14.050	\$15.455	3	19.99%	\$5.151
TOTAL	\$70.300	\$77.330	13	100.00%	\$5.948

💎📁 Productos por Responsable

Beak

Jugo Limonada	\$3150
Mix Empanada	\$1950
Lengua Completa	\$10150
Manjar de Los Dioses	\$4650

Subtotal: \$19900

Propina (10%): \$1990

Total a Pagar: \$21890

Rockslide

Limonada Menta-Jenjibre	\$3400
Mix Empanada	\$1950
Filete Italiano	\$12950

Subtotal: \$18300

Propina (10%): \$1830

Total a Pagar: \$20130

Jubilee

Jugo Piña	\$3150
Mix Empanada	\$1950
Filete Italiano	\$12950

Subtotal: \$18050

Propina (10%): \$1805

Total a Pagar: \$19855

Pixie

Jugo Frambuesa	\$3150
Mix Empanada	\$1950
Hamb Italiana	\$8950

Subtotal: \$14050

Propina (10%): \$1405

Total a Pagar: \$15455