

Panduan Penggunaan Super Trader Signal (Premium Access)2019



BACA INI DULU!

© 2019 Ellen May Institute

Dilarang memperbanyak dan menyebarluaskan dokumen ini, File ini hanya untuk member Super Trader Signal (Premium Access). Dilarang mengubah, mengutip, memperjual belikan isi dokumen ini tanpa seijin Ellen May Institute. Produk ini adalah produk BERBAYAR yang didapatkan setelah menjadi member dan hanya dapat didapatkan di <http://ellen-may.com/store> dan <http://premiumaccess.id/whatsapp>. The information provided on this ebook is intended for personal edutainment purposes only.

FOLLOW US!

Facebook : Ellen May

Instagram : @ellenmay_official, @ellenmayinstitute

Twitter : @pakarsaham

Linked In : Ellen May

Youtube : Ellen May TV

Join telegram channel: t.me/ellenmayinstitute

Join Trading & Investing Guide and get Kopipagi : ellen-may.com

Contact us: info@ellen-may.com

Whatsapp: 081807070807, 082327229009, 082220747576, 081807070807, 087881157270

Websites : www.ellen-may.com , www.premiumaccess.id, www.supertrader.id

Table of Contents

1. Apa itu Super Trader Signal (Premium Access)?	3
2. Layanan yang Anda dapatkan di Super Trader Signal	3
3. Akses Platform Super Trader Signal	3
4. Akses Telegram.....	5
5. Fitur – fitur Super Trader Signal ID	7
5.A. Recommendation	7
5.B. Fundamental	10
5.C. Tools	11
5.D. Q & A	12
5.E. Exclusive videos.....	13



1. Apa itu Super Trader Signal (Premium Access)?

Super Trader Signal merupakan transformasi dari layanan Premium Access yang berisi rekomendasi serta edukasi saham, dengan Tujuan untuk membuat Anda mendapatkan profit di Pasar Saham.

2. Layanan yang Anda dapatkan di Super Trader Signal

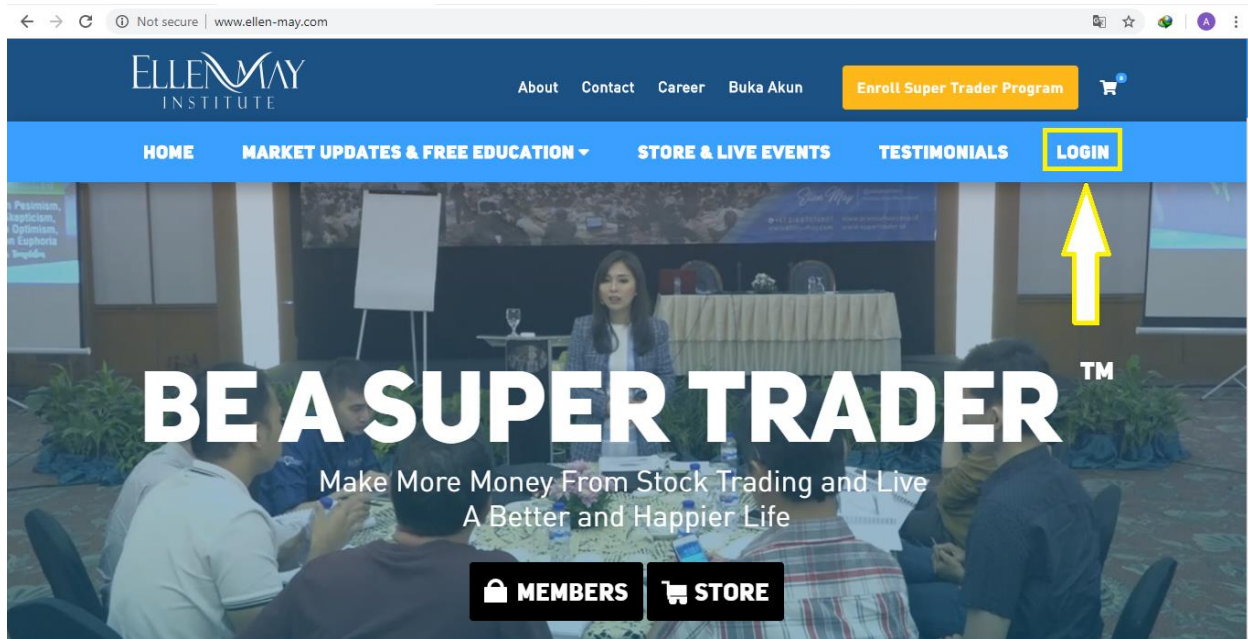
Berikut layanan yang akan Anda dapatkan dari platform Super Trader Signal (Premium Access):

Nama Layanan	Kapan Anda menerima	Di mana Anda bisa dapatkan
Daily Hot List	Setiap hari sebelum jam 8 pagi	Ellen-May.com Email Telegram
Real Time Recommendation	Sepanjang jam bursa	Ellen-May.com Telegram
Stock Snap	1x sehari	Ellen-May.com
Exclusive Monthly Insight [Gold]	Minggu pertama awal bulan	Ellen-May.com Telegram
Exclusive Gathering [Gold]	1 x setiap bulan	TBA
Exclusive Webinar by Coaches [Gold]	1 x Setiap bulan	TBA (Jadwal akan diemail)
Morning Briefing [Gold]	Setiap hari jam 8.15	Ellen-May.com Email Telegram
Recent Position Super Trader Signal. ID [Gold]	Setiap hari	Ellen-May.com Email Telegram

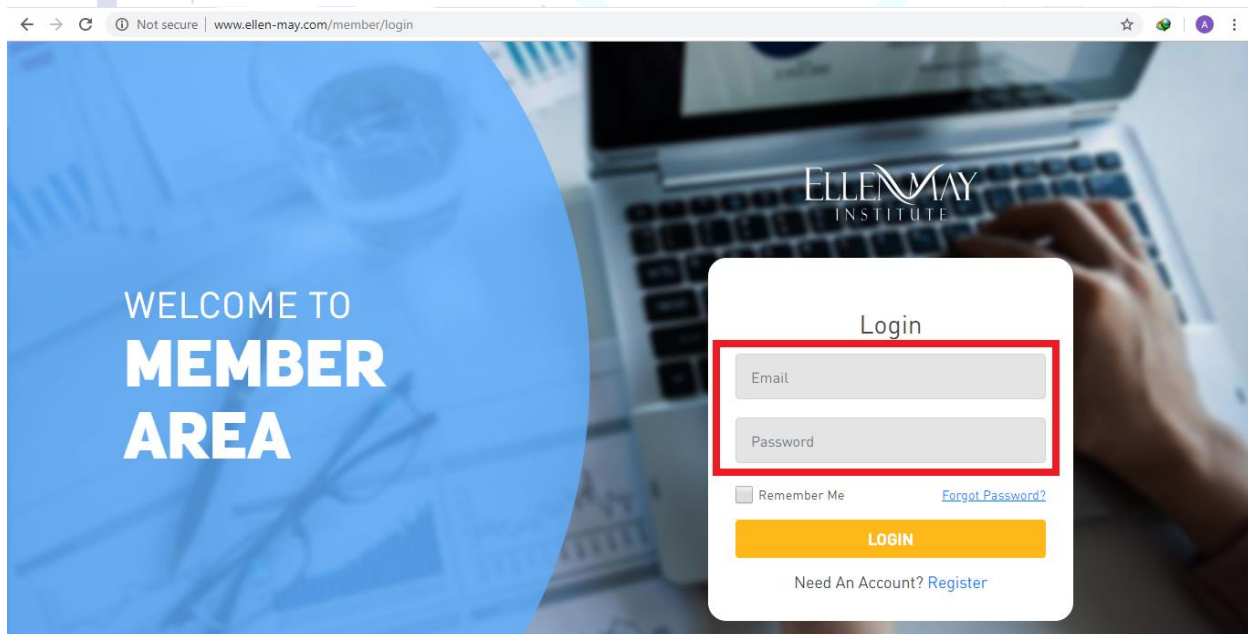
3. Akses Platform Super Trader Signal

Cara akses Platform Super Trader Signal adalah sebagai berikut:

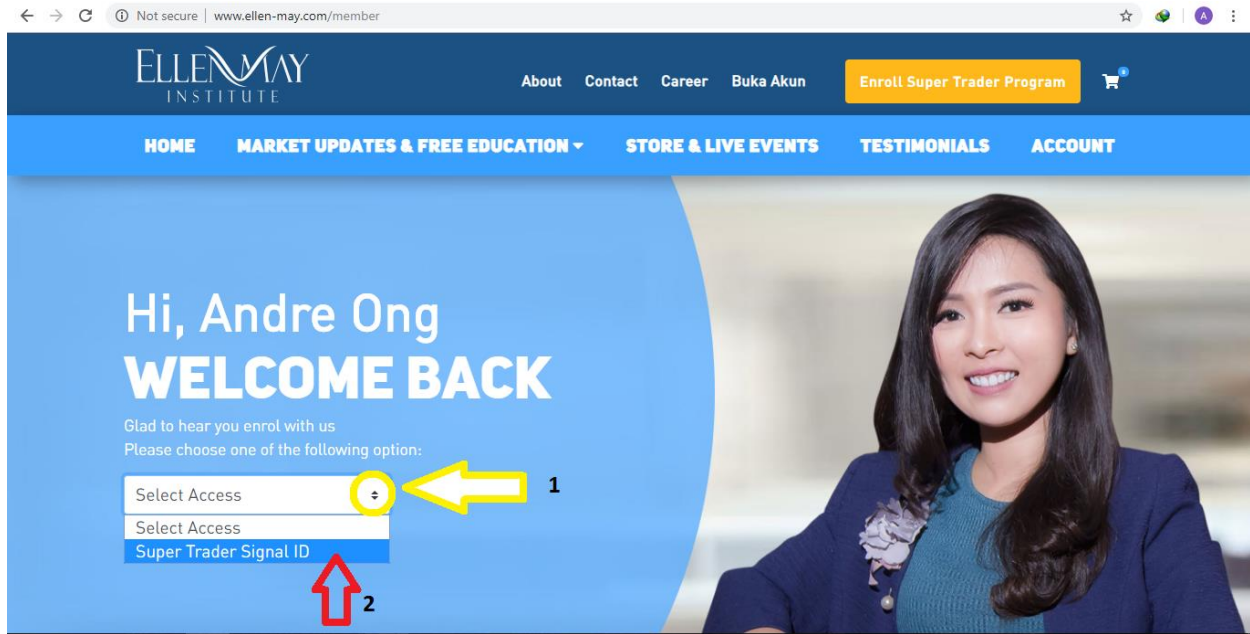
- Buka URL Berikut Ini : www.ellen-may.com
- Klik Login



- Masukkan ID dan Password Anda.



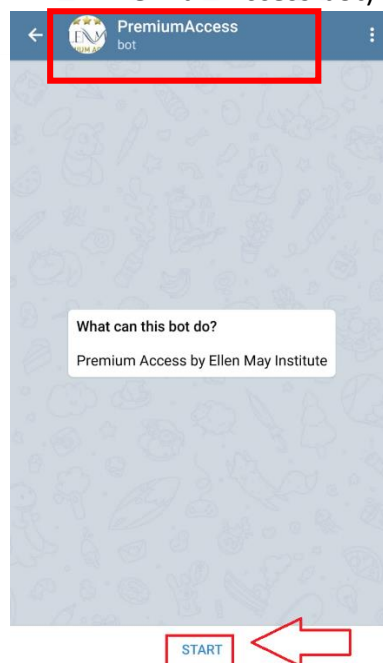
- ID : Email Anda yang terdaftar
- Password : Masukkan Password Anda (Lihat Email Anda)
- Selanjutnya, pilih menu **Super Trader Signal ID**



4. Akses Telegram

Untuk mendapatkan Akses Real Time Recommendation saham secara cepat, ada 2 cara yang dapat dilakukan, yaitu: Telegram dan Fitur Recommendation (Web Platfrom). Cara mengakses Telegram adalah sebagai berikut:

- **Install Aplikasi Telegram pada smartphone Anda**
- Lalu klik Link <https://t.me/EllenMayInstituteBot>, maka akan muncul gambar seperti di bawah ini. (**PASTIKAN NAMA NYA ADALAH PremiumAccess bot**)



- Lalu Klik daftar dan masukkan email seperti gambar di bawah ini:

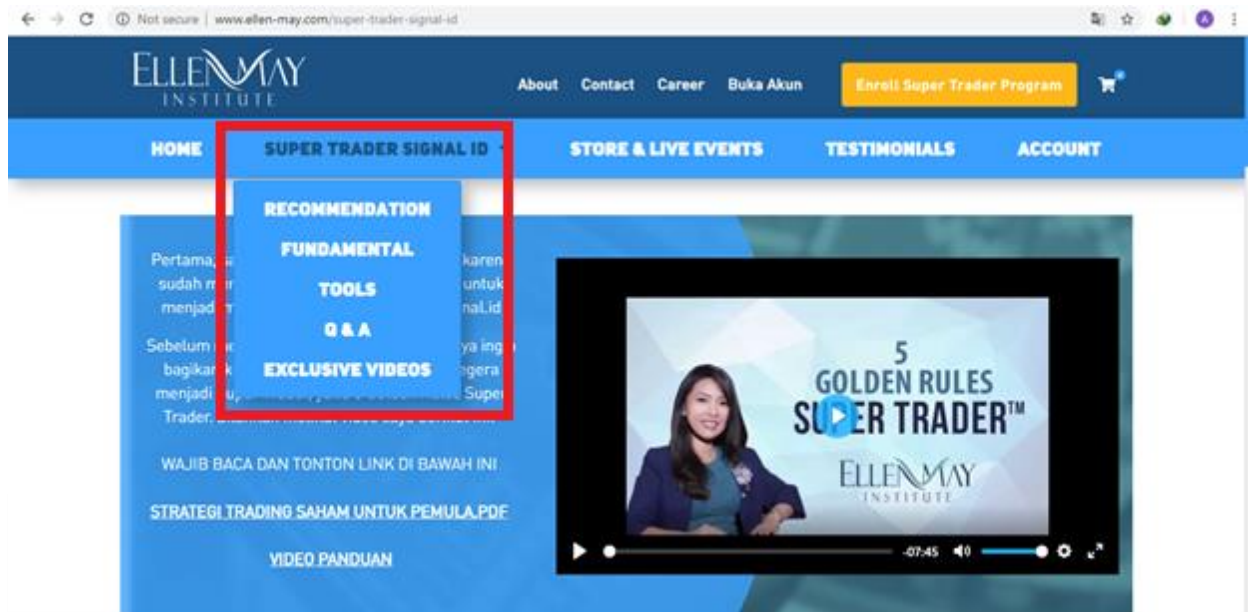


- Jika email anda terdaftar sebagai Member, maka anda akan mendapatkan status sbb:



5. Fitur – fitur Super Trader Signal ID

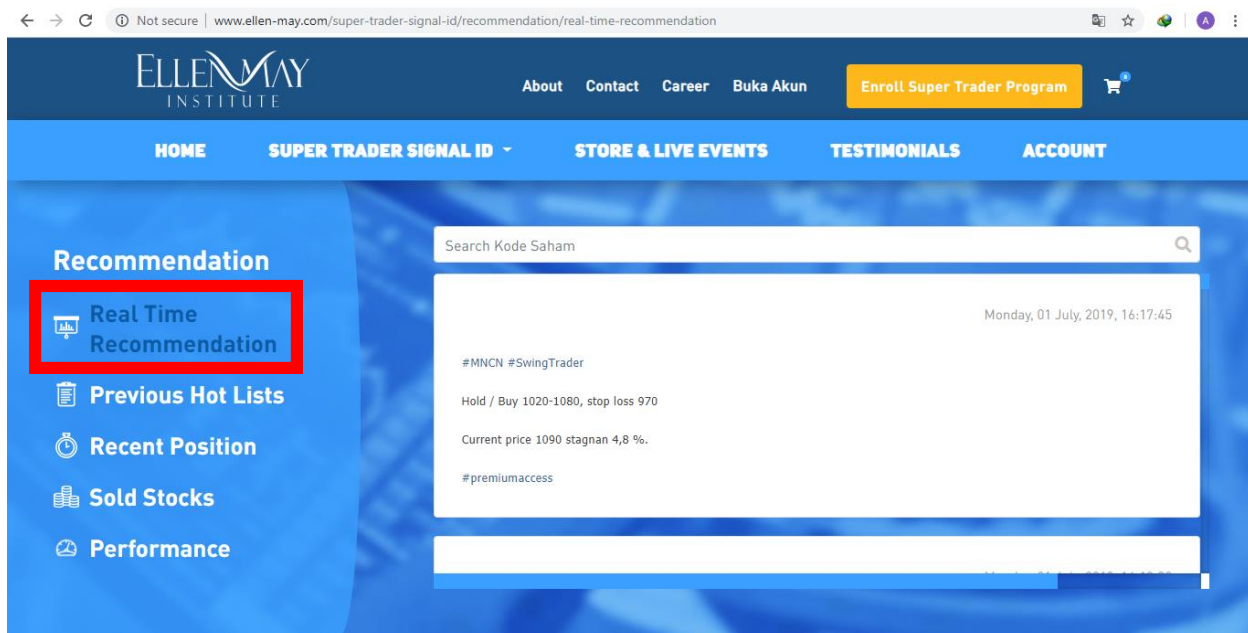
Terdapat beberapa fitur seperti gambar di bawah ini:



5.A. Recommendation

Pada fitur Recommendation terdiri dari 5 sub menu yaitu Real Time Recommendation, Previous Hotlist, Recent Position, Sold Stocks, Performance.

Real Time Recommendation : Media untuk Rekomendasi saham secara real time selama jam Bursa.



Previous Hot List

: Berisi Arah pergerakan saham, Sentimen Global & Nasional serta rekomendasi saham yang di update setiap harinya sebelum pukul 07.30 WIB.

The screenshot shows the Ellen May Institute website. The left sidebar has a 'Recommendation' section with five items: 'Real Time Recommendation', 'Previous Hot Lists' (highlighted with a red box), 'Recent Position', 'Sold Stocks', and 'Performance'. The main content area displays the '[Hot List 2 Juli 2019] Masih Strong Uptrend, Fokus Pada Our Existing Stocks'. Below the title, there is a paragraph of text and a 'Global:' section with market updates. At the bottom of the main content area, there is a link to '[Hot List 1 Juli 2019]'.

Recent position

: Tabel saham yang telah direkomendasikan dan statusnya masih di Hold atau Buy

The screenshot shows the Ellen May Institute website. The left sidebar has a 'Recommendation' section with five items: 'Real Time Recommendation', 'Previous Hot Lists', 'Recent Position' (highlighted with a red box), 'Sold Stocks', and 'Performance'. The main content area displays the 'Recent Position' table.

Category	Buy Date	Resistance	Saham	Range Buy	Stop Loss	% Gain/Loss	Key Action	Chart
SwingTrader	2019-05-24	44600	UNVR	43100 to 43700	41200	3.72% to 5.16%	HOLD	
SuperTrader	2019-05-29	-	CLEO	344 to 360	330	5% to 9.88%	HOLD	
SwingTrader	2019-05-29	-	MNCN	1020 to 1080	970	0.93% to 6.86%	HOLD/BUY	
SwingTrader	2019-06-11	830	ANTM	750 to 805	755	2.48% to 10%	HOLD	
SwingTrader	2019-06-11	1475	ERAA	1305 to 1330	1650	58.65% to 61.69%	BUY	

Sold Stocks

: Daftar saham yang terjual, lengkap dengan %Profit dan %Loss untuk setiap saham yang telah direkomendasikan

The screenshot shows the Ellen May Institute website interface. The top navigation bar includes links for About, Contact, Career, Buka Akun, and an Enroll Super Trader Program button. The main navigation bar has links for HOME, SUPER TRADER SIGNAL ID, STORE & LIVE EVENTS, TESTIMONIALS, and ACCOUNT. On the left sidebar, under the 'Recommendation' section, the 'Sold Stocks' option is highlighted with a red box. The main content area displays a 'Sold Stocks' table for July 2019. The table has columns for Category, Buy Date, Sell Date, Saham, Range Buy, Sell, % Gain/Loss, and Chart. A single row is visible for 'SuperTrader' with a buy date of 2019-06-27, a sell date of 2019-07-01, and a % Gain/Loss of -5.36% to -3.2%.

Category	Buy Date	Sell Date	Saham	Range Buy	Sell	% Gain/Loss	Chart
SuperTrader	2019-06-27	2019-07-01	SPTD	1095 - 1120	1060	-5.36% to -3.2%	-

Performance

: Performa rekomendasi yang direkap setiap bulannya berdasarkan sold stocks

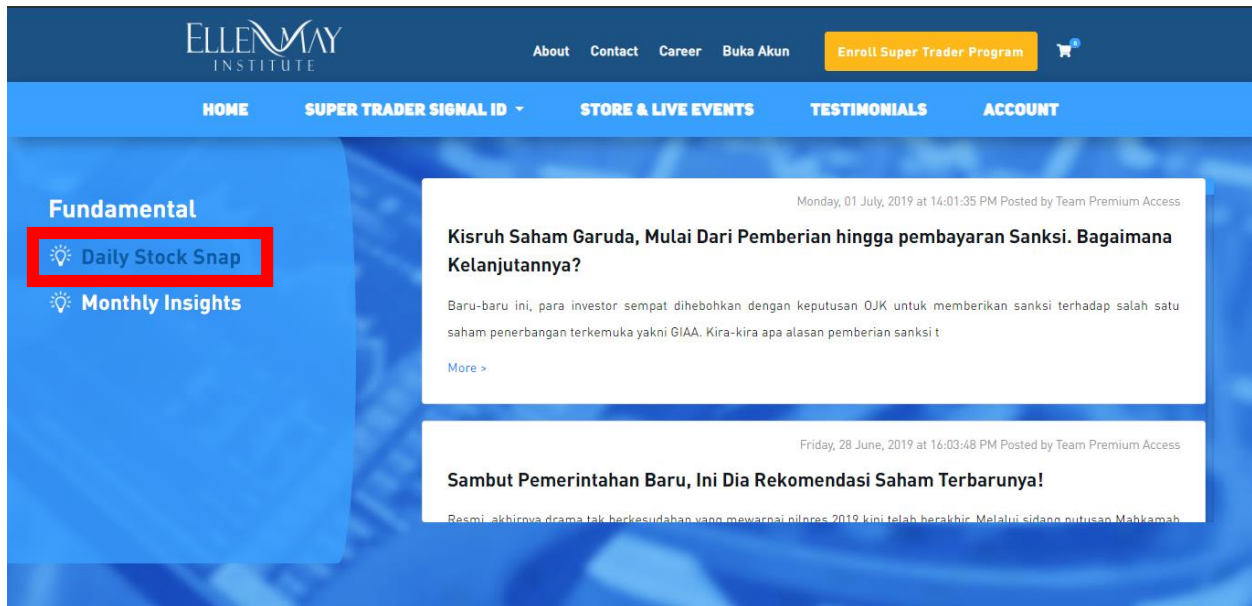
The screenshot shows the Ellen May Institute website interface. The top navigation bar and main navigation bar are identical to the previous screenshot. On the left sidebar, under the 'Recommendation' section, the 'Performance' option is highlighted with a red box. The main content area displays three performance summary cards for March 2019, April 2019, and May 2019. Each card shows Cumulative %Gain, Cumulative %Loss, and AWLR. A 'VIEW' button is present at the bottom of each card. The year 2018 is indicated at the bottom of the section.

Month	Cumulative %Gain	Cumulative %Loss	AWLR
March 2019	40.16	25.54	2.36
April 2019	105.04	25.76	4.08
May 2019	175.67	70.74	2.48

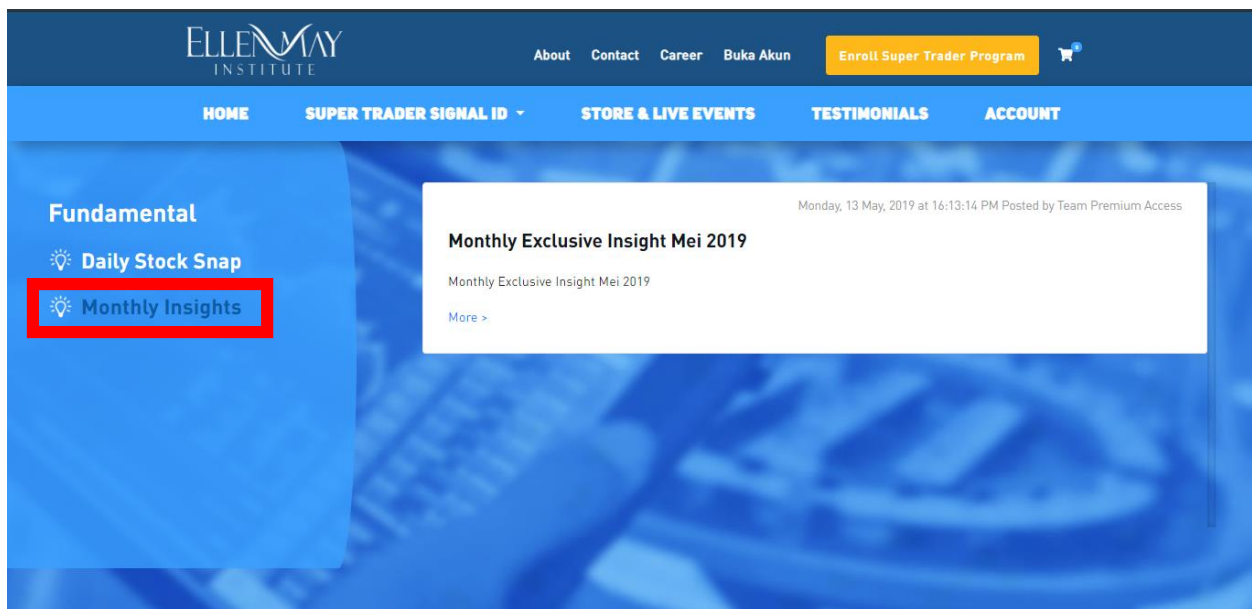
5.B. Fundamental

Fitur Fundamental bertujuan untuk memberikan berita atau pandangan sentimen yang akan datang. Terdiri dari 2 sub menu yaitu Daily Stock Snap, Monthly Exclusive Insight.

Daily stock snap : Berita harian yang berhubungan dengan saham – saham yang ada



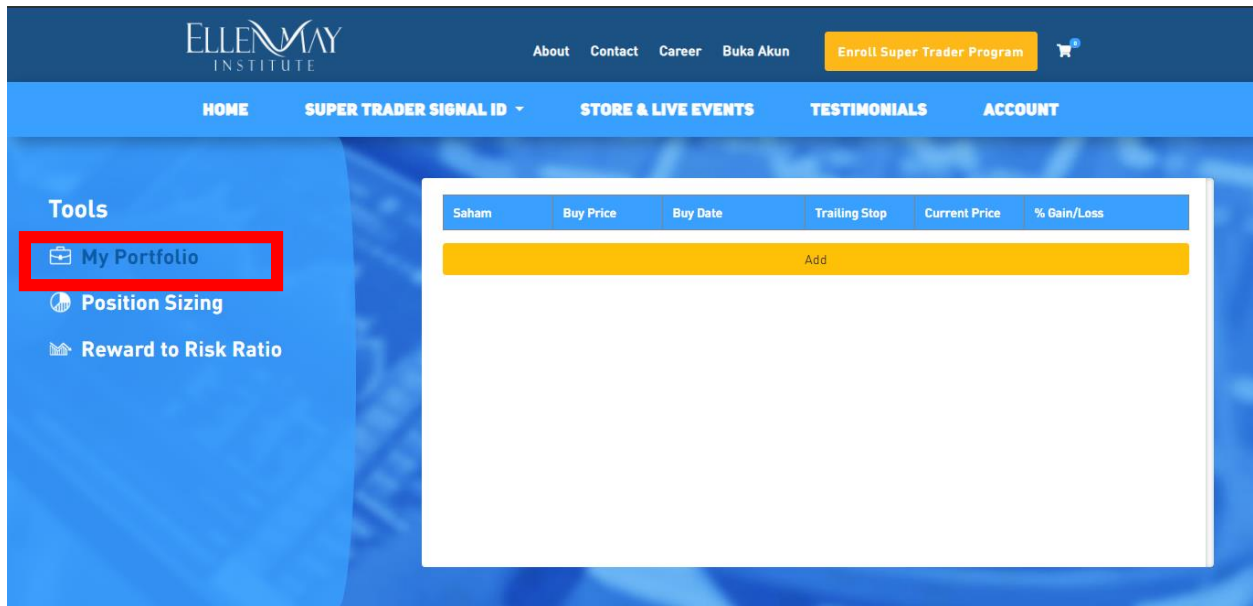
Monthly Exclusive insight : Fitur yang memberikan pandangan pergerakan IHSG serta sentimen yang perlu diperhatikan 1 bulan ke depan.



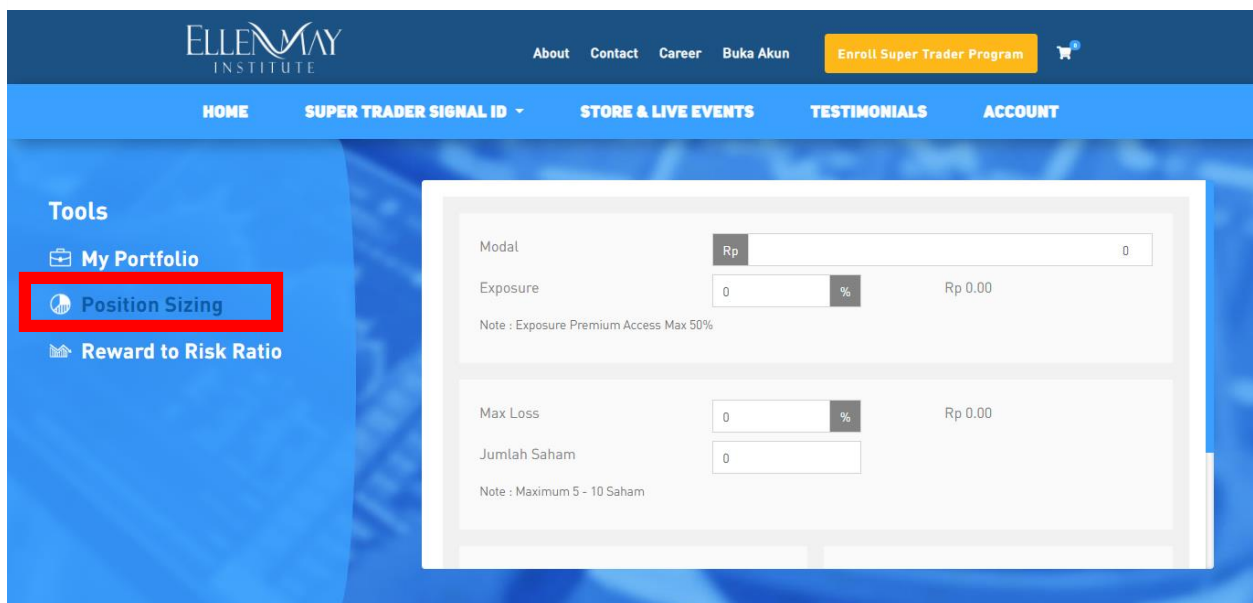
5.C. Tools

Pada fitur ini, memiliki 3 sub menu: My portfolio, Position sizing, Reward to Risk Ratio

My portfolio : Fitur untuk mencatatkan saham – saham yang sudah Anda beli, dengan **Next Upgrade** fitur akan ada alarm yang mengingatkan Bapak Ibu member jika saham – saham yang dibeli mengenai Cut loss



Position sizing : Calculator untuk menghitung jumlah nominal/trade berdasarkan Modal dan Exposure yang di input. Hal ini membantu money management menjadi lebih baik.



Reward to Risk Ratio : Serupa dengan Position Sizing, fitur ini membantu Anda dalam menghitung resiko serta potensi profit pada suatu saham.

The screenshot shows the Ellen May Institute website with a blue header and navigation bar. The 'Tools' section on the left has a red box around the 'Reward to Risk Ratio' link. The main content area displays a form for calculating the Reward to Risk Ratio. The form includes input fields for 'Saham', 'Nominal', 'Buy', 'Stop Loss', 'Resisten', and 'Lot'. The 'Nominal' field is set to 'Rp 0'. The 'Buy' field is set to '0'. The 'Stop Loss' field is set to '0'. The 'Resisten' field is set to '0'. The 'Lot' field is set to '0'. The 'Loss' field is set to '0.00%'. The 'Gain' field is set to '0.00%'. The 'Risk' field is set to 'Rp 0.00'. Below the form, there is a note: '(Bandingkan dengan Portofolio Sizing) Jika terlalu besar, turunkan porsi beli ke Half atau Quarter'.

Saham	<input type="text"/>			
Nominal	<input type="text" value="Rp 0"/>			
Buy	<input type="text" value="0"/>			
Stop Loss	<input type="text" value="0"/>	Loss		0.00%
Resisten	<input type="text" value="0"/>	Gain		0.00%
Lot	<input type="text" value="0"/>	Risk		Rp 0.00

(Bandingkan dengan Portofolio Sizing) Jika terlalu besar, turunkan porsi beli ke Half atau Quarter

5.D. Q & A

Fungsi yang bertujuan untuk edukasi Bapak dan Ibu sekalian, sehingga Anda dapat bertanya mengenai saham – saham yang Anda punya atau yang ingin dibeli.

The screenshot shows the Ellen May Institute website with a blue header and navigation bar. The 'Q & A' section on the left has a red box around the 'Latest Q & A' link. The main content area displays a search bar for questions and a list of questions. The first question is 'INKP bagaimana Coach?'. The question text is 'Dear Coach, Mohon Bantuannya untuk menganalisa INKP, Thank you'. The question is dated '2019-07-02 11:18:44'. There is a 'More' link below the question text. A red box highlights the 'Ask Question' button in the top right corner of the Q & A section.

Search for Questions ...

INKP bagaimana Coach?

Dear Coach, Mohon Bantuannya untuk menganalisa INKP, Thank you

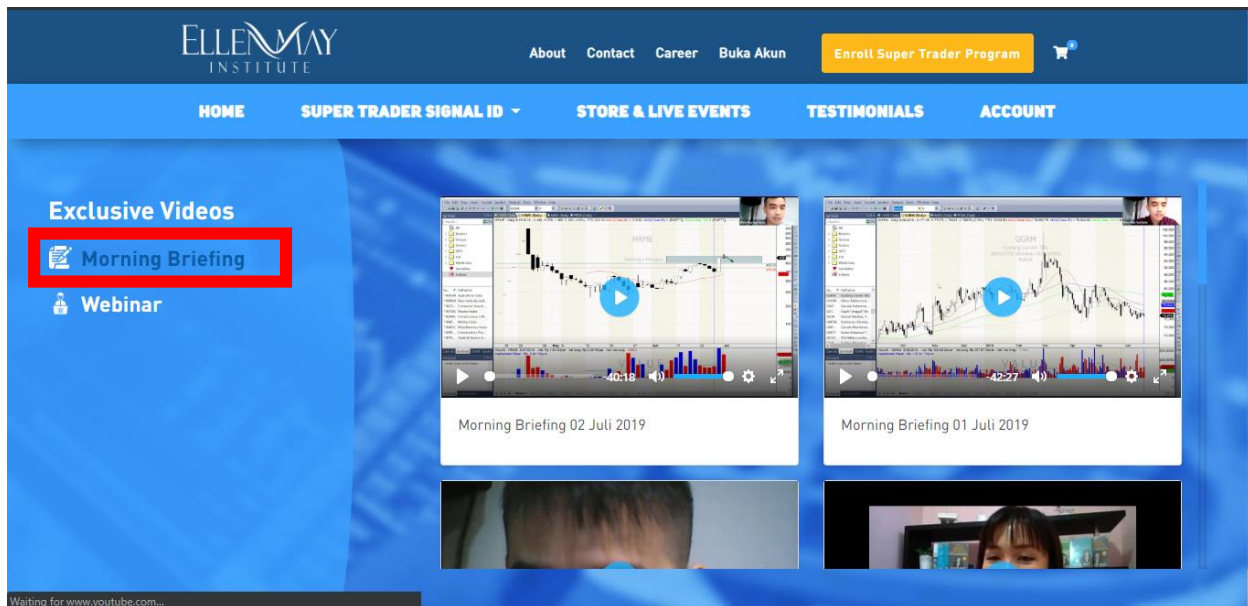
[More](#)

2019-07-02 11:18:44

5.E. Exclusive videos

Berisi rekaman Video edukasi yang dibuat untuk Bapak dan Ibu, sehingga Anda tidak tertinggal informasi terbaru mengenai edukasi dan saham. Terdiri dari 2 sub menu, Morning Briefing dan Webinar

Morning briefing : Siaran ulang untuk webinar setiap pagi, berisi saham – saham apa saja yang dapat dibeli dan patut diperhatikan



Webinar : Video edukasi yang dibuat 1 kali setiap bulannya

