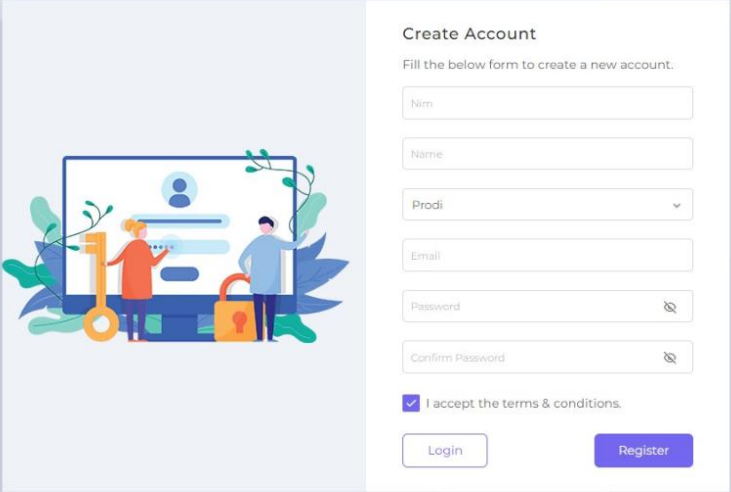


# ALUR PETUNJUK PENGGUNAAN SKKM

## STEP BY STEP

### A. MEMBUAT AKUN PADA APLIKASI SKKM(REGISTER)

TAMPILAN DIBAWAH INI ADALAH TAMPILAN FORM REGISTER.

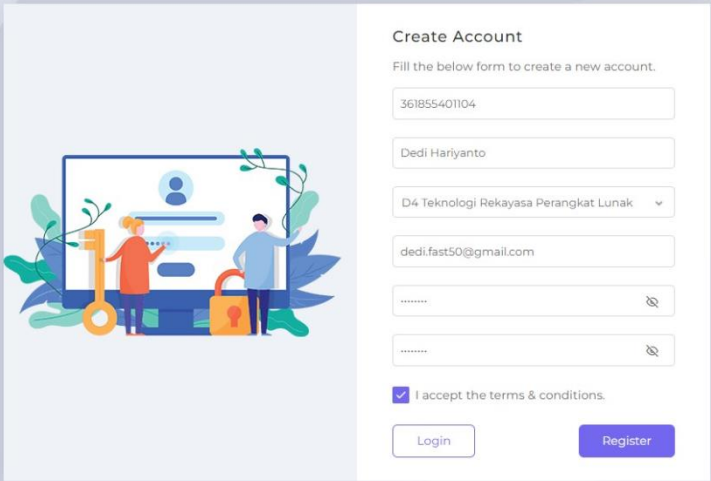


The screenshot shows a 'Create Account' form with the following fields: NIM, Name, Prodi (dropdown), Email, Password, and Confirm Password. There is a checkbox for 'I accept the terms & conditions.' and two buttons: 'Login' and 'Register'.

KETERANGAN :

1. Mengakses aplikasi SKKM POLIWANGI.
2. Klik tombol **“Register”** pada tampilan utama aplikasi SKKM POLIWANGI untuk membuat akun.
3. Mengisi **form register**.
4. Klik tombol **“register”**. Kemudian akan diarahkan ke halaman dashboard jika berhasil melakukan register.

CONTOH PENGISIAN FORM REGISTER YANG BENAR DI BAWAH INI.



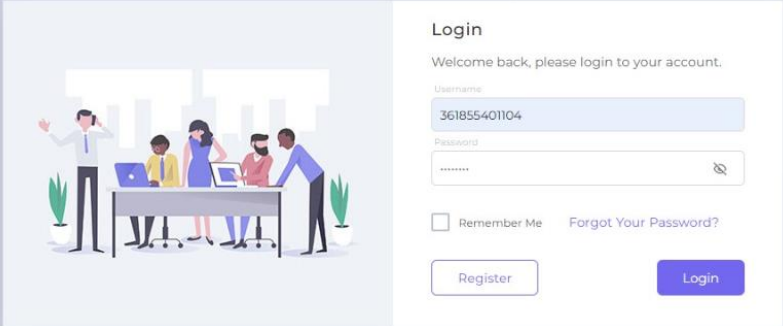
The screenshot shows the 'Create Account' form with the following example data filled in: NIM (361855401104), Name (Dedi Hariyanto), Prodi (D4 Teknologi Rekayasa Perangkat Lunak), Email (dedi.fast50@gmail.com), Password (\*\*\*\*\*), and Confirm Password (\*\*\*\*\*). The checkbox for 'I accept the terms & conditions.' is checked, and the 'Register' button is highlighted.

### TAMBAHAN :

Untuk halaman login terdapat 2 kolom yaitu :

1. **Username** : Masukan **NIM** anda.
2. **Password** : Masukan **Password Sesuai** pada saat anda melakukan register.

CONTOH PENGISIAN FORM LOGIN YANG BENAR DI BAWAH INI.



The illustration shows a login interface. On the left, a group of five diverse professionals (three men and two women) are gathered around a table, looking at laptops and documents, suggesting a collaborative work environment. On the right, a clean, modern login form is displayed. The form has a title 'Login' and a welcome message 'Welcome back, please login to your account.' Below this, there are two input fields: 'Username' and 'Password'. The 'Username' field contains the text '361855401104'. The 'Password' field is masked with dots and has a small eye icon to toggle visibility. Below the password field, there is a checkbox labeled 'Remember Me' and a link 'Forgot Your Password?'. At the bottom of the form, there are two buttons: 'Register' and 'Login'.

**Login**

Welcome back, please login to your account.

Username

361855401104

Password

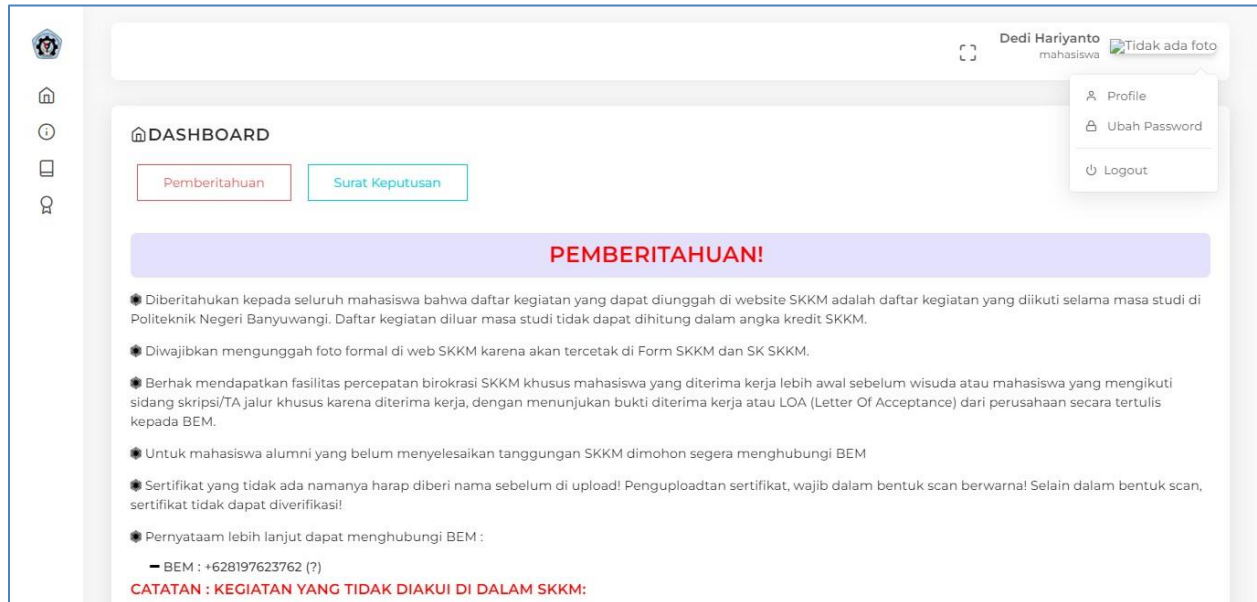
.....

☐ Remember Me   [Forgot Your Password?](#)

[Register](#)   [Login](#)

## B. MENGUNGGAH FOTO PROFIL

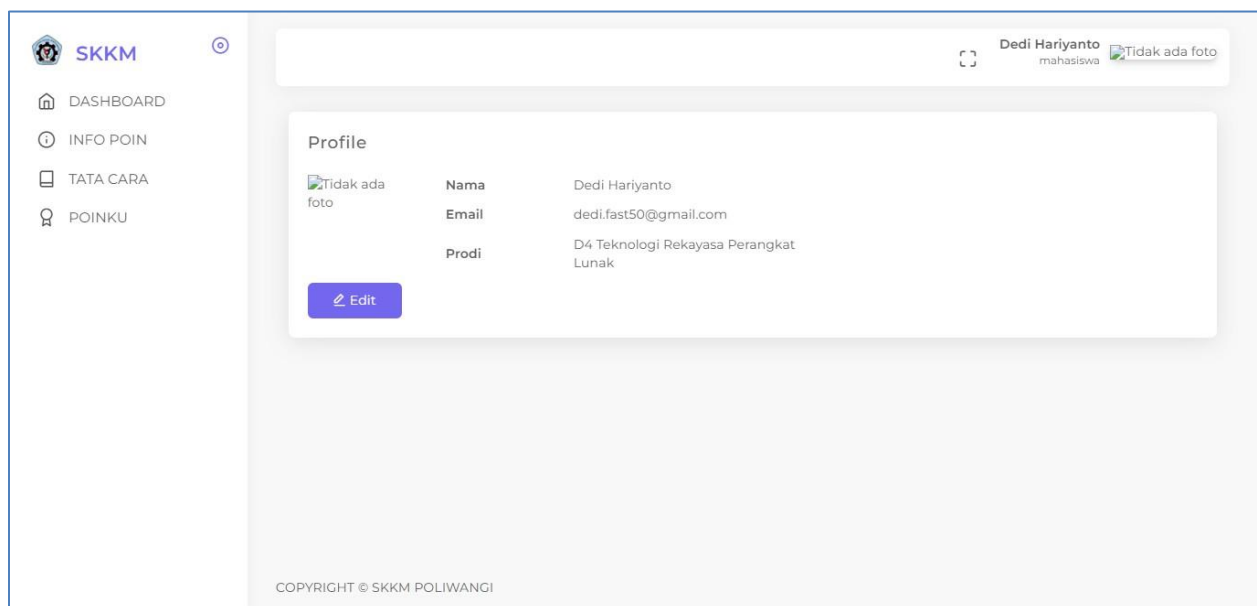
TAMPILAN DIBAWAH INI ADALAH TAMPILAN HALAMAN *DASHBOARD* MAHASISWA



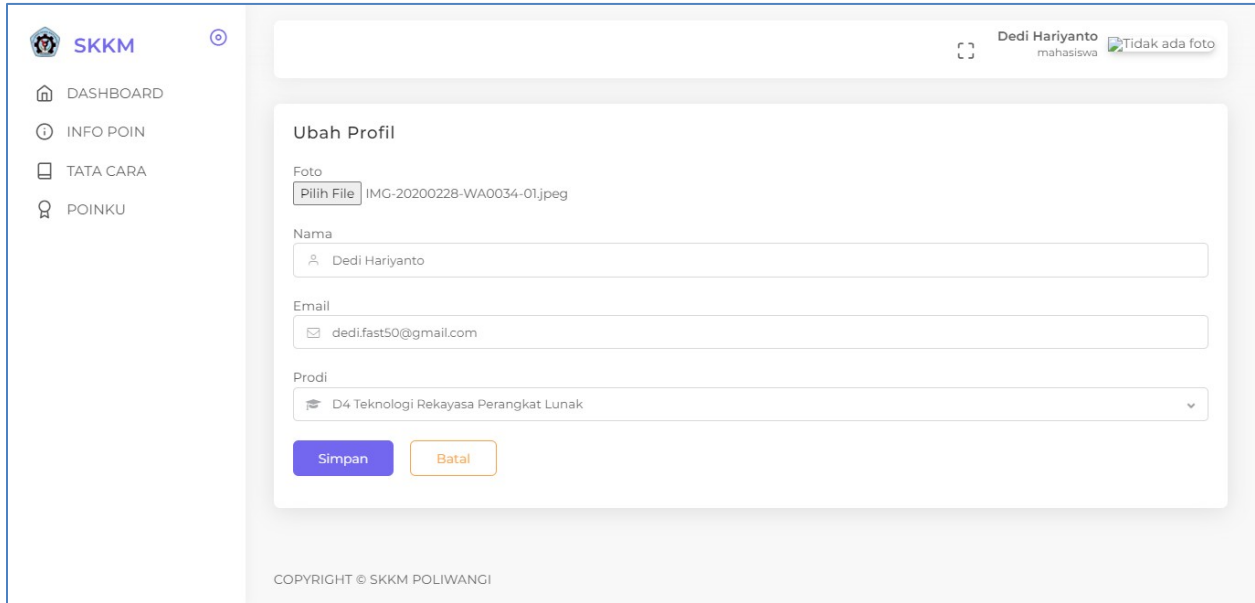
KETERANGAN :

1. Pada halaman *Dashboard* klik **“Tidak ada foto”** pada pojok kanan atas.
2. Kemudian klik menu **“Profile”**
3. Selanjutnya klik tombol **“Edit”** pada tampilan profil.
4. Klik **“pilih file”** (pilih foto formal anda).
5. Klik tombol **“Simpan”**.

TAMPILAN DIBAWAH INI ADALAH TAMPILAN HALAMAN PROFIL.



CONTOH TAMPILAN DIBAWAH INI PENGISIAN MENGUNGGAH FOTO PROFIL YANG BENAR.



**SKKM**

DASHBOARD  
INFO POIN  
TATA CARA  
POINKU

Dedi Hariyanto mahasiswa Tidak ada foto

### Ubah Profil

Foto  
Pilih File IMG-20200228-WA0034-01.jpeg

Nama  
Dedi Hariyanto

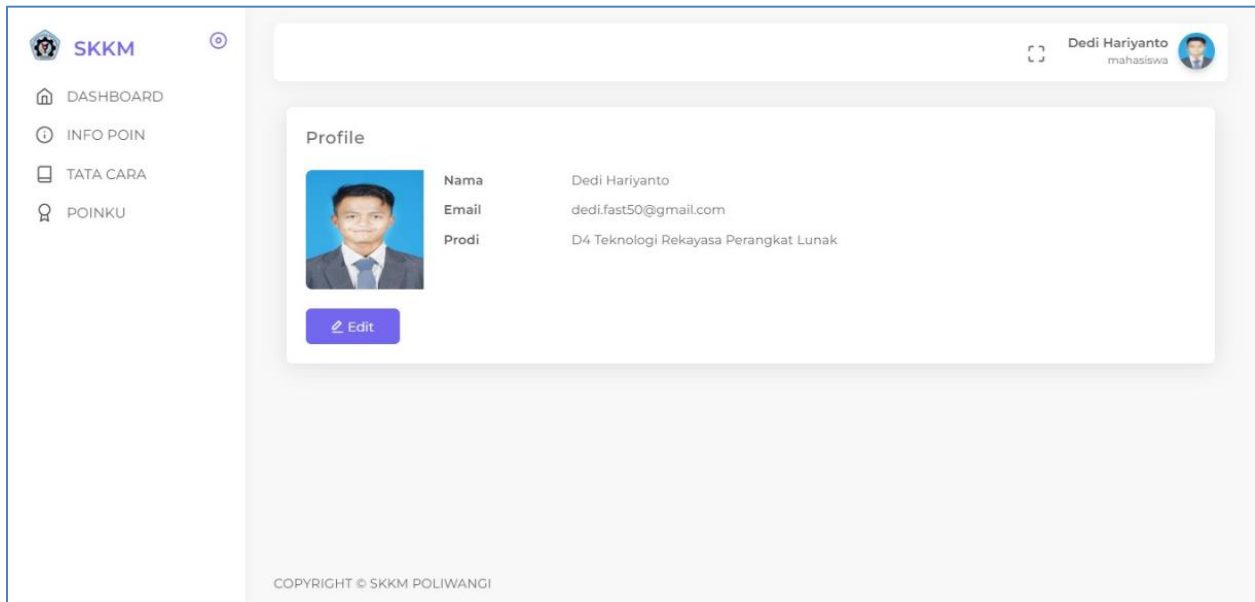
Email  
dedi.fast50@gmail.com

Prodi  
D4 Teknologi Rekayasa Perangkat Lunak

Simpan Batal

COPYRIGHT © SKKM POLIWANGI

CONTOH TAMPILAN DIBAWAH INI BERHASIL MENGUNGGAH FOTO PROFIL.




**SKKM**

DASHBOARD  
INFO POIN  
TATA CARA  
POINKU

Dedi Hariyanto mahasiswa

### Profile



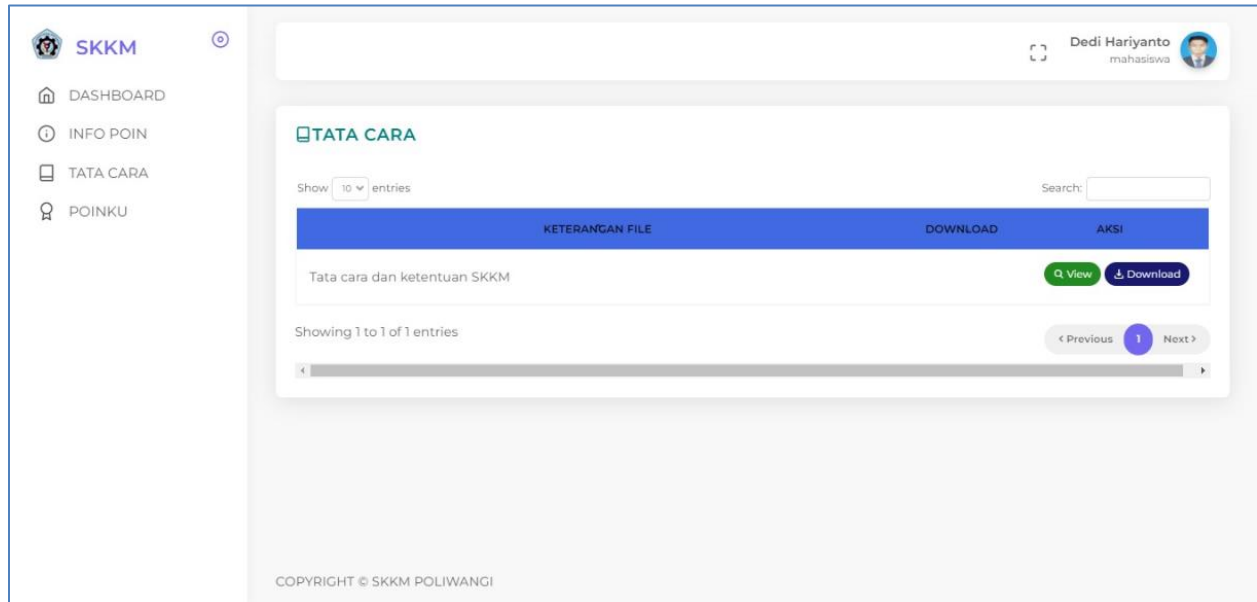
Nama Dedi Hariyanto  
Email dedi.fast50@gmail.com  
Prodi D4 Teknologi Rekayasa Perangkat Lunak

Edit

COPYRIGHT © SKKM POLIWANGI

### C. MENDOWNLOAD FILE TATA CARA SKKM

DIBAWAH INI ADALAH TAMPILAN MENGUNDUH FILE TATA CARA SKKM.



KETERANGAN:

1. Memilih menu **“Tata Cara”** pada toolbar kiri.
2. Klik tombol **“view”** jika ingin melihat file secara langsung melalui aplikasi SKKM.
3. Klik tombol **“download”** jika ingin mengunduh file Tata Cara SKKM.

## D. ISI FORM “FORM NEW POINKU”

TAMPILAN DI BAWAH INI ADALAH TAMPILAN HALAMAN POINKU

SKKM

DASHBOARD  
INFO POIN  
TATA CARA  
POINKU

Dedi Hariyanto  
mahasiswa

POINKU

+ Add New Cetak Form

Berikut ini adalah tabel poin milik anda. Untuk menambahkan data poin baru klik tombol **Add New**. Untuk menampilkan data poin klik tombol pada kolom **AKSI**. Dan untuk mencetak data poin ini klik tombol **Cetak Form**. Proses verifikasi dan validasi data poin meliputi tahap 1. Verifikasi dan validasi oleh BEM.

Show 10 entries Search:

NAMA KEGIATAN	NO SERTIFIKAT/SK/ST	KODE POIN	TINGKAT	JABATAN/PRESTASI	AK	AKSI
No data available in table						

TOTAL ANGKA KREDIT POIN = 0 0 0

Showing 0 to 0 of 0 entries < Previous Next >

**KETERANGAN**

- Indikator ini menyatakan jumlah angka kredit poin yang sudah divalidasi
- Indikator ini menyatakan jumlah angka kredit poin yang belum divalidasi
- Indikator ini menyatakan jumlah angka kredit poin minimal yang belum dicapai


Klik ▾ pada kanan atas untuk menyembunyikan keterangan

COPYRIGHT © SKKM POLIWANGI

### KETERANGAN :

1. Sudah melakukan *Register*(sudah mempunyai akun) pada aplikasi SKKM POLIWANGI.
2. *Login* pada aplikasi SKKM POLIWANGI.
3. Pilih menu “**Poinku**” pada toolbar kiri.
4. Klik “**Add New**”.
5. Isi seluruh kolom yang telah disediakan pada *form new* poinku.
6. Unggah scan berwarna sertifikat sesuai data yang di *input*.
7. Klik “**save**”.

TAMPILAN DIBAWAH INI ADALAH TAMPILAN NEW FORM POINKU.

 SKKM

DASHBOARD

INFO POIN

TATA CARA

POINKU

Dedi Hariyanto  
mahasiswa

Tidak ada foto

FORM NEW POINKU

Isilah form dibawah ini dengan baik dan benar. Semua data yang anda inputkan pada form ini haruslah asli dan bukan rekayasa serta benar-benar dapat dipertanggungjawabkan. Data yang diinputkan harus sesuai dengan isi bukti dokumen yang diupload.

Nama Kegiatan(BHS.INDONESIA)

Inputkan Nama Kegiatan Dalam Bahasa Indonesia

Nama Kegiatan(BHS.INGGRIS)

Inputkan Nama Kegiatan Dalam Bahasa Inggris

No Sertifikat/SK/ST

Inputkan Nommor Sertifikat Atau SK Atau ST

Kategori Kegiatan

Pilih Kategori Kegiatan

Jenis/Tingkat/Organisasi Kegiatan

Pilih Kategori Dahulu

Jabatan/Prestasi Kegiatan

Pilih Jabatan / Prestasi Kegiatan Dahulu

Dasar Penilaian

☐ SERTIFIKAT ☐ SK ☐ ST ☐ KARTU ANGGOTA ☐ PIAGAM

Unggah File Dokumen


Pilih File Tidak ada file yang dipilih

Save

Batal

COPYRIGHT © SKKM POLIWANGI

**CONTOH DIBAWAH INI TAMPILAN PENGISIAN FORM NEW POINKU YANG BENAR.**

 SKKM

DASHBOARD

INFO POIN

TATA CARA

POINKU

Dedi Hariyanto  
mahasiswa

FORM NEW POINKU

Isilah form dibawah ini dengan baik dan benar. Semua data yang anda inputkan pada form ini haruslah asli dan bukan rekayasa serta benar-benar dapat dipertanggungjawabkan. Data yang diinputkan harus sesuai dengan isi bukti dokumen yang diupload.

Nama Kegiatan(BHS.INDONESIA)

Pertandingan futsal persahabatan dengan prodi agribisnis

Nama Kegiatan(BHS.INGGRIS)

Friendly futsal match with agribusiness study program

No Sertifikat/SK/ST

723/23/4842

Kategori Kegiatan

PERTANDINGAN PERSAHABATAN ANTAR KAMPUS/JURUSAN DENGAN PIHAK LAIN/INDUSTRI

Jenis/Tingkat/Organisasi Kegiatan

INTERNAL POLIWANGI

Jabatan/Prestasi Kegiatan


Pemain

Dasar Penilaian

☐ SERTIFIKAT ☒ SK ☐ ST ☐ KARTU ANGGOTA ☐ PIAGAM

Unggah File Dokumen

Pilih File Piagam Penghargaan Keren.jpg




Save

Batal

COPYRIGHT © SKKM POLIWANGI



CONTOH TAMPILAN DIBAWAH INI BERHASIL MENGISI FORM “FORM NEW POINKU”.

 SKKM


DASHBOARD

INFO POIN

TATA CARA

POINKU

Dedi Hariyanto  
mahasiswa



POINKU

+ Add New

Cetak Form

Berikut ini adalah tabel poin milik anda. Untuk menambahkan data poin baru klik tombol Add New. Untuk menampilkan data poin klik tombol pada kolom AKSI. Dan untuk mencetak data poin ini klik tombol Cetak Form. Proses verifikasi dan validasi data poin meliputi tahap 1. Verifikasi dan validasi oleh BEM.

Show 10 entries

Search:

NAMA KEGIATAN	NO SERTIFIKAT/SK/ST	KODE POIN	TINGKAT	JABATAN/PRESTASI	AK	AKSI
Pertandingan futsal persahabatan dengan prodi agribisnis	723/23/4842	43A	INTERNAL POLIWANGI	Pemain	0.5	

TOTAL ANGKA KREDIT POIN =

0

0.5

14

Showing 1 to 1 of 1 entries

< Previous

1

Next >

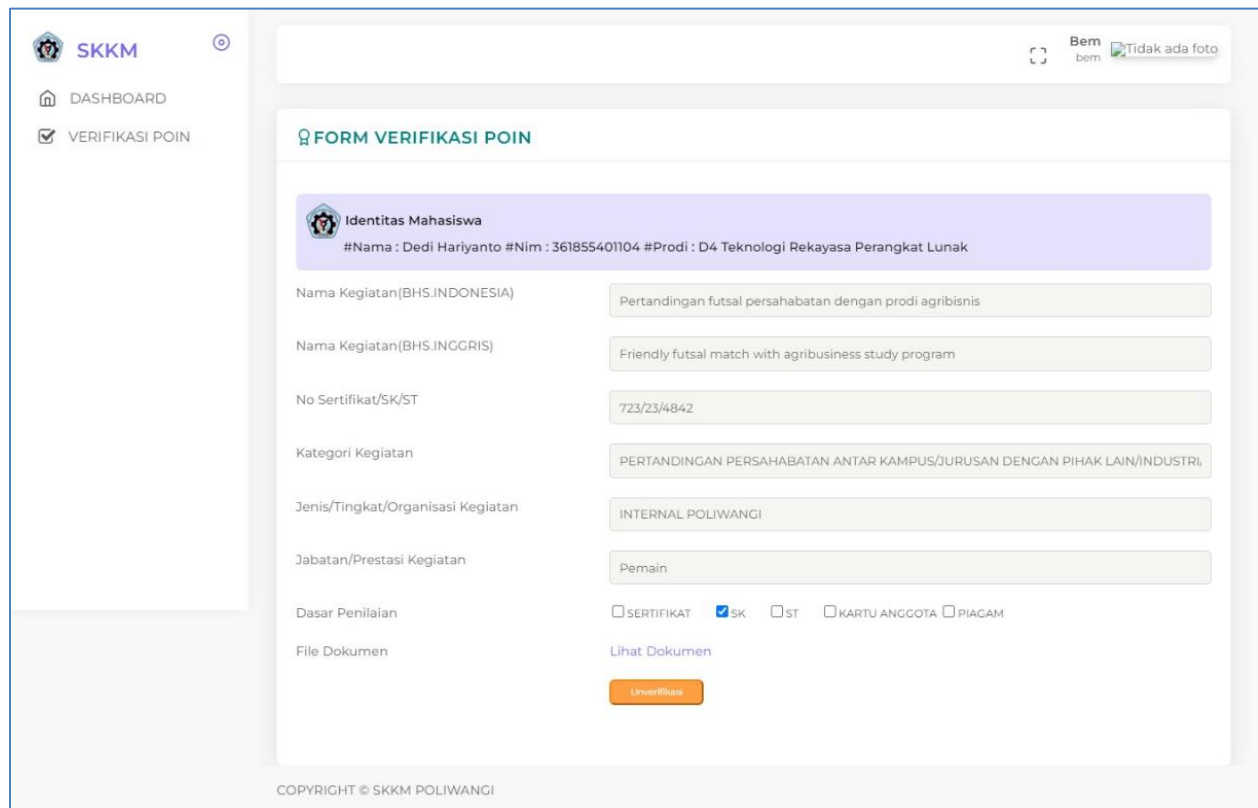
KETERANGAN

COPYRIGHT © SKKM POLIWANGI

## E. VERIFIKASI ONLINE OLEH BEM PADA APLIKASI SKKM POLIWANGI

Setelah mengunggah seluruh sertifikat sampai jumlah poin terpenuhi, maka dilanjutkan dengan verifikasi online oleh BEM. Bertujuan untuk kesesuaian isi *form* dengan sertifikat yang di *upload* dan cek sertifikat yang di *upload* sudah berwarna atau tidak.

Berikut tampilan di akun BEM.



The screenshot displays the SKKM POLIWANGI application interface. On the left is a sidebar with the SKKM logo and navigation links for 'DASHBOARD' and 'VERIFIKASI POIN'. The main content area is titled 'FORM VERIFIKASI POIN'. At the top right of the main area, there is a status bar showing 'Bem bem' and a photo upload button labeled 'Tidak ada foto'. Below the title, a purple box contains the student's identity information: 'Identitas Mahasiswa' with fields for '#Nama : Dedi Hariyanto', '#Nim : 361855401104', and '#Prodi : D4 Teknologi Rekayasa Perangkat Lunak'. The form consists of several input fields for activity details: 'Nama Kegiatan(BHS.INDONESIA)' with the value 'Pertandingan futsal persahabatan dengan prodi agribisnis', 'Nama Kegiatan(BHS.INGGRIS)' with 'Friendly futsal match with agribusiness study program', 'No Sertifikat/SK/ST' with '723/23/4842', 'Kategori Kegiatan' with 'PERTANDINGAN PERSAHABATAN ANTAR KAMPUS/JURUSAN DENGAN PIHAK LAIN/INDUSTRI', 'Jenis/Tingkat/Organisasi Kegiatan' with 'INTERNAL POLIWANGI', and 'Jabatan/Prestasi Kegiatan' with 'Pemain'. Below these fields, there are checkboxes for 'Dasar Penilaian' (Evaluation Basis): 'SERTIFIKAT', 'SK' (which is checked), 'ST', 'KARTU ANGGOTA', and 'PIAGAM'. A 'File Dokumen' section includes a 'Lihat Dokumen' link and an 'Unverifikasi' button. The footer of the application states 'COPYRIGHT © SKKM POLIWANGI'.

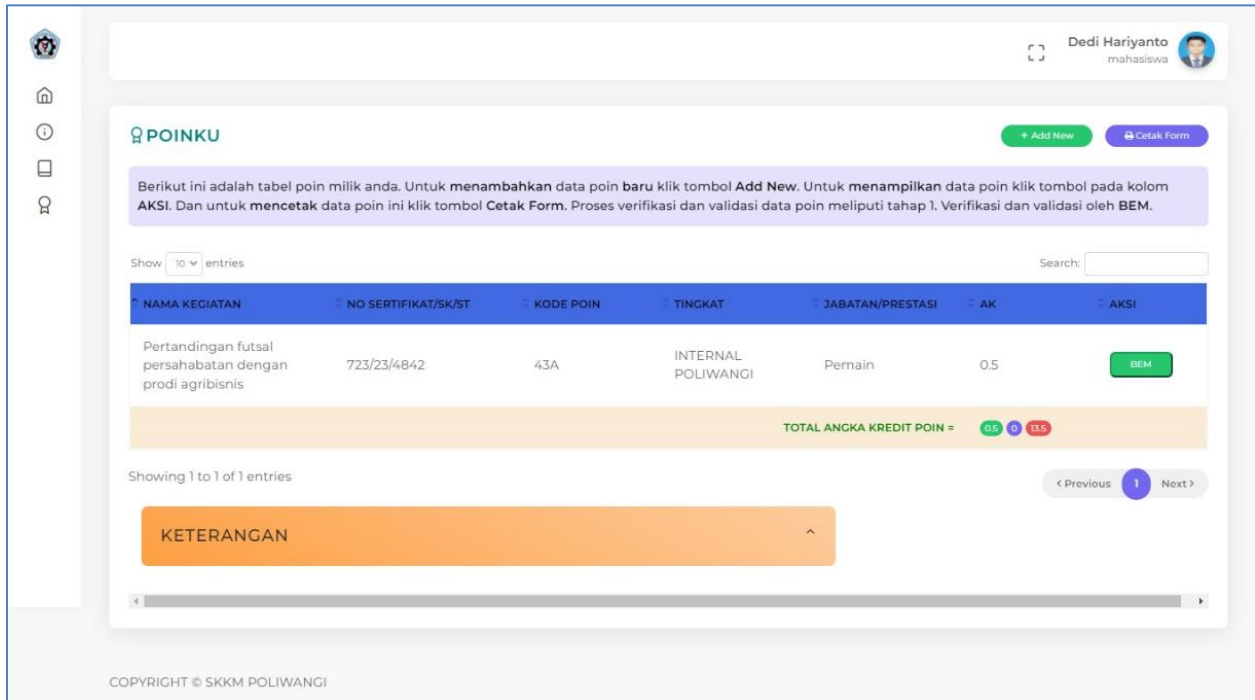
Field	Value
Nama Kegiatan(BHS.INDONESIA)	Pertandingan futsal persahabatan dengan prodi agribisnis
Nama Kegiatan(BHS.INGGRIS)	Friendly futsal match with agribusiness study program
No Sertifikat/SK/ST	723/23/4842
Kategori Kegiatan	PERTANDINGAN PERSAHABATAN ANTAR KAMPUS/JURUSAN DENGAN PIHAK LAIN/INDUSTRI
Jenis/Tingkat/Organisasi Kegiatan	INTERNAL POLIWANGI
Jabatan/Prestasi Kegiatan	Pemain
Dasar Penilaian	<input type="checkbox"/> SERTIFIKAT <input checked="" type="checkbox"/> SK <input type="checkbox"/> ST <input type="checkbox"/> KARTU ANGGOTA <input type="checkbox"/> PIAGAM

File Dokumen: [Lihat Dokumen](#) Unverifikasi

COPYRIGHT © SKKM POLIWANGI

## F. CETAK POIN

Setelah laporan kegiatan di verifikasi oleh BEM. Dan jumlah poin telah terpenuhi. Selanjutnya melakukan cetak poin. Dengan cara klik tombol **“cetak form”** pada kanan atas sebelah tombol **“Add New”**. Pada cetak poin ini **hanya** poin yang **sudah diverifikasi** oleh BEM yang dapat dicetak. Seperti pada tampilan dibawah ini poin kegiatan sudah diverifikasi oleh BEM dengan tanda tombol BEM pada kolom aksi.



The screenshot displays the POINKU application interface. At the top right, the user is identified as Dedi Hariyanto, a mahasiswa. The interface includes a sidebar with navigation icons and a main content area. The main area features a header with the POINKU logo and buttons for 'Add New' and 'Cetak Form'. Below the header, a text box explains the process of adding, displaying, and printing points. A table lists activities with columns for 'NAMA KEGIATAN', 'NO SERTIFIKAT/SK/ST', 'KODE POIN', 'TINGKAT', 'JABATAN/PRESTASI', 'AK', and 'AKSI'. The table contains one entry for 'Pertandingan futsal persahabatan dengan prodi agribisnis' with a value of 0.5 in the 'AK' column. A green 'BEM' button is visible in the 'AKSI' column. Below the table, a summary bar shows 'TOTAL ANGKA KREDIT POIN = 0.5'. At the bottom, there is a 'KETERANGAN' section and a copyright notice for SKKM POLIWANGI.

NAMA KEGIATAN	NO SERTIFIKAT/SK/ST	KODE POIN	TINGKAT	JABATAN/PRESTASI	AK	AKSI
Pertandingan futsal persahabatan dengan prodi agribisnis	723/23/4842	43A	INTERNAL POLIWANGI	Pemain	0.5	BEM

TOTAL ANGKA KREDIT POIN = 0.5

### KETERANGAN :

1. Pilih menu **“Poinku”** pada toolbar kiri.
2. Klik **“Cetak Form”**.
3. Selanjutnya, bisa memilih apakah mau dijadikan **file pdf** atau mau di **print** secara langsung.

**TAMPILAN DIBAWAH INI ADALAH TAMPILAN CETAK POIN(PRINT).**

Saya yang bertanda tangan di bawah ini :

Nama : Deddy Nuryanto  
Nim : 201020401004  
Email : deddy.nuryanto@gmail.com  
Prodi : D4 Teknik Informatika

Telah mengikuti kegiatan di dalam maupun diluar kampus Politeknik Negeri Banyuwangi sebagai berikut :

NO	NAMA KEGIATAN	KELOMPOK/KELOMPOK	ANGKA KREDIT
1	Pertandingan	Pemenang	0.5
JUMLAH ANGKA KREDIT			0.5

Cetak 1 lembar kertas

Tujuan: Canon MP280 series F

Halaman: Semua

Salinan: 1

Warna: Warna

Setelan lain

Ukuran kertas: A4

Halaman per lembar: 1

Margin: Default

Skala: Default

Cetak Batal

Dari tampilan diatas terdapat tombol **cetak**. Artinya data poin kegiatan akan di print secara langsung melalui aplikasi **SKKM POLIWANGI**.

**TAMPILAN DIBAWAH INI ADALAH TAMPILAN SIMPAN FILE MENJADI PDF.**

Saya yang bertanda tangan di bawah ini :

Nama : Deddy Nuryanto  
Nim : 201020401004  
Email : deddy.nuryanto@gmail.com  
Prodi : D4 Teknik Informatika

Telah mengikuti kegiatan di dalam maupun diluar kampus Politeknik Negeri Banyuwangi sebagai berikut :

NO	NAMA KEGIATAN	KELOMPOK/KELOMPOK	ANGKA KREDIT
1	Pertandingan	Pemenang	0.5
JUMLAH ANGKA KREDIT			0.5

Cetak 1 halaman

Tujuan: Simpan sebagai PDF

Halaman: Semua

Halaman per lembar: 1

Margin: Default

Opsi

☐ Header dan footer

☒ Grafis latar belakang


Simpan Batal

Pada tampilan diatas terdapat tombol **simpan**. Tombol tersebut untuk melakukan simpan atau download data poin kegiatan menjadi **file pdf**.

Kemudian jika di klik tombol **“batal”** di pojok kanan bawah pada tampilan cetak print dan simpan pdf. Maka akan menampilkan tampilan seperti dibawah ini.

FORM SATUAN KREDIT KEGIATAN MAHASISWA (SKKM)

Saya yang bertanda tangan dibawah ini :



Nama : Dedi Hariyanto

Nim : 361855401104

Email : dedi.fast50@gmail.com

Prodi : D4 Teknologi Rekayasa Perangkat Lunak

Telah mengikuti kegiatan di dalam maupun diluar kampus Politeknik Negeri Banyuwangi sebagai berikut :

NO	NAMA KEGIATAN	JABATAN/PRESTASI	ANGKA KREDIT
1	Pertandingan futsal persahabatan dengan prodi agribisnis	Pemain	0.5
JUMLAH ANGKA KREDIT			0.5

Tampilan dibawah ini adalah poin kegiatan yang **sudah di simpan** dalam bentuk **file pdf**. Berikut tampilannya jika file pdf tersebut dibuka.

cetakpoin.pdf - Foxit Reader

FILE HOME COMMENT VIEW FORM PROTECT SHARE FOXIT CLOUD HELP

Hand Select Text Select Annotation Tools

Snapshot Clipboard

Fit Page 85.28%

Fit Width Rotate Left

Actual Size Fit Visible Rotate Right

Typewriter Highlight

Rectangle Note Underline

From File From Scanner From Clipboard

PDF Sign

Link Bookmark

Share Document Publish Form


File Attachment Image Annotation Audio & Video

Document Translation

Start cetakpoin.pdf

FORM SATUAN KREDIT KEGIATAN MAHASISWA (SKKM)

Saya yang bertanda tangan dibawah ini :



Nama : Dedi Hariyanto

Nim : 361855401104

Email : dedi.fast50@gmail.com

Prodi : D4 Teknologi Rekayasa Perangkat Lunak

Telah mengikuti kegiatan di dalam maupun diluar kampus Politeknik Negeri Banyuwangi sebagai berikut :

NO	NAMA KEGIATAN	JABATAN/PRESTASI	ANGKA KREDIT
1	Pertandingan futsal persahabatan dengan prodi agribisnis	Pemain	0.5
JUMLAH ANGKA KREDIT			0.5

1 / 1

85.28%