

## **Оглавление**

Требования к системе и программному обеспечению .....	2
Вход в систему.....	3
Проверка текста на уникальность.....	4
Добавление работ в БД .....	6

## **Требования к системе и программному обеспечению**

Устройство с выходом в сеть internet

Web-браузер, поддерживающий выполнение JavaScript и хранение cookies  
(рекомендуется использовать браузер Google Chrome последней версии)

## Вход в систему

Для входа и работы с системой проверки текстов работ на уникальность необходимо произвести вход в систему, для этого необходимо:

1. Перейти на форму входа, нажав пункт меню вход



~~Ожидание идеи~~  
~~Заимствование текста~~

2. Ввести ваш логин и пароль в соответствующие поля



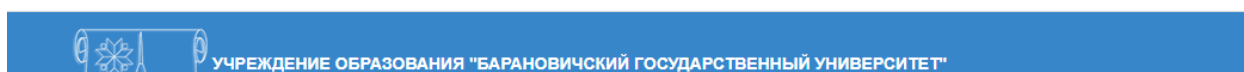
### Выполнить вход.

Используйте для входа локальную учетную запись.

Имя пользователя:

Пароль:

☐ Запомнить меня



3. Нажать на кнопку «Выполнить вход»



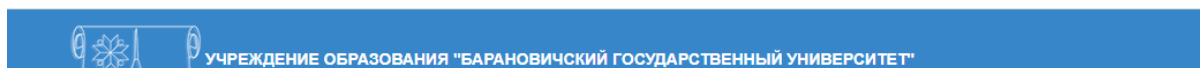
### Выполнить вход.

Используйте для входа локальную учетную запись.

Имя пользователя:

Пароль:

☐ Запомнить меня



## Проверка текста на уникальность

Перед проверкой из текста работы следует изъять следующие элементы:

- титульный лист;
- список используемой литературы;
- приложения, графики, диаграммы, схемы, рисунки, карты, формулы.

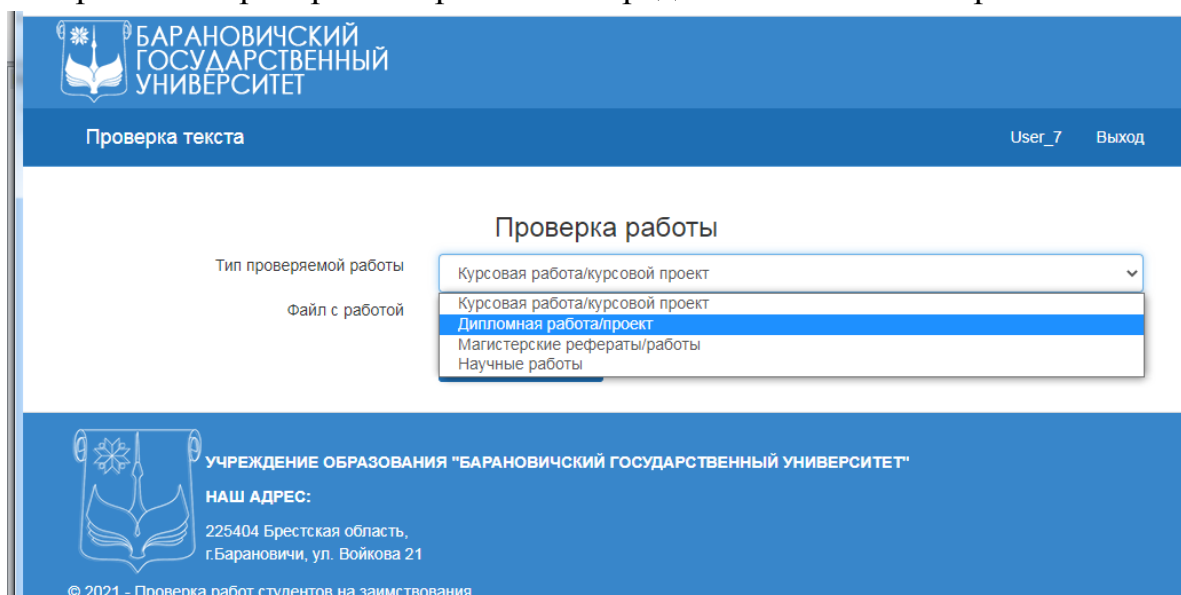
Так же файл с работой должен быть не поврежденным (открываться редактором MS Word без сообщений об ошибках).

Для проверки текста на уникальность вам необходимо:

1. Выполнить вход в систему
2. Выбрать пункт меню «Проверка текста»



3. Выбрать тип проверяемой работы из представленных категорий



4. Указать файл с работой, нажать соответствующую кнопку и выбрать его на ПК (**внимание!** Система работает только с файлами docx, и не поддерживает проверку более одного файла за раз).

Проверка работы

Тип проверяемой работы Курсовая работа/курсовой проект

Файл с работой Выберите файл Файл не выбран

Проверить работу

5. Нажать на кнопку «Проверить работу»

Проверка работы

Тип проверяемой работы Курсовая работа/курсовой проект

Файл с работой Выберите файл кормопроизводство.docx

Проверить работу

6. Ожидать окончание обработки файла (может занять продолжительное время).
7. Получить результат

Проверка работы

Тип проверяемой работы Курсовая работа/курсовой проект

Файл с работой Выберите файл Файл не выбран

Проверить работу

Проверяемый файл: кормопроизводство.docx

Результат: 100%

## Добавление работ в БД

Добавление новых работ доступно только лицам, назначенными ответственными на кафедре. Студенты и преподаватели могут только проверять тексты на уникальность.

Для добавления работы необходимо соблюдать следующий порядок действий:

1. Выполнить вход в систему
2. Выбрать пункт меню «Добавить работы»



3. Выбрать тип добавляемых работ из предложенных категорий



### Добавление работ в Базу Данных

Тип добавляемых работ

Файлы с работами

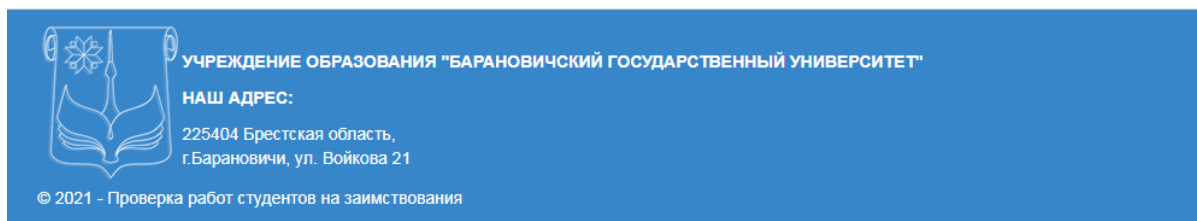
Курсовая работа/курсовой проект

Курсовая работа/курсовой проект

Дипломная работа/проект

Магистерские рефераты/работы

Научные работы



4. Выбрать файлы, информацию из которых необходимо добавить в базу данных. (Внимание, система работает только с файлами docx, и поддерживает добавление более одного файла за раз).

Добавление работ в Базу Данных

Тип добавляемых работ

Файлы с работами

Курсовая работа/курсовой проект

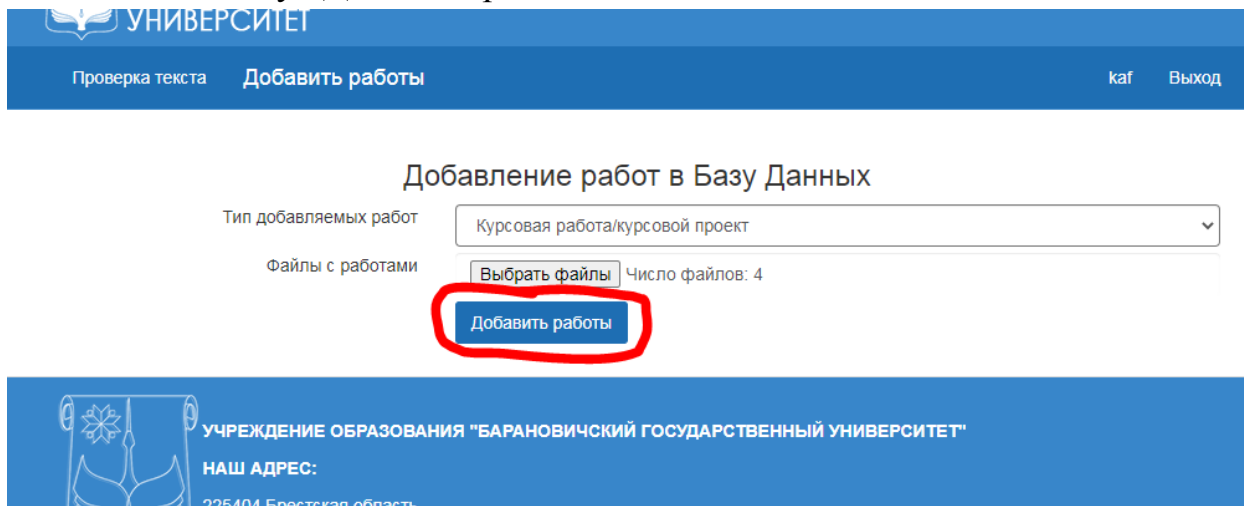
Выбрать файлы

Файл не выбран

Добавить работы

УЧРЕЖДЕНИЕ ОБРАЗОВАНИЯ "БАРАНОВИЧСКИЙ ГОСУДАРСТВЕННЫЙ УНИВЕРСИТЕТ"

5. Нажать на кнопку «Добавить работы»



УНИВЕРСИТЕТ

Проверка текста Добавить работы kaf Выход

### Добавление работ в Базу Данных

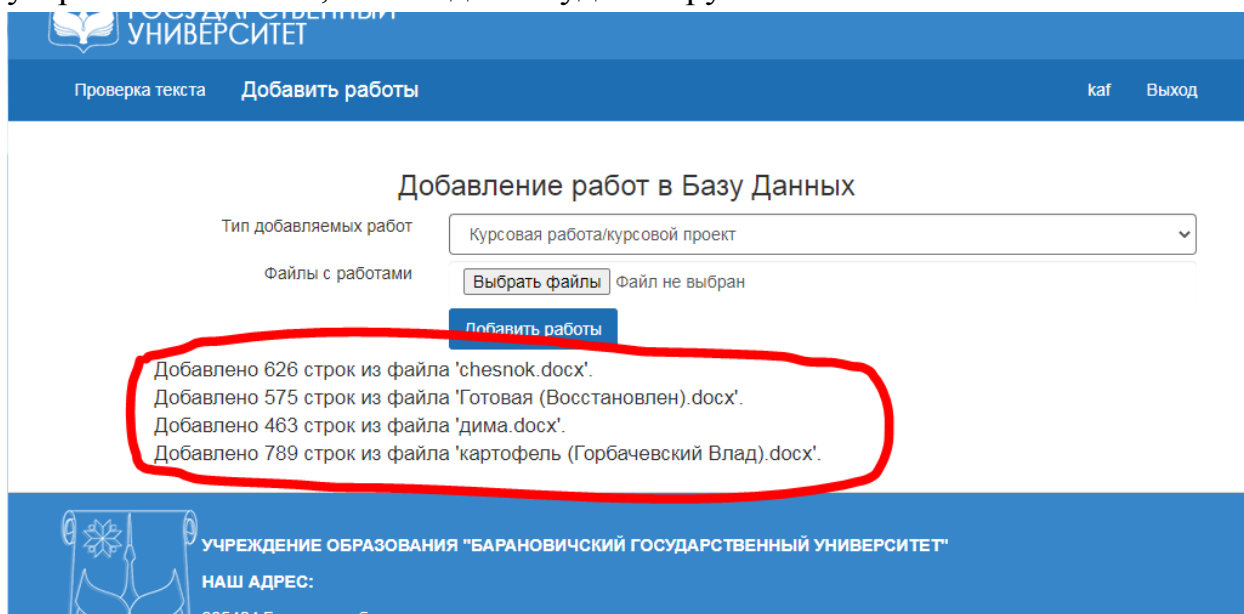
Тип добавляемых работ Курсовая работа/курсовой проект

Файлы с работами  Число файлов: 4

УЧРЕЖДЕНИЕ ОБРАЗОВАНИЯ "БАРАНОВИЧСКИЙ ГОСУДАРСТВЕННЫЙ УНИВЕРСИТЕТ"

НАШ АДРЕС:  
225404 Брестская область.

6. Дождаться завершения процесса загрузки информации в базу данных системы(может занять довольно продолжительное время) и получить сообщения об успешном завершении загрузки. Если система не смогла обработать какой-либо файл, то будет выведено сообщение об ошибке и данный файл, после устранения ошибок, необходимо будет загрузить вновь.



УНИВЕРСИТЕТ

Проверка текста Добавить работы kaf Выход

### Добавление работ в Базу Данных

Тип добавляемых работ Курсовая работа/курсовой проект

Файлы с работами  Файл не выбран

Добавлено 626 строк из файла 'chesnok.docx'.  
Добавлено 575 строк из файла 'Готовая (Восстановлен).docx'.  
Добавлено 463 строк из файла 'дима.docx'.  
Добавлено 789 строк из файла 'картофель (Горбачевский Влад).docx'.

УЧРЕЖДЕНИЕ ОБРАЗОВАНИЯ "БАРАНОВИЧСКИЙ ГОСУДАРСТВЕННЫЙ УНИВЕРСИТЕТ"

НАШ АДРЕС:  
225404 Брестская область.