

# Análisis de Supervivencia en el Titanic

La tragedia del Titanic revela patrones de supervivencia.

Este análisis visualiza los factores clave.

Descubramos las historias detrás de los datos.



por **Deiene Artiagoitia**





# Supervivencia por Género



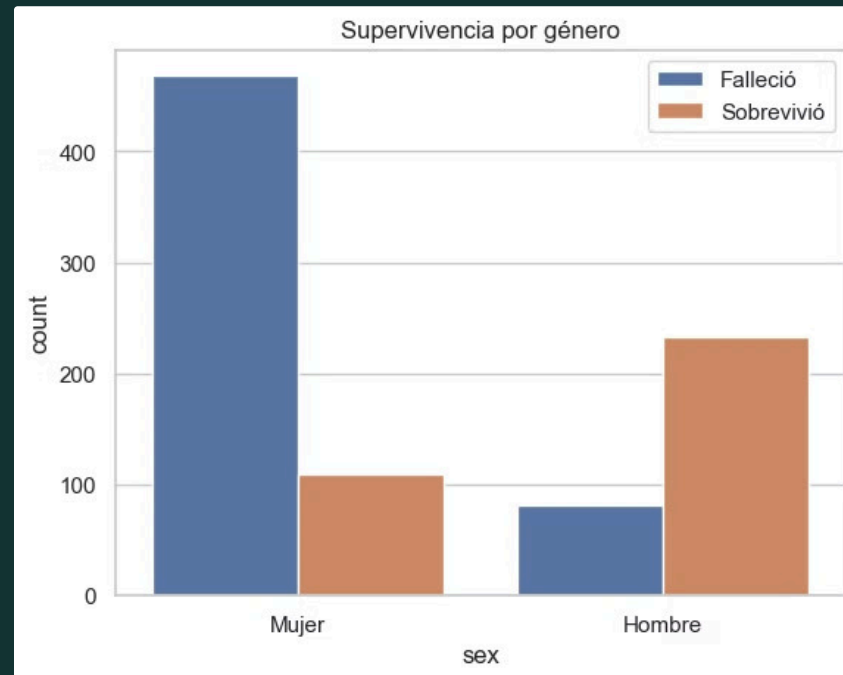
Mujeres: Mayor probabilidad de sobrevivir

Prioridad en los botes salvavidas.



Hombres: Mayor número de fallecidos

Sacrificio y protocolo.



# Influencia de la Clase del Billeto

1ª Clase

Mayor tasa de supervivencia.

3ª Clase

Mayor tasa de mortalidad.

Clase Social

Factor determinante.

El acceso a los botes variaba según la clase.





# Combinación de Clase y Género



Mujeres de 1ª Clase

Máxima protección.



Hombres de 3ª Clase

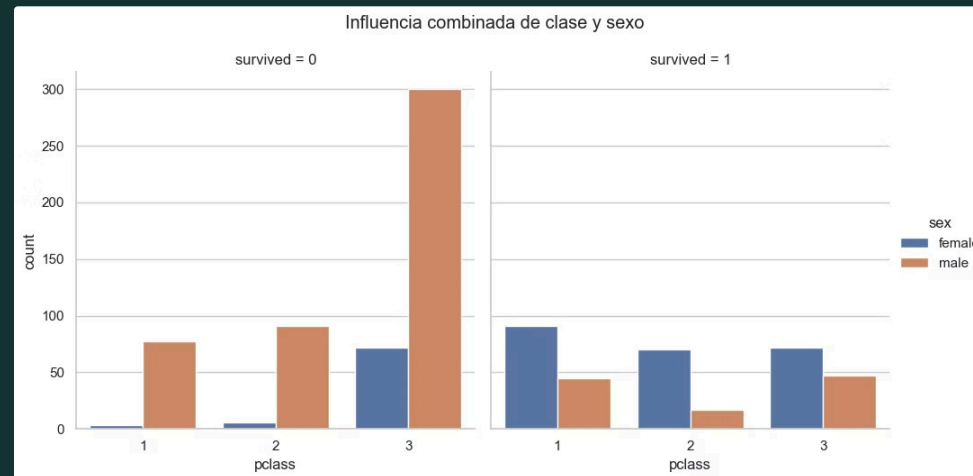
Mínima supervivencia.



Desigualdad  
Amplificada

Intersección de factores.

La vulnerabilidad se intensificaba por clase y género.





# Puerto de Embarque y Supervivencia

1

Cherburgo (C)

Mayor supervivencia.

2

Queenstown (Q)

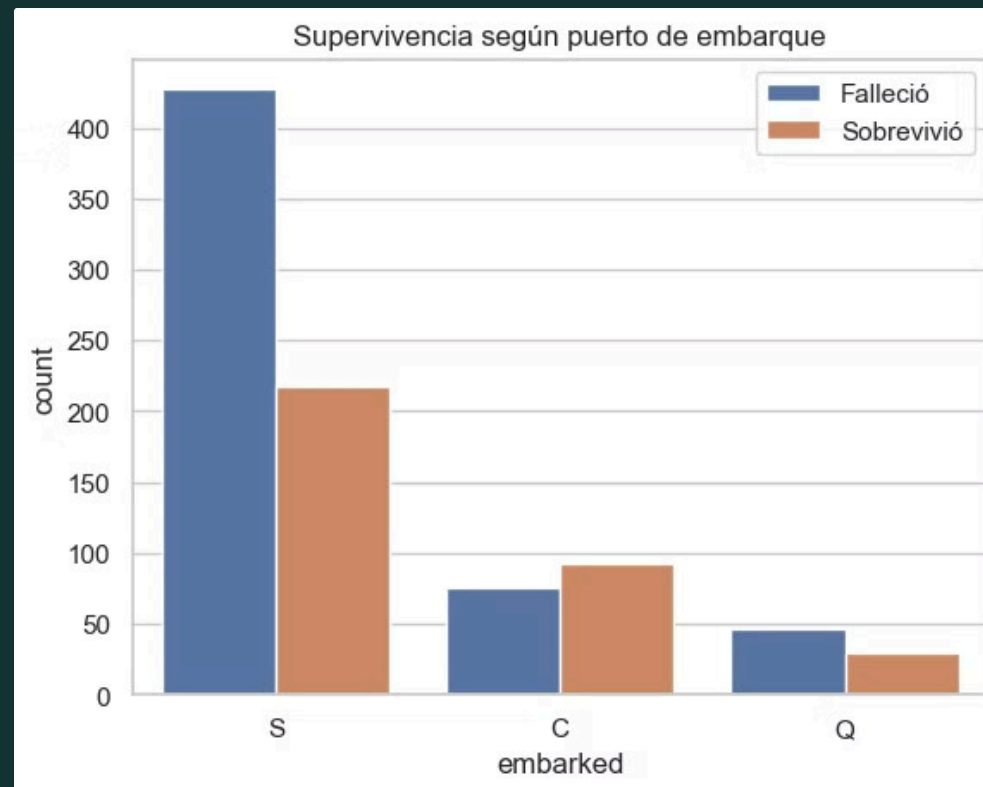
Peor tasa de supervivencia.

3

Relación

Clase o tipo de cabina.

El origen influyó en las oportunidades.



# Precio del Billete y Supervivencia

1

Mayor Precio

Más probabilidades.

2

Southampton (S)

Clase baja.

3

Evidencia

Puerto, pasaje y supervivencia.

La capacidad económica marcaba el destino.

