

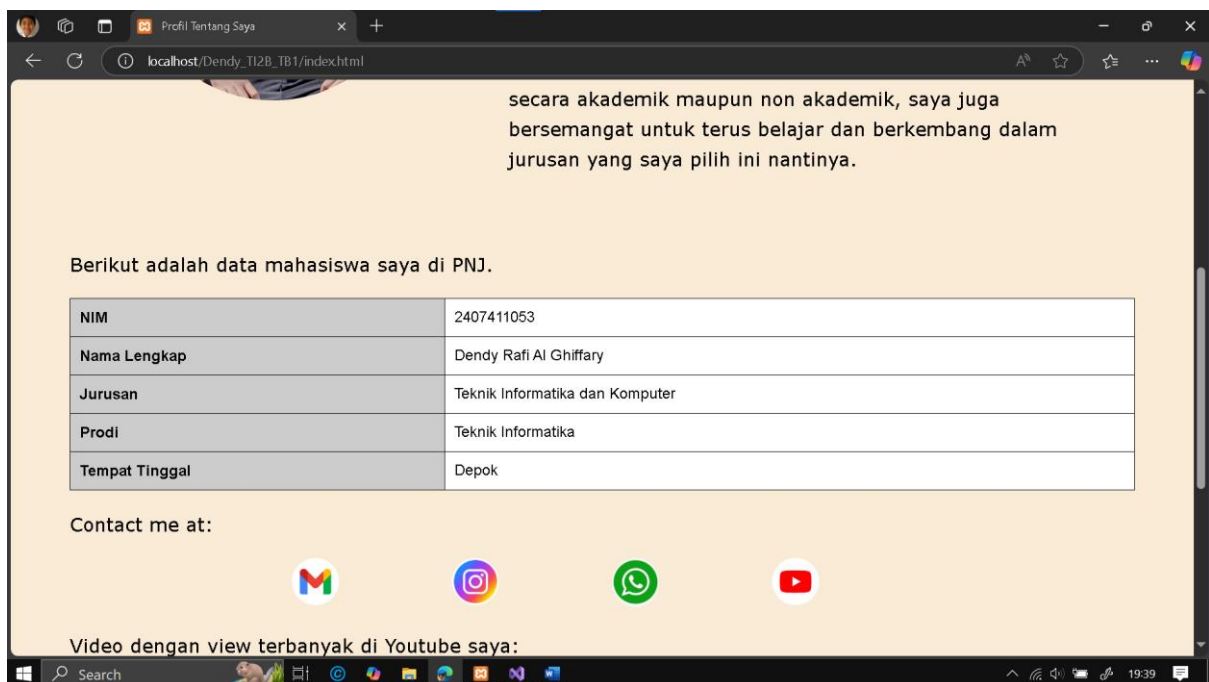
Laporan Tugas Besar 1 – Pemrograman Web Dasar

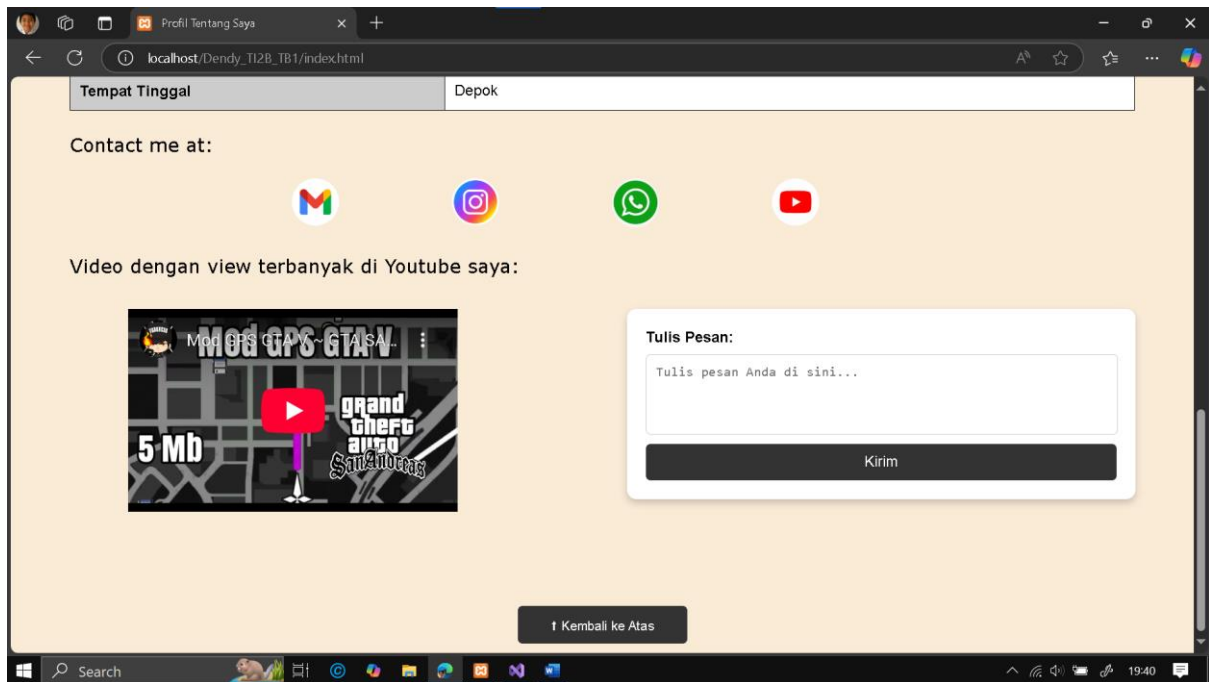
Nama: Dendy Rafi Al Ghiffary

Nim: 2407411053

Kelas: TI 2B

Halaman 1 (Informasi Personal)





SCRIPT UTAMA	PENJELASAN
HTML: <pre> <!DOCTYPE html> <html lang="id"> <head> <meta charset="UTF-8"> <meta name="viewport" content="width=device- width, initial-scale=1.0"> <title>Profil Tentang Saya</title> <style> body { margin: 0; padding: 0; background-color: antiquewhite; font-family: Arial, sans-serif; } p { font-family: Verdana, sans-serif; font-size: 20px; max-width: 600px; line-height: 1.6; } nav { background-color: #333; padding: 10px 0; border-bottom: 3px solid #808080; text-align: center; position: relative; } .logo { position: absolute; top: 50px; left: 10px; } nav a { color: white; text-decoration: none; margin: 0 100px; font-weight: bold; transition: color 0.3s ease-out; } </pre>	Deskripsi: <p>Screenshot 1:</p> <p>Di bagian halaman atas, halaman ini berisi tentang informasi personal tentang saya yang di mana terdapat foto saya di bagian kiri dan deskripsi informasi tentang saya di bagian kanan sebanyak 3 paragraf.</p> <p>Screenshot 2:</p> <p>Selanjutnya di bagian halaman tengah, terdapat tabel yang berisi tentang data mahasiswa saya, terdapat juga 4 ikon aplikasi interaktif untuk jika ingin terhubung dengan saya.</p> <p>Screenshot 3:</p> <p>Setelah itu di bagian halaman bawah, terdapat embed video Youtube saya, terdapat form sederhana untuk tulis pesan, dan terakhir terdapat tombol yang akan mengalihkan ke halaman bagian atas.</p> <p>Fitur:</p> <ul style="list-style-type: none"> - Navigasi di bagian atas terdiri dari 4 menu utama yang berfungsi untuk mengalihkan pengguna ke halaman lain ketika diklik. - Elemen SVG berbentuk bintang di pojok kiri atas halaman sebagai elemen dekoratif. - Tabel sederhana yang berisi tentang data mahasiswa saya.

```

nav a:hover {
  color: #808080;
}

section {
  display: flex;
  align-items: center;
  justify-content: center;
  padding: 40px;
  color: black;
  font-family: Arial;
  text-align: left;
}

img {
  width: 300px;
  height: 300px;
  border-radius: 50%;
  object-fit: cover;
  margin-right: 100px;
}

.text-container {
  max-width: 600px;
}

.text-below {
  text-align: left;
  margin-left: 5%;
}

.table-container {
  display: flex;
  justify-content: center;
  margin-top: 20px;
}

table {
  width: 90%;
  border-collapse: collapse;
  background-color: white;
}

th, td {
  padding: 10px;
  border: 1px solid #000;
  text-align: left;
}

th {
  background-color: #ccc;
}

.back-to-top {
  position: absolute;
  bottom: 10px;
  left: 50%;
  transform: translateX(-50%);
  background-color: #333;
  color: white;
  padding: 10px 15px;
  border-radius: 5px;
  text-decoration: none;
  font-size: 14px;
  display: block;
  text-align: center;
  width: 150px;
}

.back-to-top:hover {
  background-color: #555;
}

footer {

```

- 4 Ikon interaktif yang mengalihkan pengguna ke aplikasi yang dipilih.

- Embed video saya di Youtube dengan viewer terbanyak yang akan mengalihkan pengguna ke videonya ketika diklik.

- Form sederhana yang berjudul tulis pesan, memungkinkan pengguna untuk mengirim pesan dengan cara tulis pesan dan kirim.

- Tombol “Kembali ke Atas” yang akan mengalihkan pengguna ke bagian atas halaman ketika diklik.

```

        position: relative;
        height: 100px;
        margin-top: 50px;
    }

    .contact-icons {
        display: flex;
        justify-content: center;
        gap: 20px;
        margin-top: 10px;
    }

    .contact-icons img {
        width: 50px;
        height: auto;
    }

    .message-form {
        display: flex;
        flex-direction: column;
        width: 100%;
        max-width: 500px;
        min-width: 350px;
        background: white;
        padding: 20px;
        border-radius: 10px;
        box-shadow: 0 4px 8px rgba(0, 0, 0, 0.2);
    }

    .message-form label {
        font-size: 16px;
        margin-bottom: 8px;
        font-weight: bold;
    }

    .message-form textarea {
        width: 96%;
        padding: 10px;
        border: 1px solid #ccc;
        border-radius: 5px;
        resize: none;
        font-size: 14px;
    }

    .message-form button {
        margin-top: 10px;
        background: #333;
        color: white;
        padding: 10px;
        border: none;
        border-radius: 5px;
        cursor: pointer;
        font-size: 16px;
        transition: 0.3s;
    }

    .message-form button:hover {
        background: #555;
    }

    .video-form-container {
        display: flex;
        gap: 180px;
        justify-content: center;
        align-items: flex-start;
        flex-wrap: wrap;
        margin: 30px;
    }
}
</style>
</head>
<body>
<nav>
    <div class="logo">
        <svg width="40" height="40" viewBox="0 0 24
24" fill="white" xmlns="http://www.w3.org/2000/svg">

```

```

        <polygon points="12,2 15,8 22,9 17,14
18,21 12,18 6,21 7,14 2,9 9,8" stroke="white" stroke-
width="2" stroke-linecap="round" stroke-
linejoin="round" fill="none" />
    </svg>
</div>
<a href="index.html">Personal</a>
<a href="keluarga.html">Keluarga</a>
<a href="teman.html">Teman</a>
<a href="hobi.html">Hobi</a>
</nav>

<section>
    
    <div class="text-container">
        <p>Halo! Perkenalkan nama saya Dendy Rafi
Al Ghiffary, saya lahir pada 23 Maret 2007 di
Tangerang. Saya tinggal di Perumahan Duren Mekar
Residence dan saya merupakan alumni dari SMAS Al
Hasra.</p>
        <p>Saat ini, saya sedang menempuh kuliah di
Politeknik Negeri Jakarta (PNJ) jurusan Teknik
Informatika dan Komputer prodi Teknik Informatika,
dan saya sekarang merupakan mahasiswa semester
2 di kelas TI 2B.</p>
        <p>Pada saat saya masuk PNJ, saya
berharap agar dapat berkontribusi sebagai
mahasiswa yang berprestasi, baik secara akademik
maupun non akademik, saya juga bersemangat untuk
terus belajar dan berkembang dalam jurusan yang
saya pilih ini nantinya. </p>
    </div>
</section>

<div class="text-below">
    <p>Berikut adalah data mahasiswa saya di
PNJ.</p>
</div>

<div class="table-container">
    <table>
        <tr>
            <th>NIM</th>
            <td>2407411053</td>
        </tr>
        <tr>
            <th>Nama Lengkap</th>
            <td>Dendy Rafi Al Ghiffary</td>
        </tr>
        <tr>
            <th>Jurusan</th>
            <td>Teknik Informatika dan Komputer</td>
        </tr>
        <tr>
            <th>Prodi</th>
            <td>Teknik Informatika</td>
        </tr>
        <tr>
            <th>Tempat Tinggal</th>
            <td>Depok</td>
        </tr>
    </table>
</div>

<div class="text-below">
    <p>Contact me at: </p>
</div>

<div class="contact-icons">
    <a href="mailto:dendyrafi8@gmail.com"
target="_blank">
        
    </a>

```

```

<a
href="https://www.instagram.com/dendyralfialg_"
target="_blank">
  
</a>
<a href="https://wa.me/6281280768630"
target="_blank">
  
</a>
<a
href="https://www.youtube.com/@d.r.amendez6649"
target="_blank">
  
</a>
</div>

<div class="text-below">
  <p>Video dengan view terbanyak di Youtube
saya:</p>

  <div class="video-form-container">
    <iframe width="350" height="215"

src="https://www.youtube.com/embed/Z_i6mLUgHL8"
frameborder="0" allowfullscreen>
    </iframe>

    <form method="post" class="message-form">
      <label for="pesan">Tulis Pesan:</label>
      <textarea id="pesan" name="pesan" rows="4"
placeholder="Tulis pesan Anda di sini..."
required></textarea>
      <button type="submit" onclick="alert('Pesan
anda telah dikirim!')">Kirim</button>
    </form>
  </div>
</div>

<footer>
  <a href="#top" class="back-to-top">↑ Kembali ke
Atas</a>
</footer>

</body>
</html>

```

Halaman 2 (Informasi Keluarga)



SCRIPT UTAMA	PENJELASAN
HTML: <pre><!DOCTYPE html> <html lang="id"> <head> <meta charset="UTF-8"> <meta name="viewport" content="width=device- width, initial-scale=1.0"> <title>Profil Tentang Saya</title> <style> body { margin: 0; padding: 0; background-color: antiquewhite; font-family: Arial, sans-serif; } p { font-family: Verdana, sans-serif; font-size: 20px; max-width: 600px; line-height: 1.6; } nav { background-color: #333; padding: 10px 0; border-bottom: 3px solid #808080; text-align: center; position: relative; } .logo { position: absolute; top: 50px; left: 10px; } nav a { color: white; text-decoration: none; margin: 0 100px; font-weight: bold;</pre>	Deskripsi: <p>Halaman ini berisi tentang informasi keluarga saya yang di mana terdapat foto keluarga saya di bagian kiri dan informasi singkat tentang keluarga saya di bagian kanan.</p> Fitur: <ul style="list-style-type: none">- Navigasi di bagian atas terdiri dari 4 menu utama yang berfungsi untuk mengalihkan pengguna ke halaman lain ketika diklik.- Elemen SVG berbentuk bintang di pojok kiri atas halaman sebagai elemen dekoratif.

```

        transition: color 0.3s ease-out;
    }

    nav a:hover {
        color: #808080;
    }

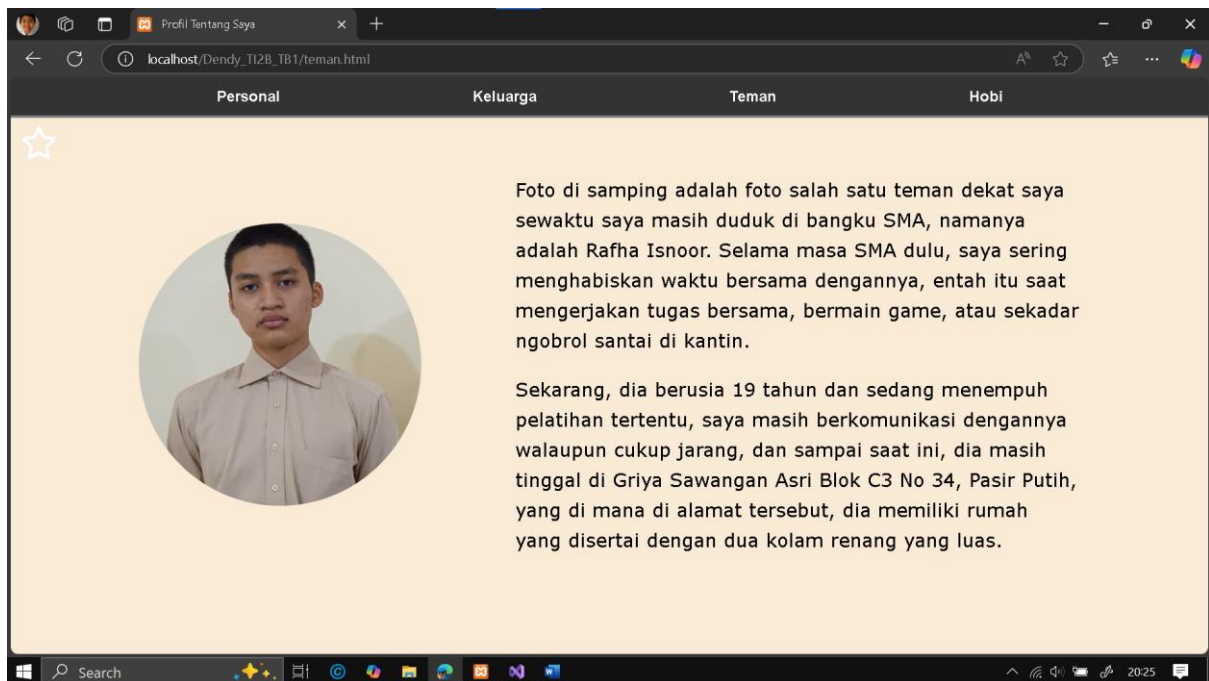
    section {
        display: flex;
        align-items: center;
        justify-content: center;
        padding: 40px;
        color: black;
        font-family: Arial;
        text-align: left;
    }

    img {
        width: 300px;
        height: 300px;
        border-radius: 50%;
        object-fit: cover;
        margin-right: 100px;
    }
</style>
</head>
<body>
    <nav>
        <div class="logo">
            <svg width="40" height="40" viewBox="0 0 24
24" fill="white" xmlns="http://www.w3.org/2000/svg">
                <polygon points="12,2 15,8 22,9 17,14
18,21 12,18 6,21 7,14 2,9 9,8" stroke="white" stroke-
width="2" stroke-linecap="round" stroke-
linejoin="round" fill="none" />
            </svg>
        </div>
        <a href="index.html">Personal</a>
        <a href="keluarga.html">Keluarga</a>
        <a href="teman.html">Teman</a>
        <a href="hobi.html">Hobi</a>
    </nav>

    <section>
        
        <div class="text-container">
            <p>
                Foto di samping adalah foto keluarga saya,
                keluarga saya beranggotakan 7 orang, yang terdiri
                dari:<br />
                1. Kakek <br />
                2. Nenek <br />
                3. Ayah <br />
                4. Ibu <br />
                5. Paman <br />
                6. Adik Perempuan <br />
                7. Saya sendiri <br />
            </p>
            <p>
                Dalam foto tersebut, jika dilihat dari bagian
                kiri ke kanan, urutannya adalah Ayah, Nenek, Ibu,
                Adik Perempuan, Paman, Saya, dan Kakek.
            </p>
        </div>
    </section>
</body>
</html>

```


Halaman 3 (Informasi Teman)



SCRIPT UTAMA	PENJELASAN
HTML: <pre> <!DOCTYPE html> <html lang="id"> <head> <meta charset="UTF-8"> <meta name="viewport" content="width=device- width, initial-scale=1.0"> <title>Profil Tentang Saya</title> <style> body { margin: 0; padding: 0; background-color: antiquewhite; font-family: Arial, sans-serif; } p { font-family: Verdana, sans-serif; font-size: 20px; max-width: 600px; line-height: 1.6; } nav { background-color: #333; padding: 10px 0; border-bottom: 3px solid #808080; text-align: center; position: relative; } .logo { position: absolute; top: 50px; left: 10px; } nav a { color: white; text-decoration: none; margin: 0 100px; font-weight: bold; </pre>	Deskripsi: Halaman ini berisi tentang informasi teman dekat saya yang di mana terdapat foto teman saya di bagian kiri dan informasi dan cerita singkat tentang teman saya di bagian kanan sebanyak 2 paragraf. Fitur: <ul style="list-style-type: none"> - Navigasi di bagian atas terdiri dari 4 menu utama yang berfungsi untuk mengalihkan pengguna ke halaman lain ketika diklik. - Elemen SVG berbentuk bintang di pojok kiri atas halaman sebagai elemen dekoratif.

```

        transition: color 0.3s ease-out;
    }

    nav a:hover {
        color: #808080;
    }

    section {
        display: flex;
        align-items: center;
        justify-content: center;
        padding: 40px;
        color: black;
        font-family: Arial;
        text-align: left;
    }

    img {
        width: 300px;
        height: 300px;
        border-radius: 50%;
        object-fit: cover;
        margin-right: 100px;
    }
</style>
</head>
<body>
<nav>
    <div class="logo">
        <svg width="40" height="40" viewBox="0 0 24
24" fill="white" xmlns="http://www.w3.org/2000/svg">
            <polygon points="12,2 15,8 22,9 17,14
18,21 12,18 6,21 7,14 2,9 9,8" stroke="white" stroke-
width="2" stroke-linecap="round" stroke-
linejoin="round" fill="none" />
        </svg>
    </div>
    <a href="index.html">Personal</a>
    <a href="keluarga.html">Keluarga</a>
    <a href="teman.html">Teman</a>
    <a href="hobi.html">Hobi</a>
</nav>

<section>
    
    <div class="text-container">
        <p>
            Foto di samping adalah foto salah satu
teman dekat saya sewaktu saya masih duduk di
bangku SMA, namanya adalah Rafha Isnoor. Selama
masa SMA dulu, saya sering menghabiskan waktu
bersama dengannya, entah itu saat mengerjakan
tugas bersama, bermain game, atau sekadar ngobrol
santai di kantin. </p>
        <p>
            Sekarang, dia berusia 19 tahun dan sedang
menempuh pelatihan tertentu, saya masih
berkomunikasi dengannya walaupun cukup jarang,
dan sampai saat ini, dia masih tinggal di Griya
Sawangan Asri Blok C3 No 34, Pasir Putih, yang di
mana di alamat tersebut, dia memiliki rumah yang
disertai dengan dua kolam renang yang luas.
        </p>
    </div>
</section>

</body>
</html>

```

Halaman 4 (Informasi Hobi)



SCRIPT UTAMA	PENJELASAN
HTML: <pre> <!DOCTYPE html> <html lang="id"> <head> <meta charset="UTF-8"> <meta name="viewport" content="width=device-width, initial-scale=1.0"> <title>Profil Tentang Saya</title> </head> <body> <div> <div> <p> Hobi saya adalah menonton film, saya memilih menonton film sebagai hobi saya karena setiap saya menonton suatu film biasanya film tersebut dapat menjadi hiburan, menenangkan pikiran, mendapatkan pelajaran berharga, dan mengisi waktu luang kosong yang lama. </p> <p> Saya suka menonton film dari beragam genre. Mulai dari film aksi, petualangan, komedi, hingga animasi. Tetapi, di antara semua genre tersebut, yang paling saya sukai adalah film bergenre aksi dan animasi. Sebagai penggemar film aksi, seperti film Mission: Impossible dan sebagai penggemar film animasi, seperti Minions, mungkin adalah tontonan film yang saya selalu tunggu sekuel atau spin-off selanjutnya. </p> </div> </div> </body> </html> </pre>	Deskripsi: Halaman ini berisi tentang informasi tentang hobi saya yang di mana terdapat foto pendukung tentang hobi saya di bagian kiri dan informasi serta alasan saya memilih hobi tersebut di bagian kanan sebanyak 2 paragraf. Fitur: <ul style="list-style-type: none"> - Navigasi di bagian atas terdiri dari 4 menu utama yang berfungsi untuk mengalihkan pengguna ke halaman lain ketika diklik. - Elemen SVG berbentuk bintang di pojok kiri atas halaman sebagai elemen dekoratif.

```

        transition: color 0.3s ease-out;
    }

    nav a:hover {
        color: #808080;
    }

    section {
        display: flex;
        align-items: center;
        justify-content: center;
        padding: 40px;
        color: black;
        font-family: Arial;
        text-align: left;
    }

    img {
        width: 300px;
        height: 300px;
        border-radius: 50%;
        object-fit: cover;
        margin-right: 100px;
    }
</style>
</head>
<body>
    <nav>
        <div class="logo">
            <svg width="40" height="40" viewBox="0 0 24
24" fill="white" xmlns="http://www.w3.org/2000/svg">
                <polygon points="12,2 15,8 22,9 17,14
18,21 12,18 6,21 7,14 2,9 9,8" stroke="white" stroke-
width="2" stroke-linecap="round" stroke-
linejoin="round" fill="none" />
            </svg>
        </div>
        <a href="index.html">Personal</a>
        <a href="keluarga.html">Keluarga</a>
        <a href="teman.html">Teman</a>
        <a href="hobi.html">Hobi</a>
    </nav>

    <section>
        

        <div class="text-container">
            <p>Hobi saya adalah menonton film, saya
memilih menonton film sebagai hobi saya karena
setiap saya menonton suatu film biasanya film
tersebut dapat menjadi hiburan, menenangkan
pikiran, mendapatkan pelajaran berharga, dan
mengisi waktu luang kosong yang lama.</p>
            <p>Saya suka menonton film dari beragam
genre. Mulai dari film aksi, petualangan, komedi,
hingga animasi. Tetapi, di antara semua genre
tersebut, yang paling saya sukai adalah film bergenre
aksi dan animasi. Sebagai penggemar film aksi,
seperti film Mission: Impossible dan sebagai
penggemar film animasi, seperti Minions, mungkin
adalah tontonan film yang saya selalu tunggu sekuel
atau spin-off selanjutnya.</p>
        </div>
    </section>

</body>
</html>

```