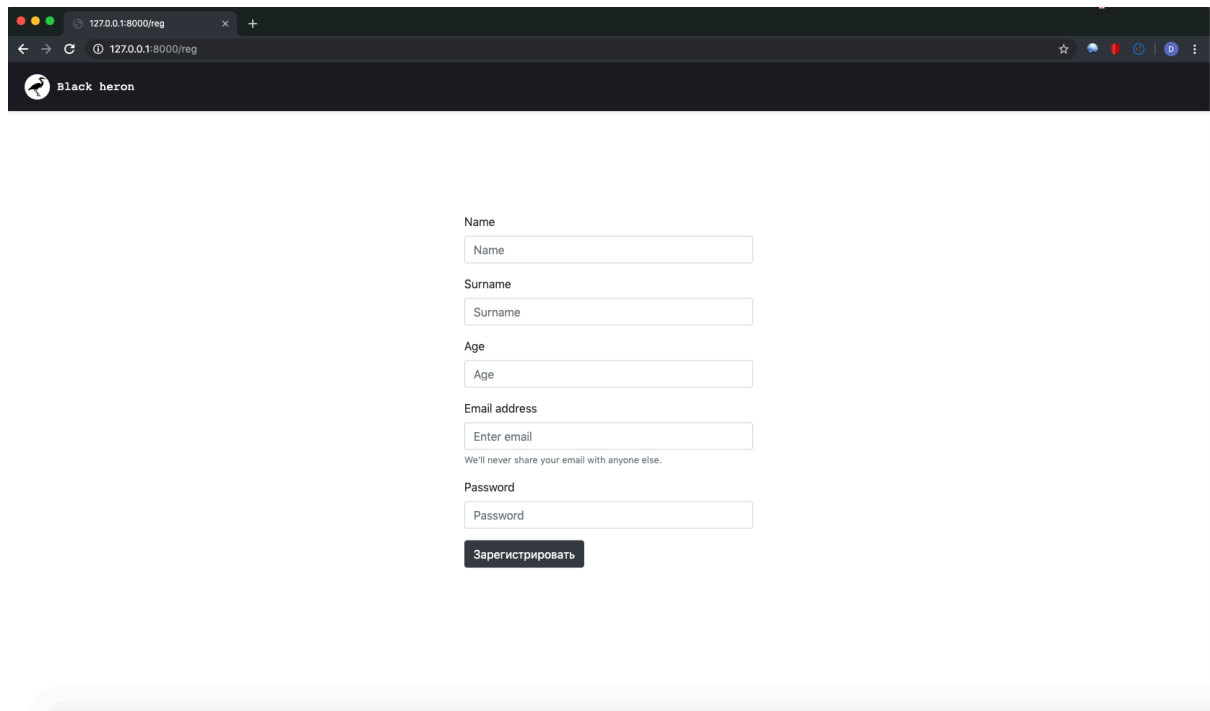


Платформа для изучения правил дорожного движения

1. Основной макет

1.1 Страница регистрации учащегося

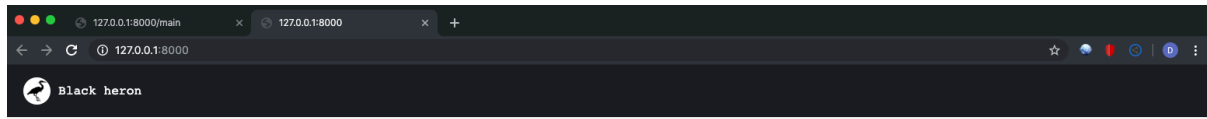


The screenshot shows a web browser window with the address bar displaying '127.0.0.1:8000/reg'. The browser's address bar also shows '127.0.0.1:8000/reg'. The page features a dark header with the 'Black heron' logo on the left. The main content area is white and contains a registration form with the following fields and labels: 'Name', 'Surname', 'Age', 'Email address', and 'Password'. Each field has a corresponding input box. Below the 'Email address' field, there is a small text line: 'We'll never share your email with anyone else.' At the bottom of the form is a dark button labeled 'Зарегистрировать' (Register).

- Администратор заполняет нужные поля, для получения информации об учащемся
- Платформа автоматически записывает все данные в базу
- Платформа генерирует логин и пароль, отправляет данные на указанную почту

Доступ к этой странице имеет только администратор автошколы

1.2 Страница входа учащегося



Email address

We'll never share your email with anyone else.

Password

Submit

Forgot password

- Учащийся заполняет логин/пароль, при верном заполнении попадает на страницу основной информации
- Если логин/пароль введены не верно, выскочит предупреждение
- Есть возможность восстановления пароля

1.3 Страница основной информации

127.0.0.1:8000/main

127.0.0.1:8000

127.0.0.1:8000/main

Black heron

Log in

Обучение науки езды за 99 дней

Официальные билеты сдачи теоретического экзамена ПДД в ГИБДД (ГАИ) 2019. Экзамен ПДД онлайн билеты ГИБДД на 2019 год.

40 часов

Сертификат

1000 учащихся

О курсе

Данный курс продолжает обучение тех, кто уже познакомился с языком программирования Swift и умеет создавать интерфейс приложений под iOS. На очереди разработка «под капотом». Вы научите приложение взаимодействовать с сервером и хранить информацию, сделаете его более производительным. Для этого вы научитесь делить процессы операционной системы на потоки, работать с сетью и базой данных, а также оптимизировать архитектуру. Вы же справились с заданиями первого курса «Разработка под iOS. Начинаем»? Это очень важно, потому что мы продолжим развивать приложение Заметки. Наши курсы — про азы iOS-разработки, но не подходят для старта в программировании. Об истории создания курса Академии Яндекса рассказал Денис Малых, руководитель службы разработки приложений для мобильных платформ.

Для кого этот курс

Курс подойдёт начинающим и опытным разработчикам, которые ещё не умеют создавать iOS-приложения. Слушатели должны владеть хотя бы одним объектно-ориентированным языком программирования, например, Java или C++. Для участия в курсе необходим компьютер с операционной системой MacOS, последние версии Swift и Xcode.

Программа курса

Приступить к обучению

В курс входят

20 уроков

15 часов видео

120 тестов

Программа курса

Последнее обновление 01.01.2019

127.0.0.1:8000/main

127.0.0.1:8000

127.0.0.1:8000/main

Black heron

Log in

Слушатели должны владеть хотя бы одним объектно-ориентированным языком программирования, например, Java или C++. Для участия в курсе необходим компьютер с операционной системой MacOS, последние версии Swift и Xcode.

Программа курса

1. Общие положения
2. Обязанности пешеходов
3. Обгон, опережение, встречный разъезд
4. Движение через железнодорожные пути
5. Буксировка механических транспортных средств

Расскажите друзьям

[Прямая ссылка на ресурс](#)

Приступить к обучению

В курс входят

20 уроков

15 часов видео

120 тестов

Программа курса

Последнее обновление 01.01.2019

О НАС

Молодая компания программистов, которая хочет улучшить мир своими решениями!
Будем рады вас видеть на нашем обучающем ресурсе

БЫСТРЫЕ КОНТАКТЫ

Адрес: ул. Санкт-Петербург, Торжковская 15
Телефон: +7(950)0239617
E-mail: black_heron@mail.ru

LINKS

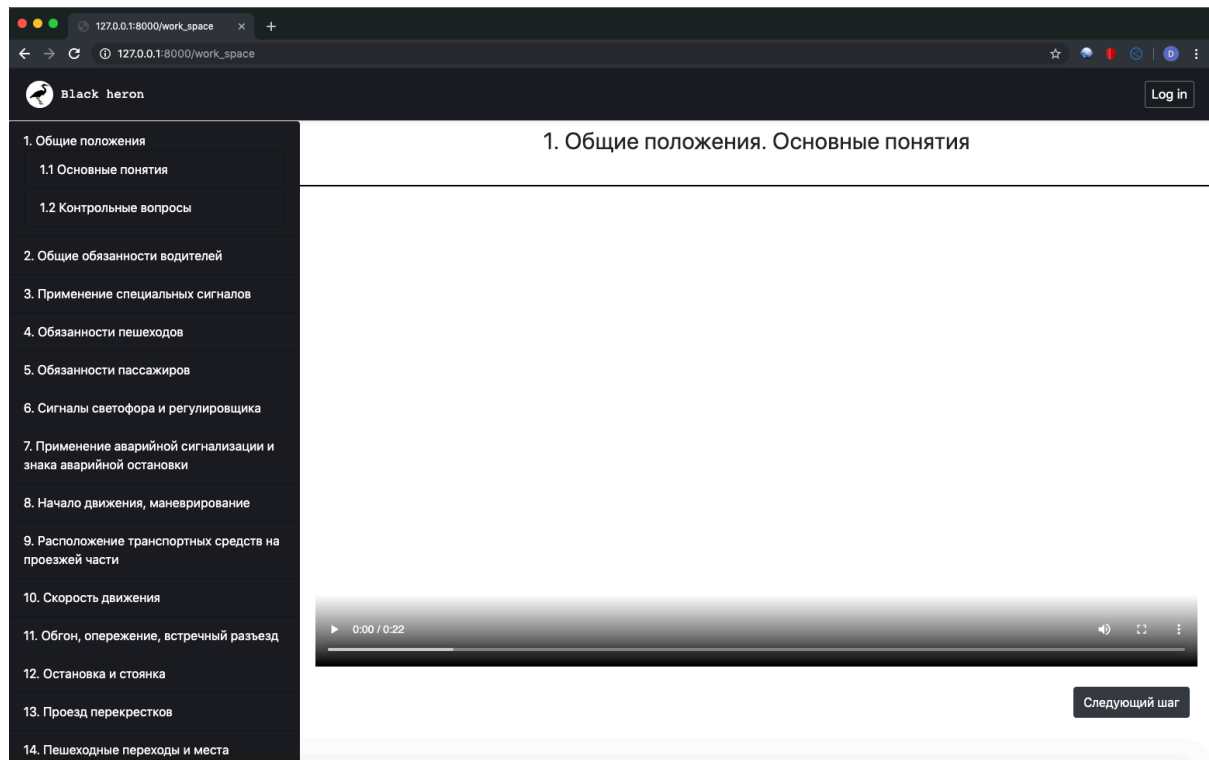
[Instagram](#)
[Vkontakte](#)
[Facebook](#)

Black Heron © 2019

- На этой странице содержится основная информация о курсе
 - а) Приветственная информация
 - б) Информация о курсе
 - в) Для кого этот курс
 - г) Программа обучения
 - в) Ссылка на ресурс
 - д) Информация о компании разработчика
 - На правой части экрана присутствует блок, который всегда находится в зоне видимости для быстрого доступа к кнопке «Приступить к обучению»
- Весь текст будет корректироваться в соответствии с рекомендациями заказчика.

1.4 Основная страница для обучения делится на два типа (видеоуроки, тесты)

1.4.1 Видеоуроки



Слева на экране представлен блок(полная программа курса)

- а) Основные темы
- б) Подразделы
- в) Контрольные тесты

Основная область

- а) Видеоплеер
- б) Кнопка перехода на следующий урок

1.4.2 Тесты(контрольные вопросы). Пример (с использованием картинки)

127.0.0.1:8000/test_space

Black heron

1.2 Контрольные вопросы

2. Общие обязанности водителей

3. Применение специальных сигналов

4. Обязанности пешеходов

5. Обязанности пассажиров

6. Сигналы светофора и регулировщика

7. Применение аварийной сигнализации и знака аварийной остановки

8. Начало движения, маневрирование

9. Расположение транспортных средств на проезжей части

10. Скорость движения

11. Обгон, опережение, встречный разъезд


12. Остановка и стоянка

13. Проезд перекрестков

14. Пешеходные переходы и места остановок маршрутных транспортных средств

15. Движение через железнодорожные пути

Тестовое задание



Как Вы должны поступить в данной ситуации?

Снизить скорость при проезде таможни.

Остановиться через 300 м у таможни.

Остановиться у знака и дожидаться работников таможенной службы.

Следующий шаг

Пример (без использования картинки)

127.0.0.1:8000/test_space

Black heron

1. Общие положения

1.1 Основные понятия

1.2 Контрольные вопросы

2. Общие обязанности водителей

3. Применение специальных сигналов

4. Обязанности пешеходов

5. Обязанности пассажиров

6. Сигналы светофора и регулировщика

7. Применение аварийной сигнализации и знака аварийной остановки

8. Начало движения, маневрирование

9. Расположение транспортных средств на проезжей части

10. Скорость движения

11. Обгон, опережение, встречный разъезд

12. Остановка и стоянка

13. Проезд перекрестков

1. Общие положения. Основные понятия

Тестовое задание

По требованию каких лиц необходимо передавать для проверки водительское удостоверение на право управления транспортным средством соответствующей категории или подкатегории, страховой полис обязательного страхования гражданской ответственности или распечатанную на бумажном носителе информацию о заключении соответствующего договора обязательного страхования в виде электронного документа, регистрационные документы на транспортное средство?

Сотрудника полиции.

Сотрудника Военной автомобильной инспекции.

Любого регулировщика.

Всех перечисленных лиц.

Следующий шаг

- После выбора ответа ученик сразу видит результат

2. Дополнительный функционал

- При прохождении урока, на боковой панели подсвечиваются пройденные уроки и насколько закончен курс в процентах
- После каждого урока добавить поле с информацией (итоги пройденного урока, мотивационные сообщения, полезная информация)
- Страница для администратора для учета учащихся и изменении информации о них
- Реализация мобильного приложения под разные платформы