

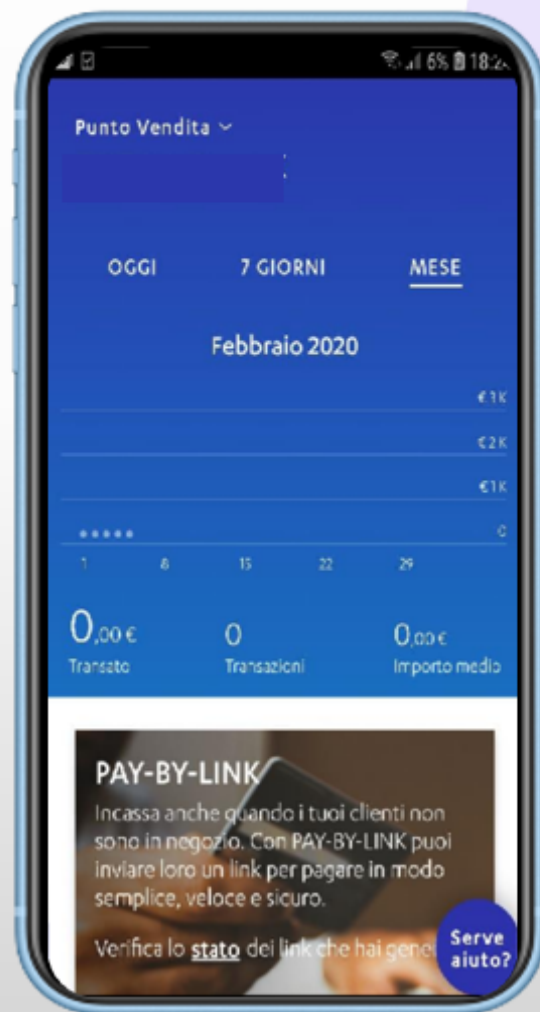
Manuale  
PAY-BY-LINK +  
EASY DELIVERY

nexi



Un giorno potrai incassare anche a distanza, in modo semplice e sicuro.

Quel giorno è oggi con Pay-by-Link.



Accetta pagamenti a distanza senza avere un sito e-commerce

Incluso nel contratto senza costi aggiuntivi

Condividi il link di pagamento tramite email o social

# Home page Nexi Business

## Come attivare il servizio Pay-by-link

- Scarica gratuitamente, sul tuo smartphone o tablet, l'ultima versione di Nexi Business da PlayStore o Google Play o accedi al portale via web: <https://business.nexi.it/>
- Segui le indicazioni fornendo i dati richiesti
- Se non vedi il box Pay-by-Link, verifica che la tua Banca abbia aderito all'iniziativa sul sito nexi



Nexi Business

Monitora e gestisci la tua attività.



Available on the  
App Store



GET IT ON  
Google Play

nexi

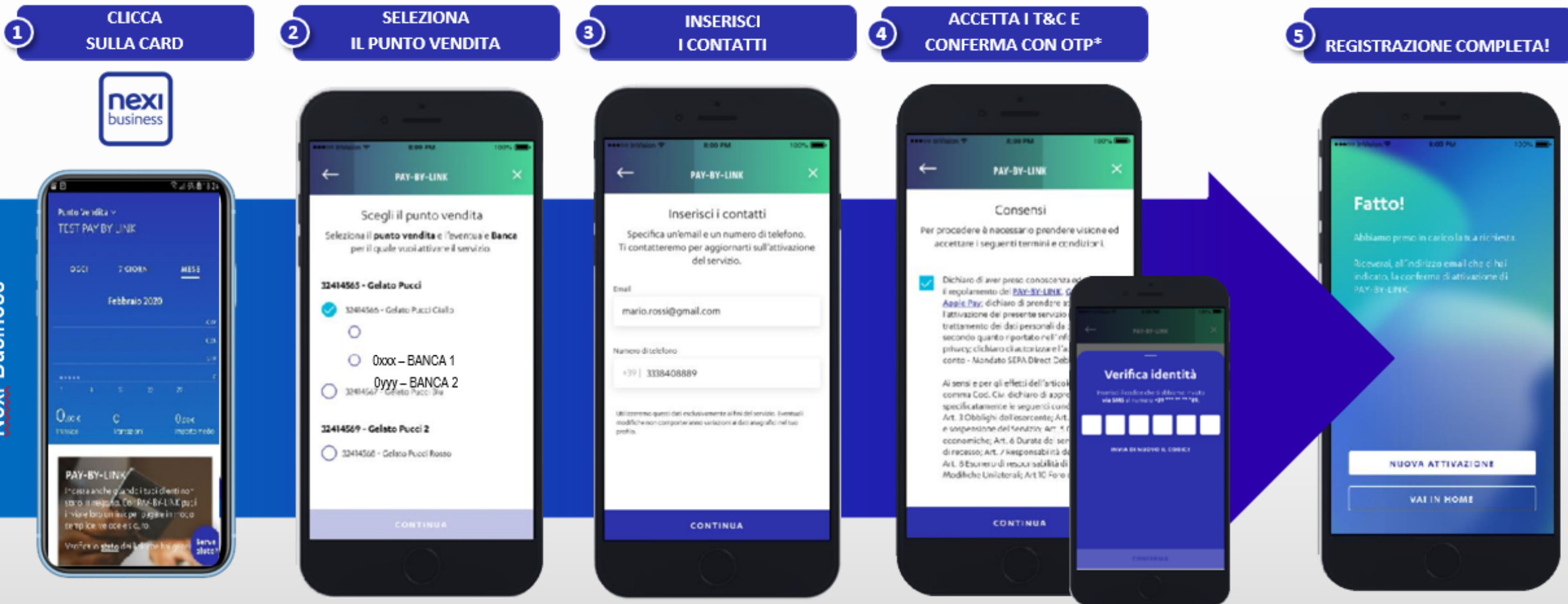


Visualizza il box PAY-BY-LINK

Tocca l'opzione "**ATTIVA**" per maggiori informazioni e avvia il processo di attivazione del servizio



# Attivazione del servizio



Dopo aver preso visione dei **termini e condizioni** di utilizzo del servizio e dell'**informativa sulla privacy**, spuntare la casella e cliccare sul tasto **"CONTINUA"** e inserire il codice di verifica (OTP)



Entro 3 giorni lavorativi riceverà una email di conferma di attivazione del servizio

## Attivare Easy delivery dopo aver attivato Pay by link

### Home page Nexi Business

#### Torna su Nexi Business

- In homepage troverai il box **Social Commerce**
- Segui le indicazioni fornendo i dati richiesti



Scorri tra i vari Box disponibili e Visualizza il box Social Commerce

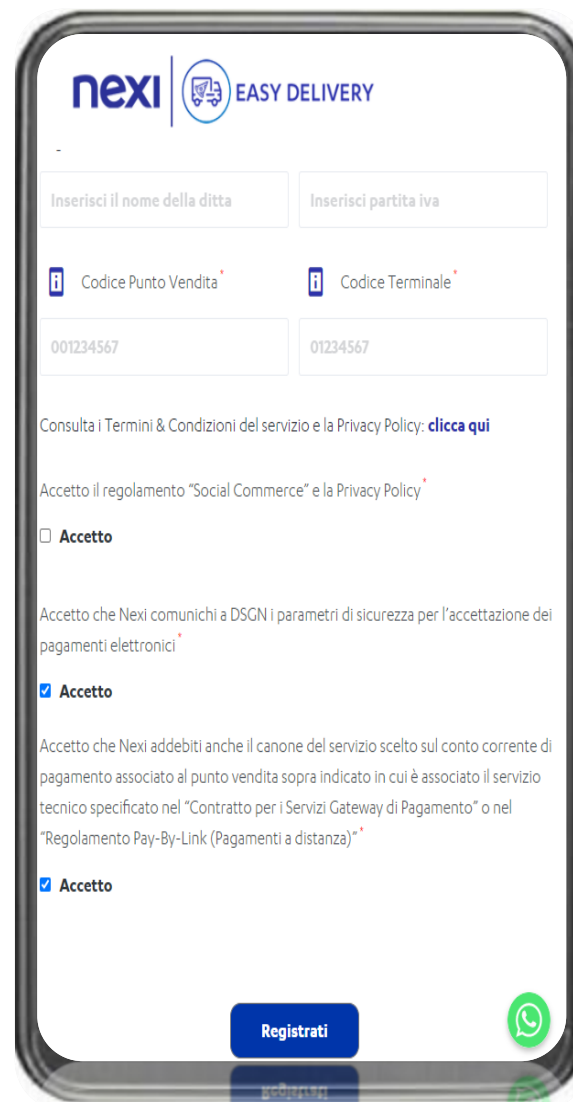
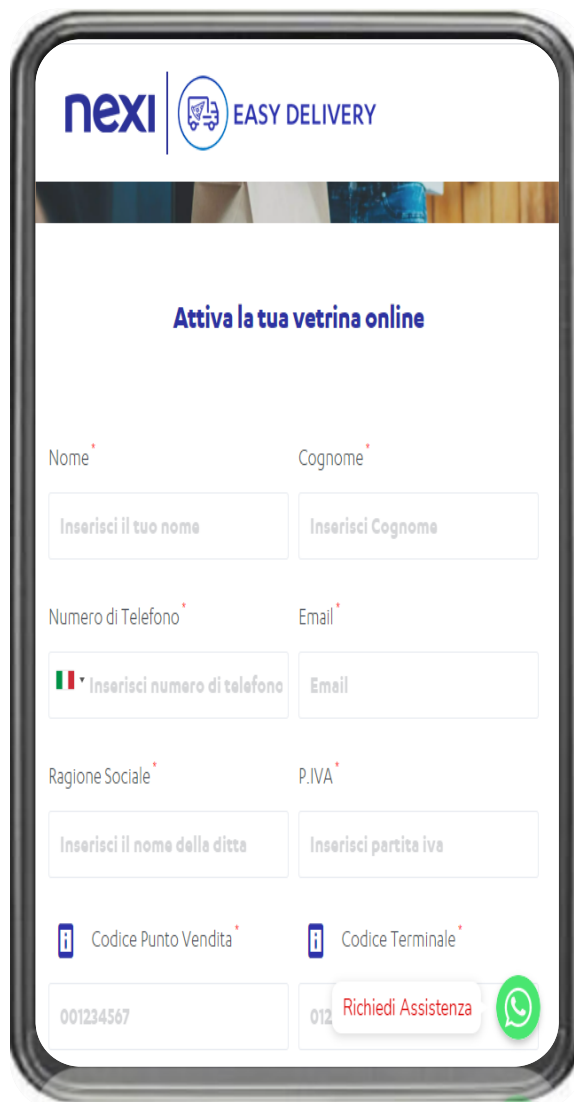
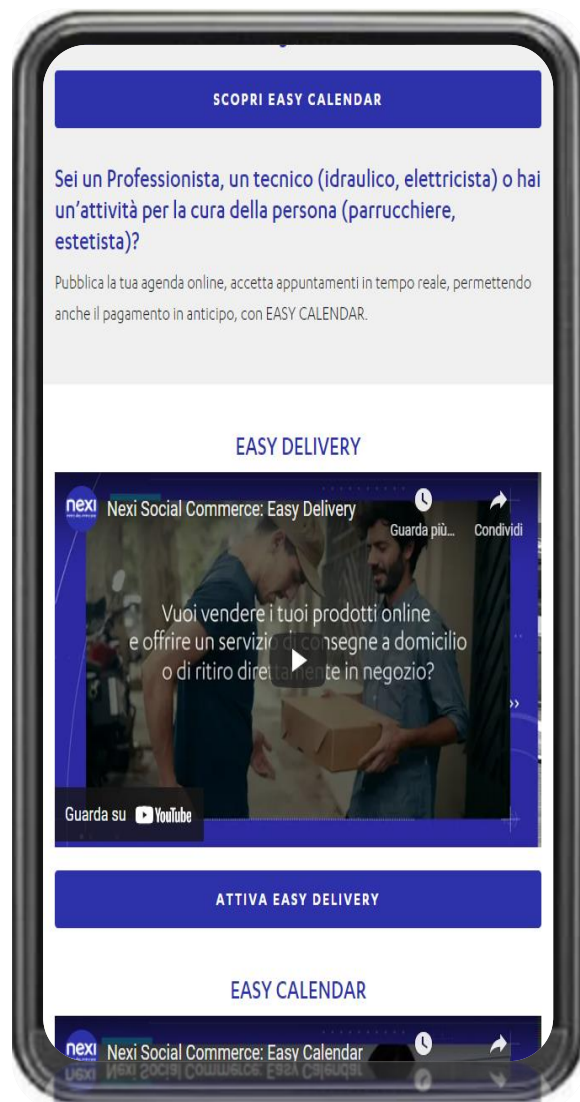
Tocca l'opzione "**AGGIUNGI**" per maggiori informazioni e avvia il processo di attivazione del servizio

Scorri in pagina e clicca su  
**ATTIVA EASY DELIVERY**

Inserisci i tuoi dati societari

Inserisci i codici terminale e punto  
vendita, accetta T&C e clicca su  
**Registrati**

Attivazione effettuata



**nexi**  
every day, every pay

Come funziona il Pay-by-link



# Come funziona il servizio Pay-by-Link

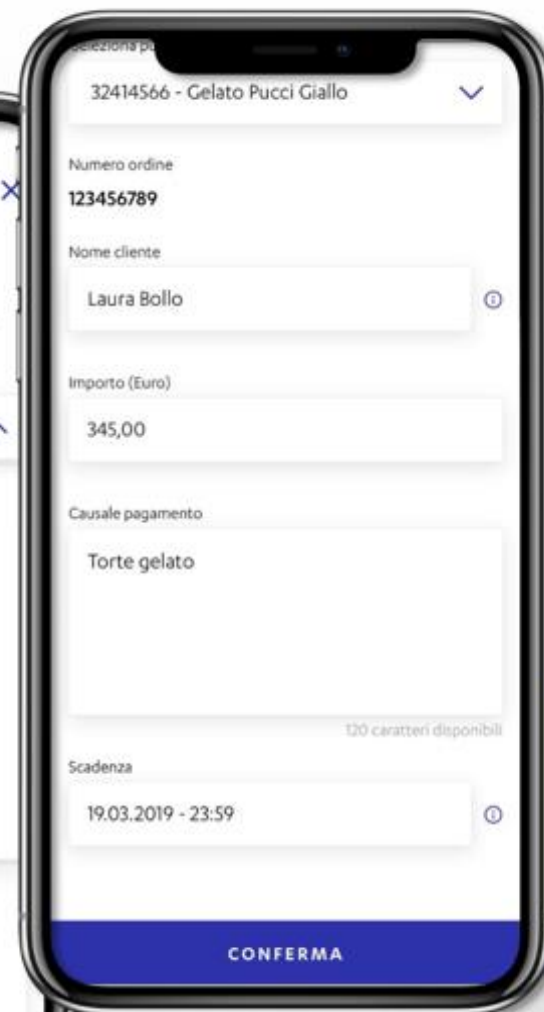


# Creazione link di pagamento

Clicca su **Richiedi pagamento**

**Seleziona il punto vendita** per il quale richiedere il pagamento\*

Inserisci l'ammontare dell'**importo** desiderato, la **causale** del pagamento.



\* Verranno visualizzati solo i Punti vendita per i quali è già stato attivato il servizio PAY-BY-LINK

# Scadenza del pagamento



Imposta la **scadenza** del pagamento in termini di:



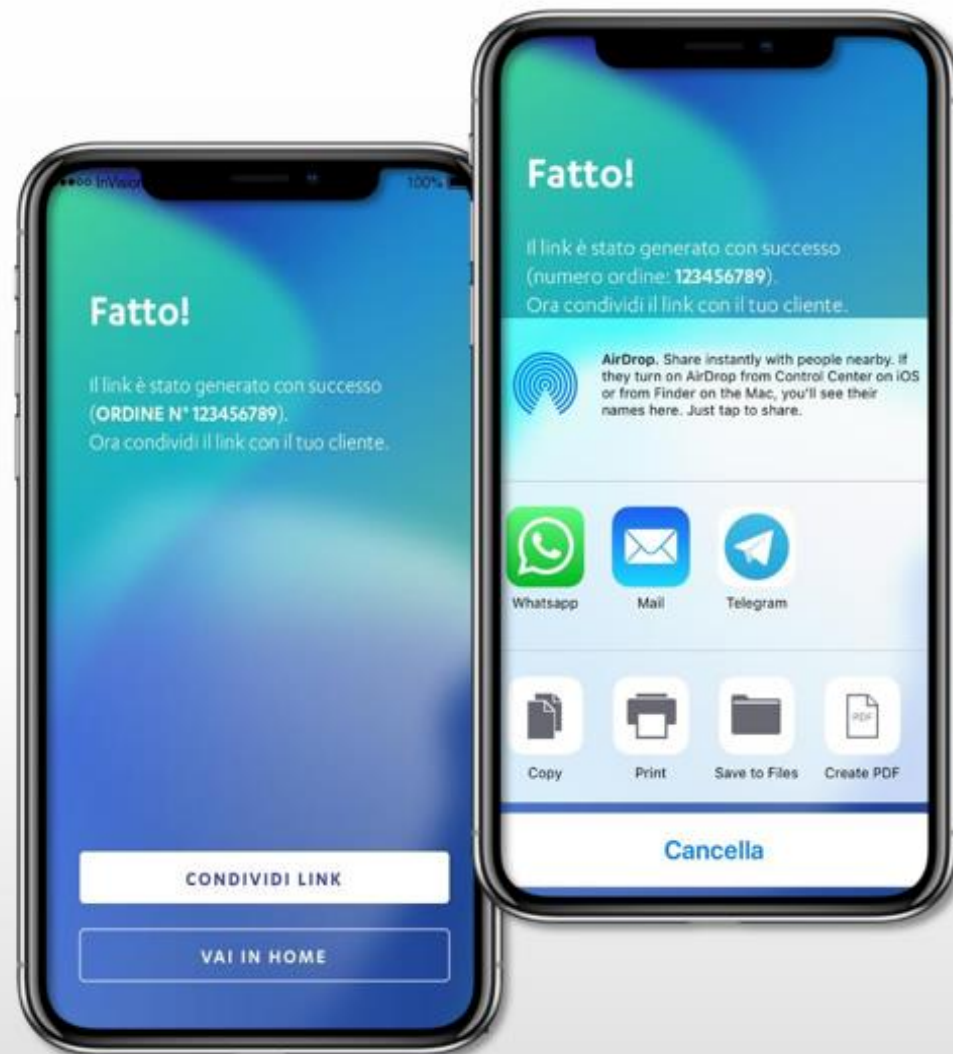
# Condivisione del link di pagamento

Il link di pagamento è stato generato ed è pronto ad essere condiviso con il tasto

**"CONDIVIDI LINK"**

Tramite la finestra di pop-up che viene visualizzata è possibile **selezionare il metodo di condivisione** del link.

In base al canale di condivisione prescelto, sarà generato un **messaggio** contenente il link e le informazioni relative al pagamento richiesto\*



\* La condivisione del link tramite Whatsapp, Telegram o Email richiede l'installazione sul tuo telefono delle specifiche applicazioni. Verifica che il tuo Cliente abbia il tuo numero per permettergli di visualizzare correttamente il link. Inoltre, ti ricordiamo che per andare a buon fine la transazione, la carta deve essere abilitata alle transazioni online tramite 3DS.



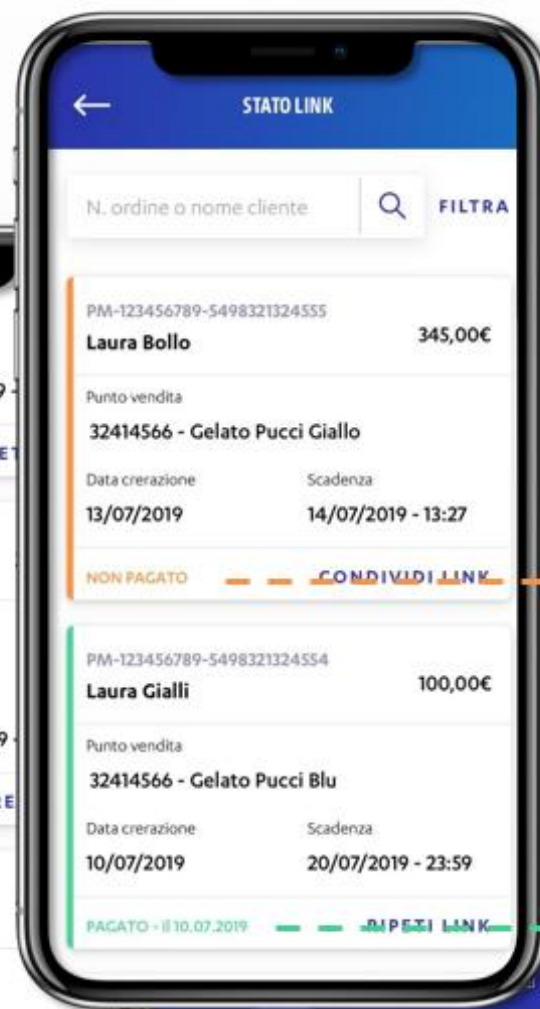
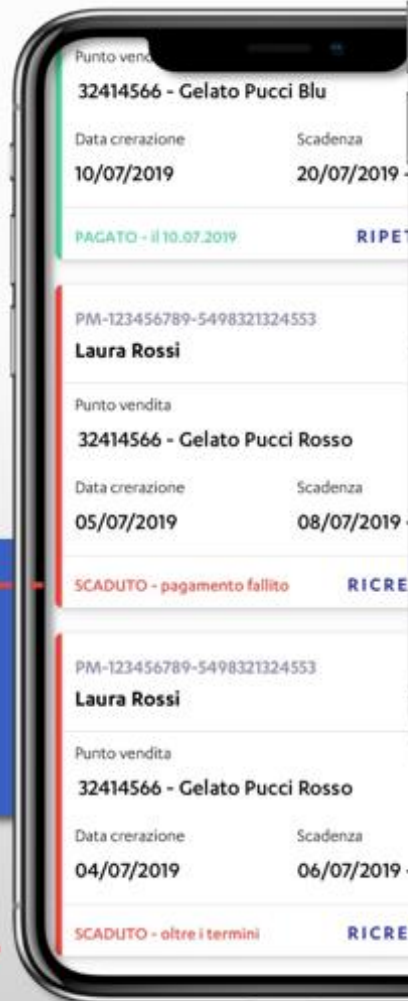
# Monitoraggio e visualizzazione storico link

E' possibile **visualizzare tutti i link** generati e lo **stato del pagamento** di ciascun link cliccando su **verifica lo stato**.



**"SCADUTO – pagamento fallito"**  
quando il pagamento non è andato a buon fine

**"SCADUTO – oltre i termini"**  
quando il pagamento non è avvenuto entro la data di scadenza del link



**"NON PAGATO"** quando il pagamento non è ancora avvenuto e il link è ancora nel periodo di validità

**"PAGATO"** quando il pagamento è avvenuto correttamente

## Filtro per storico link di pagamento



Filtro

Punto vendita 32414566 - GELATO PUCCI GIALLO

Stato LINK SCADUTO

Data creazione link DAL 1.7.2019 AL 7.7.2019

AZZERA

APPLICA

È possibile **filtrare** la visualizzazione dello storico dei link secondo i seguenti parametri:

- **Punto Vendita**
- **Stato** del link
- **Data di creazione** del link

# L'offerta Nexi Pay-by-link

Per supportare i Commercianti Italiani Nexi ha aderito al "Programma Solidarietà Digitale" promosso dal Governo azzerando, i costi fissi per l'utilizzo di questo servizio **fino al 30/06/2021**.



0€

**Costo di attivazione: 0€**

0€

**Canone mensile: 0€**

0%

**Commissione % per l'accettazione delle carte come POS fisico**



**RIMBORSO MICROPAGAMENTI INCLUSO**

~~0,30€ + IVA~~

**GRATUITO**

**Costo aggiuntivo a transazione: 0€**

fino al 30/06/21 per supportare i Commercianti Italiani