

# Как пользоваться кинозалом

Кинозал — это функционал позволяющий смотреть на странице плеера плейлист состоящий из нескольких релизов причем вся навигация в этом режиме происходит только по тем сериям, которые не просмотрены. Также есть специальная страница для более тонкой настройки кинозала, на ней можно увидеть текущие релизы в кинозале, а также изменить их порядок или удалить. Этот режим может подойти и тем кто смотрит по несколько завершенных сезонов релиза целиком так и тем кто смотрит выходящие серии в еще незавершённых релизах.

## Сокращения принятые в документе

**ПКМ** - означает правую кнопку мыши, длинный тап на touch устройстве, кнопка menu на геймпаде Xbox One.

**ЛКМ** - означает левую кнопку мыши, тап на touch устройстве, кнопка A на геймпаде Xbox One.

**Кнопка Кинозал** — кнопка для управления кинозалом которая находится в левой

вертикальной панели на страницах “Кинозал” и “Каталог релизов”. Представлена иконкой



## Как добавить релизы в кинозал?

Для того чтобы добавить релизы в кинозал необходимо перейти на страницу “Каталог релизов” после чего найти интересующие релизы путем выбора разделов и/или с использованием поиска и дополнительных фильтров. Далее первый шаг - необходимо перейти в множественный режим выбора нажатием **ПКМ** на области с релизами или переключением тумблера выше списка релизов. Второй шаг - выберите интересующие релизы путем нажатия на клетки с их описанием и постером. Третий шаг - нажмите на **Кнопку Кинозала** и в меню выберите пункт “Добавить релизы в кинозал”. Новые релизы добавляются в конец списка релизов кинозала.

☰

↺

★

👁

⬇

🔍

⬆

🗑

⚙

ℹ

Множественный Обновить список

Выйти

1 шаг перейдите в множественный режим выбора

Введите название релиза для поиска


Все релизы

2 шаг выберите интересные релизы в списке, выбранные релизы помечены красной рамкой

Добавить релизы в кинозал

Смотреть кинозал


3 шаг нажмите кнопку кинозала и выберите пункт меню Добавить релизы в кинозал



**Особый отдел криминальных расследований: Токунана**  
Статус В работе  
В расписании Воскресенье 2019 осень  
Тип ТВ (12 эп.), 25 мин.  
Жанры экшен, приключения  
Озвучка Nuts, Ashvoice, Andryoushka, Kiyoko Koheiri, SlivciS

Быстрые действия


♡ 1793 ☆ В избранном



**Только ты любишь Меня?**  
Статус В работе  
В расписании Пятница 2019 осень  
Тип ТВ (>12 эп.), 24 мин.  
Жанры комедия, романтика, школа  
Озвучка Amikiri, Silv, Nurea, Sharon

Быстрые действия


♡ 5055



**Девичий фронт**  
Статус В работе  
В расписании Воскресенье 2019 лето  
Тип ТВ (>24 эп.), 3 мин.  
Жанры комедия, фантастика  
Озвучка Amikiri, Hekomi, MyAska, HectoR

Быстрые действия


♡ 2123




**Психопаспорт 3**  
Статус В работе  
В расписании Пятница 2019 осень  
Тип ТВ (>8 эп.), 45 мин.  
Жанры экшен, фантастика, психологическое  
Озвучка Dejj, HectoR, Gomer, Arato, Hekomi

Быстрые действия

♡ 2445 ☆ В избранном



**Лазурный путь**  
Статус В работе  
В расписании Суббота 2019 осень  
Тип ТВ (>12 эп.), 24 мин.  
Жанры экшен, исторический  
Озвучка Amikiri, Itashi, Derenn



**Повар-Боец Сомы 4**  
Статус В работе  
В расписании Суббота 2019 осень  
Тип ТВ (>12 эп.), 25 мин.  
Жанры комедия, сёнен, школа, этти  
Озвучка HectoR, Anzen, Ados,

## Как смотреть кинозал?

Перейти к просмотру кинозала можно несколькими способами:

1. На странице “Каталог релизов” нажмите на [Кнопку Кинозала](#), а дальше выберите пункт “Смотреть кинозал”.



2. На странице “Кинозал” нажмите на кнопку воспроизведения.
3. Если смотрели кинозал и закрыли приложение, то вновь открыв его сразу перейдите на страницу “Видеоплеер” после чего в отличие от первых двух вариантов будет восстановлена последняя просматриваемая серия и позиция в серии близкая к той на которой Вы остановились. Также не забывайте, что вариант через jump list также работает.

## Как изменить порядок релизов в кинозале?

Перейдите на страницу “Кинозал”. После чего нажмите на интересующий релиз [ЛКМ](#) и не отпуская ведите на позицию, на которой хотите, чтобы находился релиз. Учтите, что порядок просмотра в плеере определяется слева направо. На странице “Кинозал” также есть переключатель на множественный режим выбора, включив его Вы можете перемещать несколько релизов за раз.

## Как удалить релизы из кинозала?

Перейдите на страницу “Кинозал”. Выберите необходимый релиз нажатием [ЛКМ](#) на нем, после чего выберите пункт “Удалить релизы из кинозала” в [Кнопке Кинозала](#). На странице “Кинозал” также есть переключатель на множественный режим выбора, включив его Вы можете удалить несколько релизов за раз.

## Что меняется в видеоплеере?

В видеоплеере в режиме кинозала происходят следующие изменения:

1. Список серий становится шире и серии в нем сгруппированы по релизам, названия групп — это названия релизов.
2. Кнопки “Следующая серия” и “Предыдущая серия” работают только по не просмотренным сериям.
3. Автоматический переход между сериями также работает только по не просмотренным сериям.

Только ты любишь Великого Меня?

Серия 1

Серия 2

Серия 3

Серия 4

Серия 5

Серия 6

Серия 7

Серия 8

Особый отдел криминальных расследований: Токунана

Серия 1

Серия 2

Серия 3

Серия 4

Серия 5

Серия 6

Серия 7

原作イラスト    ブリキ

0:00:06 (0%) 6 секунд / 23 минуты 40 секунд

1080p 720p 480p

0:23:34

≡ 🔊 ⚙️

⏮️ ⏪ ⏸ ⏩ ⏭

📄 🖥️ ↗️