

Merryweather

Allgemeines

Um die Organisation der Lebensmittelverteilungen im Fliederweg zu vereinfachen haben wir (und damit meine ich im Wesentlichen Patrick!) eine kleine Web-App entwickelt, mit der die Slots reserviert werden können.

Generell finden Verteilungen, wenn nicht anders angekündigt, immer Donnerstags von 17:00h bis 19:30h statt und jeder Haushalt kann sich einen 10 Minuten Slot in dieser Zeit reservieren.

Kleinere Zwischenverteilungen unter dem Pavillon sind weiterhin bei Gelegenheit möglich und benötigen dann keine Slotreservierung (außer wir sagen es anders an).

Dementsprechend bleibt die WhatsApp Gruppe weiterhin zur generellen Koordination bestehen. Wenn z.B. Verteilungen doch ausfallen oder spontan jemand seinen Slot nicht wahrnehmen kann oder jemand von euch Lebensmittel abzugeben hat, läuft das weiterhin über die WhatsApp Gruppe. Lediglich die Organisation der Slots läuft über die neue App.

Definition von „Haushalt“

Die Definition von „Haushalt“ im Kontext der App und auch der Verteilung ist wie folgt:

Ein oder mehrere Menschen, die üblicherweise gemeinsam zur Lebensmittelabholung erscheinen und deshalb auch nur einen Slot benötigen.

Das heißt, ihr müsst nicht unbedingt in einem Haushalt leben. Wer immer dieselbe Freundin mit zur Verteilung bringt, ist trotzdem ein Haushalt im Sinne unserer Verteilungen.

Hintergrund: Um möglichst viele Menschen erreichen zu können macht es sehr viel Sinn, dass ihr euch, wenn sinnvoll, in kleine Gruppen zusamm tut. Dann könnt ihr gemeinsam innerhalb des Slots Lebensmittel retten und lasst mehr Zeit für andere, als wenn ihr jeder einen eigenen Slot belegen würdet.

Ihr dürft in solchen Fällen eure Zugangsdaten zur App auch mit den anderen Mitgliedern des Haushalts teilen, damit jeder von euch die Slotreservierung machen kann, auch wenn mal nicht alle mitkommen.

Der neue Ablauf im Überblick

Jetzt aber endlich zum „Wie geht das?“!

Ab sofort gibt es einen festen Termin für Lebensmittelverteilungen. Dieser ist immer am Donnerstag von 17:00h bis 19:30h.

Ihr könnt ab Freitag bis kurz vor Ende der Verteilung Slots für die nächste Verteilung reservieren. Es gibt keine explizite Ankündigung mehr in der WhatsApp Gruppe!

Irgendwann in dieser Zeit folgt ihr diesen drei einfachen Schritten:

1. Ihr öffnet die App und meldet euch bei Bedarf an.
2. Ihr wählt euren Slot aus. Die App gibt euch sofort eine Rückmeldung ob die Reservierung erfolgreich war.
3. Fertig!

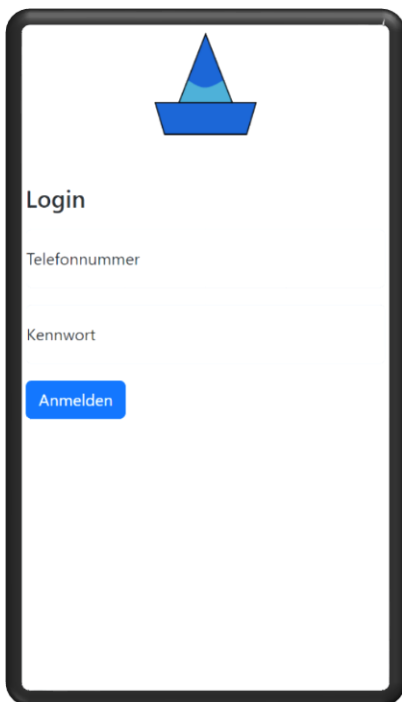
Danach müsst ihr nur noch zur ausgewählten Zeit zur Verteilung kommen.

Wenn euch irgendwann bis dahin etwas dazwischenkommt, gebt den Slot in der App wieder frei, damit andere ihn nutzen können.

Vor allem innerhalb von 24 Stunden vor eurem Slot schreibt bitte eine kurze Nachricht in die WhatsApp Gruppe, damit jeder der möchte noch eine Chance hat euren Slot dann zu benutzen.

Anmelden in der App

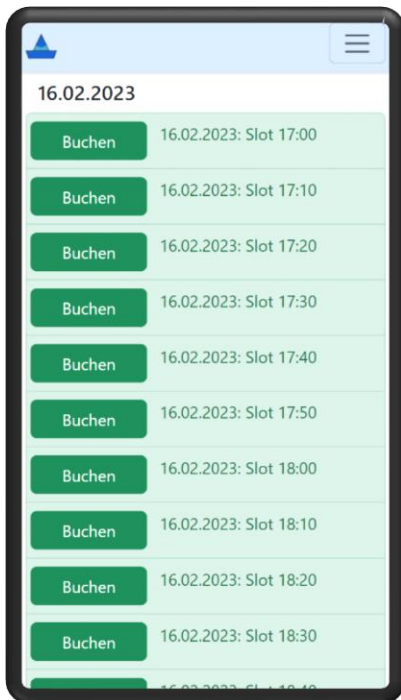
Ihr öffnet die App entweder über den Link in der Gruppenbeschreibung, das Icon, das ihr euch selbst auf eurem Startbildschirm erstellt habt (Anleitung dazu weiter unten) oder indem ihr in einem Browser die Adresse <https://fairy.evilduck.de> eingibt.



Auf dem Anmeldebildschirm gebt ihr eure Handynummer und euer Kennwort ein und tippt auf „Anmelden“.

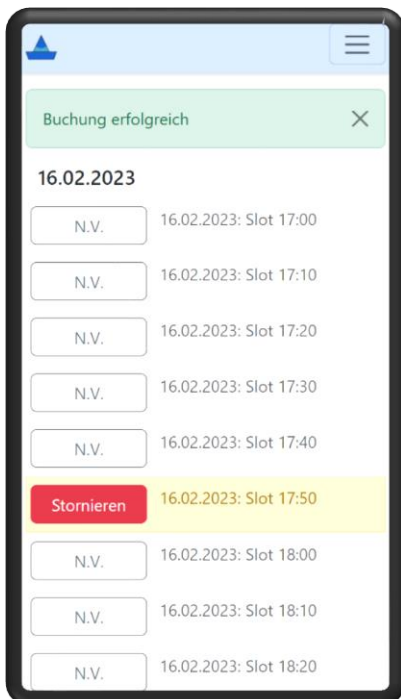
Reservieren von Slots

Die Standardansicht in der App ist die Liste der Slots der nächsten Verteilung.



Hier seht ihr in Grün, welche Slots ihr noch reservieren könnt.

Ein einfaches Tippen auf den jeweiligen „Buchen“ Button reserviert den Slot für euch.

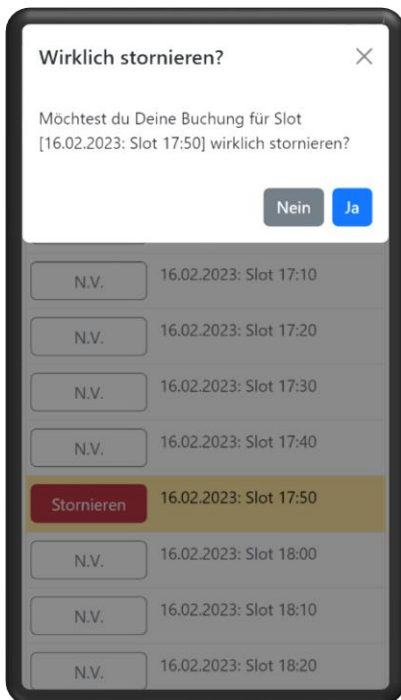


Bei einer erfolgreichen Reservierung bekommt ihr eine grüne Meldung am oberen Bildschirmrand und seht in der Liste jetzt euren gewählten Slot in Gelb hinterlegt mit einem roten „Stornieren“ Button.

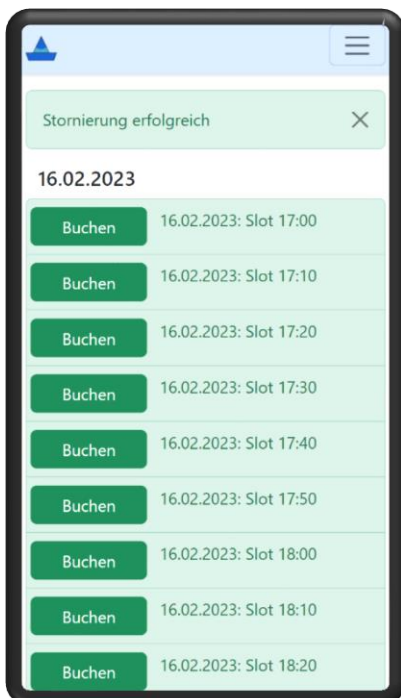
Sinnvollerweise könnt ihr jetzt keinen anderen Slot mehr reservieren.

Freigeben von Slots

Wenn ihr den Slot versehentlich reserviert habt oder doch nicht könnt, tippt ihr auf den „Stornieren“ Button und bestätigt, dass ihr das wirklich wolltet.

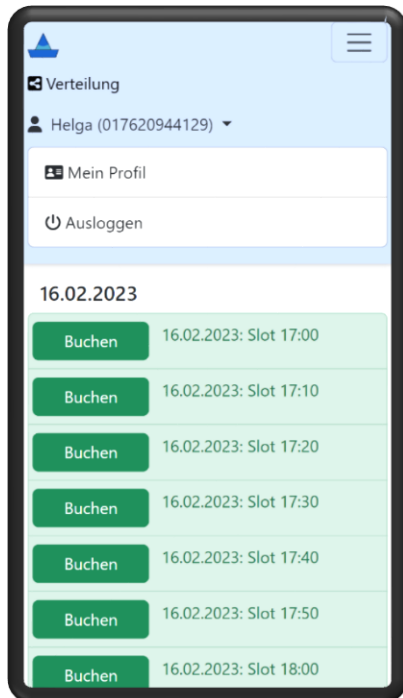


Dann ist euer Slot wieder frei und ihr könnt, wenn ihr mögt, einen anderen, freien Slot reservieren.

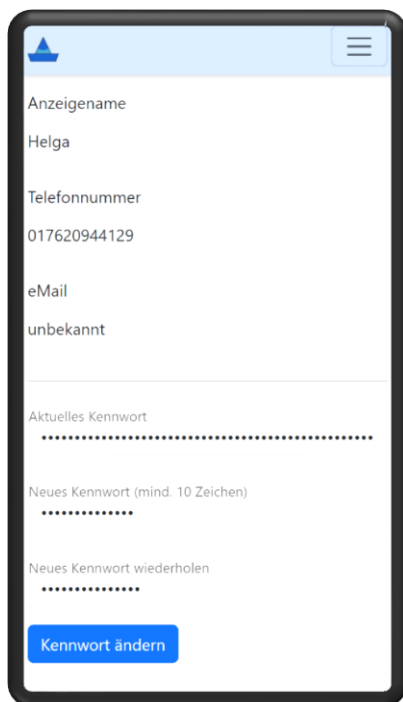


Ändern des Kennwortes

Um euer Kennwort zu ändern tippt ihr zunächst oben rechts auf das Icon mit den drei waagerechten Strichen (das sog. Burger-Menü) und dort dann auf den kleinen Pfeil neben eurem Namen und der Telefonnummer.



Hier tippt ihr auf „Mein Profil“.



Zum Einen seht ihr eure hinterlegten Daten, zum Anderen könnt ihr hier aber auch euer Kennwort ändern. Gebt dazu euer aktuelles Kennwort und zweimal das neue Kennwort ein und tippt dann auf „Kennwort ändern“.

Ein Icon auf dem Startbildschirm anlegen

Da Merryweather keine „echte“ App, wie z.B. WhatsApp oder Candy Crush ist, sondern eigentlich nur eine kleine Webseite, kann Merryweather nicht über euren Store installiert werden.

Ihr könnt aber zum einfacheren Zugriff trotzdem ein Icon auf eurem Startbildschirm erstellen. Ihr müsst euch dann die Adresse nicht merken und auch nicht in der Gruppenbeschreibung auf den Link tippen, sondern habt, wie für andere Apps, ein kleines Icon auf eurem Startbildschirm.

Um das optimal zu ermöglichen müssen aber noch ein paar Kleinigkeiten an Merryweather geändert werden. Deshalb muss ich hier noch um ein wenig Geduld bitten. Ich erweitere die Anleitung sobald die Änderungen fertig sind.

Falls ihr schon wisst, wie das geht, könnt ihr es natürlich trotzdem schon machen. Wird nur nicht so hübsch aussehen. 😊

Wenn mal was nicht funktioniert

Sollte mal etwas nicht so funktionieren wie es soll oder ihr das gewohnt seid, versucht bitte zunächst die folgenden Schritte:

1. Warte ein paar Minuten und versuche es dann noch mal. Vielleicht haben wir gerade in der App irgendwas geändert oder der Server wollte mal nen Kaffee trinken oder so.
2. Versuch dich auszuloggen und dann wieder einzuloggen. Manchmal hilft das.
3. Versuch es auf einem anderen Gerät. Vielleicht liegt es an irgendetwas auf genau diesem Gerät.
4. Schreibe mich (Chris) auf WhatsApp oder per Email (christian.koschmieder@googlemail.com) an und beschreibe dabei möglichst genau was Du machen möchtest, was Du erwartest das passiert und was tatsächlich passiert. Am allerbesten sogar mit Screenshots.
5. Tief durchatmen, einen Tee trinken, nicht aufregen. 😊

Eure Daten in der App

Für die Benutzung der App erfassen wir (rechtlich gesehen ich, Christian Koschmieder) zumindest ein Pseudonym und eure Handynummer. Optional auch euren echten Namen und eure Email-Adresse.

Diese Daten werden ausschließlich auf Servern in Deutschland gespeichert und verarbeitet und unterliegen damit der deutschen DSGVO.

Ihr könnt also auch jederzeit einen Auszug der über euch gespeicherten Daten haben, wenn ihr das wollt. Und natürlich löschen wir die Daten, sobald ihr uns darum bittet, oder sobald wir sie nicht mehr benötigen (sprich, Du die App nicht mehr benutzen möchtest und uns das sagst).

Wir verkaufen die Daten nicht an Dritte, geben Sie auch sonst nicht weiter und verwenden Sie ausschließlich um den Zweck der App, die Koordination der Slots für die Lebensmittelverteilungen im Fliederweg, zu erfüllen.

Auch wenn wir bemüht sind alles so sicher wie möglich zu halten und insbesondere eure Kennwörter nach aktuellem Stand der Technik verschlüsselt sind, empfehlen wir euch ein Kennwort zu benutzen, dass ihr nirgendwo sonst verwendet.

Der Name „Merryweather“

Der Name der App, „Merryweather“, kommt von einer der drei Feen aus dem Disney Film „Dornröschen“ von 1959. Sie ist die blaue Fee und heißt im Deutschen „Sonnenschein“.

Wir haben diesen Namen genommen weil die App wie eine gute Fee den nervigen Teil der Koordination einfacher macht und darüber wacht.

Danksagungen

An erster Stelle ein ganz riesig großes Dankeschön an Patrick, der diese App im Wesentlichen alleine programmiert hat, obwohl ich wirklich bemüht war mir auch Zeit freizuschaukeln.

Vielen Dank, Patty, dass Du unser Leben hier etwas einfacher machst!

Außerdem ein Dankeschön an meine Beta-Tester Daniel, Helga und Rainer, die ein paar intelligente Fragen gestellt und vor allem sichergestellt haben, dass auch Nicht-Programmierer die App benutzen können.

Und natürlich an alle, mit denen ich zwischendurch darüber gesprochen habe, wie wir die Abläufe verbessern können. Das hier ist das (erste) Ergebnis und ich hoffe es erfüllt seinen Zweck.