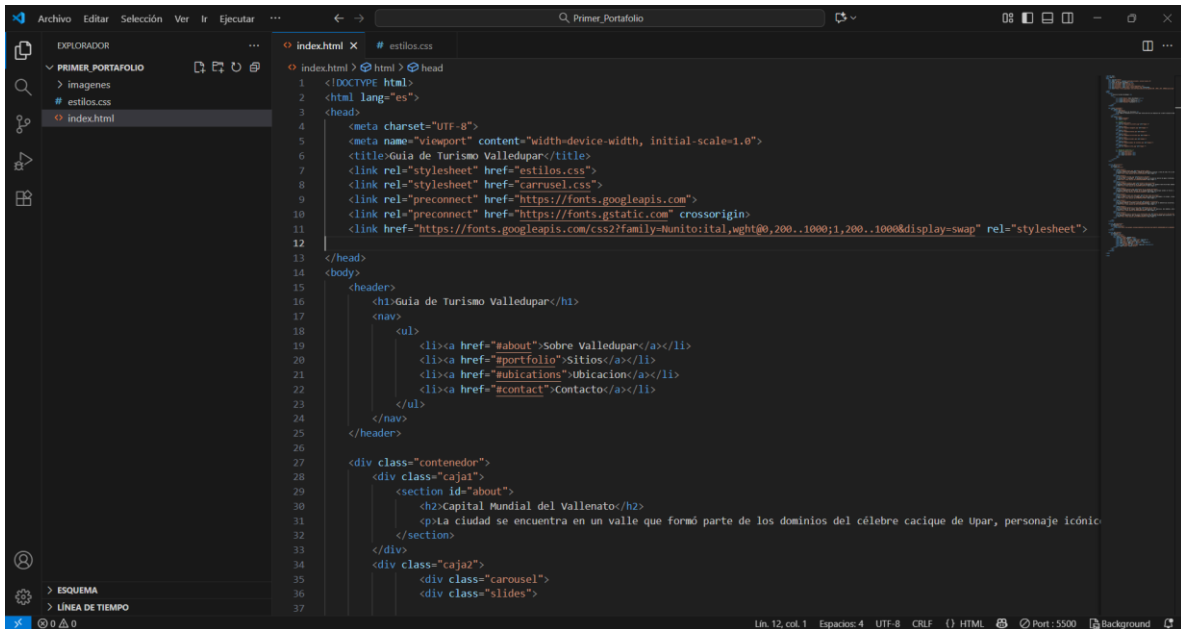


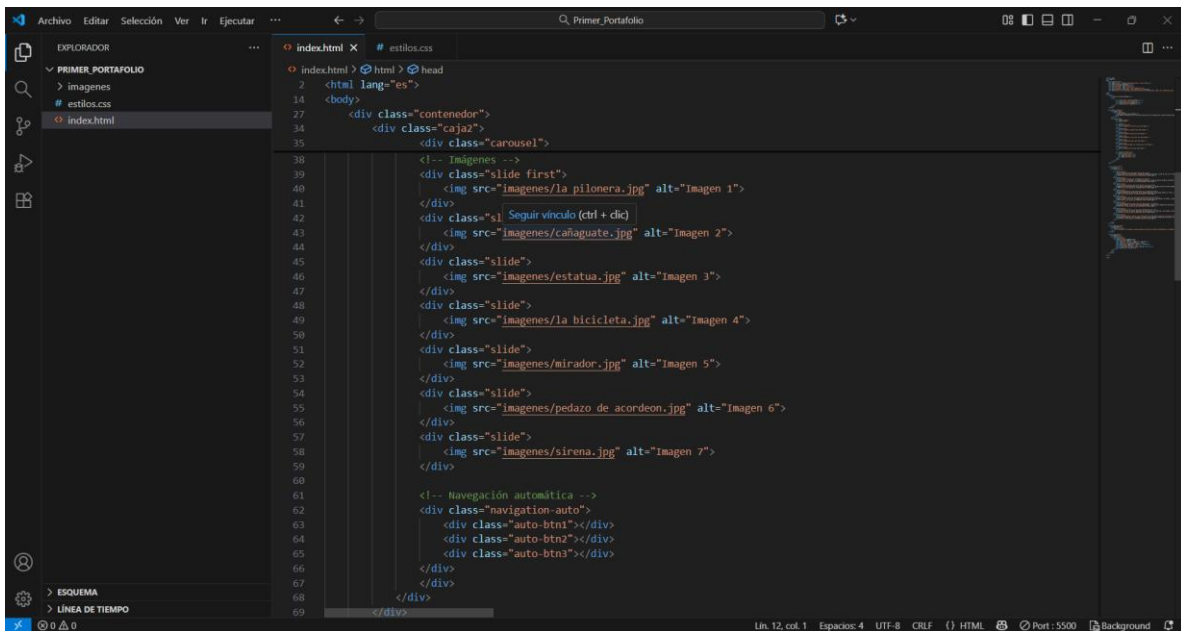
Deison Stiven Navarro Manzano

Imágenes del código

- Index.html



```
1 <!DOCTYPE html>
2 <html lang="es">
3 <head>
4   <meta charset="UTF-8">
5   <meta name="viewport" content="width=device-width, initial-scale=1.0">
6   <title>Guía de Turismo Valledupar</title>
7   <link rel="stylesheet" href="estilos.css">
8   <link rel="stylesheet" href="carrusel.css">
9   <link rel="preconnect" href="https://fonts.googleapis.com">
10  <link rel="preconnect" href="https://fonts.gstatic.com" crossorigin>
11  <link href="https://fonts.googleapis.com/css2?family=Montserrat:wght@0,200,400,600,800&display=swap" rel="stylesheet">
12 </head>
13 <body>
14   <header>
15     <h1>Guía de Turismo Valledupar</h1>
16     <nav>
17       <ul>
18         <li><a href="#about">Sobre Valledupar</a></li>
19         <li><a href="#portfolio">Sitios</a></li>
20         <li><a href="#publications">Ubicación</a></li>
21         <li><a href="#contact">Contacto</a></li>
22       </ul>
23     </nav>
24   </header>
25   <div class="contenedor">
26     <div class="caja1">
27       <section id="about">
28         <h2>Capital Mundial del Vallenato</h2>
29         <p>La ciudad se encuentra en un valle que formó parte de los dominios del célebre cacique de Upar, personaje icónico.</p>
30       </section>
31     </div>
32     <div class="caja2">
33       <div class="carousel">
34         <div class="slides">
```



```
35     <div class="carousel">
36       <!-- Imágenes -->
37       <div class="slide first">
38         
39       </div>
40       <div class="slide">
41         
42       </div>
43       <div class="slide">
44         
45       </div>
46       <div class="slide">
47         
48       </div>
49       <div class="slide">
50         
51       </div>
52       <div class="slide">
53         
54       </div>
55       <div class="slide">
56         
57       </div>
58     </div>
59     <!-- Navegación automática -->
60     <div class="navigation-auto">
61       <div class="auto-btn1"></div>
62       <div class="auto-btn2"></div>
63       <div class="auto-btn3"></div>
64     </div>
65   </div>
66 </body>
67 </html>
```


- Estilos.css

```
1  /* slides
2  {
3      margin: 0;
4      padding: 0;
5      text-decoration: none;
6      list-style: none;
7  }
8
9
10 body{
11     font-family: "Helvetica", sans-serif;
12     line-height: 1.6;
13     margin: 0;
14     padding: 0;
15 }
16
17 /* Encabezado */
18 header{
19     background-image: url(imagenes/fondo.png);
20     background-size: cover;
21     /* background: #333; */
22     color: #fff;
23     font-size: x-large;
24     text-shadow: 4px 4px 8px #333;
25     padding: 20px 0;
26     text-align: center;
27 }
28
29 h2{
30     padding: 40px;
31 }
32
33 nav ul{
34     list-style: none;
35     padding: 0;
36 }
37
38 nav ul li{
```

```
42 nav ul li a{
43     color: #fff;
44     text-decoration: none;
45 }
46
47 /* Sobre nosotros */
48 #about{
49     padding: 40px;
50     border-radius: 10px;
51     height: 370px;
52 }
53
54 #about h2{
55     margin-top: 0;
56 }
57
58 /* Galeria */
59 .gallery{
60     display: flex;
61     flex-wrap: wrap;
62     gap: 20px;
63     justify-content: center;
64 }
65
66 /* Portafolio */
67 .project{
68     position: relative;
69     width: 300px;
70     padding: 10px;
71     background: #fff;
72     border: 1px solid #ddd;
73     text-align: center;
74     overflow: hidden;
75     box-shadow: 0px 1px 10px #rgba(0, 0, 0, 0.1);
76     cursor: default;
77     transition: all 400ms ease;
78 }
```

```
80 /*  
81 .project: hover{  
82   box-shadow: 5px 5px 20px rgba(0, 0, 0, 0.4);  
83   transform: translate(-3%);  
84 }  
85 .project img{  
86   max-width: 100%;  
87   height: 200px;  
88   object-fit: cover;  
89 }  
90  
91 .project p{  
92   margin-bottom: 20px;  
93   padding-bottom: 30px;  
94 }  
95  
96 .project a{  
97   position: absolute;  
98   bottom: 0;  
99   margin-top: 20px;  
100  margin-bottom: 10px;  
101  margin-left: -50px;  
102  text-decoration: none;  
103  display: inline-block;  
104  padding: 10px;  
105  margin-top: 10px;  
106  border: 1px solid #2fb4cc;  
107  border-radius: 4px;  
108  transition: all 400ms ease;  
109  text-align: end;  
110 }  
111  
112 .project a: hover{  
113   background: #2fb4cc;  
114   color: #fff;  
115 }
```

```
117 /* ubicaciones */  
118 .ubicacion{  
119   display: flex;  
120   justify-content: center;  
121 }  
122  
123 /* Contactenos */  
124 .contact{  
125   display: flex;  
126   justify-content: center;  
127   margin-left: 30%;  
128   width: 600px;  
129   padding: 10px;  
130   background: #fff;  
131   border: 1px solid #ddd;  
132   text-align: left;  
133   overflow: hidden;  
134   box-shadow: 0px 1px 10px rgba(0, 0, 0, 0.1);  
135 }  
136  
137 form{  
138   border-radius: 4px;  
139 }  
140  
141 form{  
142   display: flex;  
143   flex-direction: column;  
144 }  
145  
146 form label{  
147   margin-bottom: 5px;  
148 }  
149  
150 form input, form textarea{  
151   margin-bottom: 10px;  
152   padding: 10px;  
153 }
```

This screenshot shows the VS Code editor with the file explorer on the left displaying a project named 'PRIMER_PORTAFOLIO' containing 'imagenes', 'estilos.css', and 'index.html'. The main editor window shows the 'estilos.css' file with the following CSS code:

```
# estilos.css > form input[type="submit"]
158 form input[type="submit"]{
159   background: #4333;
160   color: #ffff;
161   border: none;
162   cursor: pointer;
163 }
164
165 /* Responsive */
166 @media(max-width: 600px){
167   nav ul{
168     display: flex;
169     flex-direction: column;
170     align-items: center;
171   }
172
173   .gallery{
174     flex-direction: column;
175     align-items: center;
176   }
177
178   .ubications{
179     flex-direction: column;
180     align-items: center;
181   }
182
183   .contact{
184     flex-direction: column;
185     align-items: center;
186   }
187 }
188
189 div{
190   border-radius: 10px;
191 }
192
193 .contenedor{
194   align-items: flex-end;
```

The status bar at the bottom indicates 'Lin. 163, col. 2', 'Espacios: 4', 'UTF-8', 'CRLF', 'CSS', 'Port: 5500', and 'Background'.

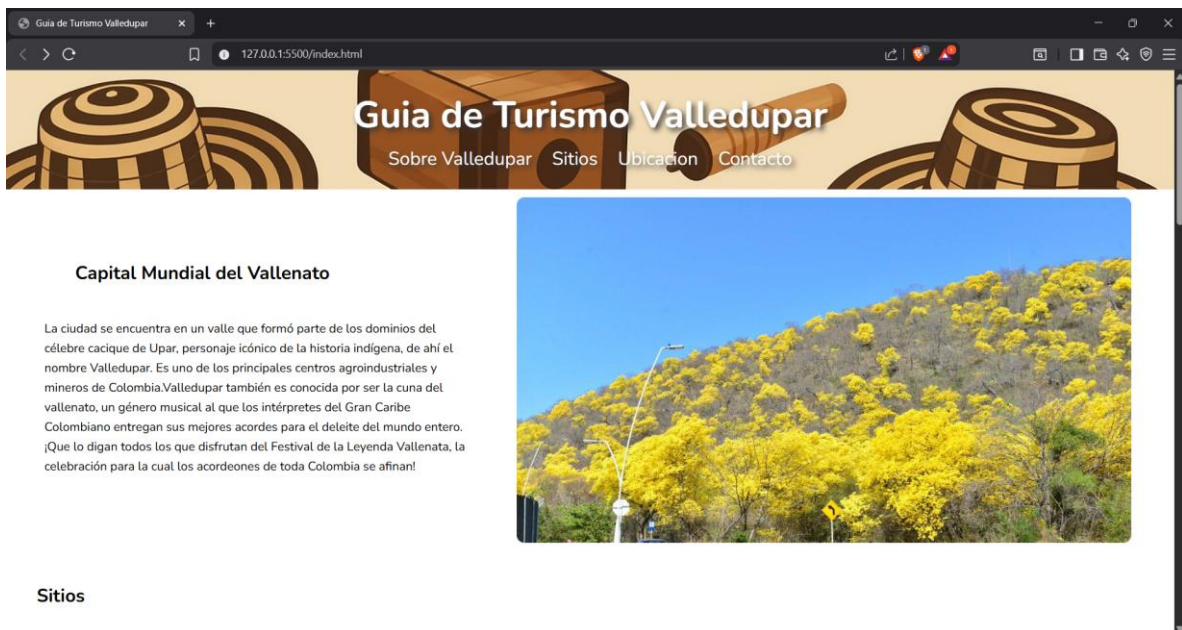
This screenshot shows the VS Code editor with the file explorer on the left displaying a project named 'PRIMER_PORTAFOLIO' containing 'imagenes', 'estilos.css', and 'index.html'. The main editor window shows the 'estilos.css' file with the following CSS code:

```
# estilos.css > form input[type="submit"]
193 .contenedor{
194   display: flex;
195   justify-content: space-around;
196 }
197
198 .caja1{
199   width: 75%;
200   height: 100%;
201   margin: 10px;
202 }
203
204 .caja2{
205   width: 100%;
206   height: 100%;
207   margin: 10px;
208 }
209
210 /* Contenedor del carrusel */
211 .carousel {
212   width: 100%;
213   max-width: 800px;
214   height: 450px;
215   border-radius: 10px;
216   overflow: hidden;
217   position: relative;
218 }
219
220 /* Slides */
221 .slides {
222   width: 700%;
223   height: 100%;
224   display: flex;
225 }
226
227 .slide img {
228   width: 800px;
229   height: 100%;
```

The status bar at the bottom indicates 'Lin. 163, col. 2', 'Espacios: 4', 'UTF-8', 'CRLF', 'CSS', 'Port: 5500', and 'Background'.

```
Archivo Editar Selección Ver Ir Ejecutar ... Primer_Portafolio
EXPLORADOR
PRIMER_PORTAFOLIO
  > imagenes
  # estilos.css
  index.html
# estilos.css
219
220 /* Slides */
221 .slides {
222   width: 700px;
223   height: 100%;
224   display: flex;
225 }
226
227 .slide img {
228   width: 800px;
229   height: 100%;
230   object-fit: cover;
231 }
232
233 /* Navegación automática */
234 .navigation-auto {
235   position: absolute;
236   display: flex;
237   width: 100%;
238   justify-content: center;
239   margin-top: 310px;
240 }
241
242 @keyframes autoplay {
243   0%, 14.28% { margin-left: 0; } /* Imagen 1 (100% / 7 = aprox 14.28%) */
244   14.29%, 28.57% { margin-left: -100%; } /* Imagen 2 */
245   28.58%, 42.85% { margin-left: -200%; } /* Imagen 3 */
246   42.86%, 57.14% { margin-left: -300%; } /* Imagen 4 */
247   57.15%, 71.42% { margin-left: -400%; } /* Imagen 5 */
248   71.43%, 85.71% { margin-left: -500%; } /* Imagen 6 */
249   85.72%, 100% { margin-left: -600%; } /* Imagen 7 */
250 }
251
252 .slides {
253   animation: autoplay 15s infinite;
254 }
```


Imágenes del sitio web



Guía de Turismo Valledupar


127.0.0.1:5500/index.html

Sitios




Corazón histórico de Valledupar, rodeada de arquitectura colonial y llena de vida. En su centro, la tarima "Francisco El Hombre" vibra con los sonidos del vallenato, haciendo de este lugar un punto imperdible para disfrutar la cultura y tradición vallenata.

[Como llegar](#)




A orillas del río Guatapurí, el Balneario Hurtado es un paraíso natural de aguas cristalinas. Ideal para refrescarse, disfrutar de la brisa y vivir el espíritu alegre de los vallenatos entre música, risas y naturaleza.

[Como llegar](#)




Imponente joya arquitectónica en el centro de Valledupar, la Catedral Santo Ecce Homo combina historia, fe y belleza. Su interior sereno invita al recogimiento, mientras su fachada es un símbolo del patrimonio espiritual de la ciudad.


[Como llegar](#)





Escenario emblemático del Festival de la Leyenda Vallenata, este parque celebra el folclore y la música tradicional. Con amplios espacios y ambiente festivo, es el alma cultural de Valledupar, donde el acordeón cobra vida cada año.

[Como llegar](#)







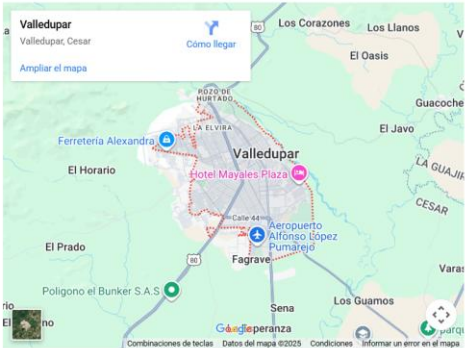


Guía de Turismo Valledupar

127.0.0.1:5500/index.html

[Como llegar](#)[Como llegar](#)[Como llegar](#)[Como llegar](#)

Ubicación



Mapa de Valledupar, Cesar, mostrando la ubicación de los sitios turísticos. El mapa incluye la ciudad de Valledupar, el río Guatapurí, y varios puntos de interés como el Corazón Histórico, el Balneario Hurtado, la Catedral Santo Ecce Homo, y el Parque de la Leyenda Vallenata. Se muestran también las carreteras y los límites con los municipios de Los Corazones, Los Llanos, El Oasis, Guacoche, El Javo, La Guajira, Cesar, y Varadero. Se incluyen marcadores para el Aeropuerto Alfonso López Pumarejo, la Estación de Fagrove, y el Hotel Mayales Plaza. En la parte superior izquierda, hay un recuadro con el título 'Valledupar' y el subtítulo 'Valledupar, Cesar', con un enlace 'Ampliar el mapa' y un icono de 'Cómo llegar'.

Contacto

