

NetComics

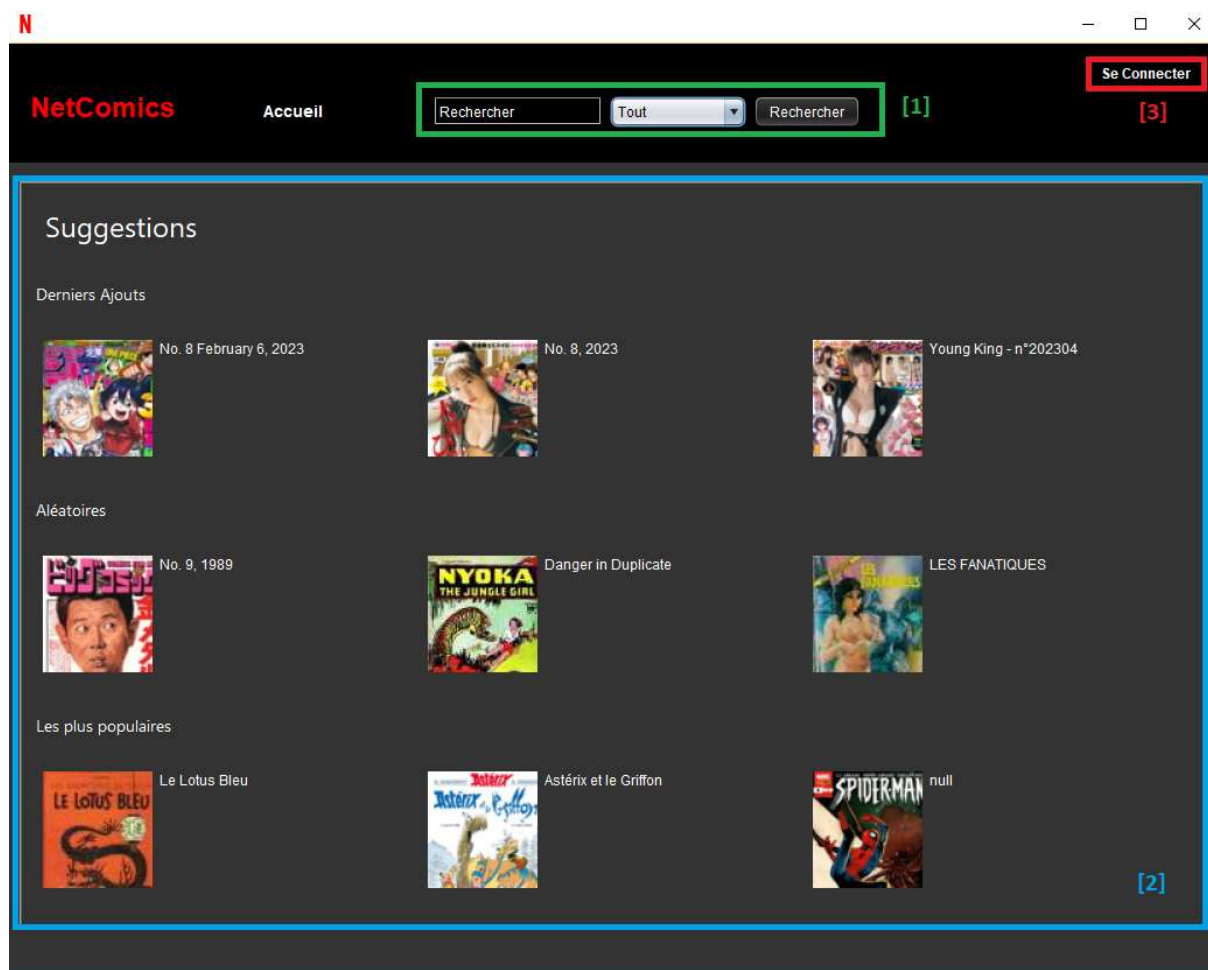
Guide Utilisateur

Table des matières

1 – Page d'accueil	2
2 – Recherche	2
3 – Connexion	3
4 – Collection	4
1 : Ajout de comics	4
2 : Gérer sa collection	4
3 : Suggestions personnalisées	5

1 – Page d'accueil

- L'application se lance sur la page d'accueil suivante :



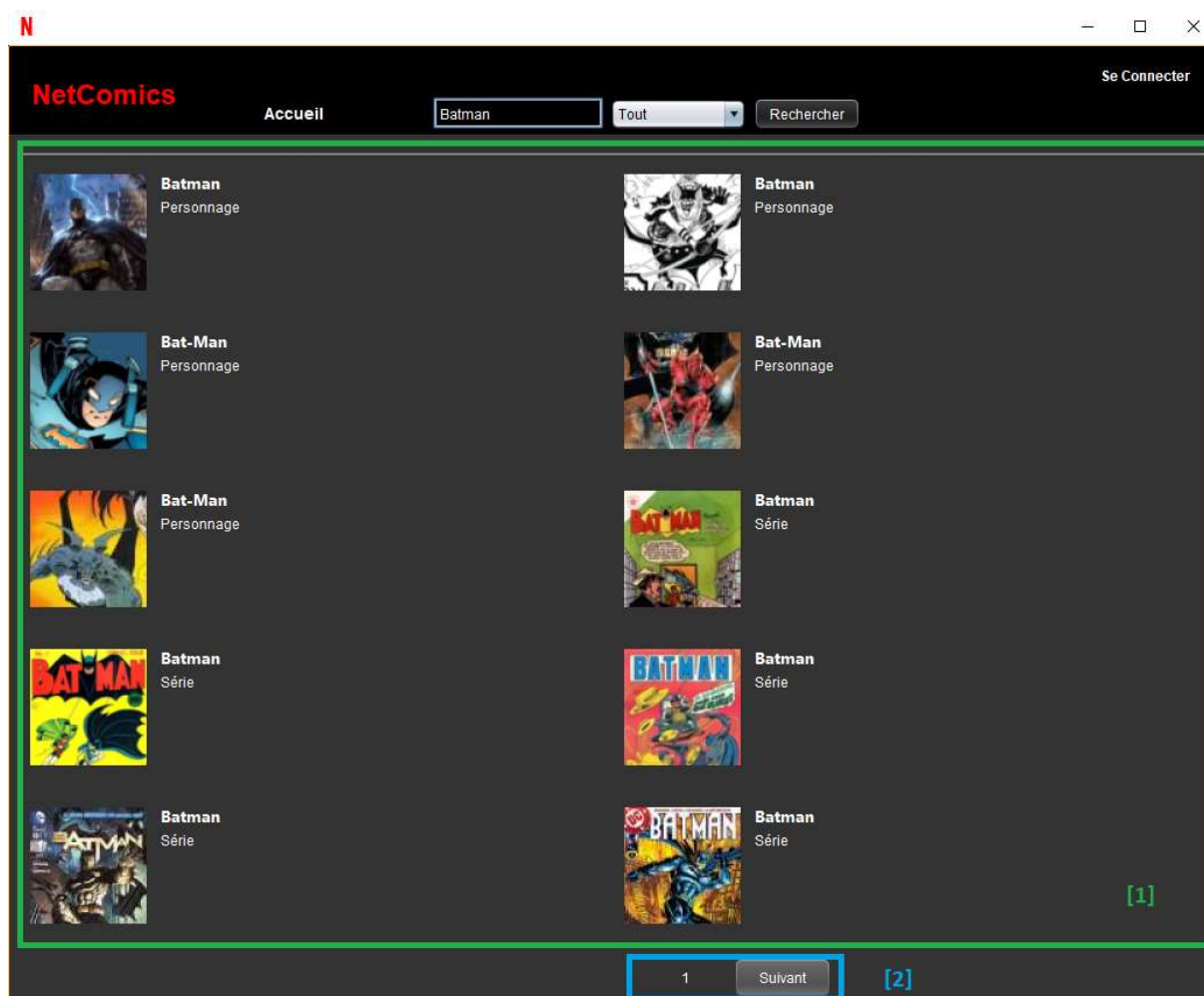
[1] **Partie navigation** : Permet d'effectuer des recherches en filtrant par catégorie (Personnages, Séries, Comics)

[2] **Partie suggestion** : Divers comics vous sont suggérés ici, vous pouvez accéder aux détails d'un comic en cliquant sur sa vignette.

[3] **Connexion** : Vous pouvez vous connecter en cliquant ici, la connexion permet d'avoir accès à des fonctionnalités avancées.

2 – Recherche

- Les résultats d'une recherche se présentent de la manière suivante :

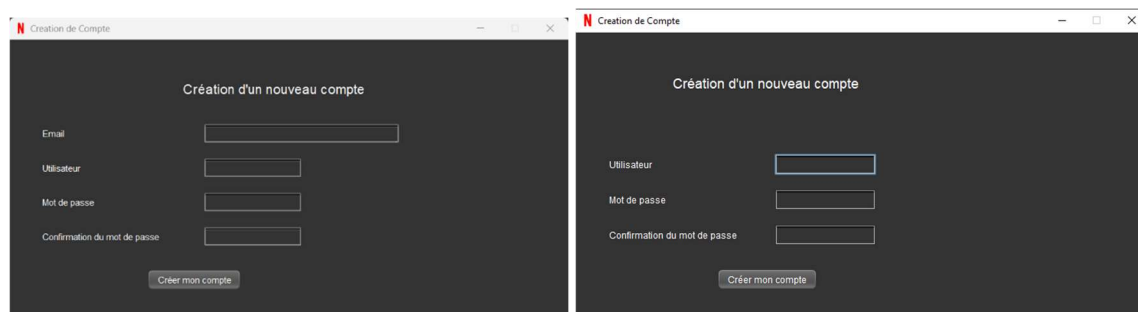


[1] Résultats : Les résultats sont affichés dans cette section. Vous pouvez accéder aux détails des résultats en double-cliquant dessus.

[2] Navigation : Plusieurs pages de résultats sont disponibles, vous pouvez y accéder via ces boutons.

3 – Connexion

Vous pouvez vous connecter afin d'avoir accès à des fonctionnalités supplémentaires :



Une fois connecté, vous pouvez vous déconnecter ou changer de mot de passe en cliquant sur votre nom d'utilisateur en haut à droite de la fenêtre :

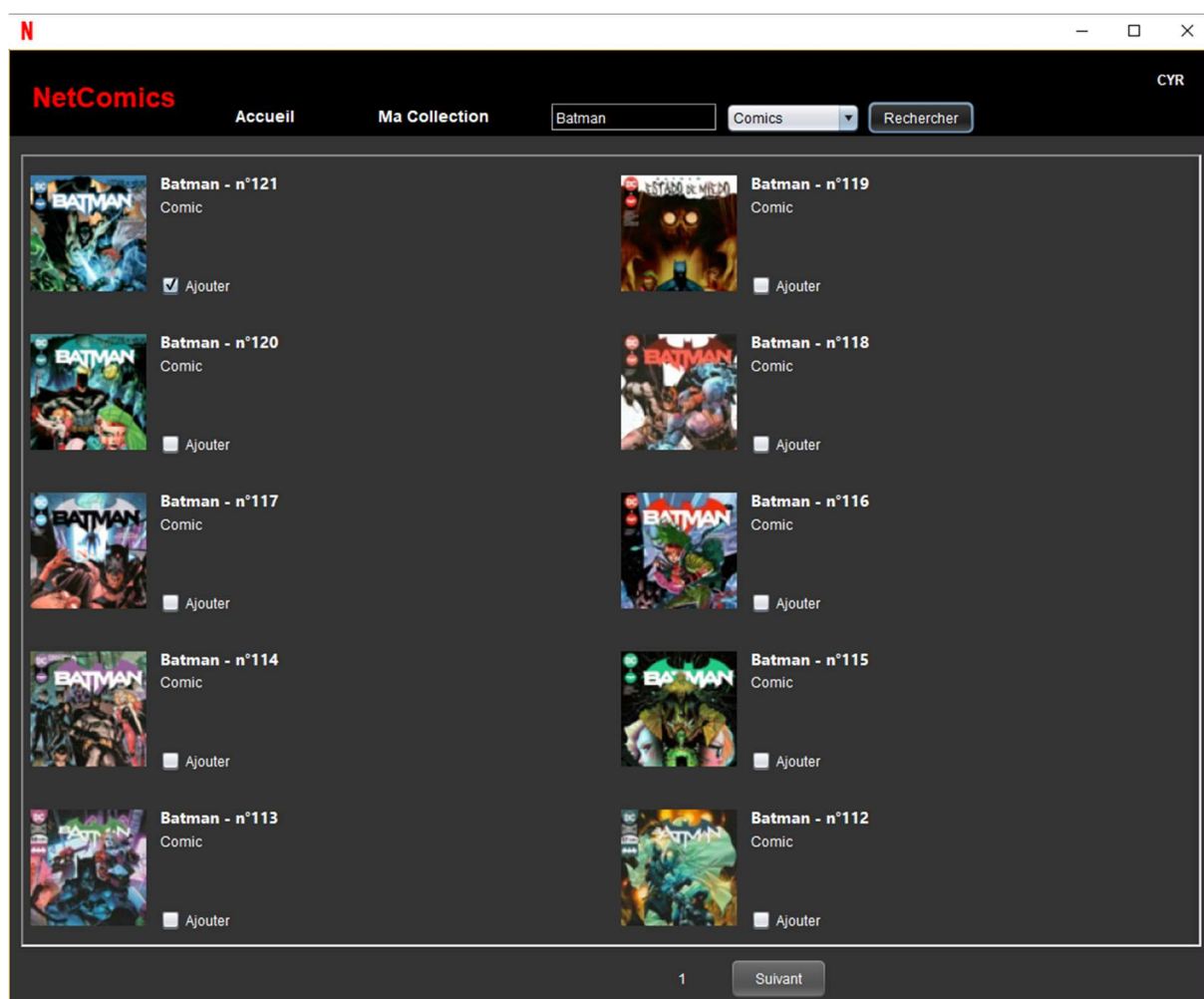


4 – Collection

Une fois connecté vous pouvez gérer votre propre collection de comics

1 : Ajout de comics

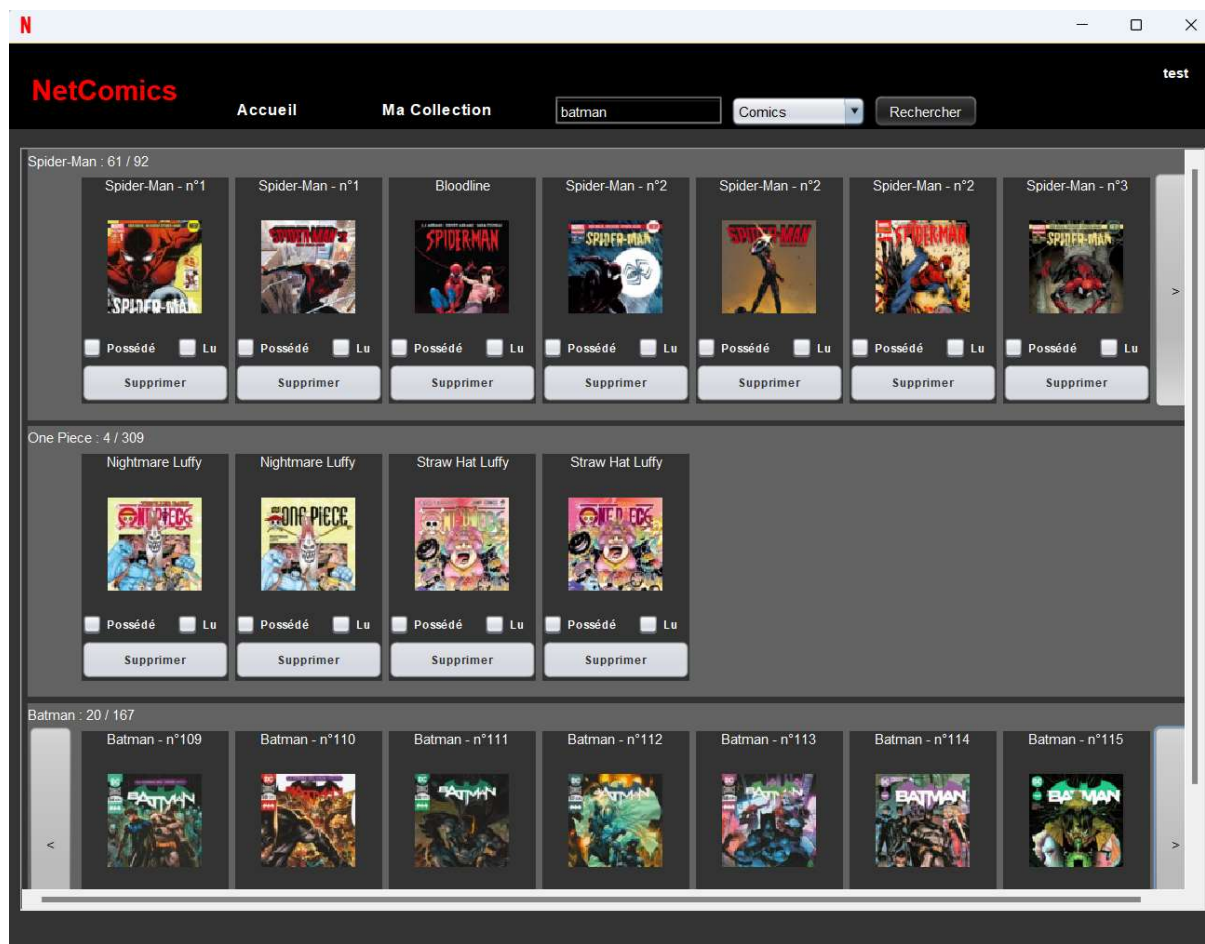
Pour ajouter des comics à votre collection vous pouvez faire une recherche par Comics : des checkboxes « Ajouter » permettent alors d'ajouter un comic à la collection :



Note : Il est nécessaire d'être connecté pour que ces checkboxes apparaissent.

2 : Gérer sa collection

En étant connecté un onglet « Ma collection » apparaît : il permet de visualiser et gérer sa collection.



Vos comics sont regroupés par série. Vous pouvez définir leur état : Possédé et/ou lu. Et également les supprimer.

3 : Suggestions personnalisées

Si votre collection contient des comics, une nouvelle catégorie de suggestions « Pour vous » apparaît sur votre écran d'accueil. Ces suggestions vous propose de compléter les séries que vous possédez par les numéros qu'il vous manque.

