

## bellasweet

Disclaimer: Los informes de Streamate desempeñan un papel crucial en el análisis y el proceso de posicionamiento de una modelo en la plataforma.

Streamate, como uno de los principales sitios de entretenimiento para adultos, ha ganado un lugar destacado en la industria, por lo que la toma de decisiones basadas en el análisis de estos informes es esencial para el éxito de las modelos. Estos informes ofrecen una visión detallada y valiosa de diversos aspectos relacionados con el desempeño de una modelo en la plataforma, esto incluye estadísticas sobre la cantidad de usuarios, el tiempo que pasan en las salas de chat, las ganancias generadas y más, a través de estos datos, se puede evaluar el impacto y la eficacia de las estrategias y acciones implementadas por la modelo para atraer y retener a su audiencia. Sin embargo, es fundamental destacar que la toma de decisiones basadas en estos informes es una cuestión de elección personal por parte de la modelo. A pesar de la importancia de la plataforma, la decisión de continuar o no con un plan de trabajo específico es un derecho que recae exclusivamente en la modelo. Streamate proporciona los datos y las herramientas necesarias para optimizar el desempeño, pero en última instancia, la modelo tiene la autonomía para determinar si las estrategias actuales son adecuadas o si es necesario realizar ajustes.

A continuación podrás encontrar el informe detallado de tu cuenta:

Ingresos totales, tiempo en línea y calificaciones respecto a ingresos:

Recuerda a tus usuarios que califiquen con 5 estrellas tu show al finalizar, de esta forma podrás reflejar que eres una modelo con muy buen show para nuevos usuarios. A su vez la página tomará estas calificaciones en consideración al momento de darle visibilidad y exposición a tu cuenta, para la primera semana obtuviste 10.0 calificaciones.

Es recomendable pedir sutilmente a tus usuarios una calificación de 5 estrellas al finalizar tu show, ya que para la segunda semana del mes lograste apenas 6.0 calificaciones, de esta forma podrás reflejar que eres una modelo con muy buen show para nuevos usuarios.

Te sugerimos recordar a tus usuarios que califiquen con 5 estrellas al finalizar tus shows, ten en cuenta que lo mínimo recomendado son 15 calificaciones semanales, pero para la tercera semana del mes obtuviste 8.0 calificaciones, así la página tomará dichas calificaciones en consideración al momento de darle visibilidad a tu cuenta.

Para la cuarta semana del mes obtuviste 6.0 calificaciones, son menos de las 15 calificaciones semanales recomendadas, es importante recordar a tus usuarios que califiquen con 5 estrellas tu show al finalizar.

Aunque esta no ha sido un mes de buena facturación en general, tus usuarios te han dado un total de 30.0 calificaciones de 5 estrellas a lo largo del mes y reconocen el buen trabajo que vienes desempeñando, es importante continuar mejorando tu performance y tener usuarios más satisfechos para lograr fidelizar.

Te sugerimos hacer uso de las sesiones en bloque, debido a que no haces uso de ellas, las cuales son una herramienta excelente para mejorar el porcentaje de conversión y por ende obtener un mayor flujo de usuarios.

De igual manera, para la segunda semana del mes no tuviste ingresos relacionados con las sesiones en bloque, estas permiten mejorar tu tasa de conversión de forma significativa.

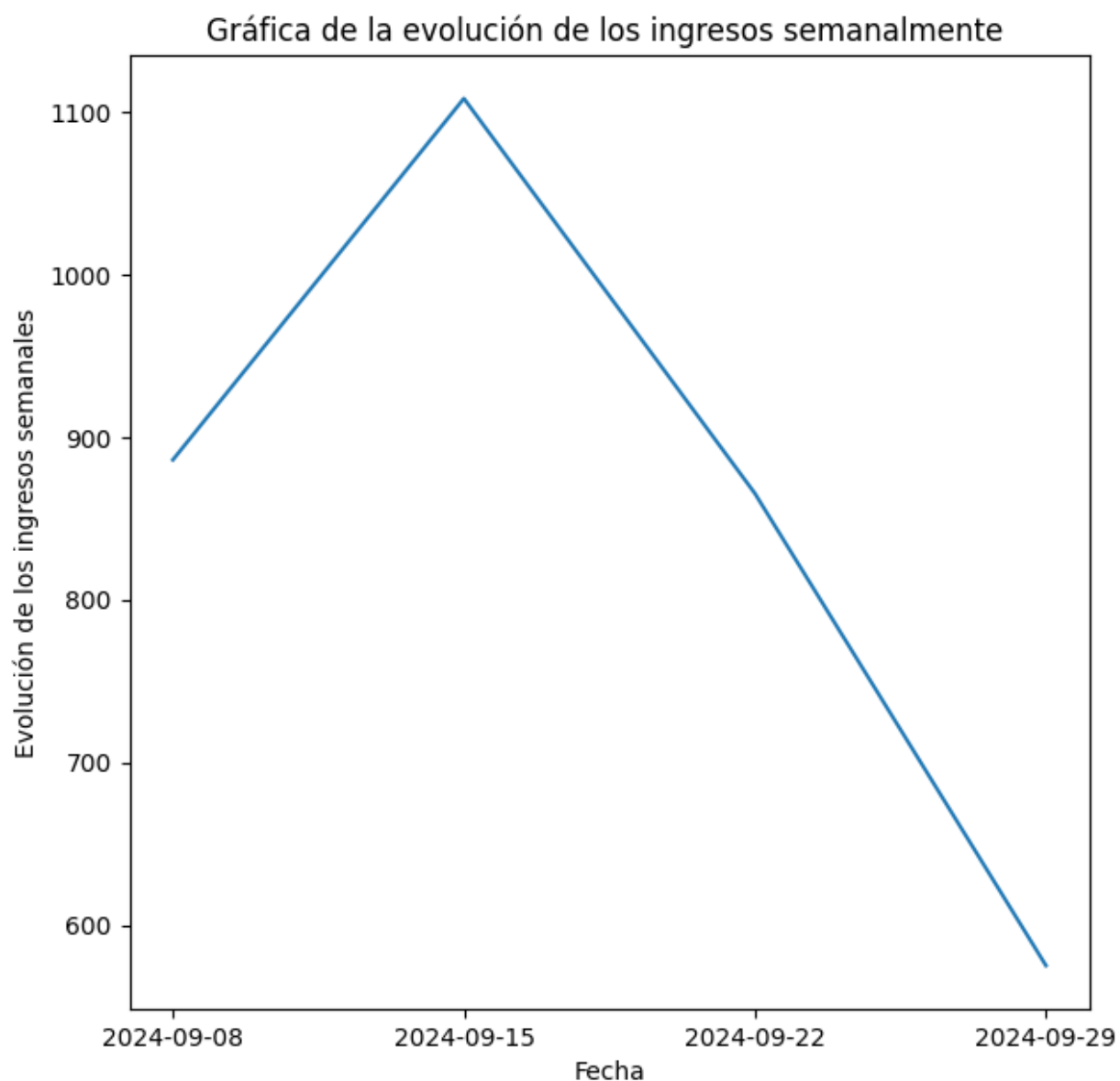
Para la tercera semana del mes, aunque tuviste ingresos de \$865.52 dólares, aún no vendiste ninguna sesión en bloque.

Finalmente, para la cuarta semana del mes, no vendiste ninguna sesión en bloque ni premium ni exclusivo, aunque tu tiempo en línea fue de 2586.0 minutos debes enfocarte en promocionar dichos descuentos con tus usuarios para aumentar tu facturación de forma significativa.

¡Excelente! en la primera semana del mes has cumplido con el mínimo de tiempo requerido y has logrado una facturación aceptable, deseamos ofrecerte una serie de recomendaciones que ayudaran a mejorar tus resultados.

Para la tercera semana, a parte de obtener una facturación mínima aceptable de \$ 865.52 dólares, tu tiempo en línea también es el adecuado para seguir en tu camino de acreditación de cuenta, con un total de 2479.0 minutos.

En la siguiente gráfica se observan los ingresos obtenidos durante las 4 semanas del mes.

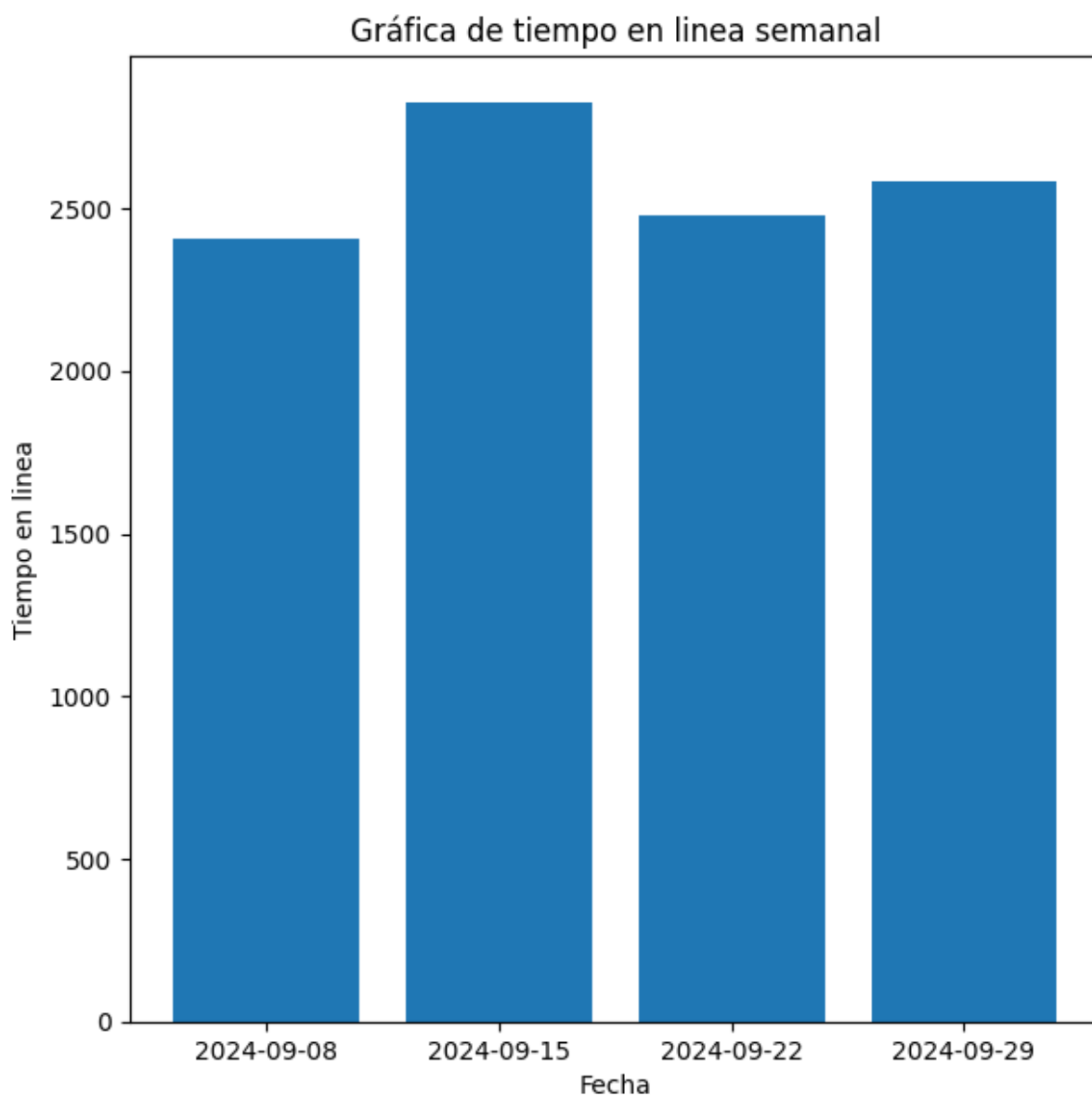


Sumando el tiempo total de transmisión durante las últimas 4 semanas has completado el mínimo tiempo requerido, ya que teniendo en cuenta un tiempo mínimo de 2400 minutos a la semana, se esperaría que al mes lograras un total de 9600 minutos, los cuales has superado en las últimas 4 semanas, con un total de 10298.0 minutos. esperamos continúes el proceso y poder brindarte toda la información que requieras.

Eres una modelo que tiene una alta capacidad de enganchar a los usuarios dentro del privado y hacer que los usuarios se queden contigo dentro de chat pago por muy buen tiempo, continúa trabajando en tu show y en el manejo del inglés para tener cada vez mayor fidelización de usuarios.

Has logrado cumplir con el tiempo recomendado sumado durante el mes, es por ello que deseamos ayudarte a mejorar tu facturación, a continuación, te ofreceremos una serie de recomendaciones que ayudaran a mejorar tus resultados.

A continuación, se muestra la gráfica del tiempo en línea con las 4 semanas seleccionadas:



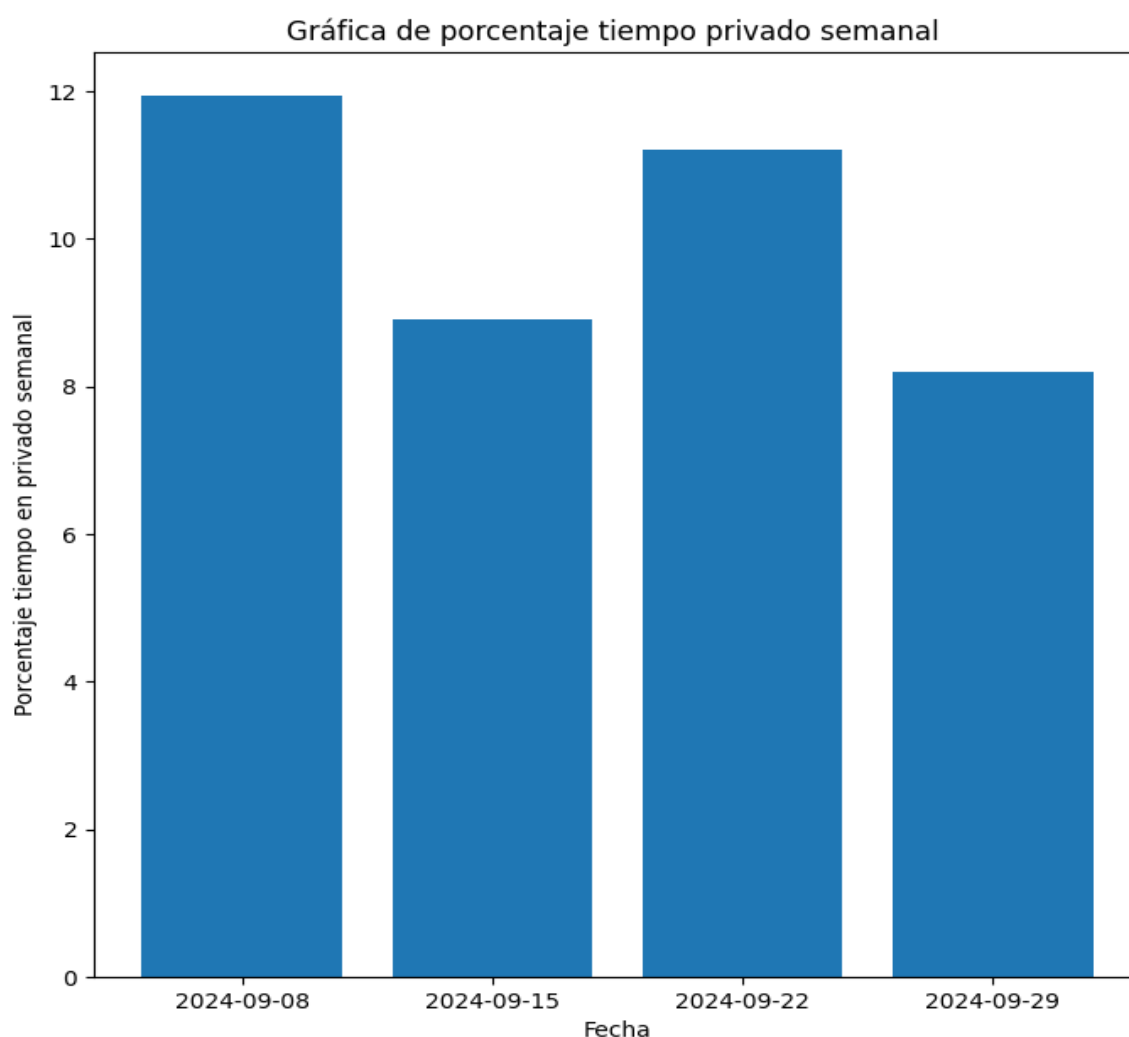
Deberás trabajar en tener un porcentaje de conversión mayor al 15 %, ya que en la primera semana fue inferior a dicho porcentaje (Sigue las recomendaciones para aumentar el porcentaje de conversión detallado en el análisis).

Deberás trabajar en tener un porcentaje de conversión mayor al 15%, ya que en la segunda semana fue inferior a dicho porcentaje (Sigue las recomendaciones para aumentar el porcentaje de conversión detallado en el análisis).

Deberás trabajar en tener un porcentaje de conversión mayor al 15%, ya que en la tercera semana fue inferior a dicho porcentaje, llegando apenas al 11 % (Sigue las recomendaciones para aumentar el porcentaje de conversión detallado en el análisis).

Deberás trabajar en tener un porcentaje de conversión mayor al 15%, ya que en la cuarta semana fue inferior a dicho porcentaje (Sigue las recomendaciones para aumentar el porcentaje de conversión detallado en el análisis).

A continuación, se muestra la gráfica del porcentaje tiempo privado que has pasado



Iniciaste tu transmisión el día domingo de la primera semana del mes, con un total de: 607.0 minutos.

Vas por buen camino, ya que el primer domingo del mes te conectaste 607.0 minutos, superando los 350 minutos de conexión. Iniciar tus transmisiones el día domingo (sábados a las 7 PM ) mejora en gran medida el rendimiento de toda tu semana

¡Felicidades! Estás siendo estratégica en la plataforma al tomar el día domingo como tu primer día de la semana. Esto te permite iniciar con una ventaja competitiva respecto de otras modelos que inician el día lunes con 0 % en factores de posicionamiento en la página.

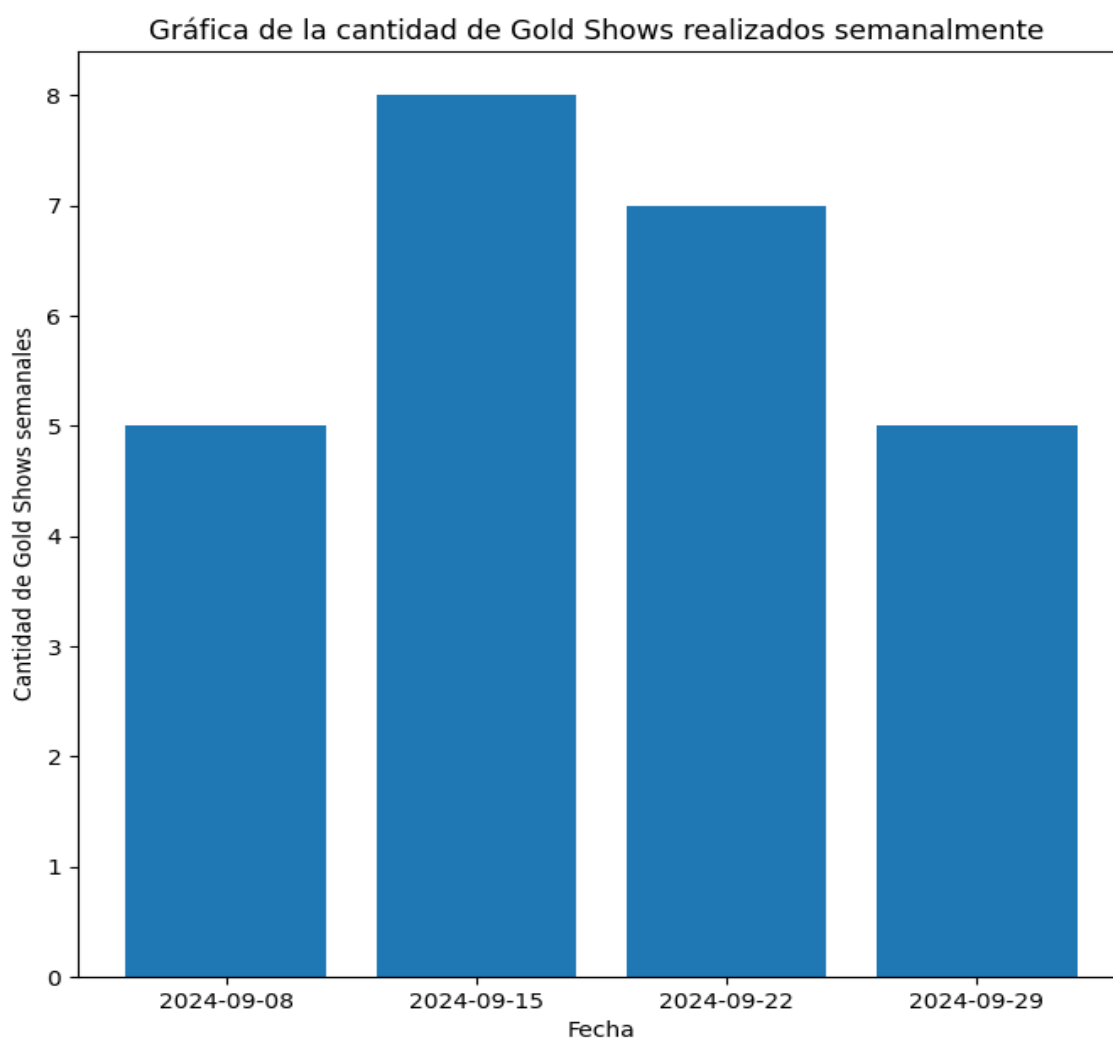
Según tus datos, es recomendable realizar por lo menos 3 Gold Show durante tu transmisión diaria, ya que realizaste 5 Gold Shows durante la primera semana del mes.

Deberías realizar por lo menos 3 Gold Show diariamente durante tu transmisión, ya que realizaste 8 Gold Shows durante la segunda semana del mes.

Recuerda realizar un mínimo de 3 Gold Show durante tu transmisión, ya que apenas realizaste 7 Gold Shows durante la tercera semana del mes.

No olvides potenciar Gold Shows en tus transmisiones diarias ya que realizaste solo 5 Gold Shows durante la cuarta semana del mes.

La siguiente gráfica muestra la cantidad de Gold Shows efectuados durante las 4 semanas del mes, recuerda que lo ideal son mínimo 3 Gold Shows diarios.



Debes Promocionar tus sesiones en bloque premium y exclusivo con tus usuarios, ya que para la primera semana del mes no has promocionado esta herramienta lo suficiente (en el análisis se describen algunas formas de hacerlo).

Es recomendable impulsar mucho más tus sesiones en bloque premium y exclusivo con tus usuarios, ya que para la segunda semana del mes no has promocionado esta herramienta lo suficiente, realizando un total de 0 sesiones en bloque privado.



Para la tercera semana del mes no has promocionado esta herramienta lo suficiente.

Durante la cuarta semana del mes no has promocionado las sesiones en bloque premium y exclusivo lo suficiente, realizando 0 sesiones en bloque privado y 0 sesiones en bloque exclusivo.

Continúa subiendo videos de venta a tu perfil, así como lo hiciste en la primera semana del mes, son una herramienta adicional de ingresos mientras no estás en línea, más aún si tu perfil se encuentra acreditado

Has logrado vender 11 videos en tu perfil en la primera semana, continúa así, es importante subir a tu perfil al menos un Video en la semana.

En la segunda semana del mes no obtuvimos venta de videos, te recomendamos subir y promocionar más videos provocativos en tu perfil, esto hará que tus usuarios recurrentes tengan un poco de ti cuando no estás en línea y usuarios nuevos podrán conocerte, es importante subir a tu perfil al menos un Video en la semana.

No olvides continuar cargando videos de venta a tu cuenta, así como lo hiciste en la tercera semana del mes, estos ayudan a crear una gran tienda de contenido y son una herramienta adicional de ingresos mientras no estás en línea.

Vemos que en la semana 3 has logrado vender 8 videos en tu perfil, continúa así, es importante subir a tu perfil al menos un Video en la semana.

En la cuarta semana del mes vendiste 3 videos de tu perfil, son una herramienta adicional de ingresos mientras no estás en línea, más aún si tu perfil se encuentra acreditado

Es recomendable que aparte de cargar mínimo un video a tu perfil cada semana, es importante que lo impulses con tus usuarios más fieles, esto hará que ellos sepan que tienen contenido tuyo para comprar en la tienda de videos, ya que en la última semana del mes vendiste apenas 3 videos.

Usa el post del Activity Feed para promocionar tu perfil, has al menos tres publicaciones gratuitas mientras estás en línea y uno de venta cuando estes offline, esto mantendrá actualizado tu perfil y aumentará las posibilidades de facturación

Esta es la cantidad de días que llevas sin realizar publicaciones en el Activity Feed desde la última medición en la cuarta semana del mes 10/5/2024 analizado hasta el día 2024-10-15 el cual es el día en que se generó el presente informe, por lo que llevas 10 días sin realizar publicaciones en tu Feed.

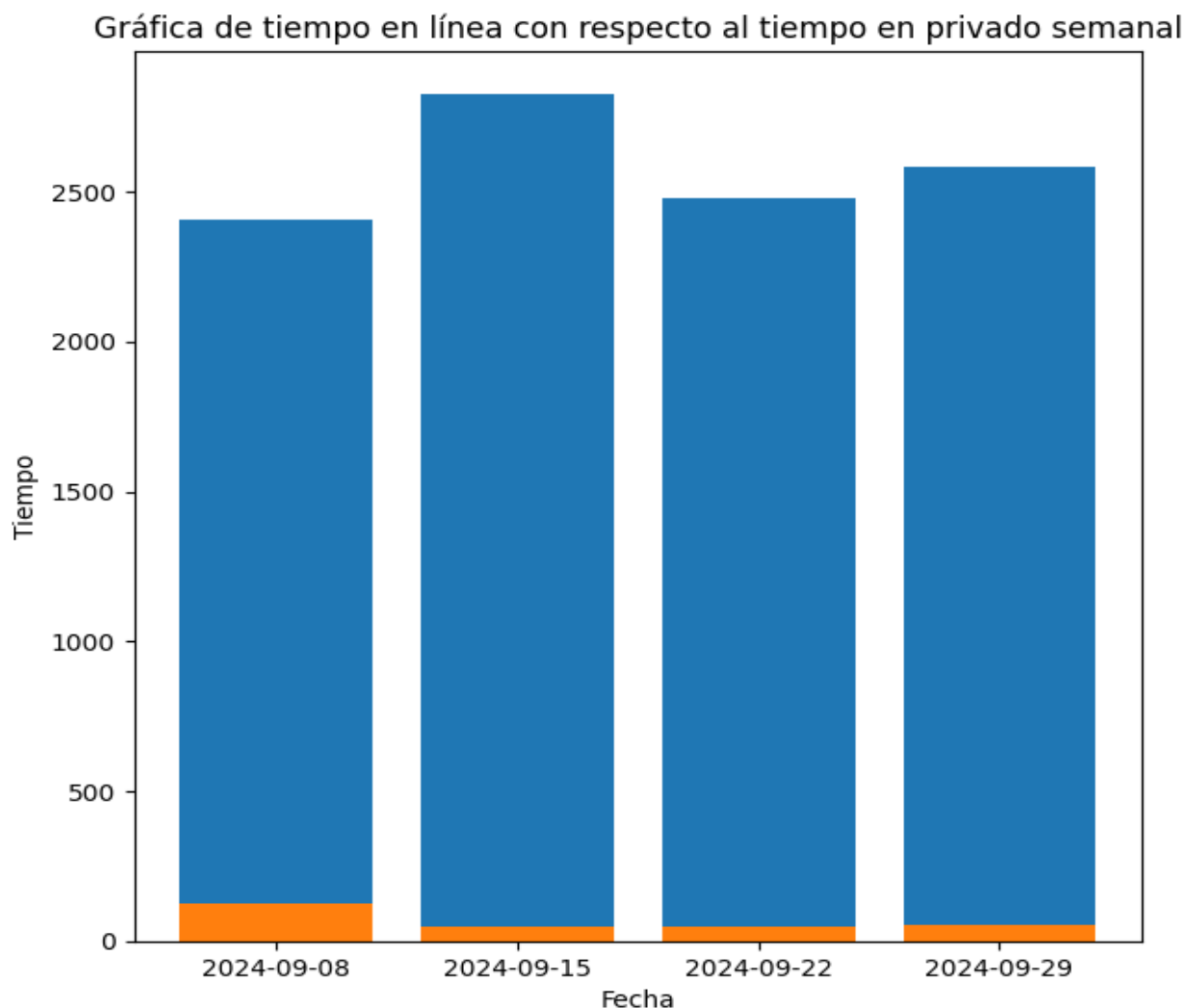
Actualmente tienes 18 días sin enviar mensajes masivos a tus usuarios, recuerda que estos son una gran opción para que tus seguidores sepan de ti, además de que tienes la posibilidad de enviarles contenido de venta por este medio, aumentando así las posibilidades de aumentar tus ingresos si estás o no en línea.

El tiempo de tus privados para la primera semana del mes tuvo la duración mínima recomendada, con un total de 4.7 minutos en promedio por usuario, sigue así para seguir aumentando tu facturación.

La duración de tus privados para la segunda semana del mes tuvieron un promedio por usuario de 7.2 minutos.

Para la cuarta semana del mes, el tiempo en privado promedio tuvo la duración mínima recomendada, con un total de 5.44 minutos, recuerda que alargar tus privados demuestra que a tus usuarios les gusta lo que haces y seguramente vendrán por más.

La siguiente gráfica muestra una comparación de tu tiempo total en línea (barras azules), con respecto a tu tiempo total en privado (barras naranjas), con lo que puedes apreciar claramente la gran diferencia entre el tiempo que no facturas (barras azules), con respecto al tiempo que si facturas (barras naranjas), por lo que lo ideal es que las barras naranjas sean como máximo del 30 % del tamaño de las barras azules, el 70 % del tiempo restante



Por otra parte, actualmente tienes un total de 9329 favoritos, sin importar cuantos tengas, ten en cuenta que estos siempre deberán mostrar un crecimiento constante, siendo esto una muestra de que lo estás haciendo bien para tus usuarios.

Desafortunadamente el mes analizado has perdido -4461 favoritos, debes esforzarte un poco más para que tus usuarios no abandonen tu cuenta, estás a tiempo de iniciar los planes necesarios para evitar que sigas perdiendo favoritos.

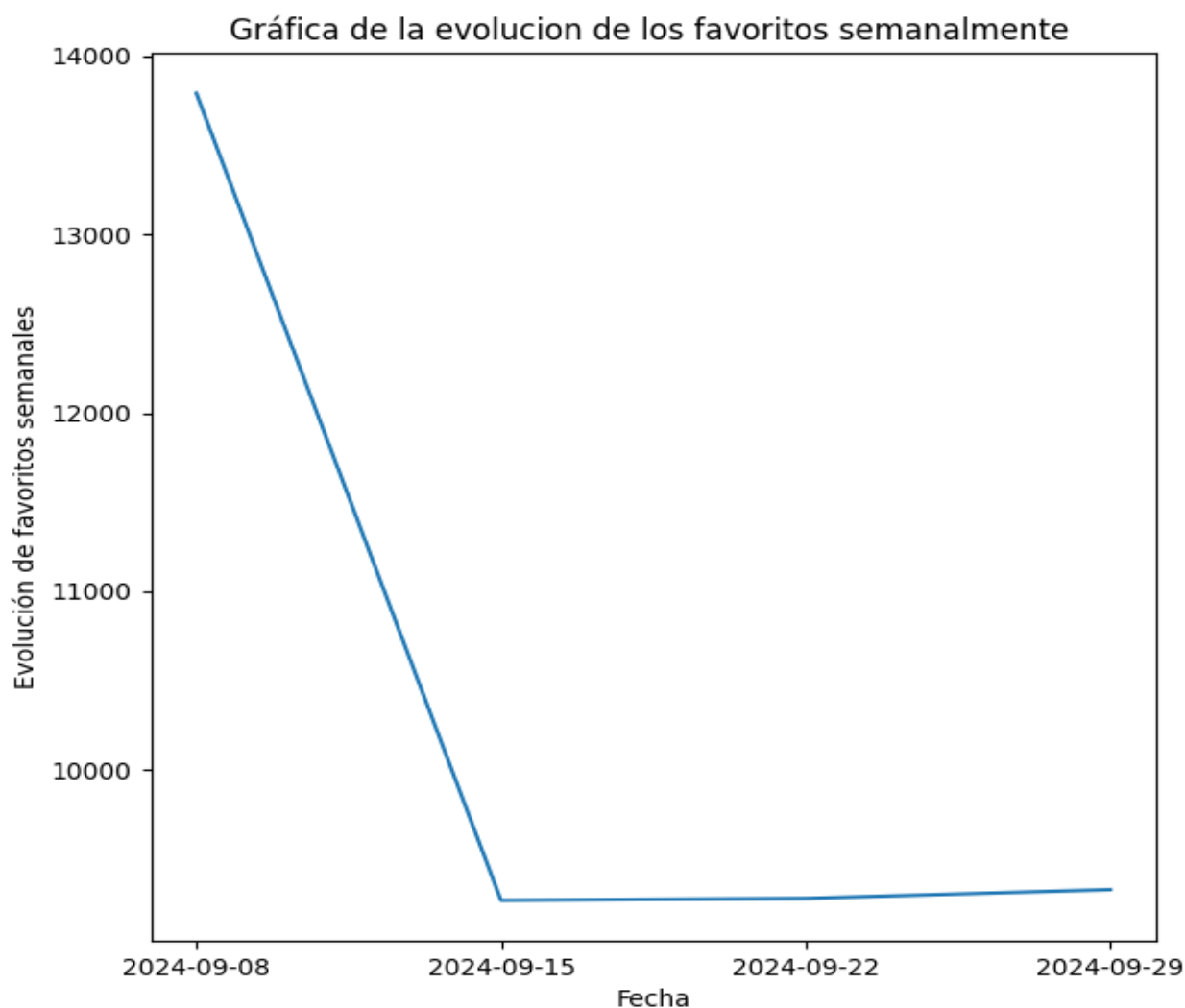
Aquí te muestro los favoritos de tu cuenta para las 4 semanas del mes analizados:

Para la primera semana: 13790 favoritos.

Para la segunda semana: 9269 favoritos.

Para la tercera semana: 9280 favoritos.

Para la cuarta semana: 9329 favoritos.



Debes concentrarte en llevar a tus usuarios más a privado, no principalmente facturar por Golds

Es claro que estás teniendo buenos resultados dentro de la página, pero estás dejando a un lado el Gold show, la cual es una herramienta excelente para mejorar tu porcentaje de conversión que en este caso no está en el mínimo recomendado de 15%. Haz Gold show de mínimo 10 minutos y máximo 3 usd de entrada.

Debes incentivar más a tus usuarios a llevarte a chat privado, ya sean sesiones en bloque, dentro de un Gold show o privado exclusivo o premium, ya que tu facturación principalmente esta apoyada de Golds, los cuales no son tomados en cuenta por el porcentaje de conversión a privado que actualmente está por debajo de lo recomendado. (el porcentaje de conversión es uno de los principales factores tenidos en cuenta por la página, dentro de su algoritmo de posicionamiento)

Sigue mejorando tu estrategia para la venta de la sección del FanClub, ya que durante el mes obtuviste más de una venta, vas por buen camino.

Actualmente tienes más de 100 Tags en tu cuenta, ten presente que lo más recomendable es obtener al menos 5 Tags por día, vas por buen camino

Encontramos 1.0 usuarios bloqueados, recuerda que al bloquear un usuario, no solo bloqueas el usuario sino un segmento de trafico de la página, con usuarios con características similares. Te recomendamos no hacer uso de esta opción si no en momentos muy específicos y solo bloquear un usuario por una semana máximo y luego desbloquearlo, ya que esto afecta directamente el tráfico de tu sala. Elimina tus usuarios bloqueados.

Tu tarifa promedio por hora es de: \$19.48 dólares, por lo que tu meta diaria recomendada es de: \$136.4 dólares y tu meta semanal recomendada es de: \$818.2 dólares, Recuerda que a medida que avances como modelo, tus metas irán creciendo a lo largo del tiempo, lo cual es buen indicador de que tu facturación esta en aumento.

### Calificaciones y evolución de las calificaciones:

¡Felicidades! en el periodo analizado, no cuentas con calificaciones inferiores a 5 estrellas, Por lo que tu promedio de calificaciones del mes es de 5 estrellas.

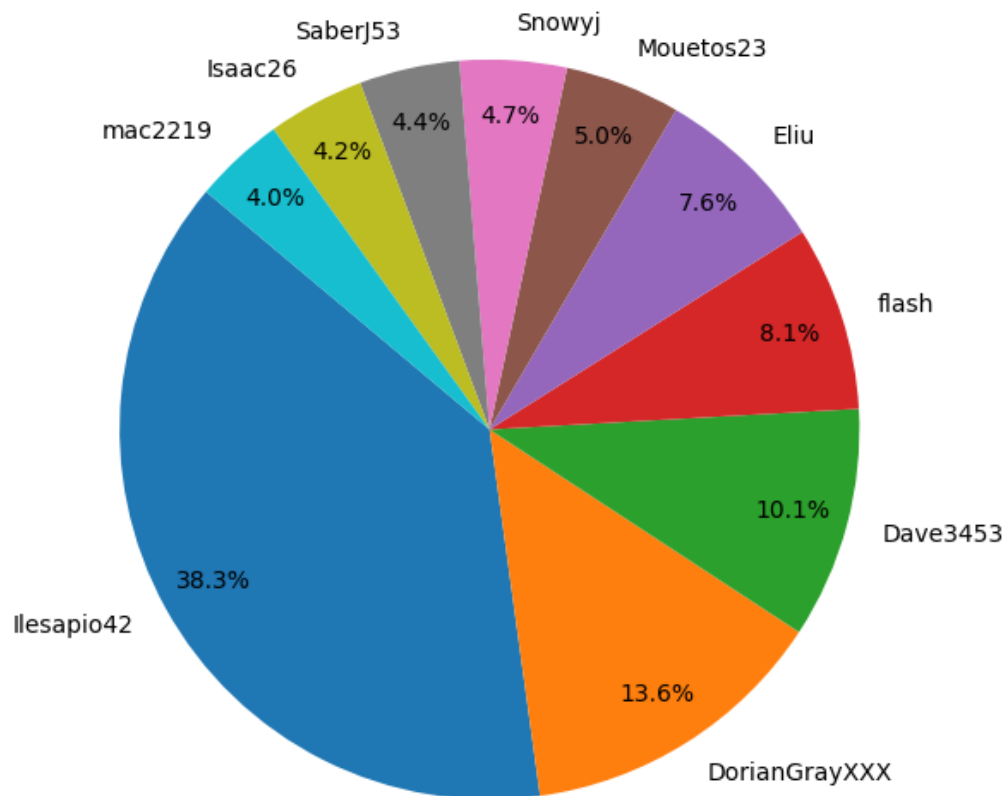
Este mes obtuviste un total de 30.0 calificaciones de 5 estrellas, sigue así, este es un buen factor de posicionamiento dentro de la plataforma, además, genera una buena impresión para potenciales nuevos usuarios.

Excelente, podemos ver que tienes usuarios registrados en cammodels a través de tus redes sociales, pero recuerda fidelizarlos para que continúen gastando en tu perfil, ya que actualmente están siendo más activos en otras modelos, por lo que en las 4 semanas del mes has vendido un total de \$67 dólares en tu sección de CamModels, sigue así, esto pronto podrá convertirse en una gran fuente de ingresos pasivos.

A continuación verás el detalle de tus 10 mejores usuarios durante los últimos 30 días, el nombre, la cantidad de transacciones y el dinero que el usuario invirtió en tu cuenta, además un gráfico circular donde podrás ver mejor la distribución del porcentaje de tus 10 mejores usuarios. Ten en cuenta que en los últimos 30 días tuviste un total de 372 usuarios que invirtieron en ti.

| Puesto | Usuario       | Transacciones | Compras  |
|--------|---------------|---------------|----------|
| 1      | llesapio42    | 128           | \$602.80 |
| 2      | DorianGrayXXX | 35            | \$213.98 |
| 3      | Dave3453      | 41            | \$159.21 |
| 4      | flash         | 36            | \$127.09 |
| 5      | Eliu          | 1             | \$120.00 |
| 6      | Mouetos23     | 12            | \$79.43  |
| 7      | Snowyj        | 14            | \$73.50  |
| 8      | SaberJ53      | 2             | \$69.03  |
| 9      | Isaac26       | 25            | \$66.74  |
| 10     | mac2219       | 88            | \$62.36  |

### Compras y Transacciones mejores 10 usuarios\_bellasweet.png



Analizando tu tarifa promedio por hora y el tiempo que se sugiere de conexión semanal, te muestro a continuación el dinero que dejaste de ganar en caso de que no cumplieras con el tiempo mínimo recomendado, también podrás ver si obtuviste ingresos adicionales a los estimados en caso de que tus tiempos de conexión fueran mayores a los esperados.

Durante la primera semana, dejaste de percibir \$40 dólares, debido a que solo realizaste 40 horas de trabajo.

En la segunda semana del mes generaste más ingresos de los estimados, con un total de \$123 dólares adicionales, gracias a que estuviste 47 horas.

Para la tercera semana, dejaste de ganar \$17 dólares, ya que solo estuviste en línea 41 horas.

Finalmente en la cuarta semana estuviste en línea un total de 43 horas, por lo que tu facturación tuvo un aumento superior al estimado por valor de \$21 dólares más en tu cuenta.

Por tanto, al final del mes perdiste un total de \$58 dólares al no seguir las recomendaciones del tiempo en línea mínimo y tus ganancias totales de las 4 semanas habrían superado los \$3493 dólares aproximadamente, pero solo alcanzaste \$3435 dólares.

La siguiente tabla muestra los datos numéricos analizados durante las 4 semanas del mes con los cuales se realizó el presente análisis:



|                                     | 2024-09-08 | 2024-09-15 | 2024-09-22 | 2024-09-29 |
|-------------------------------------|------------|------------|------------|------------|
| Ingresos totales                    | \$ 886.18  | \$ 1108.31 | \$ 865.52  | \$ 575.35  |
| Ingresos escritorio                 | \$ 0       | \$ 0       | \$ 0       | \$ 0       |
| Ingresos móviles                    | \$ 0       | \$ 0       | \$ 0       | \$ 0       |
| Ingresos videos                     | \$ 61.0    | \$ 0.0     | \$ 24.0    | \$ 10.0    |
| Ingresos ActivityFeed               | \$ 0       | \$ 0       | \$ 0       | \$ 0       |
| Otros ingresos                      | \$ 0.0     | \$ 0.0     | \$ 0.0     | \$ 0.0     |
| Total tiempo en línea               | 2405.0     | 2828.0     | 2479.0     | 2586.0     |
| Total, tiempo en privado            | 287.0      | 252.0      | 278.0      | 212.0      |
| Tiempo en escritorio                | 2404       | 2828       | 2478       | 2585       |
| Tiempo en móvil                     | 0          | 0          | 0          | 0          |
| Porcentaje de tiempo en privado     | 11.93 %    | 8.91 %     | 11.21 %    | 8.2%       |
| Transacciones videos                | 0          | 0          | 0          | 0          |
| Otras transacciones                 | 0          | 0          | 0          | 0          |
| Minutos domingo                     | 607.0      | 822.0      | 586.0      | 589.0      |
| Minutos Domingo Pagos               | 105.0      | 125.0      | 127.0      | 52.0       |
| Porcentaje tiempo privado domingo   | 17.3 %     | 15.21 %    | 21.67 %    | 8.83 %     |
| Minutos lunes                       | 574.0      | 393.0      | 233.0      | 229.0      |
| Minutos lunes pagos                 | 71.0       | 51.0       | 15.0       | 15.0       |
| Porcentaje tiempo privado lunes     | 12.37 %    | 12.98 %    | 6.44 %     | 6.55 %     |
| Minutos martes                      | 178.0      | 293.0      | 422.0      | 177.0      |
| Minutos martes pagos                | 29.0       | 34.0       | 55.0       | 17.0       |
| Porcentaje tiempo privado martes    | 16.29 %    | 11.6 %     | 13.03 %    | 9.6 %      |
| Minutos miércoles                   | 396.0      | 364.0      | 417.0      | 459.0      |
| Minutos miércoles pagos             | 55.0       | 12.0       | 17.0       | 55.0       |
| Porcentaje tiempo privado miércoles | 13.89 %    | 3.3 %      | 4.08 %     | 11.98 %    |
| Minutos jueves                      | 368.0      | 267.0      | 154.0      | 348.0      |
| Minutos jueves pagos                | 14.0       | 0.0        | 11.0       | 23.0       |
| Porcentaje tiempo privado jueves    | 3.8 %      | 0.0 %      | 7.14 %     | 6.61 %     |
| Minutos viernes                     | 225.0      | 403.0      | 521.0      | 613.0      |
| Minutos viernes pagos               | 13.0       | 23.0       | 26.0       | 21.0       |
| Porcentaje tiempo privado viernes   | 5.78 %     | 5.71 %     | 4.99 %     | 3.43 %     |
| Minutos sábado                      | 57.0       | 286.0      | 146.0      | 171.0      |
| Minutos sábado pagos                | 0.0        | 7.0        | 27.0       | 29.0       |
| Porcentaje tiempo privado sábado    | 0.0 %      | 2.45 %     | 18.49 %    | 16.96 %    |

|  | 2024-09-08 | 2024-09-15 | 2024-09-22      | 2024-09-29      |
|--|------------|------------|-----------------|-----------------|
| Dia Inicio Transmisión                   | domingo    | domingo    | domingo         | domingo         |
| Minutos Dia inicial                      | 607        | 822        | 586             | 589             |
| Total horas por Semana                   | 40.08      | 47.13      | 41.32           | 43.1            |
| Total horas primer día                   | 10.12      | 13.7       | 9.77            | 9.82            |
| Total favoritos                          | 13790      | 9269       | 9280            | 9329            |
| Total etiquetas                          | 301        | 304        | 304             | 306             |
| Precio actual chat privado               | 0.0        | \$2.99     | \$3.99 - \$6.49 | \$3.99 - \$6.49 |
| Precio actual chat exclusivo             | 0.0        | \$3.99     | \$4.99 - \$7.49 | \$4.99 - \$7.49 |
| Cantidad de sesiones en bloque privado   | 0          | 0          | 0               | 0               |
| Tiempo sesiones en bloque privado        | 0.0        | 0.0        | 0.0             | 0.0             |
| Ganancias sesiones en bloque privado     | \$ 0.0     | \$ 0.0     | \$ 0.0          | \$ 0.0          |
| Ganancias sesiones en bloque exclusivo   | \$ 0.0     | \$ 0.0     | \$ 0.0          | \$ 0.0          |
| Tiempo sesiones en bloque exclusivo      | 0.0        | 0.0        | 0.0             | 0.0             |
| Cantidad de sesiones en bloque exclusivo | 0          | 0          | 0               | 0               |
| Cantidad de Gold                         | 288.0      | 311.0      | 243.0           | 276.0           |
| Ganancias Gold                           | \$ 446.4   | \$ 681.6   | \$ 482.7        | \$ 305.1        |
| Cantidad de exclusivos                   | 27         | 12         | 22              | 18              |
| Tiempo de exclusivos                     | 110.0      | 111.0      | 139.0           | 98.0            |
| Porcentaje exclusivos                    | 17.99 %    | 15.54 %    | 20.48 %         | 26.35 %         |
| Ganancias exclusivos                     | \$ 159.38  | \$ 172.21  | \$ 177.24       | \$ 151.58       |
| Cantidad de videos vendidos              | 11         | 0          | 8               | 3               |
| Cantidad de privados premium             | 29         | 15         | 22              | 16              |
| Tiempo en privado premium                | 129.0      | 50.0       | 52.0            | 54.0            |
| Porcentaje privado premium               | 17.93 %    | 5.5 %      | 6.72 %          | 12.75 %         |
| Ganancias privados premium               | \$ 158.91  | \$ 61.0    | \$ 58.12        | \$ 73.38        |
| Cantidad de Gold Shows                   | 5          | 8          | 7               | 5               |
| Ganancias Gold Shows                     | \$ 33.6    | \$ 187.5   | \$ 86.7         | \$ 20.7         |
| Cantidad paquete de medios vendidos      | 0          | 0          | 0               | 0               |
| Ganancias paquete de medios              | \$ 0.0     | \$ 0.0     | \$ 0.0          | \$ 0.0          |
| Cantidad ventas FanClub                  | 1          | 2          | 1               | 1               |
| Ganancias FanClub                        | \$ 3.0     | \$ 6.0     | \$ 3.0          | \$ 3.0          |
| Cantidad de tags                         | 301        | 304        | 304             | 306             |
| Número de mensajes pendientes            | 0          | 0          | 0               | 0               |
| Cantidad de fotos vendidas               | 1          | 0          | 2               | 0               |

|   | 2024-09-08 | 2024-09-15 | 2024-09-22 | 2024-09-29 |
|---|------------|------------|------------|------------|
| Ganancias por fotos vendidas              | \$ 1.5     | \$ 0       | \$ 1.0     | \$ 0       |
| Cantidad de calificaciones                | 2.0        | 0.0        | 2.0        | 0.0        |
| Promedio calificaciones                   | 5.0        | 0.0        | 5.0        | 0.0        |
| Porcentaje Gold                           | 50.37 %    | 61.5 %     | 55.77 %    | 53.03 %    |
| Porcentaje Gold Show                      | 3.79 %     | 16.92 %    | 10.02 %    | 3.6 %      |
| Cantidad de calificaciones semanal        | 10         | 6          | 8          | 6          |
| Promedio calificaciones semanal           | 5.0        | 5.0        | 5.0        | 5.0        |
| Cantidad de países bloqueados             | 0.0        | 0.0        | 0.0        | 0.0        |
| Porcentaje otros ingresos                 | 0.0 %      | 0.0 %      | 0.0 %      | 0.0 %      |
| Porcentaje Block exclusivo                | 0.0 %      | 0.0 %      | 0.0 %      | 0.0 %      |
| Porcentaje Block premium                  | 0.0 %      | 0.0 %      | 0.0 %      | 0.0 %      |
| Tarifa por hora últimos 30 días           | \$ 21.13   | \$ 24.0    | \$ 25.07   | \$ 19.48   |
| Meta diaria recomendada                   | \$ 147.9   | \$ 168.0   | \$ 175.5   | \$ 136.4   |
| Meta semanal recomendada                  | \$ 887.5   | \$ 1008.0  | \$ 1052.9  | \$ 818.2   |
| Total porcentaje premium                  | 17.93 %    | 5.5 %      | 6.72 %     | 12.75 %    |
| Total porcentaje exclusivo                | 17.99 %    | 15.54 %    | 20.48 %    | 26.35 %    |
| Total porcentaje otros ingresos           | 0.0 %      | 0.0 %      | 0.0 %      | 0.0 %      |
| 40 % Cammodels                            | 0.0 %      | 0.0 %      | 0.0 %      | 0.0 %      |
| 20 % Cammodels                            | 22.39 %    | 0.0 %      | 32.76 %    | 11.59 %    |
| Calificaciones 1 estrella últimos 7 días  | 0.0        | 0.0        | 0.0        | 0.0        |
| Calificaciones 2 estrellas últimos 7 días | 0.0        | 0.0        | 0.0        | 0.0        |
| Calificaciones 3 estrellas últimos 7 días | 0.0        | 0.0        | 0.0        | 0.0        |
| Calificaciones 4 estrellas últimos 7 días | 0.0        | 0.0        | 0.0        | 0.0        |
| Calificaciones 5 estrellas últimos 7 días | 10.0       | 6.0        | 8.0        | 6.0        |

|   |  |
|---|--|
| Idiomas seleccionados   | 4 lenguajes seleccionados de 4 posibles. |
| <p>A continuación, encontraras la descripción de tu show y lo que deseas que el usuario conozca o encuentre en tu sala. Revisa que la información este correcta o actualízala si deseas adicionar más detalles que permitan al usuario tener mayor interés en ti. Recuerda que debes hacer uso de palabras claves que te identifiquen como modelo. Dándole al usuario información puntual sobre tus atributos corporales, los tipos de shows que realizas, los fetiches que manejas, entre otros.</p> |  |

### Descripción Headline:

I am a girl too hot that always seeks to please you

### Descripción My Show:

I enjoy doing oral sex, deep throat, I like to have hot and interesting conversations where we can have many orgasms you will meet a daring sensual and risky woman, I want to eat the world and you are included

### Descripción Turn Ons:

I like you to see me as I played with my toys, it is too pleasant that you tell me what to do and be your submissive. I want to make you run with many orgasms and that you see my face of happiness, I like anal and double penetration, I fulfill your fetish

### Descripción Expertise:

I love exploring my body with my fingers, moaning loudly in your ears as I reach the peak of ecstasy. My legs shake when I reach orgasm and my vagina gets so wet that you could quench your thirst. I like to suck looking at your eyes.

A continuación, detallamos tu descripción física y personal. Verifica que cada uno de los valores (excepción edad), correspondan a tu descripción real y así encontrar los usuarios ideales de acuerdo a tu descripción física.

|                     |                  |
|---------------------|------------------|
| Genero              | Female           |
| Fecha de nacimiento | May 24, 1993     |
| Edad virtual        | 23               |
| Etnia               | Hispanic         |
| Preferencia sexual  | Bisexual         |
| Signo zodiacal      | Gemini           |
| Atura               | 5ft1in / 1.55m   |
| Peso                | 111lbs / 50.35kg |
| Color de cabello    | Black            |
| Color de Ojos       | Brown            |
| Vello púbico        | Bald             |
| Cintura             | 24in / 61cm      |
| Silueta             | Average          |
| Busto               | 32in / 81cmB     |
| Caderas             | 36in / 91cm      |

La siguiente tabla detalla las 10 últimas publicaciones en tu Activity Feed, donde se observa la descripción de la publicación, la fecha, el precio y finalmente si esta ha sido rechazada, posteadada o programada.

| Descripción   | Fecha     | Tipo          | Precio   | Estado    |
|---|-----------|---------------|----------|-----------|
| Feeling soft and dreamy, like a little cloud Want to join me?Scheduled        | 10/5/2024 | Activity Feed | \$ 0 USD | Scheduled |
| Wrapped in cozy vibes, sweet like candyScheduled                              | 10/5/2024 | Activity Feed | \$ 0 USD | Scheduled |
| No big plans today, just enjoying the little momentsScheduled                 | 10/5/2024 | Activity Feed | \$ 0 USD | Scheduled |
| The way my skin glows... it's just begging for your touch tonightScheduled    | 10/5/2024 | Activity Feed | \$ 0 USD | Scheduled |
| Let's play a game... my body is ready for your attention, every inchScheduled |           | Activity Feed | \$ 0 USD | Scheduled |

| Descripción   | Fecha     | Tipo          | Precio   | Estado    |
|---|-----------|---------------|----------|-----------|
| My body is like a magnet today, drawing you in with every curve Scheduled                 | 10/5/2024 | Activity Feed | \$ 0 USD | Scheduled |
| Feeling sexy and confident with my perfect curves! Can you handle the temptation ? \$     | 10/5/2024 | Activity Feed | \$ 2 USD | Scheduled |
| My delicate curves are ready to steal the show! Come and get a closer look! \$            | 10/5/2024 | Activity Feed | \$ 2 USD | Scheduled |
| My delicate treasures are ready to captivate you!<br>Let your imagination run wild!<br>\$ | 10/5/2024 | Activity Feed | \$ 2 USD | Scheduled |
| These treasures are all about fun and flirtation! Let's dive into some mischief!<br>\$    | 10/5/2024 | Activity Feed | \$ 2 USD | Scheduled |

|   |    |
|---|----|
| Cantidad publicaciones en Activity Feed | 10 |
| Cantidad publicaciones Feed aprobadas   | 0  |
| Cantidad publicaciones Feed programadas | 10 |
| Cantidad publicaciones Feed rechazadas  | 0  |
| Cantidad publicaciones para venta       | 4  |
| Cantidad publicaciones gratuitas        | 6  |
| Días desde tu última publicación        | 10 |



La siguiente tabla detalla las 10 últimas publicaciones en tus mensajes masivos, donde se observa la descripción del mensaje, la fecha, el tipo y finalmente si esta ha sido rechazado, enviado o programado.

| Descripción  | Fecha     | Tipo         | Precio   | Estado |
|--|-----------|--------------|----------|--------|
| Remember that this Saturday I will be there from 7pm to 6am Colombia time, don't forget that if you come into the room you can fulfill all your desires... I'll wait for you... xoxo                                 | 9/27/2024 | Mass Message | \$ 0 USD | Sent   |
| Congratulations  | 9/19/2024 | Mass Message | \$ 0 USD | Sent   |
| Hello honey, I hope you are well, I want to tell you that we are in the contest week, I would very much appreciate your support in my transmission, xoxo   | 9/14/2024 | Mass Message | \$ 0 USD | Sent   |
| Contest week is here, I hope you'll join me and we can share many orgasms together. I'll see you starting Saturday at 7 pm Colombia time, xoxo<br>Remember that every gold medal will help me get closer to being #1 | 9/13/2024 | Mass Message | \$ 0 USD | Sent   |
| I would love to see you cum on me Come to my room and let's enjoy our orgasms, I'll wait for you!!!\$  | 9/5/2024  | Mass Message | \$ 5 USD | Sent   |

| Descripción  | Fecha     | Tipo         | Precio   | Estado |
|--|-----------|--------------|----------|--------|
| Last minutes to finish the contest, help me get a better place 48videos=50Gold make my fuck machine work   | 9/2/2024  | Mass Message | \$ 0 USD | Sent   |
| Don't forget that today begins a 2-day contest where we can feel a lot of pleasure and with this help me win first place , more gold, better chances of winning, I'll wait for you in my room at 7pm Colombia time           | 8/31/2024 | Mass Message | \$ 0 USD | Sent   |
| Hi honey, I hope you are well, first of all I want to wish you an excellent week , and secondly I want to remind you that tomorrow I will be broadcasting from 6am-2pm Colombia time, don't forget to visit my transmission. | 8/26/2024 | Mass Message | \$ 0 USD | Sent   |
| hey baby, i am stopping by here to wish you a great week, hope you visit me in my room   | 8/18/2024 | Mass Message | \$ 0 USD | Sent   |
| Don't forget to participate in this week's contest, we could have many orgasms together.Mass Message   | 8/17/2024 | Mass Message | \$ 0 USD | Sent   |

|  |    |
|--|----|
| Cantidad publicaciones en mensaje masivo | 10 |
| Cantidad de mensajes masivos Aprobados   | 0  |
| Cantidad de mensajes masivos rechazados  | 10 |
| Cantidad de mensajes masivos programados | 0  |
| Mensaje masivo de venta                  | 1  |
| Mensaje masivo free                      | 9  |
| Días desde tu último mensaje masivo      | 18 |