

大家的五十音


105590010 陳威任

105590043 徐唯哲



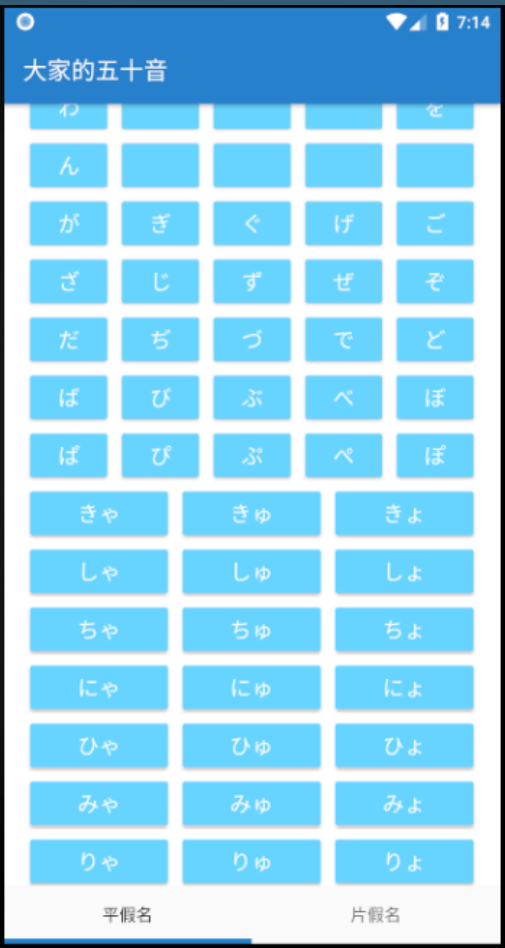
使用recyclerView 顯示五十音表





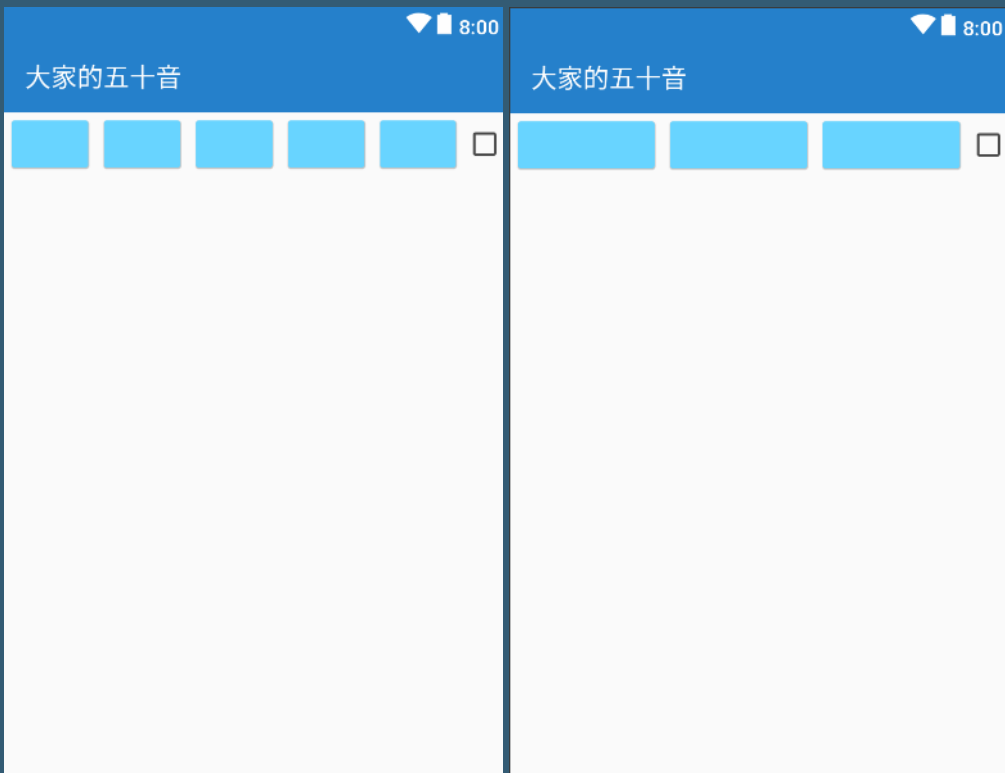
實作Adapter使recyclerView
顯示不同假名的五十音表

getItemCount()
onCreateViewHolder()
onBindViewHolder()



getItemCount()

需要產生的ViewHolder數量



onCreateViewHolder()
根據viewType生成
對應樣式的row



onBindViewHolder()
將預先建立的五十音資料
與ViewHolder連接上

完成Adapter的設定流程



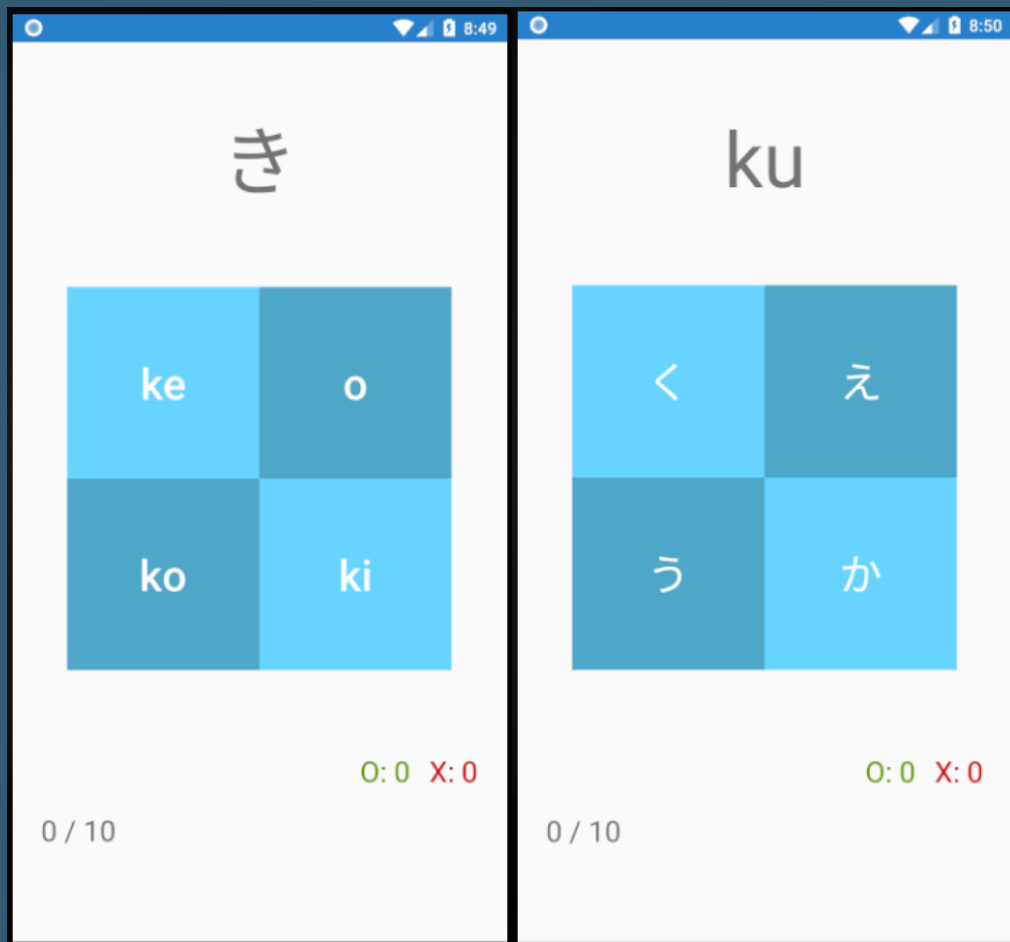
提供每個音的假名資訊
與語音功能



勾選的列中的五十音儲存進
`ArrayList< kanaData >`
作為產生題目的來源



決定測驗方式後
依據`ArrayList< kanaData >`
新增`ArrayList< Question >`
的內容



根據先前選擇的測驗類型
決定從Question類別取出的
kanaData的顯示方式



完成測驗後顯示答題率
與選擇接下來的動作
重來 / 結束