

SISTEMA DE BOLETAS – UGEL ESPINAR

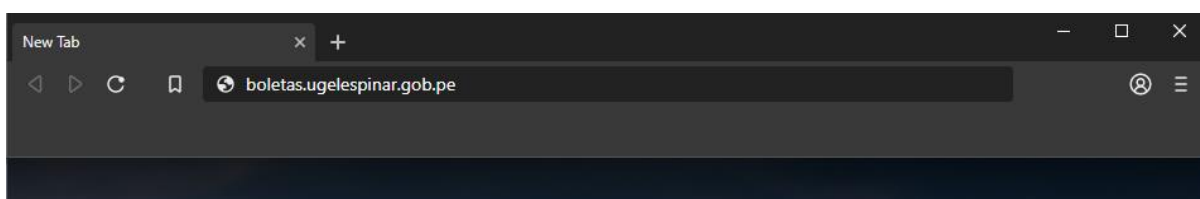
El sistema de boletas es una aplicación informática accesible desde cualquier dispositivo móvil con acceso a internet y un navegador web. El propósito del sistema es facilitar y proveer a los usuarios el acceso a las boletas de pago.

A continuación se detallan los pasos a seguir para el uso del sistema:

1. Registro en el sistema

Para acceder al sistema de boletas, previamente deberá registrarse, siga las instrucciones:

- Ingresamos a la dirección url del sistema: boletas.ugelespinar.gob.pe



- Se muestra la página de inicio de sesión en la cual elegiremos el enlace **Regístrese Aquí**



- Se mostrará la página de registro



- Ingrese los datos solicitados y pulse el botón de **Registrarse**



Sugerencias:

- Utilice las recomendaciones que se le presentaran en cada uno de los recuadros donde ingresará la información
 - Proporcione información correcta para validar sus datos y activar su cuenta.
 - Se recomienda guardar la información de usuario y contraseña para acceder al sistema.
- Una vez registrado será redirigido a la página de inicio de sesión. (vea el ítem acceso al sistema)
 - El registro de usuarios requiere la activación de la cuenta por parte del administrador, se le enviará un correo a su cuenta de email registrada, indicándole que ya puede acceder al sistema. Esto con fines de validar la información enviada por el usuario, se le dará el acceso lo más antes posible una vez verificada la información.
 - Revise su correo para verificar su activación.

2. Acceso al Sistema

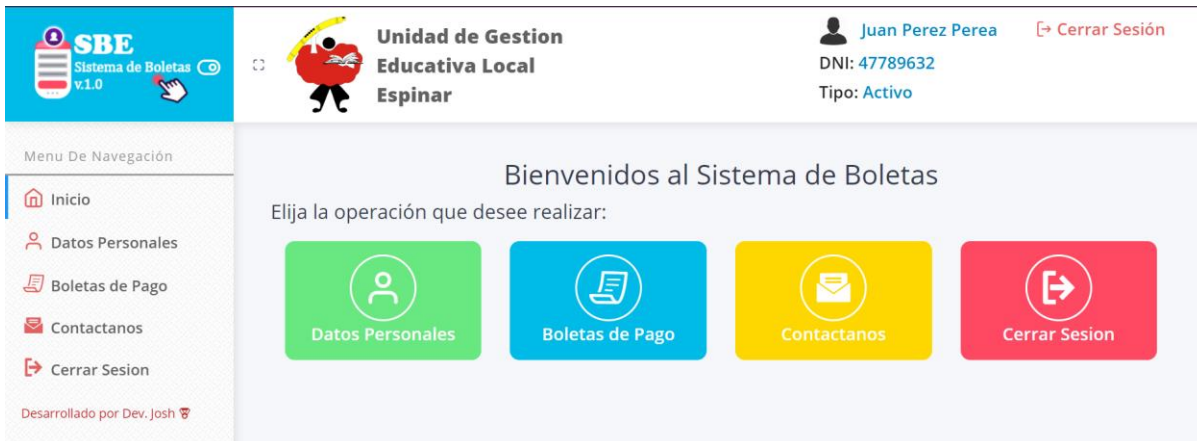
Para acceder al sistema de boletas, lo hará usando el usuario y contraseña registrados previamente en el sistema y esté activo en el sistema, siga las instrucciones:

- Ingrese su usuario y contraseña en los campos requeridos, pulse el botón de **Ingresar**



The screenshot shows the login interface for the 'Sistema de Boletas'. On the left, there is a header with the system name and a logo for 'Unidad de Gestión Educativa Local Espinar'. The main area is titled 'Acceso al Sistema' and contains two input fields: 'Usuario' (with the value 'jperez2019') and 'Contraseña' (with masked characters). Below these fields is a large teal button labeled 'Ingresar'. At the bottom, there are links for 'No está registrado? Regístrese Aquí', 'Olvidó su contraseña? Recuperar Contraseña', and 'Descargar Manuales'.

- Si los datos son correctos el sistema lo redirigirá a la página de Inicio.



The screenshot shows the home page after a successful login. The top header includes the SBE logo, the unit name 'Unidad de Gestion Educativa Local Espinar', and user information: 'Juan Perez Perea', 'DNI: 47789632', and 'Tipo: Activo'. A 'Cerrar Sesión' link is also present. On the left, there is a 'Menu De Navegación' with links to 'Inicio', 'Datos Personales', 'Boletas de Pago', 'Contactanos', and 'Cerrar Sesion'. The main content area is titled 'Bienvenidos al Sistema de Boletas' and contains a prompt 'Elija la operación que desee realizar:' followed by four large colored buttons: 'Datos Personales' (green), 'Boletas de Pago' (blue), 'Contactanos' (yellow), and 'Cerrar Sesion' (red).

La página de inicio nos proporciona los ítems con los que cuenta el sistema de boletas, podrá navegar por cada uno de ellos ya sea usando los enlaces de la barra lateral izquierda o el panel central.

3. Reestablecer contraseña de usuario

En el caso de que Ud. se haya registrado y este activo en el sistema, sin embargo haya olvidado ya sea el usuario y/o la contraseña de acceso podrá solicitar una nueva contraseña de acceso el cual será enviado a su correo, siga las instrucciones:

- En la página de inicio de sesión pulse el enlace **Recuperar Contraseña**



Sistema de Boletas

Acceso al Sistema

Usuario

Contraseña

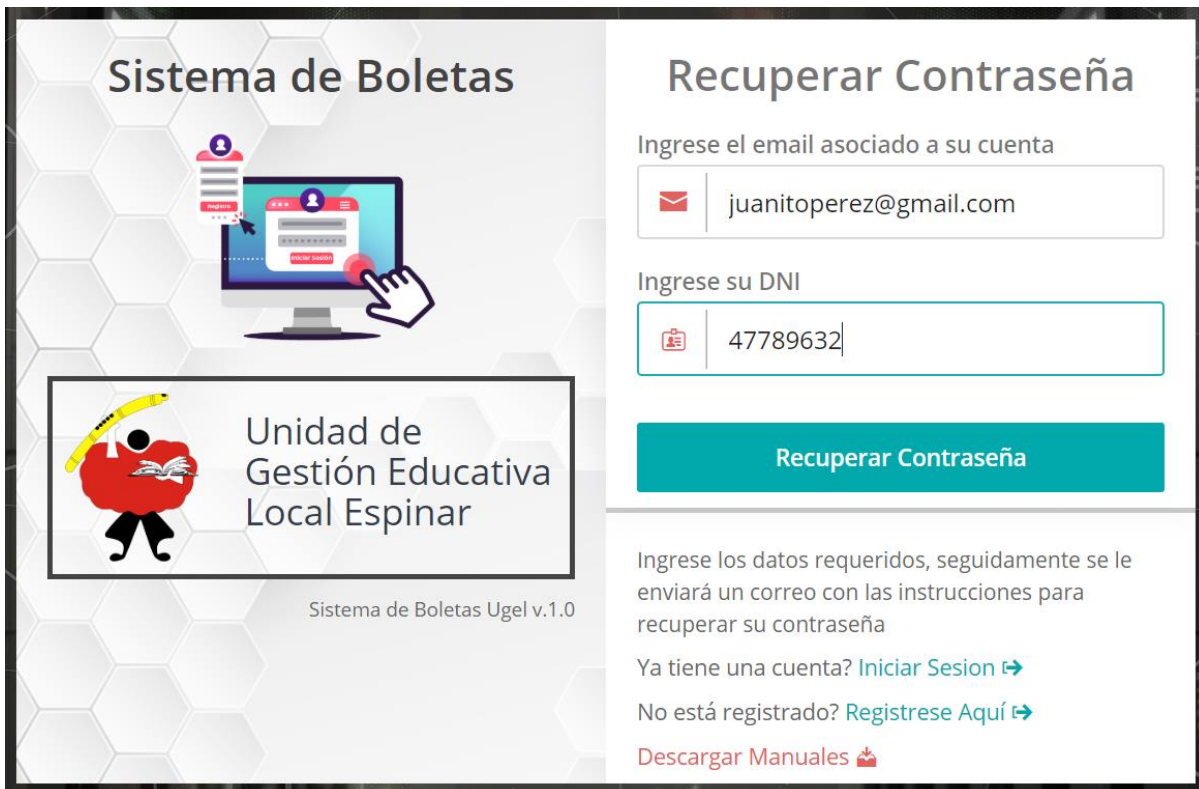
Ingresar

No está registrado? [Regístrese Aquí ➔](#)

[Olvidó su contraseña? Recuperar Contraseña ➔](#)

[Descargar Manuales 📄](#)

- Se muestra a continuación la página de recuperar contraseña, ingrese la información requerida y pulse el botón de **Recuperar Contraseña**



Sistema de Boletas

Recuperar Contraseña

Ingrese el email asociado a su cuenta

Ingrese su DNI

Recuperar Contraseña

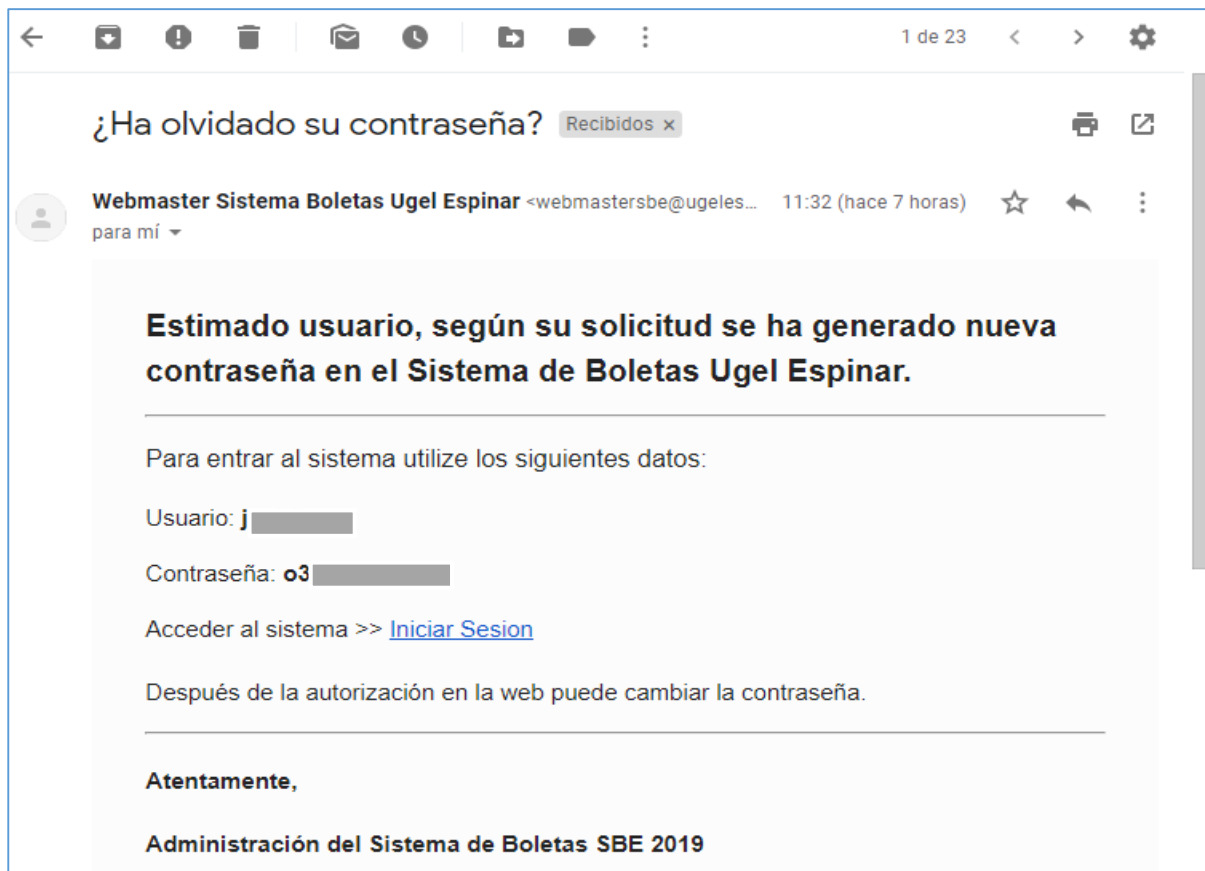
Ingrese los datos requeridos, seguidamente se le enviará un correo con las instrucciones para recuperar su contraseña

Ya tiene una cuenta? [Iniciar Sesión ➔](#)

No está registrado? [Regístrese Aquí ➔](#)

[Descargar Manuales 📄](#)

- Una vez validada la información se le enviará un correo conteniendo los datos de acceso a su cuenta.



4. Editar Datos Personales (Información del usuario)

Si desea corregir la información asociada a su cuenta, siga las instrucciones:

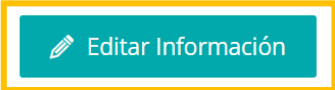
- Desde la página de inicio o desde la barra lateral de opciones seleccione el enlace **Datos Personales**



- Se muestra la página de datos personales, pulse el botón de **Editar Información**

Información de la Cuenta

Usuario	jperez2019
Contraseña	*****
Nombres	Juan Perez Perea
DNI	47789632
Email	juanitoperez@gmail.com
Celular	989656565



- Modifique la información deseada, y pulse el botón de **Guardar** (para registrar los cambios) o el botón cancelar.

Editando Información

Usuario	jperez2019
Ingrese su contraseña	<input type="password"/> <input type="checkbox"/> ¿Desea cambiar su contraseña?
Nombres	Juan Ramon Perez Perea
DNI	47789632
Email	juanitoperez@gmail.com
Celular	989656565





Para realizar cualquier modificación es necesario ingresar la contraseña actual, esto con fines de seguridad de su información.

5. Revisar mis boletas de pago

Si desea revisar o consultar sus boletas de pago, siga las instrucciones:

- Desde la página de inicio o desde la barra lateral de opciones seleccione el enlace **Boletas de Pago**



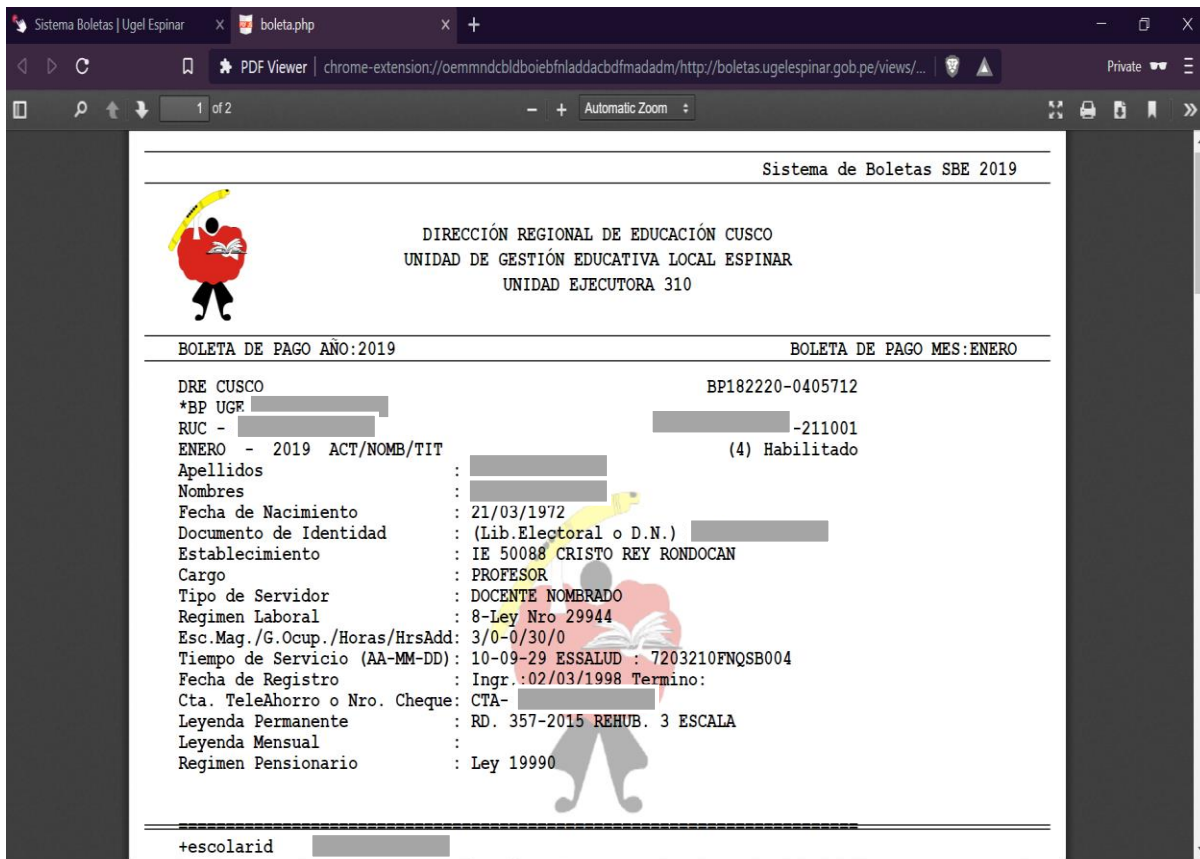
- Se muestra la página de datos boletas, puede buscar las boletas de un año específico, seleccionando el año y pulsando el botón **Mostrar Boletas**.



- Para visualizar sus boletas pulse el botón con la **imagen del documento**, a continuación se le mostrará su boleta en formato pdf, el cual puede Ud. Imprimir o guardar donde vea por conveniente.



Boleta de pago en formato .pdf



Sistema de Boletas SBE 2019

DIRECCIÓN REGIONAL DE EDUCACIÓN CUSCO
UNIDAD DE GESTIÓN EDUCATIVA LOCAL ESPINAR
UNIDAD EJECUTORA 310

BOLETA DE PAGO AÑO: 2019 BOLETA DE PAGO MES: ENERO

DRE CUSCO BP182220-0405712
*BP UGR [REDACTED]
RUC - [REDACTED] -211001
ENERO - 2019 ACT/NOMB/TIT (4) Habilitado

Apellidos : [REDACTED]
Nombres : [REDACTED]
Fecha de Nacimiento : 21/03/1972
Documento de Identidad : (Lib. Electoral o D.N.) [REDACTED]
Establecimiento : IE 50088 CRISTO REY RONDOCAN
Cargo : PROFESOR
Tipo de Servidor : DOCENTE NOMBRADO
Regimen Laboral : 8-Ley Nro 29944
Esc. Mag./G. Ocup./Horas/HrsAdd: 3/0-0/30/0
Tiempo de Servicio (AA-MM-DD): 10-09-29 ESSALUD : 7203210FNQSB004
Fecha de Registro : Ingr.: 02/03/1998 Termino:
Cta. TeleAhorro o Nro. Cheque: CTA- [REDACTED]
Leyenda Permanente : RD. 357-2015 REHUB. 3 ESCALA
Leyenda Mensual :
Regimen Pensionario : Ley 19990

+escolarid [REDACTED]

6. Contactar al administrador si existiera algún inconveniente con el sistema

En el caso de que tenga algún inconveniente con el sistema puede enviarnos, un mensaje. Siga las instrucciones:

- Desde la página de inicio o desde la barra lateral de opciones seleccione el enlace **Contactenos**



SBE Sistema de Boletas v.1.0

Unidad de Gestion Educativa Local Espinar

Juan Perez Perea
DNI: 47789632
Tipo: Activo

Cerrar Sesión

Menu De Navegación

- Inicio
- Datos Personales
- Boletas de Pago
- Contactanos**
- Cerrar Sesión

Desarrollado por Dev. Josh

Bienvenidos al Sistema de Boletas

Elija la operación que desee realizar:

- Datos Personales
- Boletas de Pago
- Contactanos**
- Cerrar Sesión

- Se muestra la página de contacto, ingrese los datos requeridos y pulse el botón **Enviar Mensaje**

Página de Contacto

Envianos un Mensaje

Asunto

Mensaje

[Enviar Mensaje](#)

7. Cerrar sesión en el sistema

Por motivos de seguridad se le recomienda cerrar su sesión una vez haya finalizado su acceso al sistema.

- Pulse el botón de **Cerrar Sesión**, ubicados en la barra lateral, panel principal o en la parte superior derecha.



Unidad de Gestion
Educativa Local
Espinar

Juan Perez Perea
DNI: 47789632
Tipo: Activo

[Cerrar Sesión](#)

Menu De Navegación

- [Inicio](#)
- [Datos Personales](#)
- [Boletas de Pago](#)
- [Contactanos](#)
- [Cerrar Sesion](#)

Desarrollado por Dev. Josh

Bienvenidos al Sistema de Boletas

Elija la operación que desee realizar:

[Datos Personales](#)

[Boletas de Pago](#)

[Contactanos](#)

[Cerrar Sesion](#)

Atentamente,

Equipo de desarrollo del sistema de boletas.