



GUDANG PINTAR

Kelompok Cihuyyy



LOGIN

Gudang Pintar

Masuk ke akun anda

Username

Password

Role

Login

Gudang Pintar

Masuk ke akun anda

Username

Password

Role

Login

Message

 Login Berhasil sebagai Admin!

OK

LOGIN SALAH



—

□

×

Gudang Pintar

Masuk ke akun anda

Username

Password

Role

Admin

▼

Login



—

□

×

Gudang Pintar

Masuk ke akun anda

Username

Password

Role

Admin

▼

Login

Message

×



Username atau password salah!

OK

MAIN PAGE

Inventory

Nama

Jumlah

Kategori

Makanan dan mi...

Harga

Tambah

Edit

Hapus

Id	Nama	Kategori	Jumlah	Harga
7	Jeruk	Makanan dan minuman	12	4000
8	Kukubima	Makanan dan minuman	24	2000
9	Floridina	Makanan dan minuman	24	3000
10	Pensil	ATK	12	4000

Barang

Akun

TAMBAH BARANG

Inventory

Nama

Pop ice

Jumlah

15

Kategori

Makanan dan mi...

Harga

2000

Tambah

Edit

Hapus

Id	Nama	Kategori	Jumlah	Harga
7	Jeruk	Makanan dan minuman	12	4000
8	Kukubima	Makanan dan minuman	24	2000
9	Floridina	Makanan dan minuman	24	3000
10	Pensil	ATK	12	4000

Barang

Akun

Inventory

Nama

Pop ice

Jumlah

15

Kategori

Makanan dan mi...

Harga

2000

Tambah

Edit

Hapus

Id	Nama	Kategori	Jumlah	Harga
7	Jeruk	Makanan dan minuman	12	4000
8	Kukubima	Makanan dan minuman	24	2000
9	Floridina	Makanan dan minuman	24	3000
10	Pensil	ATK	12	4000

Barang

Akun

Message

i

Input berhasil

OK

ERROR TAMBAH BARANG

Inventory

Nama: Jumlah:

Kategori: Harga:

Id	Nama	Kategori	Jumlah	Harga
7	Jeruk			4000
8	Kukubima			2000
9	Floridina			3000
10	Pensil			4000
11	Pop ice			2000

Message

Masukkan semua data dengan benar

OK

Barang Akun

Ada data yang belum dimasukkan

Inventory

Nama: Jumlah:

Kategori: Harga:

Id	Nama	Kategori	Jumlah	Harga
7	Jeruk			4000
8	Kukubima			2000
9	Floridina			3000
10	Pensil			4000
11	Pop ice			2000

Message

jumlah tidak bisa negatif

OK

Barang Akun

jumlah barang negatif

Inventory

Nama: Jumlah:

Kategori: Harga:

Id	Nama	Kategori	Jumlah	Harga
7	Jeruk			4000
8	Kukubima			2000
9	Floridina			3000
10	Pensil			4000
11	Pop ice			2000

Message

harga tidak bisa negatif

OK

Barang Akun

harga barang negatif

EDIT DATA BARANG

Inventory

Nama

Jeruk

Jumlah

12

Kategori

Makanan dan mi...

Harga

4000

Tambah

Edit

Hapus

Id	Nama	Kategori	Jumlah	Harga
7	Jeruk	Makanan dan minuman	12	4000
8	Kukubima	Makanan dan minuman	24	2000
9	Floridina	Makanan dan minuman	24	3000
10	Pensil	ATK	12	4000
11	Pop ice	Makanan dan minuman	15	2000

Barang

Akun

Inventory

Nama

Jeruk

Jumlah

8

Kategori

Makanan dan mi...

Harga

4000

Tambah

Edit


Hapus

Id	Nama	Kategori	Jumlah	Harga
7	Jeruk	Makanan dan minuman	8	4000
8	Kukubima	Makanan dan minuman	24	2000
9	Floridina	Makanan dan minuman	24	3000
10	Pensil	ATK	12	4000
11	Pop ice	Makanan dan minuman	15	2000

Barang

Akun

Berhasil

 Data berhasil diubah

OK

Inventory

Nama

Jumlah

Kategori

Makanan dan mi...

Harga

Tambah

Edit

Hapus

Id	Nama	Kategori	Jumlah	Harga
7	Jeruk	Makanan dan minuman	8	4000
8	Kukubima	Makanan dan minuman	24	2000
9	Floridina	Makanan dan minuman	24	3000
10	Pensil	ATK	12	4000
11	Pop ice	Makanan dan minuman	15	2000

Barang

Akun

ERROR EDIT DATA BARANG

The screenshot shows the 'Inventory' application window. At the top, there are input fields for 'Nama', 'Jumlah', 'Kategori', and 'Harga'. Below these are three buttons: 'Tambah', 'Edit', and 'Hapus'. A table at the bottom lists inventory items with columns: Id, Nama, Kategori, Jumlah, and Harga. The table contains five rows of data. A modal dialog box is open in the center, displaying an information icon and the message 'Tolong pilih baris terlebih dahulu' (Please select a row first). The dialog has an 'OK' button.

Id	Nama	Kategori	Jumlah	Harga
7	Jeruk			4000
8	Kukubima			2000
9	Floridina			3000
10	Pensil			4000
11	Pop ice			2000

Belum ada baris yang dipilih

The screenshot shows the 'Inventory' application window. The input fields are filled with 'Kukubima' for 'Nama', '24' for 'Jumlah', 'Makanan dan mi...' for 'Kategori', and an empty field for 'Harga'. The 'Edit' button is highlighted. A modal dialog box is open in the center, displaying an information icon and the message 'Tolong masukkan semua data dengan benar' (Please enter all data correctly). The dialog has an 'OK' button.

Id	Nama	Kategori	Jumlah	Harga
7	Jeruk			4000
8	Kukubima			2000
9	Floridina			3000
10	Pensil			4000
11	Pop ice			2000

Ada data yang kosong

HAPUS BARANG

Inventory

Nama

Floridina

Jumlah

24

Kategori

Makanan dan mi...

Harga

3000

Tambah

Edit

Hapus

Id	Nama	Kategori	Jumlah	Harga
7	Jeruk	Makanan dan minuman	8	4000
8	Kukubima	Makanan dan minuman	24	2000
9	Floridina	Makanan dan minuman	24	3000
10	Pensil	ATK	12	4000
11	Pop ice	Makanan dan minuman	15	2000

Barang

Akun

Inventory

Nama

Floridina

Jumlah

24

Kategori

Makanan dan mi...

Harga

3000

Tambah

Edit

Hapus

Id	Nama	Kategori	Jumlah	Harga
7	Jeruk	Makanan dan minuman	8	4000
8	Kukubima	Makanan dan minuman	24	2000
9	Floridina	Makanan dan minuman	24	3000
10	Pensil	ATK	12	4000
11	Pop ice	Makanan dan minuman	15	2000

Barang

Akun

Confirm

?

Apakah anda ingin menghapus baris pilihan anda?

Yes

No

Inventory

Nama

Floridina

Jumlah

24

Kategori

Makanan dan mi...

Harga

3000

Tambah

Edit

Hapus

Id	Nama	Kategori	Jumlah	Harga
7	Jeruk	Makanan dan minuman	8	4000
8	Kukubima	Makanan dan minuman	24	2000
9	Floridina	Makanan dan minuman	24	3000
10	Pensil	ATK	12	4000
11	Pop ice	Makanan dan minuman	15	2000

Barang

Akun

Message

i

Berhasil dihapus!

OK

HAPUS BARANG

Inventory

Nama

Jumlah

Kategori

Makanan dan mi...

Harga

Tambah

Edit

Hapus

Id	Nama	Kategori	Jumlah	Harga
7	Jeruk	Makanan dan minuman	8	4000
8	Kukubima	Makanan dan minuman	24	2000
9	Floridina	Makanan dan minuman	24	3000
10	Pensil	ATK	12	4000

Barang

Akun

ERROR HAPUS BARANG

Inventory

Nama

Jumlah

Kategori

Makanan dan mi...

Harga

Tambah

Edit

Hapus

Id	Nama	Kategori	Jumlah	Harga
7	Jeruk			4000
8	Kukubima			2000
9	Floridina			3000
10	Pensil			4000

Message

i

Pilih baris yang ingin dihapus

OK

Barang

Akun

PAGEAKUN

Akun

Username

Password

Role

Admin

Tambah

Edit

Hapus

Id	Username	Password	Role
1	Dhimaz	hanafi	Admin
3	Hanafi	123	Pegawai
6	kukuh	321	Pegawai

Barang

Akun

TAMBAH AKUN

Akun

Username

Bhanu

Password

Role

Admin

Tambah

Edit

Hapus

Id	Username	Password	Role
1	Dhimaz	hanafi	Admin
3	Hanafi	123	Pegawai
6	kukuh	321	Pegawai

Barang

Akun

Akun

Username

Bhanu

Password

Role

Admin

Tambah

Edit

Hapus

Id	Username	Password	Role
1	Dhimaz	hanafi	Admin
3	Hanafi	123	Pegawai
6	kukuh	321	Pegawai

Barang

Akun

Message

i

Input berhasil

OK

Akun

Username

Password

Role

Admin

Tambah

Edit

Hapus

Id	Username	Password	Role
1	Dhimaz	hanafi	Admin
3	Hanafi	123	Pegawai
6	kukuh	321	Pegawai
9	Bhanu	123	Admin

Barang

Akun

ERROR TAMBAH AKUN

Akun

Username

Password

Role

Admin

Tambah

Edit

Hapus

Id	Username	Password	Role
1	Dh		Admin
3	Ha		Pegawai
6	ku		Pegawai
9	Bh		Admin

Barang

Akun

Message

i

Tidak boleh ada data yang kosong

OK

Ada data yang kosong

EDIT AKUN

Akun

Username

Dhimaz

Password

Role

Admin

Tambah

Edit

Hapus

Id	Username	Password	Role
1	Dhimaz	hanafi	Admin
3	Hanafi	123	Pegawai
6	kukuh	321	Pegawai
9	Bhanu	123	Admin

Barang

Akun

Akun

Username

Dhimaz

Password

Role

Admin

Tambah

Edit

Hapus

Id	Username	Password	Role
1	Dhimaz	hanafi	Admin
3	Hanafi	123	Pegawai
6	kukuh	321	Pegawai
9	Bhanu	123	Admin

Barang

Akun

Berhasil

i

Data berhasil diubah

OK

Akun

Username

Password

Role

Admin

Tambah

Edit

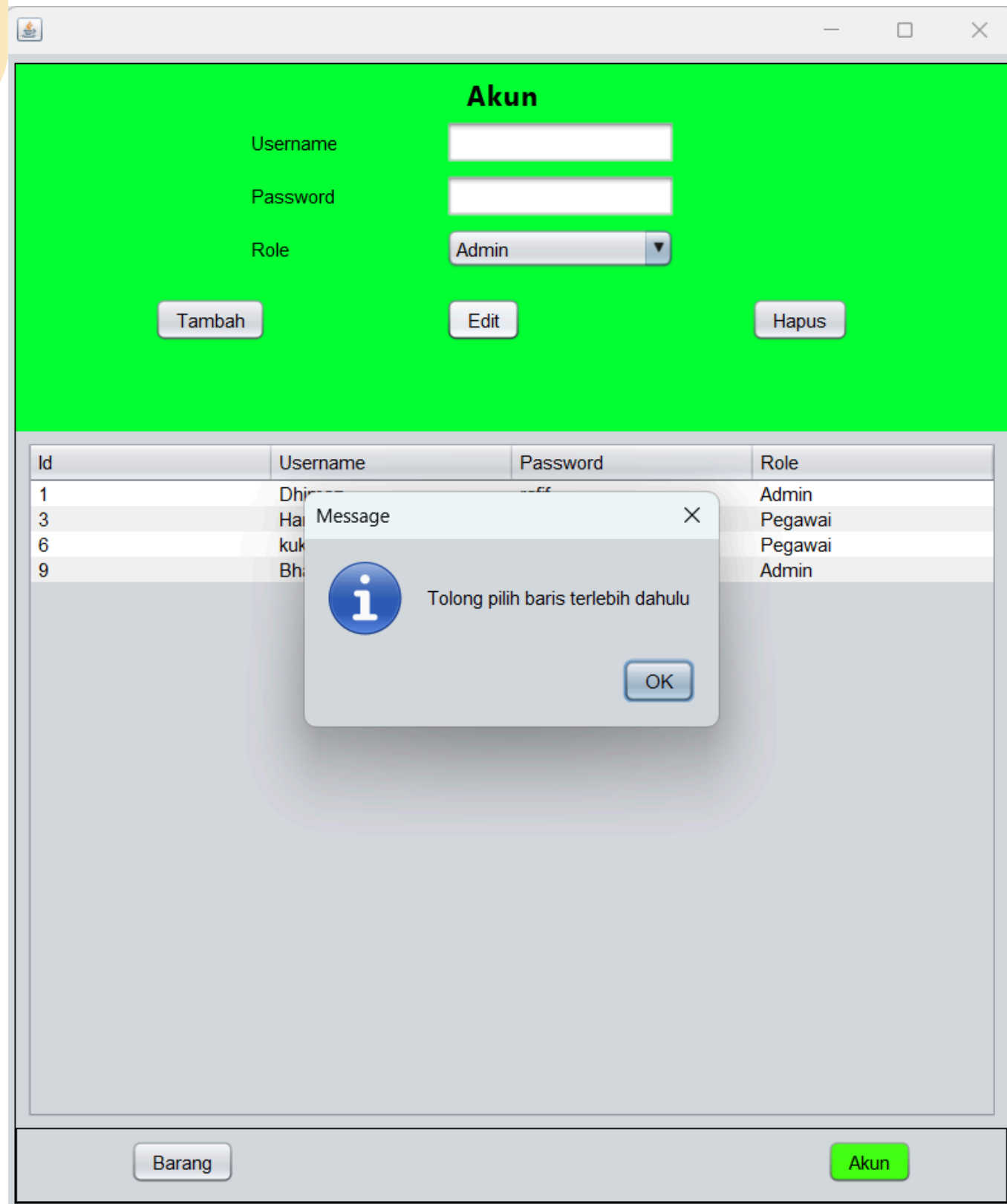
Hapus

Id	Username	Password	Role
1	Dhimaz	rafif	Admin
3	Hanafi	123	Pegawai
6	kukuh	321	Pegawai
9	Bhanu	123	Admin

Barang

Akun

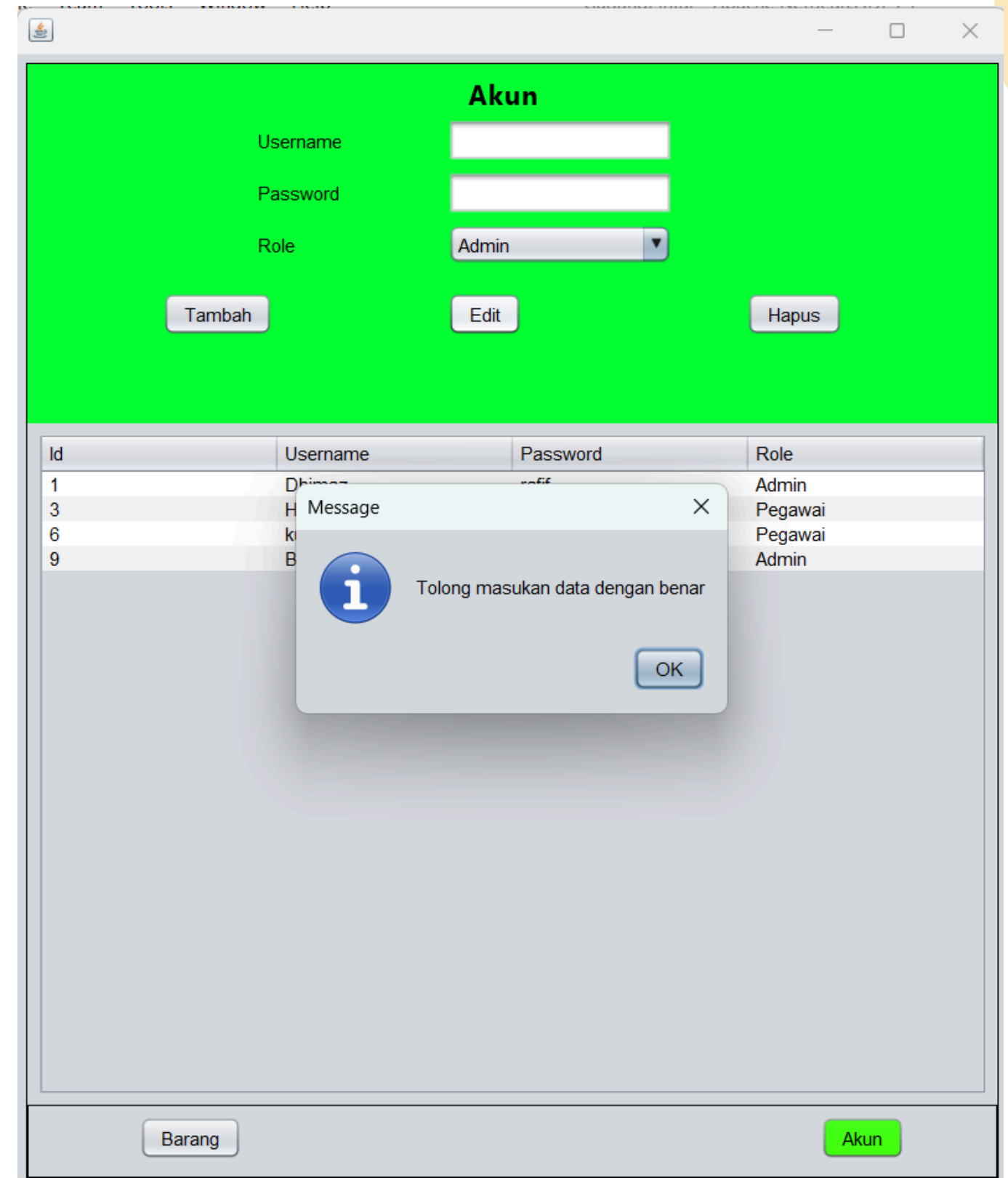
ERROR EDIT AKUN



The screenshot shows a web application window titled "Akun". It has a green header area with the title "Akun" and three buttons: "Tambah", "Edit", and "Hapus". Below the header is a table with four columns: "Id", "Username", "Password", and "Role". The table contains four rows of data. A modal dialog box is open in the center of the screen, displaying an information icon and the message "Tolong pilih baris terlebih dahulu" (Please select a row first). The dialog has an "OK" button. At the bottom of the window, there are two buttons: "Barang" and "Akun".

Id	Username	Password	Role
1	Dhina	123456	Admin
3	Hana	123456	Pegawai
6	Kukuh	123456	Pegawai
9	Bhanu	123456	Admin

Belum ada baris yang dipilih



The screenshot shows the same web application window titled "Akun". It has a green header area with the title "Akun" and three buttons: "Tambah", "Edit", and "Hapus". Below the header is a table with four columns: "Id", "Username", "Password", and "Role". The table contains four rows of data. A modal dialog box is open in the center of the screen, displaying an information icon and the message "Tolong masukan data dengan benar" (Please enter data correctly). The dialog has an "OK" button. At the bottom of the window, there are two buttons: "Barang" and "Akun".

Id	Username	Password	Role
1	Dhina	123456	Admin
3	Hana	123456	Pegawai
6	Kukuh	123456	Pegawai
9	Bhanu	123456	Admin

Ada data yang kosong

HAPUS AKUN

Akun

Username

Bhanu

Password

Role

Admin

Tambah

Edit

Hapus

Id	Username	Password	Role
1	Dhimaz	rafif	Admin
3	Hanafi	123	Pegawai
6	kukuh	321	Pegawai
9	Bhanu	123	Admin

Barang

Akun

Akun

Username

Bhanu

Password

Role

Admin

Tambah

Edit

Hapus

Id	Username	Password	Role
1	Dhimaz	rafif	Admin
3	Hanafi	123	Pegawai
6	kukuh	321	Pegawai
9	Bhanu	123	Admin

Barang

Akun

Confirm

?

Apakah anda ingin menghapus baris pilihan anda?

Yes

No

HAPUS AKUN

Akun

Username

Password

Role

Admin

Tambah

Edit

Hapus

Id	Username	Password	Role
1	Dhimaz	raff	Admin
3	Hanafi	123	Pegawai
6	kukuh	321	Pegawai

Barang

Akun

Akun

Username

Bhanu

Password

Role

Admin

Tambah

Edit

Hapus

Id	Username	Password	Role
1	Dhimaz	raff	Admin
3	Hanafi	123	Pegawai
6	kukuh	321	Pegawai
9	Bhanu	***	Admin

Barang

Akun

Message

i

Berhasil dihapus!

OK

PAGEPEGAWAI

Inventory

Nama

Jumlah

Kategori

Makanan dan minuman

Harga

Tambah

Edit

Hapus

Id	Nama	Kategori	Jumlah	Harga
7	Jeruk	Makanan dan minum...	8	4000
8	Kukubima	Makanan dan minum...	24	2000
9	Floridina	Makanan dan minum...	24	3000
10	Pensil	ATK	12	4000