

História de Usuário

Como coordenador quero fazer login no sistema.

Cenário:

Dado que eu abra o aplicativo

E digitar o usuário e senha cadastrado <x>

Quando eu clicar em Login

Então o sistema vai abri o menu.

Cenário 2:

Dado que eu abra o aplicativo

E ao digitar o usuário e senha que não esteja cadastrado <x>


Quando eu clicar em Login

Então o sistema vai pedir um usuário ou senha cadastrado no sistema.

História de Usuário

Como Coordenador eu desejo atualizar meus dados.

Cenário:

Dado eu abra a tela de Perfil. 

E o sistema mostrar minhas informações cadastrada.

Quando eu clicar em Atualizar Dados.

Então o sistema vai abrir a tela de Atualização de Dados.

E ao digitar Nome, E-mail, LinkedIn <x>

Quando eu clicar em Salvar

Então o sistema vai atualizar meus dados.

História de Usuário

Como pesquisador eu quero ter acesso a tela de cadastro de usuário.

Cenário:

Dado que eu abra o aplicativo

Quando eu clicar em Cadastrar-se

Então o sistema vai abri a tela de Cadastro.

História de Usuário

Como pesquisador eu quero ter acesso a se cadastrar no sistema.

Cenário:

Dado que eu abra a tela de Cadastro

E ao digitar Nome, E-mail, LinkedIn, Senha e Confirmar Senha <x>

Quando clicar em Cadastrar

Então o sistema vai emitir uma mensagem: Aguardando aprovação do Coordenador do Laboratório.

Cenário 2:

Dado que eu abra a tela de Cadastro

E já possuir cadastro


Quando clicar em Faça Login

Então o sistema voltara a tela de Login.

História de Usuário

Como Pesquisador eu desejo atualizar meus dados.

Cenário:

Dado eu abra a tela de Perfil. 

E o sistema mostrar minhas informações cadastrada.

Quando eu clicar em Atualizar Dados.

Então o sistema vai abrir a tela de Atualização de Dados.

E ao digitar Nome, E-mail, LinkedIn <x>


Quando eu clicar em Salvar

Então o sistema vai atualizar meus dados.

História de Usuário

Como coordenador quero aprovar ou rejeitar o cadastro do pesquisador.

Cenário:

Dado que eu abra a tela de Aprovações 

Quando eu clicar em Pesquisadores.


Então o sistema vai apresentar uma listagem de usuário a aprovar ou rejeitar.

E selecionar o pesquisador <x>

Quando clicar em aprovar

Então o sistema vai remover o usuário da listagem.

Cenário 2:

Dado que eu abra a tela de Aprovações 

Quando eu clicar em Pesquisadores.

Então o sistema vai apresentar uma listagem de usuário a aprovar ou rejeitar.

E selecionar o pesquisador <x>


Quando clicar em rejeitar

Então o sistema vai remover o usuário da listagem e apagar os dados do sistema.

História de Usuário

Como coordenador quero aprovar ou rejeitar o cadastro dos projetos.

Cenário:

Dado que eu abra a tela de Aprovação 

Quando eu clicar em Projetos.


Então o sistema vai apresentar uma listagem de projetos a aprovar ou rejeitar.

E selecionar o projeto <x>

Quando clicar em aprovar

Então o sistema vai remover o projeto da listagem.

Cenário 2:

Dado que eu abra a tela de Aprovação 

Quando eu clicar em Projetos.

Então o sistema vai apresentar uma listagem de projetos a aprovar ou rejeitar.

E selecionar o projeto <x>

Quando clicar em reprovado


Então o sistema vai remover o projeto da listagem e enviar uma mensagem para o solicitante: Projeto rejeitado.

História de Usuário

Como coordenador e pesquisador quero entrar na tela de criação de projetos.

Cenário:

Dado eu abra a tela de projetos. 

Quando eu clicar na opção 

Então o sistema vai abrir a opção Novo Projeto.

Quando eu clicar na opção Novo Projeto

Então o sistema vai abrir uma tela de Novo Projeto.

História de Usuário

Como coordenador e pesquisador quero criar projetos.

Cenário:

Dado eu abra a tela de Novo Projeto.

E ao digitar Nome, Descrição, Data de Início, Data de Terminar <x>.

Quando eu clicar em Salvar

Então o sistema vai emitir uma mensagem: Projeto aguardando aprovação.


História de Usuário

Como coordenador e pesquisador quero editar projetos.

Cenário:

Dado eu abra a tela de projetos.

E aparecer a listagem dos projetos criados

Quando eu clicar em  do projeto escolhido.

E aparecer a opção Editar e Excluir.

Quando eu clicar em Editar.

Então o sistema vai abrir a tela de Editar Projeto.


História de Usuário

Como coordenador e pesquisador quero excluir projetos.

Cenário:

Dado eu abra a tela de projetos.

E aparecer a listagem dos projetos criados

Quando eu clicar em  do projeto escolhido.

Quando eu clicar em Excluir.

Então o sistema vai excluir o projeto da listagem.

História de Usuário

Como coordenador e pesquisador quero abrir o projeto.

Cenário:

Dado eu abra a tela de projetos. 

E aparecer a listagem dos projetos criados.

Quando eu clicar no projeto escolhido.

Então o sistema vai abrir uma tela com as informações do projeto.

História de Usuário

Como coordenador e pesquisador quero cadastra aluno.

Cenário:

Dado eu abra o projeto escolhido.

Quando eu clicar na opção .

O sistema vai abrir abri as seguintes opções: Selecionar Aluno, Novo Aluno, Nova Tarefa.

Quando clicar em Novo aluno.


Então o sistema vai abrir a tela Novo Aluno.

E ao digitar Nome, E-mail, Senha e Confirmação de Senha, <x>

Quando clicar em Salvar.

Então o sistema irá salvar o cadastro e aloca-lo a listagem de alunos cadastrados.

Cenário 2:

Dado eu abra a tela Aluno 

Quando eu clicar na opção 

O sistema vai abrir a opção Novo Aluno.

Quando eu clicar em Novo Aluno

Então o sistema vai abrir a tela Novo Aluno.


E ao digitar Nome, E-mail, Senha e Confirmação de Senha, <x>

Quando clicar em Salvar.

Então o sistema irá salvar o cadastro e aloca-lo a listagem de alunos cadastrados.

Cenário 3:

Dado eu abra o projeto escolhido.


Quando eu clicar na opção  .

O sistema vai abrir abri as seguintes opções: Selecionar Aluno, Novo Aluno, Nova Tarefa.

Quando clicar em Novo aluno.


Então o sistema vai abrir a tela Novo Aluno.

E não quiser cadastrar ninguém.

Quando clicar 

O Sistema vai retornar a tela de Informações do Projeto.

Cenário 4:

Dado eu abra a tela Aluno 


Quando eu clicar na opção 

Então o sistema vai abrir a opção Novo Aluno.

Quando eu clicar em Novo Aluno

O sistema vai abrir a tela Novo Aluno.

E não quiser cadastrar ninguém.

Quando clicar 


Então o Sistema vai retornar a tela de Alunos.

História de Usuário

Como pesquisador quero selecionar alunos.

Cenário:

Dado eu abra o projeto escolhido.

Quando eu clicar na opção .

O sistema vai abrir abri as seguintes opções: Selecionar Aluno, Novo Aluno, Nova Tarefa.

Quando clicar em Selecionar Aluno.

E aparecer a listagem dos alunos cadastrados.

Quando eu clicar no aluno escolhido.

Então o sistema vai adicionar ele ao projeto.

Cenário 2:

Dado eu abra o projeto escolhido.


Quando eu clicar na opção .

O sistema vai abrir abri as seguintes opções: Selecionar Aluno, Novo Aluno, Nova Tarefa.

Quando clicar em Selecionar Aluno.

E aparecer a listagem dos alunos cadastrados.

E eu não selecionar nenhum aluno.

Quando clicar 


Então o Sistema vai retornar a tela do Projeto Escolhido.

História de Usuário

Como coordenador e pesquisador quero cadastra Tarefas.

Cenário:

Dado eu abra o projeto escolhido.

Quando eu clicar na opção .

O sistema vai abrir abri as seguintes opções: Selecionar Aluno, Novo Aluno, Nova Tarefa.

Quando clicar em Nova Tarefa.

Então o sistema vai abrir a tela Nova Tarefa.


E ao digitar Nome, Prazo, Descrição, <x>

Quando clicar em Salvar.

Então o sistema irá salvar o cadastro e aloca-lo a listagem de tarefas cadastrados.

Cenário 2:

Dado eu abra o projeto escolhido.


Quando eu clicar na opção  .

Então o sistema vai abrir abri as seguintes opções: Selecionar Aluno, Novo Aluno, Nova Tarefa.

Quando clicar em Nova Tarefa.

Então o sistema vai abrir a tela Nova Tarefa.

E não quiser cadastrar nenhuma tarefa.


Quando clicar 

Então o sistema vai retornar a tela de Informações do Projeto.

História de Usuário

Como pesquisador quero Editar Tarefas.


Cenário:

Dado eu abra a tela Projetos 

Quando clicar em Tarefas.

Então o sistema vai exibir a listagem de tarefas cadastradas.

E ao selecionar a tarefa escolhida.

Quando clicar em  .

Então o sistema vai apresentar as opções: Editar e Excluir.

Quando eu clicar em Editar

Então o sistema vai abrir a tela de Edição de Tarefas.

E ao digitar as edições <x>


Quando eu clicar em Salvar.

Então o sistema vai atualizar a tarefa editada.

História de Usuário

Como pesquisador quero Excluir Tarefas.


Cenário:

Dado eu abra a tela Projetos 

Quando clicar em Tarefas.

Então o sistema vai exibir a listagem de tarefas cadastradas.

E ao selecionar a tarefa escolhida.

Quando clicar em .

Então o sistema vai apresentar as opções: Editar e Excluir.

Quando eu clicar em Excluir

Então o sistema vai Excluir a Tarefa e remove-la da listagem.

História de Usuário

Como Aluno eu desejo acessar o sistema.

Cenário:

Dado que eu abra o aplicativo

E digitar o usuário e senha cadastrado <x>

Quando eu clicar em Login

Então o sistema vai abri o menu.

Cenário 2:

Dado que eu abra o aplicativo

E ao digitar o usuário e senha que não esteja cadastrado <x>


Quando eu clicar em Login

Então o sistema vai pedir um usuário ou senha cadastrado no sistema.

História de Usuário

Como Aluno eu desejo selecionar a tarefa que quero realizar.

Cenário:

Dado eu abra a tela Tarefas 


Então o sistema vai exibir a listagem de tarefas cadastradas.

E ao selecionar a tarefa escolhida.

Quando clicar em 

Então o sistema vai me adicionar como o executor da tarefa.

Cenário 2:

Dado eu abra a tela Tarefas 

Então o sistema vai exibir a listagem de tarefas cadastradas.

E ao selecionar a tarefa escolhida.

Quando clicar em 


E eu já estiver com uma tarefa em andamento.

Então o sistema vai exibir a mensagem: Finalizar tarefa em andamento.

História de Usuário

Como Aluno eu desejo finalizar a tarefa que eu realizei.

Cenário:

Dado eu abra a tela Tarefas 

Então o sistema vai exibir a listagem de tarefas cadastradas.

E ao selecionar a tarefa escolhida.

Quando clicar em checkbox.


E finalizar a tarefa selecionada.

Então o sistema vai remover da listagem de tarefas.

História de Usuário

Como Aluno eu desejo atualizar meus dados.

Cenário:

Dado eu abra a tela de Perfil. 

E o sistema mostrar minhas informações cadastrada.

Quando eu clicar em Atualizar Dados.

Então o sistema vai abrir a tela de Atualização de Dados.

E ao digitar Nome, E-mail <x>

Quando eu clicar em Salvar

Então o sistema vai atualizar meus dados.