

2 262,80 €

Prix moyen au m2 global

100169

Transactions

Année

Tout

Code postal

Tout

Nature culture

Tout

Nature mutati...

Tout

263 091 €

Valeur foncière moyenne

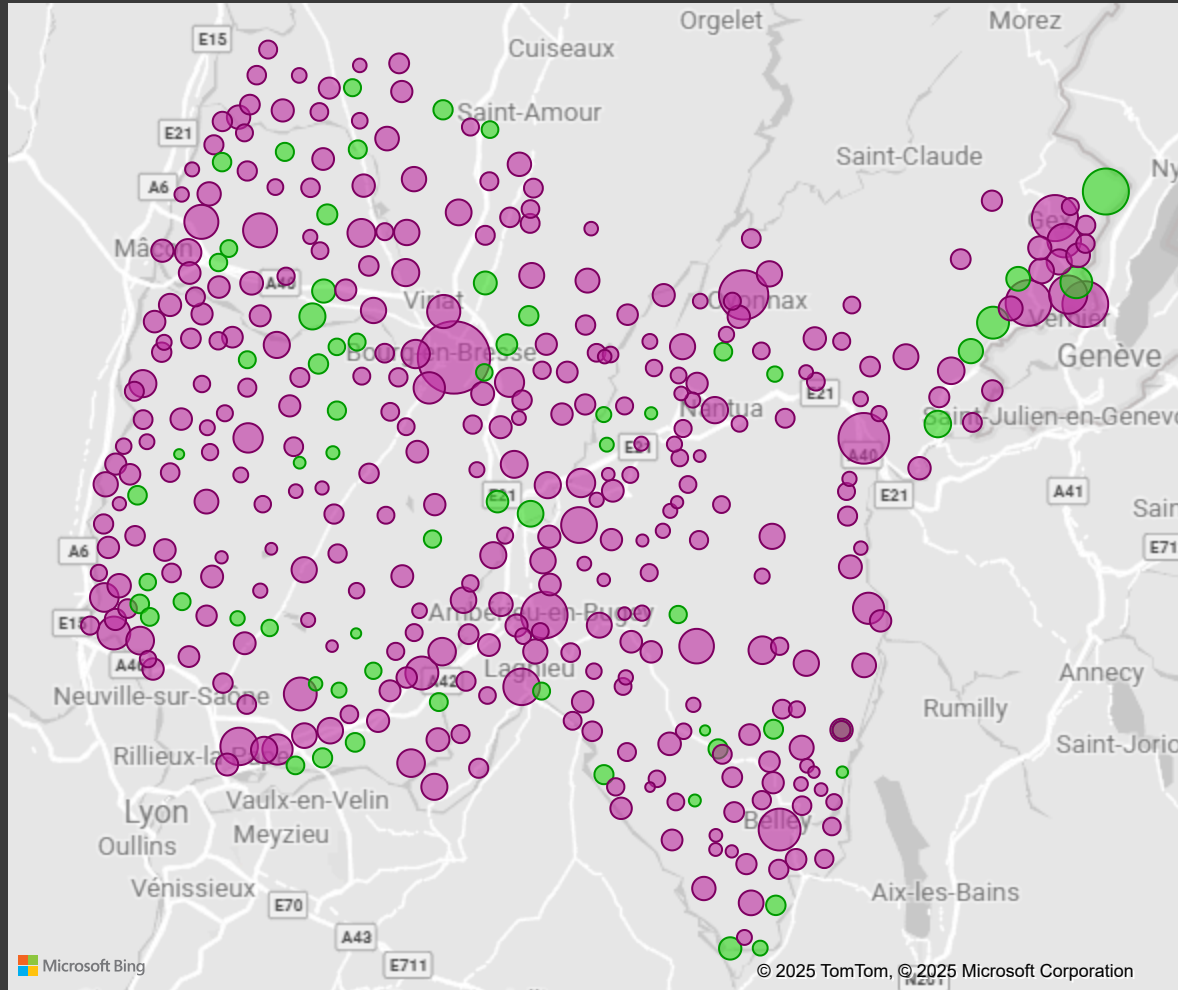
393

Nombre de Commune

Type local

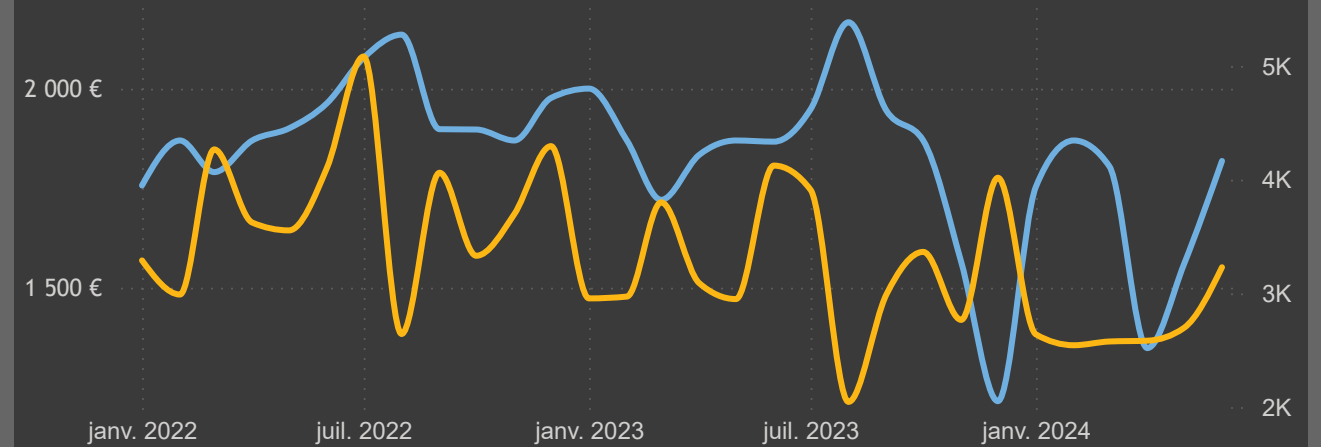
Tout

Carte Interactive des Transactions et Prix au m² par Commune



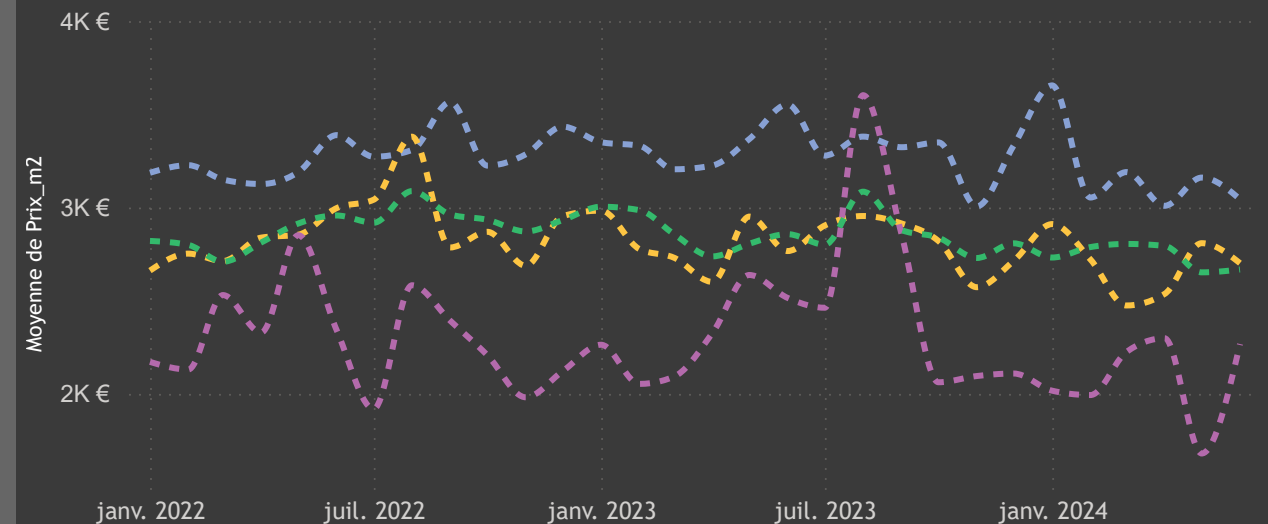
Evolution du prix moyen au m2 et du nombre de transactions

Prix moyen au m2 Nombre de transactions



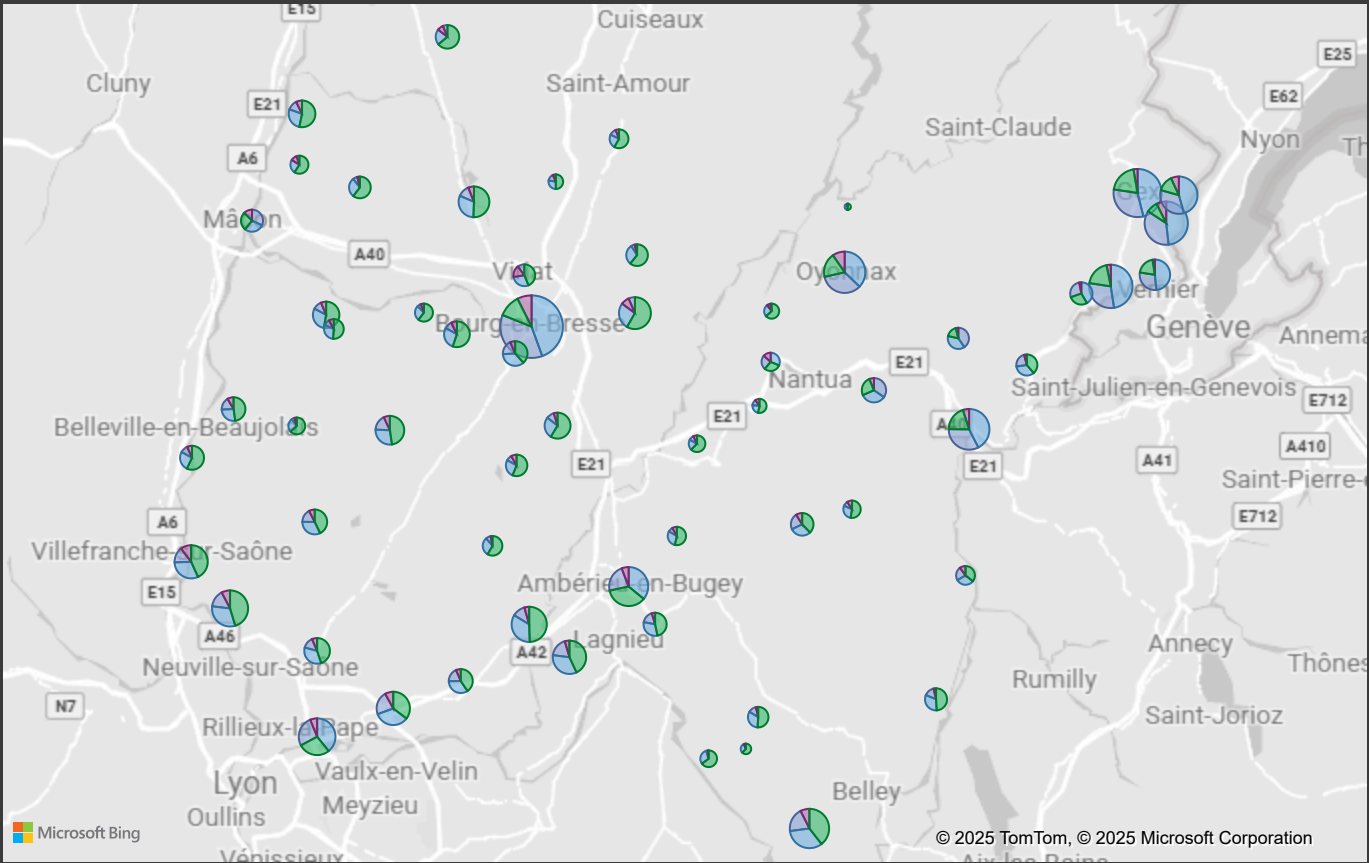
Evolution du prix moyen au m2 par type de local

Type de local Appartement Dépendance Local commercial Maison



Nombre de transactions par type de local

● Appartement ● Dépendance ● Local commercial ● Maison



Annee

Tout

Commune

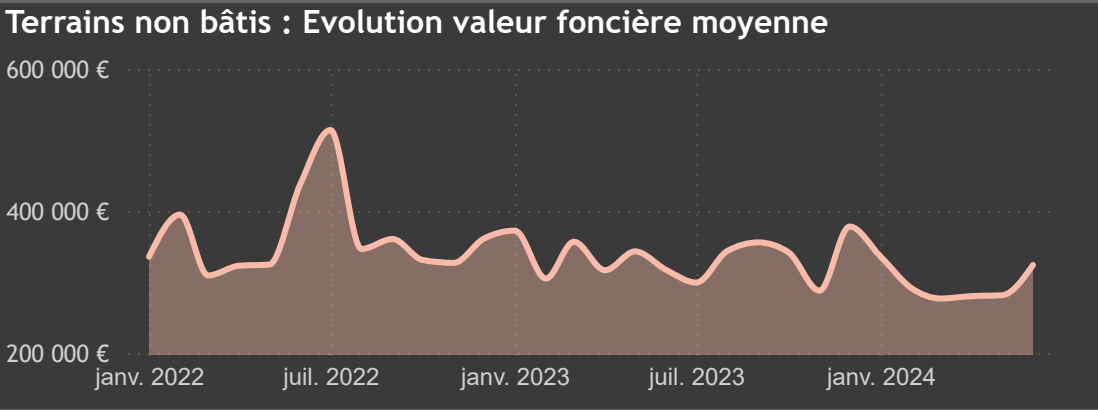
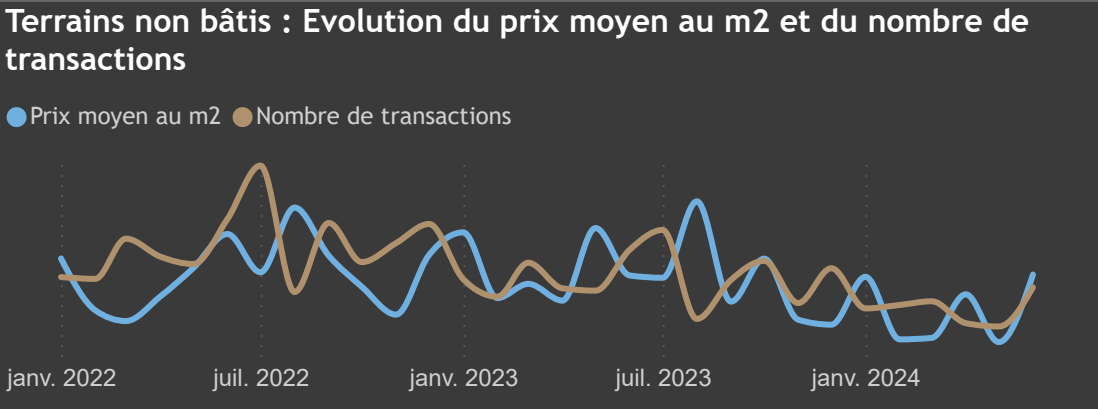
Tout

Nature mut...

Tout

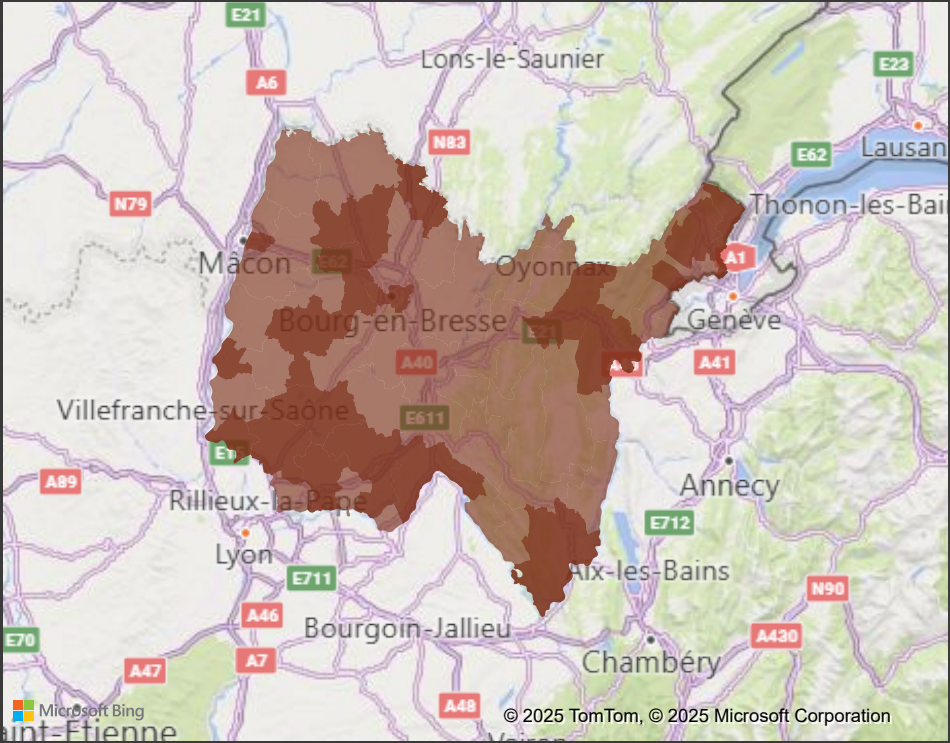
Categorie ...

Tout



Type de local	Appartement			Dépendance			Local commercial			Maison		
Commune	Nombre de transactions	Valeur foncière moyenne	Surface moyenne	Nombre de transactions	Valeur foncière moyenne	Surface moyenne	Nombre de transactions	Valeur foncière moyenne	Surface moyenne	Nombre de transactions	Valeur foncière moyenne	Surface moyenne
VIRIAT	41	174 842 €	682,27	116	266 179 €	874,64	70	5 883 161 €	1 791,89	176	335 011 €	1 140,03
REYRIEUX	16	330 362 €	753,06	65	514 417 €	639,02	30	3 856 412 €	7 328,63	131	475 377 €	520,99
PORT	13	153 769 €	669,85	21	128 310 €	596,67	10	3 903 000 €	4 039,60	9	177 833 €	548,56
GRILLY	20	649 026 €	812,00	37	769 953 €	900,54				27	953 735 €	999,56
SAUVERNY	10	360 515 €	620,00	19	581 152 €	790,37	6	836 833 €	111,83	28	775 546 €	1 072,46
CROZET	22	430 448 €	688,59	45	483 335 €	775,04	11	875 213 €	1 131,55	54	772 347 €	825,19
Total	10363	266 573 €	653,10	16593	269 144 €	715,73	2966	728 807 €	2 650,08	15620	329 026 €	887,68

Zones en tension



Annee

Tout

Type_local

Tout

Commune

Tout

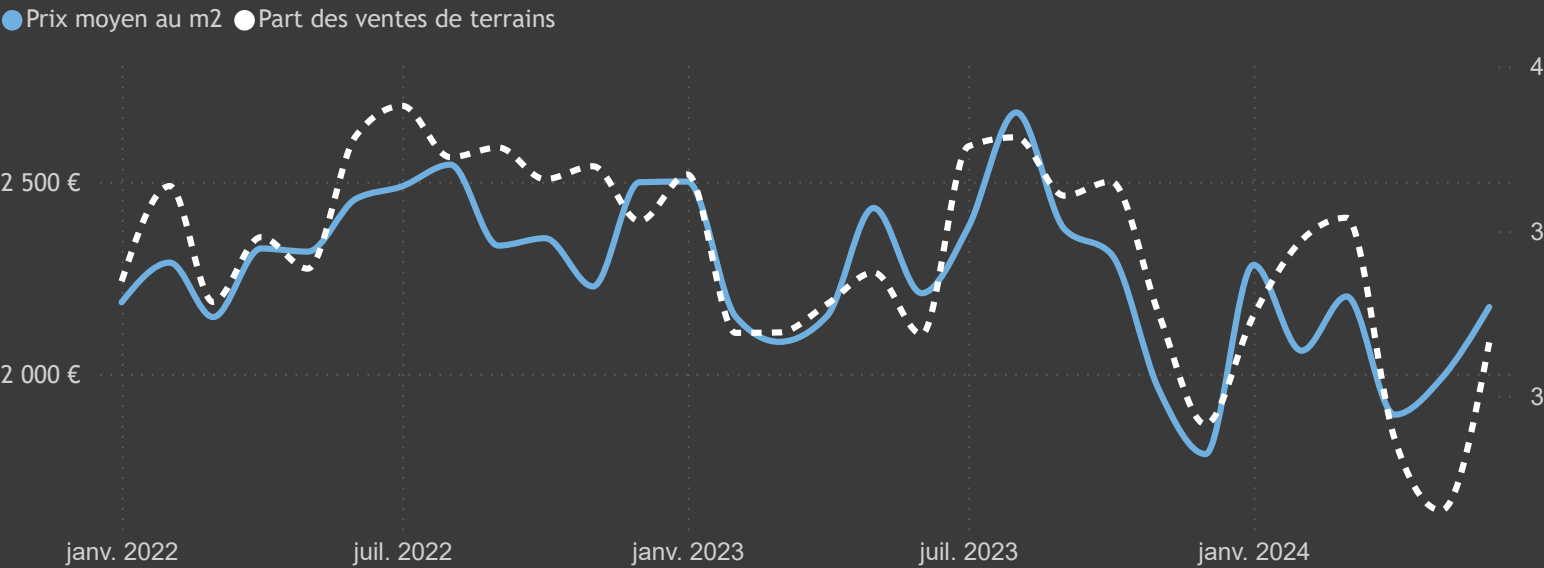
Nature de cul...

Tout

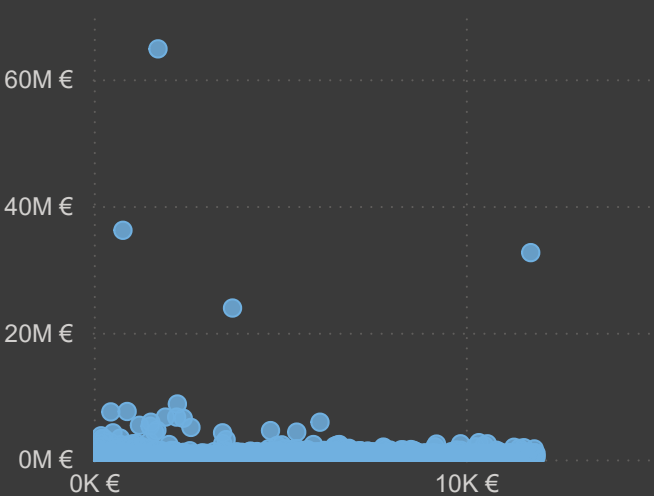
Nature mutat...

Tout

Evolution de la part des ventes de terrains non bâtis



Relation entre valeur foncière et prix moyen au m2 terrains non bâtis



Commune	Type de local dominant	Prix moyen au m2	Surface moyenne du terrain	Surface moyenne réelle bâtie	Nombre moyen de pièces principales	Part des ventes de terrains non bâtis
VILLARS-LES-DOBES	Maison	380	1 045,93	95,99	2	60 %
PORT	Dépendance	72	1 246,35	185,89	1	50 %
NANTUA	Appartement	423	753,46	94,63	2	49 %
THOISSEY	Appartement	161	386,25	92,43	2	47 %
SAINT-GEORGES-SUR-RENO	Maison	24	1 162,13	101,38	2	46 %
SAINT-BERNARD	Maison	138	900,41	151,93	2	46 %
PONT-DE-VEYLE	Appartement	162	734,80	87,52	2	43 %
PREVESSIN-MOENS	Dépendance	1117	632,78	95,24	2	27 %
SAINT-LAURENT-SUR-SAONE	Appartement	261	514,94	79,10	2	26 %
GEX	Dépendance	1760	692,97	90,64	2	25 %
DIVONNE-LES-BAINS	Dépendance	1752	694,06	96,59	2	24 %
CHAMBERY	Appartement	100	2 050,72	84,45	1	22 %

ABERGEMENT-DE-VAREY (L)

Commune

2 263 €

Prix moyen au m2

100 169

Transactions

1 870 €

Prix Médian